



FONDO DE PREVISION SOCIAL DEL CONGRESO DE LA REPUBLICA
Establecimiento Público Adscrito al Ministerio de Salud y Protección Social

FIJACIÓN EN LISTA DE TRASLADOS No. 32

En la fecha se corre traslado a las partes, de conformidad con los artículos 110 y 446 del Código General del Proceso.

No.	FIRMA	PROCESO No.	TIPO DE PROCESO	DEMANDANTE	DEMANDADO	UBICACIÓN	ASUNTO	INICIO DE TÉRMINO	FIN DE TÉRMINO
1	ABCM	09-033	EJECUTIVO COACTIVO	FONPRECON	DEPARTAMENTO DEL CAUCA	Exp. Electronico Pag 1 a 4	ACTUALIZACION LIQUIDACION DE CREDITO Y COSTAS	16-08-24	21-08-24
2	ABCM	10-054	EJECUTIVO COACTIVO	FONPRECON	DEPARTAMENTO DE BOYACA	Exp. Electronico Pag 1 a 5	ACTUALIZACION LIQUIDACION DE CREDITO Y COSTAS	16-08-24	21-08-24
3	ABCM	10-119	EJECUTIVO COACTIVO	FONPRECON	DEPARTAMENTO DEL CHOCO	Exp. Electronico Pag 1 a 6	ACTUALIZACION LIQUIDACION DE CREDITO Y COSTAS	16-08-24	21-08-24
4	ABCM	10-124	EJECUTIVO COACTIVO	FONPRECON	DEPARTAMENTO DEL CHOCO	Exp. Electronico Pag 1 a 7	ACTUALIZACION LIQUIDACION DE CREDITO Y COSTAS	16-08-24	21-08-24
5	ABCM	10-246	EJECUTIVO COACTIVO	FONPRECON	MUNICIPIO DE CALOTO	Exp. Electronico Pag 1 a 5	ACTUALIZACION LIQUIDACION DE CREDITO Y COSTAS	16-08-24	21-08-24
6	ABCM	14-051	EJECUTIVO COACTIVO	FONPRECON	MUNICIPIO DE SANTA CATALINA - BOLIVAR	Exp. Electronico Pag 1 a 3	ACTUALIZACION LIQUIDACION DE CREDITO Y COSTAS	16-08-24	21-08-24
7	ABCM	14-072	EJECUTIVO COACTIVO	FONPRECON	MUNICIPIO DE TUNUNGUA - BOYACA	Exp. Electronico Pag 1 a 3	ACTUALIZACION LIQUIDACION DE CREDITO Y COSTAS	16-08-24	21-08-24
8	ABCM	14-082	EJECUTIVO COACTIVO	FONPRECON	HOSPITAL SAN JUAN DE DIOS - MAGANGUE	Exp. Electronico Pag 1 a 3	ACTUALIZACION LIQUIDACION DE CREDITO Y COSTAS	16-08-24	21-08-24
9	ABCM	14-127	EJECUTIVO COACTIVO	FONPRECON	MUNICIPIO DE CACERES - ANTIOQUIA	Exp. Electronico Pag 1 a 2	ACTUALIZACION LIQUIDACION DE CREDITO Y COSTAS	16-08-24	21-08-24
10	ABCM	14-158	EJECUTIVO COACTIVO	FONPRECON	MUNICIPIO DE MANAURE - GUAJIRA	Exp. Electronico Pag 1 a 2	ACTUALIZACION LIQUIDACION DE CREDITO Y COSTAS	16-08-24	21-08-24
11	ABCM	14-216	EJECUTIVO COACTIVO	FONPRECON	MUNICIPIO DE PENSILVANIA - CALDAS	Exp. Electronico Pag 1 a 2	ACTUALIZACION LIQUIDACION DE CREDITO Y COSTAS	16-08-24	21-08-24
12	ABCM	14-229	EJECUTIVO COACTIVO	FONPRECON	MUNICIPIO DE REPELON - ATLANTICO	Exp. Electronico Pag 1 a 4	ACTUALIZACION LIQUIDACION DE CREDITO Y COSTAS	16-08-24	21-08-24
13	ABCM	14-232	EJECUTIVO COACTIVO	FONPRECON	MUNICIPIO DE CONVENCION - NORTE DE SANTANDER	Exp. Electronico Pag 1 a 2	ACTUALIZACION LIQUIDACION DE CREDITO Y COSTAS	16-08-24	21-08-24
14	ABCM	14-239	EJECUTIVO COACTIVO	FONPRECON	PENSIONES DE ANTIOQUIA	Exp. Electronico Pag 1 a 3	ACTUALIZACION LIQUIDACION DE CREDITO Y COSTAS	16-08-24	21-08-24
15	ABCM	14-261	EJECUTIVO COACTIVO	FONPRECON	UNIVERSIDAD DISTRITAL FRANCISCO JOSE DE CALDAS	Exp. Electronico Pag 1 a 4	ACTUALIZACION LIQUIDACION DE CREDITO Y COSTAS	16-08-24	21-08-24
16	ABCM	15-086	EJECUTIVO COACTIVO	FONPRECON	MUNICIPIO DE ARGELIA - VALLE DEL CAUCA	Exp. Electronico Pag 1 a 6	ACTUALIZACION LIQUIDACION DE CREDITO Y COSTAS	16-08-24	21-08-24
17	ABCM	15-090	EJECUTIVO COACTIVO	FONPRECON	MUNICIPIO DE LA UNION VALLE DEL CAUCA	Exp. Electronico Pag 1 a 9	ACTUALIZACION LIQUIDACION DE CREDITO Y COSTAS	16-08-24	21-08-24
18	ABCM	15-130	EJECUTIVO COACTIVO	FONPRECON	MUNICIPIO DE SANTA ISABEL	Exp. Electronico Pag 1 a 4	ACTUALIZACION LIQUIDACION DE CREDITO Y COSTAS	16-08-24	21-08-24
19	ABCM	15-134	EJECUTIVO COACTIVO	FONPRECON	MUNICIPIO DE GUACA - SANTANDER	Exp. Electronico Pag 1 a 2	ACTUALIZACION LIQUIDACION DE CREDITO Y COSTAS	16-08-24	21-08-24

20	ABCM	15-150	EJECUTIVO COACTIVO	FONPRECON	ESE HOSPITAL PSIQUIATRICO SAN CAMILO	Exp. Electronico Pag 1 a 2	ACTUALIZACION LIQUIDACION DE CREDITO Y COSTAS	16-08-24	21-08-24
21	ABCM	15-154	EJECUTIVO COACTIVO	FONPRECON	DEPARTAMENTO DEL CHOCO	Exp. Electronico Pag 1 a 25	ACTUALIZACION LIQUIDACION DE CREDITO Y COSTAS	16-08-24	21-08-24
22	ABCM	15-166	EJECUTIVO COACTIVO	FONPRECON	MUNICIPIO DE PLATO - MAGDALENA	Exp. Electronico Pag 1 a 9	ACTUALIZACION LIQUIDACION DE CREDITO Y COSTAS	16-08-24	21-08-24
23	ABCM	15-202	EJECUTIVO COACTIVO	FONPRECON	DEPARTAMENTO DEL CHOCO	Exp. Electronico Pag 1 a 17	ACTUALIZACION LIQUIDACION DE CREDITO Y COSTAS	16-08-24	21-08-24
24	ABCM	15-210	EJECUTIVO COACTIVO	FONPRECON	MUNICIPIO DE TORO - VALLE DEL CAUCA	Exp. Electronico Pag 1 a 5	ACTUALIZACION LIQUIDACION DE CREDITO Y COSTAS	16-08-24	21-08-24
25	ABCM	15-243	EJECUTIVO COACTIVO	FONPRECON	MUNICIPIO DE CONVENCION - NORTE DE SANTANDER	Exp. Electronico Pag 1 a 2	ACTUALIZACION LIQUIDACION DE CREDITO Y COSTAS	16-08-24	21-08-24
26	ABCM	15-244	EJECUTIVO COACTIVO	FONPRECON	MUNICIPIO DE TASCO - BOYACA	Exp. Electronico Pag 1 a 4	ACTUALIZACION LIQUIDACION DE CREDITO Y COSTAS	16-08-24	21-08-24
27	ABCM	16-093	EJECUTIVO COACTIVO	FONPRECON	MUNICIPIO DE BUENAVISTA - CORDOBA	Exp. Electronico Pag 1 a 2	ACTUALIZACION LIQUIDACION DE CREDITO Y COSTAS	16-08-24	21-08-24
28	ABCM	16-237	EJECUTIVO COACTIVO	FONPRECON	MUNICIPIO DE TUNUNGUA	Exp. Electronico Pag 1 a 3	ACTUALIZACION LIQUIDACION DE CREDITO Y COSTAS	16-08-24	21-08-24
29	ABCM	24-096	EJECUTIVO COACTIVO	FONPRECON	MUNICIPIO DE BAJO BAUDO	Exp. Electronico Pag 1 a 2	LIQUIDACION DE CREDITO Y COSTAS	16-08-24	21-08-24
30	ABCM	24-097	EJECUTIVO COACTIVO	FONPRECON	MUNICIPIO DE ARACATACA	Exp. Electronico Pag 1 a 2	LIQUIDACION DE CREDITO Y COSTAS	16-08-24	21-08-24
31	ABCM	24-098	EJECUTIVO COACTIVO	FONPRECON	MUNICIPIO DE BARRANCAS	Exp. Electronico Pag 1 a 2	LIQUIDACION DE CREDITO Y COSTAS	16-08-24	21-08-24
32	ABCM	24-111	EJECUTIVO COACTIVO	FONPRECON	MUNICIPIO DE EL BAGRE	Exp. Electronico Pag 1 a 5	LIQUIDACION DE CREDITO Y COSTAS	16-08-24	21-08-24
33	ABCM	24-112	EJECUTIVO COACTIVO	FONPRECON	MUNICIPIO DE QUIMBAYA	Exp. Electronico Pag 1 a 2	LIQUIDACION DE CREDITO Y COSTAS	16-08-24	21-08-24
34	ABCM	24-133	EJECUTIVO COACTIVO	FONPRECON	MUNICIPIO DE PEDRAZA	Exp. Electronico Pag 1 a 2	LIQUIDACION DE CREDITO Y COSTAS	16-08-24	21-08-24
35	ABCM	24-136	EJECUTIVO COACTIVO	FONPRECON	MUNICIPIO DE COROZAL	Exp. Electronico Pag 1 a 2	LIQUIDACION DE CREDITO Y COSTAS	16-08-24	21-08-24
36	ABCM	24-137	EJECUTIVO COACTIVO	FONPRECON	MUNICIPIO DE COCORNA	Exp. Electronico Pag 1 a 2	LIQUIDACION DE CREDITO Y COSTAS	16-08-24	21-08-24
37	ABCM	24-139	EJECUTIVO COACTIVO	FONPRECON	MUNICIPIO DE GARZON	Exp. Electronico Pag 1 a 2	LIQUIDACION DE CREDITO Y COSTAS	16-08-24	21-08-24
38	ABCM	24-140	EJECUTIVO COACTIVO	FONPRECON	MUNICIPIO DE MANAURE	Exp. Electronico Pag 1 a 2	LIQUIDACION DE CREDITO Y COSTAS	16-08-24	21-08-24
39	CCS	17-016	EJECUTIVO COACTIVO	FONPRECON	MUNICIPIO DE PIVIJAY MAGDALENA	Exp. Electronico Pag 1 a 3	ACTUALIZACION LIQUIDACION DE CREDITO Y COSTAS	16-08-24	21-08-24
40	CCS	17-185	EJECUTIVO COACTIVO	FONPRECON	MUNICIPIO DE ARACATACA	Exp. Electronico Pag 1 a 2	ACTUALIZACION LIQUIDACION DE CREDITO Y COSTAS	16-08-24	21-08-24
41	CCS	17-189	EJECUTIVO COACTIVO	FONPRECON	MUNICIPIO DE CARMEN DE BOLIVAR	Exp. Electronico Pag 1 a 3	ACTUALIZACION LIQUIDACION DE CREDITO Y COSTAS	16-08-24	21-08-24

42	CCS	17-193	EJECUTIVO COACTIVO	FONPRECON	MUNICIPIO DE MANAURE	Exp. Electronico Pag 1 a 2	ACTUALIZACION LIQUIDACION DE CREDITO Y COSTAS	16-08-24	21-08-24
43	CCS	17-195	EJECUTIVO COACTIVO	FONPRECON	MUNICIPIO DE NOVITA - CHOCO	Exp. Electronico Pag 1 a 3	ACTUALIZACION LIQUIDACION DE CREDITO Y COSTAS	16-08-24	21-08-24
44	CCS	17-199	EJECUTIVO COACTIVO	FONPRECON	MUNICIPIO DE PIVIJAY MAGDALENA	Exp. Electronico Pag 1 a 3	ACTUALIZACION LIQUIDACION DE CREDITO Y COSTAS	16-08-24	21-08-24
45	CCS	17-204	EJECUTIVO COACTIVO	FONPRECON	MUNICIPIO DE TORO - VALLE DEL CAUCA	Exp. Electronico Pag 1 a 5	ACTUALIZACION LIQUIDACION DE CREDITO Y COSTAS	16-08-24	21-08-24
46	CCS	17-205	EJECUTIVO COACTIVO	FONPRECON	MUNICIPIO DE VILLANUEVA	Exp. Electronico Pag 1 a 3	ACTUALIZACION LIQUIDACION DE CREDITO Y COSTAS	16-08-24	21-08-24
47	CCS	17-210	EJECUTIVO COACTIVO	FONPRECON	MUNICIPIO DE ITSMINA - CHOCO	Exp. Electronico Pag 1 a 2	ACTUALIZACION LIQUIDACION DE CREDITO Y COSTAS	16-08-24	21-08-24
48	CCS	17-211	EJECUTIVO COACTIVO	FONPRECON	MUNICIPIO DE VILLAHERMOSA	Exp. Electronico Pag 1 a 3	ACTUALIZACION LIQUIDACION DE CREDITO Y COSTAS	16-08-24	21-08-24
49	CCS	17-213	EJECUTIVO COACTIVO	FONPRECON	MUNICIPIO DE MARULANDA	Exp. Electronico Pag 1 a 3	ACTUALIZACION LIQUIDACION DE CREDITO Y COSTAS	16-08-24	21-08-24
50	CCS	17-214	EJECUTIVO COACTIVO	FONPRECON	MUNICIPIO DE COYAIMA	Exp. Electronico Pag 1 a 2	ACTUALIZACION LIQUIDACION DE CREDITO Y COSTAS	16-08-24	21-08-24
51	CCS	17-215	EJECUTIVO COACTIVO	FONPRECON	MUNICIPIO DE CACERES - ANTIOQUIA	Exp. Electronico Pag 1 a 2	ACTUALIZACION LIQUIDACION DE CREDITO Y COSTAS	16-08-24	21-08-24
52	CCS	23-213	EJECUTIVO COACTIVO	FONPRECON	MUNICIPIO DE SILVANIA	Exp. Electronico Pag 1	ACTUALIZACION LIQUIDACION DE CREDITO Y COSTAS	16-08-24	21-08-24
53	CCS	24-082	EJECUTIVO COACTIVO	FONPRECON	MUNICIPIO DE RIO DE ORO	Exp. Electronico Pag 1 a 5	LIQUIDACION DE CREDITO Y COSTAS	16-08-24	21-08-24
54	CCS	24-083	EJECUTIVO COACTIVO	FONPRECON	MUNICIPIO DE PLANADAS	Exp. Electronico Pag 1	LIQUIDACION DE CREDITO Y COSTAS	16-08-24	21-08-24
55	CCS	24-091	EJECUTIVO COACTIVO	FONPRECON	UNIVERSIDAD DE CARTAGENA	Exp. Electronico Pag 1 a 18	LIQUIDACION DE CREDITO Y COSTAS	16-08-24	21-08-24

Se deja constancia que la presente fue fijada a las 8:00 am del día 15 de agosto de 2024 y se desfijó a las 5:00 pm del día 15 de agosto de 2024



JUAN ESTEBAN CASTILLO GARZON
Funcionario Ejecutor de Jurisdicción Coactiva



ACTUALIZACION LIQUIDACION DE CREDITO Y COSTAS

PENSIONADO

LOPEZ MUÑOZ JOSE HERNAN

CEDULA DE CIUDADANIA

4,608,707

ENTIDAD :

DEPARTAMENTO DEL CAUCA

RESOLUCION No.: 1098

de 16-09-96

FECHA DE RECONOCIMIENTO:

1996-03-02

PORCENTAJE DE CONCURRENCIA

93,29%

CUANTIA INICIAL \$ 795,507,28

LEY 68 de 1923 Art. 9	12,00%
FECHA ENVIO CUENTA DE COBRO	28-01-09

FECHA INICIO	22-11-96
FECHA CORTE DE CAPITAL	30-03-08
FECHA CORTE DE INTERESES	30-06-24

PENSION INICIAL \$ 852,742,41

PROCESO No.

09-033

CEDULA	FECHA	CONCEPTO	VALOR PAGADO (MESADA)	PARTICIPACION	VALOR CUOTA PARTE	VALOR CUOTA PARTE ACUMULADO	DIAS DE MORA	INTERESES	INTERES ACUMULADO
4608707	22-11-96	MESADA	\$ 852,742,41	93,29%	\$0,00	\$0,00	0	0,00	0,00
4608707	22-11-96	RETROACTIVO MESADA	\$ 6,793,514,53	93,29%	\$0,00	\$0,00	0	0,00	0,00
4608707	22-11-96	RETROACTIVO PRIMA	\$ 852,742,41	93,29%	\$0,00	\$0,00	30	0,00	0,00
4608707	22-12-96	AJUSTE MESADA	\$ 852,742,41	93,29%	\$0,00	\$0,00	0	0,00	0,00
4608707	22-12-96	MESADA	\$ 852,742,41	93,29%	\$0,00	\$0,00	31	0,00	0,00
4608707	22-01-97	MESADA	\$ 1,037,190,59	93,29%	\$0,00	\$0,00	31	0,00	0,00
4608707	22-02-97	MESADA	\$ 1,037,190,59	93,29%	\$0,00	\$0,00	28	0,00	0,00
4608707	22-03-97	MESADA	\$ 1,037,190,59	93,29%	\$0,00	\$0,00	31	0,00	0,00
4608707	22-04-97	MESADA	\$ 1,037,190,59	93,29%	\$0,00	\$0,00	30	0,00	0,00
4608707	22-05-97	MESADA	\$ 1,037,190,59	93,29%	\$0,00	\$0,00	31	0,00	0,00
4608707	22-06-97	MESADA	\$ 1,037,190,59	93,29%	\$0,00	\$0,00	0	0,00	0,00
4608707	22-06-97	RETROACTIVO PRIMA	\$ 1,037,190,59	93,29%	\$0,00	\$0,00	30	0,00	0,00
4608707	22-07-97	MESADA	\$ 1,037,190,59	93,29%	\$0,00	\$0,00	31	0,00	0,00
4608707	22-08-97	MESADA	\$ 1,037,190,59	93,29%	\$0,00	\$0,00	31	0,00	0,00
4608707	22-09-97	MESADA	\$ 1,037,190,59	93,29%	\$0,00	\$0,00	30	0,00	0,00
4608707	22-10-97	MESADA	\$ 1,037,190,59	93,29%	\$0,00	\$0,00	31	0,00	0,00
4608707	22-11-97	MESADA	\$ 1,037,190,59	93,29%	\$0,00	\$0,00	30	0,00	0,00
4608707	22-12-97	MESADA	\$ 1,037,190,59	93,29%	\$0,00	\$0,00	0	0,00	0,00
4608707	22-12-97	RETROACTIVO PRIMA	\$ 1,037,190,59	93,29%	\$0,00	\$0,00	31	0,00	0,00
4608707	22-01-98	MESADA	\$ 1,220,565,89	93,29%	\$0,00	\$0,00	31	0,00	0,00
4608707	22-02-98	MESADA	\$ 1,220,565,89	93,29%	\$0,00	\$0,00	28	0,00	0,00
4608707	22-03-98	MESADA	\$ 1,220,565,89	93,29%	\$0,00	\$0,00	31	0,00	0,00
4608707	22-04-98	MESADA	\$ 1,220,565,89	93,29%	\$0,00	\$0,00	30	0,00	0,00
4608707	22-05-98	MESADA	\$ 1,220,565,89	93,29%	\$0,00	\$0,00	31	0,00	0,00
4608707	22-06-98	MESADA	\$ 1,220,565,89	93,29%	\$0,00	\$0,00	29	0,00	0,00
4608707	21-07-98	MESADA	\$ 1,220,565,89	93,29%	\$0,00	\$0,00	1	0,00	0,00
4608707	22-07-98	RETROACTIVO PRIMA	\$ 1,220,565,89	93,29%	\$0,00	\$0,00	31	0,00	0,00
4608707	22-08-98	MESADA	\$ 1,220,565,89	93,29%	\$0,00	\$0,00	31	0,00	0,00
4608707	22-09-98	MESADA	\$ 1,220,565,89	93,29%	\$0,00	\$0,00	30	0,00	0,00
4608707	22-10-98	MESADA	\$ 1,220,565,89	93,29%	\$0,00	\$0,00	31	0,00	0,00
4608707	22-11-98	MESADA	\$ 1,220,565,89	93,29%	\$0,00	\$0,00	29	0,00	0,00
4608707	21-12-98	RETROACTIVO PRIMA	\$ 1,220,565,89	93,29%	\$0,00	\$0,00	1	0,00	0,00
4608707	22-12-98	MESADA	\$ 1,220,565,89	93,29%	\$0,00	\$0,00	31	0,00	0,00
4608707	22-01-99	MESADA	\$ 1,220,565,89	93,29%	\$0,00	\$0,00	31	0,00	0,00
4608707	22-02-99	MESADA	\$ 1,424,400,39	93,29%	\$0,00	\$0,00	27	0,00	0,00
4608707	21-03-99	MESADA	\$ 203,834,50	93,29%	\$0,00	\$0,00	1	0,00	0,00
4608707	22-03-99	MESADA	\$ 1,424,400,39	93,29%	\$0,00	\$0,00	31	0,00	0,00
4608707	22-04-99	MESADA	\$ 1,424,400,39	93,29%	\$0,00	\$0,00	30	0,00	0,00
4608707	22-05-99	MESADA	\$ 1,424,400,39	93,29%	\$0,00	\$0,00	31	0,00	0,00
4608707	22-06-99	MESADA	\$ 1,424,400,39	93,29%	\$0,00	\$0,00	29	0,00	0,00
4608707	21-07-99	RETROACTIVO PRIMA	\$ 1,424,400,39	93,29%	\$0,00	\$0,00	1	0,00	0,00
4608707	22-07-99	MESADA	\$ 1,424,400,39	93,29%	\$0,00	\$0,00	31	0,00	0,00
4608707	22-08-99	MESADA	\$ 1,424,400,39	93,29%	\$0,00	\$0,00	31	0,00	0,00
4608707	22-09-99	MESADA	\$ 1,424,400,39	93,29%	\$0,00	\$0,00	30	0,00	0,00
4608707	22-10-99	MESADA	\$ 1,424,400,39	93,29%	\$0,00	\$0,00	31	0,00	0,00
4608707	22-11-99	MESADA	\$ 1,424,400,39	93,29%	\$0,00	\$0,00	30	0,00	0,00
4608707	22-12-99	MESADA	\$ 1,424,400,39	93,29%	\$0,00	\$0,00	0	0,00	0,00
4608707	22-12-99	RETROACTIVO PRIMA	\$ 1,424,400,39	93,29%	\$0,00	\$0,00	31	0,00	0,00
4608707	22-01-00	MESADA	\$ 1,424,400,39	93,29%	\$0,00	\$0,00	31	0,00	0,00
4608707	22-02-00	AJUSTE MESADA	\$ 131,472,16	93,29%	\$0,00	\$0,00	0	0,00	0,00
4608707	22-02-00	MESADA	\$ 1,555,872,55	93,29%	\$0,00	\$0,00	29	0,00	0,00
4608707	22-03-00	MESADA	\$ 1,555,872,55	93,29%	\$0,00	\$0,00	31	0,00	0,00
4608707	22-04-00	MESADA	\$ 1,555,872,55	93,29%	\$0,00	\$0,00	30	0,00	0,00
4608707	22-05-00	MESADA	\$ 1,555,873,00	93,29%	\$0,00	\$0,00	31	0,00	0,00
4608707	22-06-00	MESADA	\$ 1,555,872,55	93,29%	\$0,00	\$0,00	1	0,00	0,00
4608707	23-06-00	PRIMA	\$ 1,555,872,55	93,29%	\$0,00	\$0,00	29	0,00	0,00
4608707	22-07-00	MESADA	\$ 1,555,872,55	93,29%	\$0,00	\$0,00	31	0,00	0,00
4608707	22-08-00	MESADA	\$ 1,555,872,55	93,29%	\$0,00	\$0,00	31	0,00	0,00
4608707	22-09-00	MESADA	\$ 1,555,872,55	93,29%	\$0,00	\$0,00	30	0,00	0,00
4608707	22-10-00	MESADA	\$ 1,555,872,55	93,29%	\$0,00	\$0,00	31	0,00	0,00
4608707	22-11-00	MESADA	\$ 1,555,872,55	93,29%	\$0,00	\$0,00	30	0,00	0,00
4608707	22-12-00	MESADA	\$ 1,555,872,55	93,29%	\$0,00	\$0,00	0	0,00	0,00
4608707	22-12-00	PRIMA	\$ 1,555,872,55	93,29%	\$0,00	\$0,00	31	0,00	0,00
4608707	22-01-01	MESADA	\$ 1,555,872,55	93,29%	\$0,00	\$0,00	31	0,00	0,00
4608707	22-02-01	AJUSTE MESADA	\$ 136,138,85	93,29%	\$0,00	\$0,00	0	0,00	0,00
4608707	22-02-01	MESADA	\$ 1,692,011,40	93,29%	\$0,00	\$0,00	28	0,00	0,00
4608707	22-03-01	MESADA	\$ 1,692,011,40	93,29%	\$0,00	\$0,00	31	0,00	0,00
4608707	22-04-01	MESADA	\$ 1,692,011,40	93,29%	\$1,191,299,20	\$1,191,299,20	30	0,00	0,00
4608707	22-05-01	MESADA	\$ 1,692,011,40	93,29%	\$1,578,445,46	\$2,769,744,66	31	0,00	0,00
4608707	22-06-01	MESADA	\$ 1,692,011,40	93,29%	\$1,578,445,46	\$4,348,190,12	1	0,00	0,00
4608707	23-06-01	PRIMA	\$ 1,692,011,40	93,29%	\$1,578,445,46	\$5,926,635,58	29	0,00	0,00
4608707	22-07-01	MESADA	\$ 1,692,011,40	93,29%	\$1,578,445,46	\$7,505,081,05	31	0,00	0,00
4608707	22-08-01	MESADA	\$ 1,692,011,40	93,29%	\$1,578,445,46	\$9,083,526,51	31	0,00	0,00
4608707	22-09-01	MESADA	\$ 1,692,011,40	93,29%	\$1,578,445,46	\$10,661,971,97	30	0,00	0,00
4608707	22-10-01	MESADA	\$ 1,692,011,40	93,29%	\$1,578,445,46	\$12,240,417,43	31	0,00	0,00
4608707	22-11-01	MESADA	\$ 1,692,011,40	93,29%	\$1,578,445,46	\$13,818,862,89	2	0,00	0,00

CEDULA	FECHA	CONCEPTO	VALOR PAGADO (MESADA)	PARTICIPACION	VALOR CUOTA PARTE	VALOR CUOTA PARTE ACUMULADO	DIAS DE MORA	INTERESES	INTERES ACUMULADO
2,65%	30-11-21	PAGO TOTAL MES	\$ 0,00	8,07%	\$0,00	\$150,055,327,65	31	333,700,40	94,768,722,74
3,08%	30-12-21	PAGO TOTAL MES	\$ 0,00	8,07%	\$0,00	\$150,055,327,65	30	374,600,36	95,143,323,10
3,47%	30-01-22	PAGO TOTAL MES	\$ 0,00	8,07%	\$0,00	\$150,055,327,65	31	435,362,18	95,578,685,29
4,31%	28-02-22	PAGO TOTAL MES	\$ 0,00	8,07%	\$0,00	\$150,055,327,65	29	503,926,10	96,082,611,38
4,97%	30-03-22	PAGO TOTAL MES	\$ 0,00	8,07%	\$0,00	\$150,055,327,65	30	599,414,17	96,682,025,56
5,97%	30-04-22	PAGO TOTAL MES	\$ 0,00	8,07%	\$0,00	\$150,055,327,65	31	740,819,02	97,422,844,57
7,04%	30-05-22	PAGO TOTAL MES	\$ 0,00	8,07%	\$0,00	\$150,055,327,65	30	841,415,40	98,264,259,97
7,72%	30-06-22	PAGO TOTAL MES	\$ 0,00	8,07%	\$0,00	\$150,055,327,65	31	950,739,46	99,214,999,44
9,30%	30-07-22	PAGO TOTAL MES	\$ 0,00	8,07%	\$0,00	\$150,055,327,65	30	1,100,772,79	100,315,772,23
10,57%	30-08-22	PAGO TOTAL MES	\$ 0,00	8,07%	\$0,00	\$150,055,327,65	31	1,286,021,75	101,601,793,98
10,99%	30-09-22	PAGO TOTAL MES	\$ 0,00	8,07%	\$0,00	\$150,055,327,65	31	1,334,761,67	102,936,555,64
11,60%	30-10-22	PAGO TOTAL MES	\$ 0,00	8,07%	\$0,00	\$150,055,327,65	30	1,359,715,45	104,296,271,09
12,63%	30-11-22	PAGO TOTAL MES	\$ 0,00	8,07%	\$0,00	\$150,055,327,65	31	1,523,477,27	105,819,748,36
13,42%	30-12-22	PAGO TOTAL MES	\$ 0,00	8,07%	\$0,00	\$150,055,327,65	30	1,561,169,45	107,380,917,82
13,91%	30-01-23	PAGO TOTAL MES	\$ 0,00	8,07%	\$0,00	\$150,055,327,65	31	1,669,028,35	109,049,946,16
14,39%	28-02-23	PAGO TOTAL MES	\$ 0,00	8,07%	\$0,00	\$150,055,327,65	29	1,611,453,87	110,661,400,03
13,31%	30-03-23	PAGO TOTAL MES	\$ 0,00	8,07%	\$0,00	\$150,055,327,65	30	1,549,078,20	112,210,478,23
12,53%	30-04-23	PAGO TOTAL MES	\$ 0,00	8,07%	\$0,00	\$150,055,327,65	31	1,512,042,44	113,722,520,67
12,57%	30-05-23	PAGO TOTAL MES	\$ 0,00	8,07%	\$0,00	\$150,055,327,65	30	1,467,455,91	115,189,976,59
13,02%	30-06-23	PAGO TOTAL MES	\$ 0,00	8,07%	\$0,00	\$150,055,327,65	31	1,567,984,52	116,757,961,11
13,58%	30-07-23	PAGO TOTAL MES	\$ 0,00	8,07%	\$0,00	\$150,055,327,65	30	1,578,737,53	118,336,698,63
13,71%	30-08-23	PAGO TOTAL MES	\$ 0,00	8,07%	\$0,00	\$150,055,327,65	31	1,646,384,96	119,983,083,59
13,07%	30-09-23	PAGO TOTAL MES	\$ 0,00	8,07%	\$0,00	\$150,055,327,65	31	1,573,680,41	121,556,764,00
13,09%	30-10-23	PAGO TOTAL MES	\$ 0,00	8,07%	\$0,00	\$150,055,327,65	30	1,524,863,34	123,081,627,35
12,76%	30-11-23	PAGO TOTAL MES	\$ 0,00	8,07%	\$0,00	\$150,055,327,65	31	1,512,042,44	124,619,956,01
12,63%	30-12-23	PAGO TOTAL MES	\$ 0,00	8,07%	\$0,00	\$150,055,327,65	30	1,474,092,25	126,094,048,27
11,62%	30-01-24	PAGO TOTAL MES	\$ 0,00	8,07%	\$0,00	\$150,055,327,65	31	1,407,556,02	127,501,604,29
11,07%	29-02-24	PAGO TOTAL MES	\$ 0,00	8,07%	\$0,00	\$150,055,327,65	30	1,300,483,31	128,802,087,60
10,85%	30-03-24	PAGO TOTAL MES	\$ 0,00	8,07%	\$0,00	\$150,055,327,65	30	1,275,820,16	130,077,907,76
10,56%	30-04-24	PAGO TOTAL MES	\$ 0,00	8,07%	\$0,00	\$150,055,327,65	31	1,284,859,21	131,362,766,97
10,24%	30-05-24	PAGO TOTAL MES	\$ 0,00	8,07%	\$0,00	\$150,055,327,65	30	1,207,200,27	132,569,967,24
10,14%	30-06-24	PAGO TOTAL MES	\$ 0,00	8,07%	\$0,00	\$150,055,327,65	31	1,235,945,53	133,805,912,77

CONSOLIDADO DE LIQUIDACION DE CRÉDITO Y COSTAS

PENSIONADO		MENDIETA RUBIANO RICARDO ALBERTO	
CEDULA DE CIUDADANIA		17,016,027	
APLICA PARTIDA RESOLUCION No. 433 DEL 31 DE AGOSTO 2023.			
INTERESES LEY 1066 DE 2006 AL 30-06-07 Y ABONA AL 30-07-07		\$7,787,071,41	
APLICA PARTIDA RESOLUCION No. 629 DEL 27 DE OCTUBRE 2023.			
INTERESES LEY 1066 DE 2006 SALDO 30-07-07 AL 28-02-08 Y ABONO AL 30-		\$7,445,706,86	
APLICA PARTIDA RESOLUCION No. 888 DEL 23 DE DICIEMBRE 2023.			
INTERESES LEY 1066 DE 2006 SALDO 30-03-08 AL 30-05-08 Y ABONO AL 30-		\$2,604,077,82	
TOTAL CAPITAL CUOTAS PARTES	CON CORTE A	30-07-06 30-09-09	\$ 150,055,327,65
INTERESES ANTES DE LEY 1066 DE 2006	CON CORTE A	28-07-06	\$ 0,00
INTERESES LEY 1066 DE 2006	CON CORTE A	30-06-24	\$133,805,912,77
COSTAS PROCESALES (8%)	PROCESO No.	10-054	\$ 22,708,899,23
TOTAL LIQUIDACIÓN DE CRÉDITO Y COSTAS			\$306,570,139,65

ELABORÓ: ABCM/DMLG
APROBÓ: RAÚL RUEDA
9/08/2024



ACTUALIZACION LIQUIDACION DE CREDITO Y COSTAS

PENSIONADO MORALES RODELO ANTONIO JOSE CEDULA DE CIUDADANIA 986,308

ENTIDAD : DEPARTAMENTO DEL CHOCO

PROCESO No. 10-119

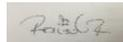
CONSOLIDADO DE LIQUIDACION DE CRÉDITO Y COSTAS

PENSIONADO	MORALES RODELO ANTONIO JOSE		
CEDULA DE CIUDADANIA	986,308		
TOTAL CAPITAL CUOTAS PARTES	CON CORTE A	30-03-08	\$ 168,621,115,00
INTERESES ANTES DE LEY 1066 DE 2006	CON CORTE A	28-07-06	\$ 0,00
INTERESES LEY 1066 DE 2006	CON CORTE A	30-06-24	\$ 160,873,956,77
COSTAS PROCESALES (8%)	PROCESO No.	10-119	\$ 26,359,605,74
TOTAL LIQUIDACIÓN DE CRÉDITO Y COSTAS			\$ 355,854,677,51

ELABORÓ: ABCM/DMLG

APROBÓ: RAÚL RUEDA

9/08/2024



Pensionado	MORALES RODELO ANTONIO JOSE	Número documento	986308	Tipo documento	CC
Entidad	GOBERNACION DEL CHOCO	NIT Entidad	891680010	Concurrencia	9,18%
Tipo pensión	Vejez	Resolución	1502	Fecha resolución	01/01/1992
Efectividad	01/01/1992	Mesada	0,00	Estado	
Tipo cotizante	Causante	Fecha defunción	01/12/2012	Grupo pensional	E
Observación					

Entidades:

NIT	Nombre Entidad	Concurrencia	Fecha inicio	Fecha corte de capital	Fecha corte de intereses
890480059	DEPARTAMENTO DE BOLIVAR	27,88%	01/01/1997	30/03/2008	
890481149	MUNICIPIO DE TURBACO	41,4%			
891680010	GOBERNACION DEL CHOCO	9,18%			
899999010	CAJA NACIONAL DE PREVISION SOCIAL EICE EN LIQUIDACION	15,56%			
899999114	DEPARTAMENTO DE CUNDINAMARCA	5,98%			

Sustitutos:

Tipo del Id.	Número de Documento	Nombre Pensionado	Genero	Porcentaje Sustitución %	Fecha Afiliación	Fecha Causación	Fecha Inicio Pago	Tipo Pensión	Valor Mesada
CC	33121479	CASTELLANOS OSPINO ARACELY	Femenino	100,00	01/12/2014	01/01/2013	01/12/2014	Sobrevivencia	0.00

Periodo	Mesada	Valor Cuota Parte	Saldo Capital	Intereses	Saldo interés	Total Saldos	DTF	Días
199701	6.101.947,53	560.159,00	560.159,00	0,00	0,00	560.159,00	0,00%	31
199702	182.359.550,80	16.740.607,00	17.300.766,00	0,00	0,00	17.300.766,00	0,00%	28
199703	6.101.947,53	560.159,00	17.860.925,00	0,00	0,00	17.860.925,00	0,00%	31
199704	6.101.947,53	560.159,00	18.421.084,00	0,00	0,00	18.421.084,00	0,00%	30
199705	6.101.947,53	560.159,00	18.981.243,00	0,00	0,00	18.981.243,00	0,00%	31
199706	8.682.022,53	797.010,00	19.778.253,00	0,00	0,00	19.778.253,00	0,00%	30
199707	6.101.947,53	560.159,00	20.338.412,00	0,00	0,00	20.338.412,00	0,00%	31
199708	6.101.947,53	560.159,00	20.898.571,00	0,00	0,00	20.898.571,00	0,00%	31
199709	6.101.947,53	560.159,00	21.458.730,00	0,00	0,00	21.458.730,00	0,00%	30
199710	6.101.947,53	560.159,00	22.018.889,00	0,00	0,00	22.018.889,00	0,00%	31
199711	6.101.947,53	560.159,00	22.579.048,00	0,00	0,00	22.579.048,00	0,00%	30
199712	12.203.895,06	1.120.318,00	23.699.366,00	0,00	0,00	23.699.366,00	0,00%	31
199801	7.230.807,82	663.788,00	24.363.154,00	0,00	0,00	24.363.154,00	0,00%	31
199802	7.230.807,82	663.788,00	25.026.942,00	0,00	0,00	25.026.942,00	0,00%	28
199803	7.230.807,82	663.788,00	25.690.730,00	0,00	0,00	25.690.730,00	0,00%	31
199804	7.230.807,82	663.788,00	26.354.518,00	0,00	0,00	26.354.518,00	0,00%	30
199805	7.230.807,82	663.788,00	27.018.306,00	0,00	0,00	27.018.306,00	0,00%	31
199806	7.230.807,82	663.788,00	27.682.094,00	0,00	0,00	27.682.094,00	0,00%	30
199807	10.288.182,82	944.455,00	28.626.549,00	0,00	0,00	28.626.549,00	0,00%	31
199808	7.230.807,82	663.788,00	29.290.337,00	0,00	0,00	29.290.337,00	0,00%	31
199809	7.230.807,82	663.788,00	29.954.125,00	0,00	0,00	29.954.125,00	0,00%	30
199810	7.230.807,82	663.788,00	30.617.913,00	0,00	0,00	30.617.913,00	0,00%	31
199811	7.230.807,82	663.788,00	31.281.701,00	0,00	0,00	31.281.701,00	0,00%	30
199812	16.269.034,02	1.493.497,00	32.775.198,00	0,00	0,00	32.775.198,00	0,00%	31
199901	7.230.807,82	663.788,00	33.438.986,00	0,00	0,00	33.438.986,00	0,00%	31
199902	8.388.510,77	770.065,00	34.209.051,00	0,00	0,00	34.209.051,00	0,00%	28
199903	9.546.213,72	876.342,00	35.085.393,00	0,00	0,00	35.085.393,00	0,00%	31
199904	8.388.510,77	770.065,00	35.855.458,00	0,00	0,00	35.855.458,00	0,00%	30
199905	8.388.510,77	770.065,00	36.625.523,00	0,00	0,00	36.625.523,00	0,00%	31
199906	8.388.510,77	770.065,00	37.395.588,00	0,00	0,00	37.395.588,00	0,00%	30
199907	11.935.410,77	1.095.671,00	38.491.259,00	0,00	0,00	38.491.259,00	0,00%	31
199908	8.388.510,77	770.065,00	39.261.324,00	0,00	0,00	39.261.324,00	0,00%	31
199909	8.388.510,77	770.065,00	40.031.389,00	0,00	0,00	40.031.389,00	0,00%	30
199910	8.388.510,77	770.065,00	40.801.454,00	0,00	0,00	40.801.454,00	0,00%	31
199911	8.388.510,77	770.065,00	41.571.519,00	0,00	0,00	41.571.519,00	0,00%	30
199912	16.777.021,54	1.540.131,00	43.111.650,00	0,00	0,00	43.111.650,00	0,00%	31
200001	8.388.510,77	770.065,00	43.881.715,00	0,00	0,00	43.881.715,00	0,00%	31
200002	10.066.212,93	924.078,00	44.805.793,00	0,00	0,00	44.805.793,00	0,00%	29
200003	9.227.361,85	847.072,00	45.652.865,00	0,00	0,00	45.652.865,00	0,00%	31
200004	9.227.361,85	847.072,00	46.499.937,00	0,00	0,00	46.499.937,00	0,00%	30
200005	9.227.362,00	847.072,00	47.347.009,00	0,00	0,00	47.347.009,00	0,00%	31
200006	13.128.861,85	1.205.230,00	48.552.239,00	0,00	0,00	48.552.239,00	0,00%	30
200007	9.227.361,85	847.072,00	49.399.311,00	0,00	0,00	49.399.311,00	0,00%	31
200008	9.227.361,85	847.072,00	50.246.383,00	0,00	0,00	50.246.383,00	0,00%	31
200009	9.227.361,85	847.072,00	51.093.455,00	0,00	0,00	51.093.455,00	0,00%	30

200010	9.227.361,85	847.072,00	51.940.527,00	0,00	0,00	51.940.527,00	0.00%	31
200011	9.227.361,85	847.072,00	52.787.599,00	0,00	0,00	52.787.599,00	0.00%	30
200012	18.454.723,70	1.694.144,00	54.481.743,00	0,00	0,00	54.481.743,00	0.00%	31
200101	9.227.361,85	847.072,00	55.328.815,00	0,00	0,00	55.328.815,00	0.00%	31
200102	11.063.606,85	1.015.639,00	56.344.454,00	0,00	0,00	56.344.454,00	0.00%	28
200103	10.145.484,35	931.355,00	57.275.809,00	0,00	0,00	57.275.809,00	0.00%	31
200104	10.145.484,35	931.355,00	58.207.164,00	0,00	0,00	58.207.164,00	0.00%	30
200105	10.145.484,35	931.355,00	59.138.519,00	0,00	0,00	59.138.519,00	0.00%	31
200106	14.435.484,35	1.325.177,00	60.463.696,00	0,00	0,00	60.463.696,00	0.00%	30
200107	10.145.484,35	931.355,00	61.395.051,00	0,00	0,00	61.395.051,00	0.00%	31
200108	10.145.484,35	931.355,00	62.326.406,00	0,00	0,00	62.326.406,00	0.00%	31
200109	10.145.484,35	931.355,00	63.257.761,00	0,00	0,00	63.257.761,00	0.00%	30
200110	10.145.484,35	931.355,00	64.189.116,00	0,00	0,00	64.189.116,00	0.00%	31
200111	20.290.968,70	1.862.711,00	66.051.827,00	0,00	0,00	66.051.827,00	0.00%	30
200112	10.145.484,35	931.355,00	66.983.182,00	0,00	0,00	66.983.182,00	0.00%	31
200201	10.145.484,35	931.355,00	67.914.537,00	0,00	0,00	67.914.537,00	0.00%	31
200202	10.145.484,35	931.355,00	68.845.892,00	0,00	0,00	68.845.892,00	0.00%	28
200203	10.145.484,35	931.355,00	69.777.247,00	0,00	0,00	69.777.247,00	0.00%	31
200204	13.409.083,75	1.230.954,00	71.008.201,00	0,00	0,00	71.008.201,00	0.00%	30
200205	10.961.384,20	1.006.255,00	72.014.456,00	0,00	0,00	72.014.456,00	0.00%	31
200206	15.596.384,20	1.431.748,00	73.446.204,00	0,00	0,00	73.446.204,00	0.00%	30
200207	10.961.384,20	1.006.255,00	74.452.459,00	0,00	0,00	74.452.459,00	0.00%	31
200208	10.961.384,20	1.006.255,00	75.458.714,00	0,00	0,00	75.458.714,00	0.00%	31
200209	10.961.384,20	1.006.255,00	76.464.969,00	0,00	0,00	76.464.969,00	0.00%	30
200210	10.961.384,20	1.006.255,00	77.471.224,00	0,00	0,00	77.471.224,00	0.00%	31
200211	10.961.384,20	1.006.255,00	78.477.479,00	0,00	0,00	78.477.479,00	0.00%	30
200212	21.922.768,40	2.012.510,00	80.489.989,00	0,00	0,00	80.489.989,00	0.00%	31
200301	10.961.384,20	1.006.255,00	81.496.244,00	0,00	0,00	81.496.244,00	0.00%	31
200302	12.592.438,16	1.155.986,00	82.652.230,00	0,00	0,00	82.652.230,00	0.00%	28
200303	11.776.911,18	1.081.120,00	83.733.350,00	0,00	0,00	83.733.350,00	0.00%	31
200304	11.776.911,18	1.081.120,00	84.814.470,00	0,00	0,00	84.814.470,00	0.00%	30
200305	11.776.911,18	1.081.120,00	85.895.590,00	0,00	0,00	85.895.590,00	0.00%	31
200306	16.756.911,18	1.538.284,00	87.433.874,00	0,00	0,00	87.433.874,00	0.00%	30
200307	11.776.911,18	1.081.120,00	88.514.994,00	0,00	0,00	88.514.994,00	0.00%	31
200308	11.776.911,18	1.081.120,00	89.596.114,00	0,00	0,00	89.596.114,00	0.00%	31
200309	11.776.911,18	1.081.120,00	90.677.234,00	0,00	0,00	90.677.234,00	0.00%	30
200310	11.776.911,18	1.081.120,00	91.758.354,00	0,00	0,00	91.758.354,00	0.00%	31
200311	11.776.911,18	1.081.120,00	92.839.474,00	0,00	0,00	92.839.474,00	0.00%	30
200312	23.553.822,36	2.162.241,00	95.001.715,00	0,00	0,00	95.001.715,00	0.00%	31
200401	11.776.911,18	1.081.120,00	96.082.835,00	0,00	0,00	96.082.835,00	0.00%	31
200402	13.621.175,48	1.250.424,00	97.333.259,00	0,00	0,00	97.333.259,00	0.00%	29
200403	12.699.043,33	1.165.772,00	98.499.031,00	0,00	0,00	98.499.031,00	0.00%	31
200404	12.699.043,33	1.165.772,00	99.664.803,00	0,00	0,00	99.664.803,00	0.00%	30
200405	12.699.043,33	1.165.772,00	100.830.575,00	0,00	0,00	100.830.575,00	0.00%	31
200406	18.069.043,00	1.658.738,00	102.489.313,00	0,00	0,00	102.489.313,00	0.00%	30
200407	12.699.043,00	1.165.772,00	103.655.085,00	0,00	0,00	103.655.085,00	0.00%	31
200408	12.699.043,00	1.165.772,00	104.820.857,00	0,00	0,00	104.820.857,00	0.00%	31
200409	12.699.043,00	1.165.772,00	105.986.629,00	0,00	0,00	105.986.629,00	0.00%	30
200410	12.699.043,00	1.165.772,00	107.152.401,00	0,00	0,00	107.152.401,00	0.00%	31
200411	12.699.043,00	1.165.772,00	108.318.173,00	0,00	0,00	108.318.173,00	0.00%	30
200412	25.398.086,00	2.331.544,00	110.649.717,00	0,00	0,00	110.649.717,00	0.00%	31
200501	13.532.640,00	1.242.296,00	111.892.013,00	0,00	0,00	111.892.013,00	0.00%	31
200502	13.532.608,00	1.242.293,00	113.134.306,00	0,00	0,00	113.134.306,00	0.00%	28
200503	13.532.608,00	1.242.293,00	114.376.599,00	0,00	0,00	114.376.599,00	0.00%	31
200504	13.532.608,00	1.242.293,00	115.618.892,00	0,00	0,00	115.618.892,00	0.00%	30
200505	13.532.608,00	1.242.293,00	116.861.185,00	0,00	0,00	116.861.185,00	0.00%	31
200506	19.255.108,00	1.767.619,00	118.628.804,00	0,00	0,00	118.628.804,00	0.00%	30
200507	13.532.608,00	1.242.293,00	119.871.097,00	0,00	0,00	119.871.097,00	0.00%	31
200508	13.532.608,00	1.242.293,00	121.113.390,00	0,00	0,00	121.113.390,00	0.00%	31
200509	13.532.608,00	1.242.293,00	122.355.683,00	0,00	0,00	122.355.683,00	0.00%	30
200510	13.532.608,00	1.242.293,00	123.597.976,00	0,00	0,00	123.597.976,00	0.00%	31
200511	13.532.608,00	1.242.293,00	124.840.269,00	0,00	0,00	124.840.269,00	0.00%	30
200512	27.065.216,00	2.484.587,00	127.324.856,00	0,00	0,00	127.324.856,00	0.00%	31
200601	14.471.771,00	1.328.509,00	128.653.365,00	0,00	0,00	128.653.365,00	0.00%	31
200602	14.471.771,00	1.328.509,00	129.981.874,00	0,00	0,00	129.981.874,00	0.00%	28
200603	14.471.771,00	1.328.509,00	131.310.383,00	0,00	0,00	131.310.383,00	0.00%	31
200604	14.471.771,00	1.328.509,00	132.638.892,00	0,00	0,00	132.638.892,00	0.00%	30
200605	14.471.771,00	1.328.509,00	133.967.401,00	0,00	0,00	133.967.401,00	0.00%	31
200607	35.063.542,00	3.218.833,00	137.186.234,00	719.519,98	719.519,98	137.905.753,98	6,51%	31
200608	14.471.771,00	1.328.509,00	138.514.743,00	721.401,44	1.440.921,42	139.955.664,42	6,37%	31
200609	14.471.771,00	1.328.509,00	139.843.252,00	710.206,45	2.151.127,87	141.994.379,87	6,42%	30

200610	14.471.771,00	1.328.509,00	141.171.761,00	740.984,55	2.892.112,43	144.063.873,43	6,42%	31
200611	14.471.771,00	1.328.509,00	142.500.270,00	752.291,21	3.644.403,64	146.144.673,64	6,68%	30
200612	28.943.542,00	2.657.017,00	145.157.287,00	792.738,16	4.437.141,80	149.594.428,80	6,75%	31
200701	15.383.348,00	1.412.191,00	146.569.478,00	814.485,36	5.251.627,16	151.821.105,16	6,81%	31
200702	15.383.348,00	1.412.191,00	147.981.669,00	741.563,18	5.993.190,34	153.974.859,34	6,8%	28
200703	15.383.348,00	1.412.191,00	149.393.860,00	914.092,48	6.907.282,82	156.301.142,82	7,52%	31
200704	15.383.348,00	1.412.191,00	150.806.051,00	884.911,26	7.792.194,08	158.598.245,08	7,45%	30
200705	15.383.348,00	1.412.191,00	152.218.242,00	942.322,04	8.734.516,13	160.952.758,13	7,61%	31
200706	21.888.848,00	2.009.396,00	154.227.638,00	968.240,30	9.702.756,43	163.930.394,43	8,02%	30
200707	15.383.348,00	1.412.191,00	155.639.829,00	1.046.751,68	10.749.508,10	166.389.337,10	8,29%	31
200708	15.383.348,00	1.412.191,00	157.052.020,00	1.087.027,79	11.836.535,89	168.888.555,89	8,54%	31
200709	15.383.348,00	1.412.191,00	158.464.211,00	1.103.227,88	12.939.763,77	171.403.974,77	8,89%	30
200710	15.383.348,00	1.412.191,00	159.876.402,00	1.112.995,77	14.052.759,54	173.929.161,54	8,59%	31
200711	30.766.696,00	2.824.383,00	162.700.785,00	1.096.308,03	15.149.067,56	177.849.852,56	8,67%	30
200712	15.383.348,00	1.412.191,00	164.112.976,00	1.192.647,02	16.341.714,58	180.454.690,58	8,98%	31
200801	16.369.421,00	1.502.713,00	165.615.689,00	1.221.025,14	17.562.739,72	183.178.428,72	9,12%	31
200802	16.369.421,00	1.502.713,00	167.118.402,00	1.174.278,79	18.737.018,52	185.855.420,52	9,3%	29
200803	16.369.421,00	1.502.713,00	168.621.115,00	1.304.853,94	20.041.872,45	188.662.987,45	9,59%	31
200804	0,00	0,00	168.621.115,00	1.299.414,45	21.341.286,90	189.962.401,90	9,79%	30
200805	0,00	0,00	168.621.115,00	1.316.587,06	22.657.873,96	191.278.988,96	9,59%	31
200806	0,00	0,00	168.621.115,00	1.294.325,36	23.952.199,32	192.573.314,32	9,75%	30
200807	0,00	0,00	168.621.115,00	1.319.220,84	25.271.420,16	193.892.535,16	9,61%	31
200808	0,00	0,00	168.621.115,00	1.365.240,87	26.636.661,03	195.257.776,03	9,96%	31
200809	0,00	0,00	168.621.115,00	1.315.942,24	27.952.603,26	196.573.718,26	9,92%	30
200810	0,00	0,00	168.621.115,00	1.373.116,56	29.325.719,82	197.946.834,82	10,02%	31
200811	0,00	0,00	168.621.115,00	1.342.603,12	30.668.322,94	199.289.437,94	10,13%	30
200812	0,00	0,00	168.621.115,00	1.386.233,97	32.054.556,91	200.675.671,91	10,12%	31
200901	0,00	0,00	168.621.115,00	1.329.751,55	33.384.308,45	202.005.423,45	9,69%	31
200902	0,00	0,00	168.621.115,00	1.116.034,58	34.500.343,03	203.121.458,03	8,98%	28
200903	0,00	0,00	168.621.115,00	1.128.455,41	35.628.798,44	204.249.913,44	8,17%	31
200904	0,00	0,00	168.621.115,00	955.924,20	36.584.722,64	205.205.837,64	7,12%	30
200905	0,00	0,00	168.621.115,00	863.678,31	37.448.400,95	206.069.515,95	6,2%	31
200906	0,00	0,00	168.621.115,00	746.302,64	38.194.703,59	206.815.818,59	5,52%	30
200907	0,00	0,00	168.621.115,00	720.711,78	38.915.415,37	207.536.530,37	5,15%	31
200908	0,00	0,00	168.621.115,00	711.134,30	39.626.549,67	208.247.664,67	5,08%	31
200909	0,00	0,00	168.621.115,00	662.962,78	40.289.512,45	208.910.627,45	4,89%	30
200910	0,00	0,00	168.621.115,00	619.167,53	40.908.679,98	209.529.794,98	4,41%	31
200911	0,00	0,00	168.621.115,00	597.824,67	41.506.504,64	210.127.619,64	4,4%	30
200912	0,00	0,00	168.621.115,00	579.193,45	42.085.698,10	210.706.813,10	4,12%	31
201001	0,00	0,00	168.621.115,00	568.148,19	42.653.846,29	211.274.961,29	4,04%	31
201002	0,00	0,00	168.621.115,00	508.094,21	43.161.940,50	211.783.055,50	4%	28
201003	0,00	0,00	168.621.115,00	552.948,26	43.714.888,76	212.336.003,76	3,93%	31
201004	0,00	0,00	168.621.115,00	533.743,26	44.248.632,02	212.869.747,02	3,92%	30
201005	0,00	0,00	168.621.115,00	511.418,97	44.760.050,99	213.381.165,99	3,63%	31
201006	0,00	0,00	168.621.115,00	482.819,20	45.242.870,18	213.863.985,18	3,54%	30
201007	0,00	0,00	168.621.115,00	496.163,99	45.739.034,17	214.360.149,17	3,52%	31
201008	0,00	0,00	168.621.115,00	493.388,76	46.232.422,93	214.853.537,93	3,5%	31
201009	0,00	0,00	168.621.115,00	473.419,74	46.705.842,68	215.326.957,68	3,47%	30
201010	0,00	0,00	168.621.115,00	486.448,55	47.192.291,22	215.813.406,22	3,45%	31
201011	0,00	0,00	168.621.115,00	469.389,62	47.661.680,84	216.282.795,84	3,44%	30
201012	0,00	0,00	168.621.115,00	493.388,76	48.155.069,60	216.776.184,60	3,5%	31
201101	0,00	0,00	168.621.115,00	490.613,04	48.645.682,65	217.266.797,65	3,48%	31
201102	0,00	0,00	168.621.115,00	440.565,94	49.086.248,59	217.707.363,59	3,46%	28
201103	0,00	0,00	168.621.115,00	505.873,42	49.592.122,01	218.213.237,01	3,59%	31
201104	0,00	0,00	168.621.115,00	509.642,68	50.101.764,69	218.722.879,69	3,74%	30
201105	0,00	0,00	168.621.115,00	546.034,34	50.647.799,03	219.268.914,03	3,88%	31
201106	0,00	0,00	168.621.115,00	557.805,56	51.205.604,59	219.826.719,59	4,1%	30
201107	0,00	0,00	168.621.115,00	591.610,09	51.797.214,68	220.418.329,68	4,21%	31
201108	0,00	0,00	168.621.115,00	630.176,98	52.427.391,66	221.048.506,66	4,49%	31
201109	0,00	0,00	168.621.115,00	625.775,29	53.053.166,95	221.674.281,95	4,61%	30
201110	0,00	0,00	168.621.115,00	661.786,24	53.714.953,19	222.336.068,19	4,72%	31
201111	0,00	0,00	168.621.115,00	688.145,30	54.403.098,49	223.024.213,49	5,08%	30
201112	0,00	0,00	168.621.115,00	716.607,86	55.119.706,35	223.740.821,35	5,12%	31
201201	0,00	0,00	168.621.115,00	717.975,95	55.837.682,30	224.458.797,30	5,13%	31
201202	0,00	0,00	168.621.115,00	689.467,41	56.527.149,71	225.148.264,71	5,27%	29
201203	0,00	0,00	168.621.115,00	749.409,28	57.276.558,99	225.897.673,99	5,36%	31
201204	0,00	0,00	168.621.115,00	739.705,07	58.016.264,05	226.637.379,05	5,47%	30
201205	0,00	0,00	168.621.115,00	761.692,18	58.777.956,24	227.399.071,24	5,45%	31
201206	0,00	0,00	168.621.115,00	737.065,24	59.515.021,48	228.136.136,48	5,45%	30
201207	0,00	0,00	168.621.115,00	760.327,89	60.275.349,37	228.896.464,37	5,44%	31
201208	0,00	0,00	168.621.115,00	756.234,30	61.031.583,67	229.652.698,67	5,41%	31

201209	0,00	0,00	168.621.115,00	719.895,13	61.751.478,80	230.372.593,80	5,32%	30
201210	0,00	0,00	168.621.115,00	757.598,95	62.509.077,75	231.130.192,75	5,42%	31
201211	0,00	0,00	168.621.115,00	718.573,55	63.227.651,29	231.848.766,29	5,31%	30
201212	0,00	0,00	168.621.115,00	730.283,44	63.957.934,73	232.579.049,73	5,22%	31
201412	0,00	0,00	168.621.115,00	609.527,92	64.567.462,65	233.188.577,65	4,34%	31
201501	0,00	0,00	168.621.115,00	627.425,34	65.194.887,99	233.816.002,99	4,47%	31
201502	0,00	0,00	168.621.115,00	564.120,92	65.759.008,91	234.380.123,91	4,45%	28
201503	0,00	0,00	168.621.115,00	619.167,53	66.378.176,44	234.999.291,44	4,41%	31
201504	0,00	0,00	168.621.115,00	612.471,90	66.990.648,34	235.611.763,34	4,51%	30
201505	0,00	0,00	168.621.115,00	620.544,13	67.611.192,47	236.232.307,47	4,42%	31
201506	0,00	0,00	168.621.115,00	597.824,67	68.209.017,13	236.830.132,13	4,4%	30
201507	0,00	0,00	168.621.115,00	634.303,53	68.843.320,67	237.464.435,67	4,52%	31
201508	0,00	0,00	168.621.115,00	627.425,34	69.470.746,01	238.091.861,01	4,47%	31
201509	0,00	0,00	168.621.115,00	599.156,82	70.069.902,82	238.691.017,82	4,41%	30
201510	0,00	0,00	168.621.115,00	661.786,24	70.731.689,06	239.352.804,06	4,72%	31
201511	0,00	0,00	168.621.115,00	666.941,75	71.398.630,82	240.019.745,82	4,92%	30
201512	0,00	0,00	168.621.115,00	733.017,13	72.131.647,94	240.752.762,94	5,24%	31
201601	0,00	0,00	168.621.115,00	801.205,29	72.932.853,23	241.553.968,23	5,74%	31
201602	0,00	0,00	168.621.115,00	814.164,56	73.747.017,79	242.368.132,79	6,25%	29
201603	0,00	0,00	168.621.115,00	883.996,41	74.631.014,21	243.252.129,21	6,35%	31
201604	0,00	0,00	168.621.115,00	894.647,61	75.525.661,81	244.146.776,81	6,65%	30
201605	0,00	0,00	168.621.115,00	948.838,59	76.474.500,40	245.095.615,40	6,83%	31
201606	0,00	0,00	168.621.115,00	928.575,85	77.403.076,26	246.024.191,26	6,91%	30
201607	0,00	0,00	168.621.115,00	1.006.700,38	78.409.776,64	247.030.891,64	7,26%	31
201608	0,00	0,00	168.621.115,00	997.295,50	79.407.072,15	248.028.187,15	7,19%	31
201609	0,00	0,00	168.621.115,00	963.728,98	80.370.801,12	248.991.916,12	7,18%	30
201610	0,00	0,00	168.621.115,00	983.850,21	81.354.651,33	249.975.766,33	7,09%	31
201611	0,00	0,00	168.621.115,00	941.605,02	82.296.256,35	250.917.371,35	7,01%	30
201612	0,00	0,00	168.621.115,00	960.966,81	83.257.223,16	251.878.338,16	6,92%	31
201701	0,00	0,00	168.621.115,00	963.660,70	84.220.883,86	252.841.998,86	6,94%	31
201702	0,00	0,00	168.621.115,00	850.697,87	85.071.581,73	253.692.696,73	6,78%	28
201703	0,00	0,00	168.621.115,00	924.554,08	85.996.135,81	254.617.250,81	6,65%	31
201704	0,00	0,00	168.621.115,00	878.962,80	86.875.098,61	255.496.213,61	6,53%	30
201705	0,00	0,00	168.621.115,00	859.611,53	87.734.710,15	256.355.825,15	6,17%	31
201706	0,00	0,00	168.621.115,00	804.237,82	88.538.947,97	257.160.062,97	5,96%	30
201707	0,00	0,00	168.621.115,00	788.953,22	89.327.901,19	257.949.016,19	5,65%	31
201708	0,00	0,00	168.621.115,00	779.417,24	90.107.318,43	258.728.433,43	5,58%	31
201709	0,00	0,00	168.621.115,00	746.302,64	90.853.621,06	259.474.736,06	5,52%	30
201710	0,00	0,00	168.621.115,00	763.056,36	91.616.677,42	260.237.792,42	5,46%	31
201711	0,00	0,00	168.621.115,00	723.859,19	92.340.536,61	260.961.651,61	5,35%	30
201712	0,00	0,00	168.621.115,00	738.483,08	93.079.019,68	261.700.134,68	5,28%	31
201801	0,00	0,00	168.621.115,00	728.916,42	93.807.936,10	262.429.051,10	5,21%	31
201802	0,00	0,00	168.621.115,00	640.949,32	94.448.885,43	263.070.000,43	5,07%	28
201803	0,00	0,00	168.621.115,00	701.550,97	95.150.436,40	263.771.551,40	5,01%	31
201804	0,00	0,00	168.621.115,00	664.289,22	95.814.725,62	264.435.840,62	4,9%	30
201805	0,00	0,00	168.621.115,00	659.040,13	96.473.765,75	265.094.880,75	4,7%	31
201806	0,00	0,00	168.621.115,00	624.445,47	97.098.211,22	265.719.326,22	4,6%	30
201807	0,00	0,00	168.621.115,00	641.178,72	97.739.389,94	266.360.504,94	4,57%	31
201808	0,00	0,00	168.621.115,00	635.678,81	98.375.068,75	266.996.183,75	4,53%	31
201809	0,00	0,00	168.621.115,00	615.133,51	98.990.202,26	267.611.317,26	4,53%	30
201810	0,00	0,00	168.621.115,00	621.920,61	99.612.122,88	268.233.237,88	4,43%	31
201811	0,00	0,00	168.621.115,00	600.488,85	100.212.611,73	268.833.726,73	4,42%	30
201812	0,00	0,00	168.621.115,00	637.053,97	100.849.665,70	269.470.780,70	4,54%	31
201901	0,00	0,00	168.621.115,00	639.803,92	101.489.469,62	270.110.584,62	4,56%	31
201902	0,00	0,00	168.621.115,00	579.023,73	102.068.493,36	270.689.608,36	4,57%	28
201903	0,00	0,00	168.621.115,00	638.429,01	102.706.922,36	271.328.037,36	4,55%	31
201904	0,00	0,00	168.621.115,00	616.464,14	103.323.386,50	271.944.501,50	4,54%	30
201905	0,00	0,00	168.621.115,00	631.552,62	103.954.939,12	272.576.054,12	4,5%	31
201906	0,00	0,00	168.621.115,00	613.802,76	104.568.741,88	273.189.856,88	4,52%	30
201907	0,00	0,00	168.621.115,00	627.425,34	105.196.167,22	273.817.282,22	4,47%	31
201908	0,00	0,00	168.621.115,00	621.920,61	105.818.087,83	274.439.202,83	4,43%	31
201909	0,00	0,00	168.621.115,00	608.478,60	106.426.566,44	275.047.681,44	4,48%	30
201910	0,00	0,00	168.621.115,00	619.167,53	107.045.733,96	275.666.848,96	4,41%	31
201911	0,00	0,00	168.621.115,00	601.820,77	107.647.554,73	276.268.669,73	4,43%	30
201912	0,00	0,00	168.621.115,00	634.303,53	108.281.858,27	276.902.973,27	4,52%	31
202001	0,00	0,00	168.621.115,00	637.053,97	108.918.912,24	277.540.027,24	4,54%	31
202002	0,00	0,00	168.621.115,00	585.592,10	109.504.504,34	278.125.619,34	4,46%	29
202003	0,00	0,00	168.621.115,00	631.552,62	110.136.056,96	278.757.171,96	4,5%	31
202004	0,00	0,00	168.621.115,00	617.794,66	110.753.851,61	279.374.966,61	4,55%	30
202005	0,00	0,00	168.621.115,00	602.638,87	111.356.490,48	279.977.605,48	4,29%	31
202006	0,00	0,00	168.621.115,00	512.322,42	111.868.812,90	280.489.927,90	3,76%	30

202007	0,00	0,00	168.621.115,00	471.169,27	112.339.982,17	280.961.097,17	3,34%	31
202008	0,00	0,00	168.621.115,00	394.548,92	112.734.531,09	281.355.646,09	2,79%	31
202009	0,00	0,00	168.621.115,00	327.655,05	113.062.186,14	281.683.301,14	2,39%	30
202010	0,00	0,00	168.621.115,00	288.053,84	113.350.239,98	281.971.354,98	2,03%	31
202011	0,00	0,00	168.621.115,00	269.226,02	113.619.466,00	282.240.581,00	1,96%	30
202012	0,00	0,00	168.621.115,00	273.987,33	113.893.453,33	282.514.568,33	1,93%	31
202101	0,00	0,00	168.621.115,00	271.172,51	114.164.625,84	282.785.740,84	1,91%	31
202102	0,00	0,00	168.621.115,00	232.194,35	114.396.820,18	283.017.935,18	1,81%	28
202103	0,00	0,00	168.621.115,00	251.454,62	114.648.274,80	283.269.389,80	1,77%	31
202104	0,00	0,00	168.621.115,00	241.972,63	114.890.247,44	283.511.362,44	1,76%	30
202105	0,00	0,00	168.621.115,00	258.499,57	115.148.747,01	283.769.862,01	1,82%	31
202106	0,00	0,00	168.621.115,00	262.417,28	115.411.164,29	284.032.279,29	1,91%	30
202107	0,00	0,00	168.621.115,00	269.764,91	115.680.929,20	284.302.044,20	1,9%	31
202108	0,00	0,00	168.621.115,00	282.428,75	115.963.357,95	284.584.472,95	1,99%	31
202109	0,00	0,00	168.621.115,00	281.474,04	116.244.831,99	284.865.946,99	2,05%	30
202110	0,00	0,00	168.621.115,00	314.745,49	116.559.577,48	285.180.692,48	2,22%	31
202111	0,00	0,00	168.621.115,00	362.875,06	116.922.452,54	285.543.567,54	2,65%	30
202112	0,00	0,00	168.621.115,00	534.965,72	117.457.418,26	286.078.533,26	3,8%	31
202201	0,00	0,00	168.621.115,00	489.225,00	117.946.643,27	286.567.758,27	3,47%	31
202202	0,00	0,00	168.621.115,00	546.714,31	118.493.357,57	287.114.472,57	4,31%	28
202203	0,00	0,00	168.621.115,00	696.072,16	119.189.429,73	287.810.544,73	4,97%	31
202204	0,00	0,00	168.621.115,00	805.551,96	119.994.981,69	288.616.096,69	5,97%	30
202205	0,00	0,00	168.621.115,00	977.123,25	120.972.104,94	289.593.219,94	7,04%	31
202206	0,00	0,00	168.621.115,00	1.033.792,06	122.005.897,00	290.627.012,00	7,72%	30
202207	0,00	0,00	168.621.115,00	1.278.347,81	123.284.244,81	291.905.359,81	9,3%	31
202208	0,00	0,00	168.621.115,00	1.445.127,77	124.729.372,58	293.350.487,58	10,57%	31
202209	0,00	0,00	168.621.115,00	1.451.301,21	126.180.673,79	294.801.788,79	10,99%	30
202210	0,00	0,00	168.621.115,00	1.579.107,87	127.759.781,66	296.380.896,66	11,6%	31
202211	0,00	0,00	168.621.115,00	1.656.460,39	129.416.242,05	298.037.357,05	12,63%	30
202212	0,00	0,00	168.621.115,00	1.813.107,12	131.229.349,18	299.850.464,18	13,42%	31
202301	0,00	0,00	168.621.115,00	1.875.519,76	133.104.868,94	301.725.983,94	13,91%	31
202302	0,00	0,00	168.621.115,00	1.748.060,48	134.852.929,41	303.474.044,41	14,39%	28
202303	0,00	0,00	168.621.115,00	1.799.062,22	136.651.991,63	305.273.106,63	13,31%	31
202304	0,00	0,00	168.621.115,00	1.644.029,43	138.296.021,06	306.917.136,06	12,53%	30
202305	0,00	0,00	168.621.115,00	1.704.252,70	140.000.273,76	308.621.388,76	12,57%	31
202306	0,00	0,00	168.621.115,00	1.704.844,54	141.705.118,30	310.326.233,30	13,02%	30
202307	0,00	0,00	168.621.115,00	1.833.513,84	143.538.632,15	312.159.747,15	13,58%	31
202308	0,00	0,00	168.621.115,00	1.850.074,94	145.388.707,09	314.009.822,09	13,71%	31
202309	0,00	0,00	168.621.115,00	1.711.036,55	147.099.743,64	315.720.858,64	13,07%	30
202310	0,00	0,00	168.621.115,00	1.770.934,93	148.870.678,57	317.491.793,57	13,09%	31
202311	0,00	0,00	168.621.115,00	1.672.605,50	150.543.284,07	319.164.399,07	12,76%	30
202312	0,00	0,00	168.621.115,00	1.711.961,18	152.255.245,25	320.876.360,25	12,63%	31
202401	0,00	0,00	168.621.115,00	1.581.698,21	153.836.943,46	322.458.058,46	11,62%	31
202402	0,00	0,00	168.621.115,00	1.412.469,94	155.249.413,39	323.870.528,39	11,07%	29
202403	0,00	0,00	168.621.115,00	1.481.662,21	156.731.075,60	325.352.190,60	10,85%	31
202404	0,00	0,00	168.621.115,00	1.397.049,17	158.128.124,77	326.749.239,77	10,56%	30
202405	0,00	0,00	168.621.115,00	1.401.960,49	159.530.085,26	328.151.200,26	10,24%	31
202406	0,00	0,00	168.621.115,00	1.343.871,52	160.873.956,77	329.495.071,77	10,14%	30
TOTALES	1.836.831.478,55	168.621.115,00		160.873.956,77				

SALDO TOTAL CAPITAL: 168.621.115,00
SALDO TOTAL INTERESES: 160.873.956,77
TOTAL LIQUIDACION CREDITO: 329.495.071,77

ACTUALIZACION LIQUIDACION DE CREDITO Y COSTAS

PENSIONADO LOZANO OSORIO JORGE TADEO CEDULA DE CIUDADANIA 17,018,086

ENTIDAD : DEPARTAMENTO DEL CHOCO

PROCESO No. 10-124

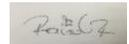
CONSOLIDADO DE LIQUIDACION DE CRÉDITO Y COSTAS

PENSIONADO	LOZANO OSORIO JORGE TADEO		
CEDULA DE CIUDADANIA	17,018,086		
TOTAL CAPITAL CUOTAS PARTES	CON CORTE A	30-09-09	\$ 325,782,218,00
INTERESES ANTES DE LEY 1066 DE 2006	CON CORTE A	28-07-06	\$ 0,00
INTERESES LEY 1066 DE 2006	CON CORTE A	30-06-24	\$ 298,022,351,95
COSTAS PROCESALES (8%)	PROCESO No.	10-124	\$ 49,904,365,60
TOTAL LIQUIDACIÓN DE CRÉDITO Y COSTAS			\$ 673,708,935,55

ELABORÓ: ABCM/DMLG

APROBÓ: RAÚL RUEDA

9/08/2024



Pensionado	LOZANO OSORIO JORGE TADEO	Número documento	17018086	Tipo documento	CC
Entidad	GOBERNACION DEL CHOCO	NIT Entidad	891680010	Concurrencia	14,1%
Tipo pensión	Vejez	Resolución	0040	Fecha resolución	01/12/1991
Efectividad	01/12/1991	Mesada	0,00	Estado	
Tipo cotizante	Causante	Fecha defunción	15/09/2013	Grupo pensional	E
Observación					

Entidades:

NIT	Nombre Entidad	Concurrencia	Fecha inicio	Fecha corte de capital	Fecha corte de intereses
891680010	GOBERNACION DEL CHOCO	14,1%	01/03/1992	30/09/2009	
899999734	FONDO DE PREVISIÓN SOCIAL DEL CONGRESO DE LA REPÚBLICA	85,9%			30/06/2024

Sustitutos:

Tipo del Id.	Número de Documento	Nombre Pensionado	Genero	Porcentaje Sustitución %	Fecha Afiliación	Fecha Causación	Fecha Inicio Pago	Tipo Pensión	Valor Mesada
CC	21309332	MILAN DE LOZANO MARIA LUCILA	Femenino	100,00	01/07/2021	15/09/2013	01/07/2021	Sobrevivencia	0.00

Periodo	Mesada	Valor Cuota Parte	Saldo Capital	Intereses	Saldo interés	Total Saldos	DTF	Días
199203	2.767.462,27	390.212,00	390.212,00	0,00	0,00	390.212,00	0.00%	31
199204	729.546,86	102.866,00	493.078,00	0,00	0,00	493.078,00	0.00%	30
199205	729.546,86	102.866,00	595.944,00	0,00	0,00	595.944,00	0.00%	31
199206	729.546,86	102.866,00	698.810,00	0,00	0,00	698.810,00	0.00%	30
199207	729.546,86	102.866,00	801.676,00	0,00	0,00	801.676,00	0.00%	31
199208	729.546,86	102.866,00	904.542,00	0,00	0,00	904.542,00	0.00%	31
199209	729.546,86	102.866,00	1.007.408,00	0,00	0,00	1.007.408,00	0.00%	30
199210	729.546,86	102.866,00	1.110.274,00	0,00	0,00	1.110.274,00	0.00%	31
199211	1.459.093,72	205.732,00	1.316.006,00	0,00	0,00	1.316.006,00	0.00%	30
199212	729.546,86	102.866,00	1.418.872,00	0,00	0,00	1.418.872,00	0.00%	31
199301	729.546,86	102.866,00	1.521.738,00	0,00	0,00	1.521.738,00	0.00%	31
199302	1.094.823,68	154.370,00	1.676.108,00	0,00	0,00	1.676.108,00	0.00%	28
199303	912.185,27	128.618,00	1.804.726,00	0,00	0,00	1.804.726,00	0.00%	31
199304	912.185,27	128.618,00	1.933.344,00	0,00	0,00	1.933.344,00	0.00%	30
199305	912.185,27	128.618,00	2.061.962,00	0,00	0,00	2.061.962,00	0.00%	31
199306	912.185,27	128.618,00	2.190.580,00	0,00	0,00	2.190.580,00	0.00%	30
199307	912.185,27	128.618,00	2.319.198,00	0,00	0,00	2.319.198,00	0.00%	31
199308	912.185,27	128.618,00	2.447.816,00	0,00	0,00	2.447.816,00	0.00%	31
199309	912.746,16	128.697,00	2.576.513,00	0,00	0,00	2.576.513,00	0.00%	30
199310	912.214,19	128.622,00	2.705.135,00	0,00	0,00	2.705.135,00	0.00%	31
199311	273.664,26	38.587,00	2.743.722,00	0,00	0,00	2.743.722,00	0.00%	30
199508	5.652.419,59	796.991,00	3.540.713,00	0,00	0,00	3.540.713,00	0.00%	31
199509	4.135.916,77	583.164,00	4.123.877,00	0,00	0,00	4.123.877,00	0.00%	30
199510	5.312.662,49	749.085,00	4.872.962,00	0,00	0,00	4.872.962,00	0.00%	31
199511	13.410.289,85	1.890.851,00	6.763.813,00	0,00	0,00	6.763.813,00	0.00%	30
199512	5.312.662,49	749.085,00	7.512.898,00	0,00	0,00	7.512.898,00	0.00%	31
199601	6.346.506,61	894.857,00	8.407.755,00	0,00	0,00	8.407.755,00	0.00%	31
199602	6.346.506,61	894.857,00	9.302.612,00	0,00	0,00	9.302.612,00	0.00%	29
199603	6.346.506,61	894.857,00	10.197.469,00	0,00	0,00	10.197.469,00	0.00%	31
199604	6.346.506,61	894.857,00	11.092.326,00	0,00	0,00	11.092.326,00	0.00%	30
199605	6.346.506,61	894.857,00	11.987.183,00	0,00	0,00	11.987.183,00	0.00%	31
199606	9.113.032,25	1.284.938,00	13.272.121,00	0,00	0,00	13.272.121,00	0.00%	30
199607	6.346.506,61	894.857,00	14.166.978,00	0,00	0,00	14.166.978,00	0.00%	31
199608	6.346.506,61	894.857,00	15.061.835,00	0,00	0,00	15.061.835,00	0.00%	31
199609	6.346.506,61	894.857,00	15.956.692,00	0,00	0,00	15.956.692,00	0.00%	30
199610	6.346.506,61	894.857,00	16.851.549,00	0,00	0,00	16.851.549,00	0.00%	31
199611	12.693.013,22	1.789.715,00	18.641.264,00	0,00	0,00	18.641.264,00	0.00%	30
199612	6.346.506,61	894.857,00	19.536.121,00	0,00	0,00	19.536.121,00	0.00%	31
199701	7.680.542,30	1.082.956,00	20.619.077,00	0,00	0,00	20.619.077,00	0.00%	31
199702	7.680.542,30	1.082.956,00	21.702.033,00	0,00	0,00	21.702.033,00	0.00%	28
199703	7.680.542,30	1.082.956,00	22.784.989,00	0,00	0,00	22.784.989,00	0.00%	31
199704	7.680.542,30	1.082.956,00	23.867.945,00	0,00	0,00	23.867.945,00	0.00%	30
199705	7.680.542,30	1.082.956,00	24.950.901,00	0,00	0,00	24.950.901,00	0.00%	31
199706	10.260.617,30	1.446.747,00	26.397.648,00	0,00	0,00	26.397.648,00	0.00%	30
199707	7.680.542,30	1.082.956,00	27.480.604,00	0,00	0,00	27.480.604,00	0.00%	31
199708	7.680.542,30	1.082.956,00	28.563.560,00	0,00	0,00	28.563.560,00	0.00%	31
199804	9.101.442,63	1.283.303,00	29.846.863,00	0,00	0,00	29.846.863,00	0.00%	30
199805	9.101.442,63	1.283.303,00	31.130.166,00	0,00	0,00	31.130.166,00	0.00%	31

200405	15.984.329,45	2.253.790,00	172.939.260,00	0,00	0,00	172.939.260,00	0.00%	31
200406	21.354.329,00	3.010.960,00	175.950.220,00	0,00	0,00	175.950.220,00	0.00%	30
200407	15.984.329,00	2.253.790,00	178.204.010,00	0,00	0,00	178.204.010,00	0.00%	31
200408	15.984.329,00	2.253.790,00	180.457.800,00	0,00	0,00	180.457.800,00	0.00%	31
200409	15.984.329,00	2.253.790,00	182.711.590,00	0,00	0,00	182.711.590,00	0.00%	30
200410	15.984.329,00	2.253.790,00	184.965.380,00	0,00	0,00	184.965.380,00	0.00%	31
200411	15.984.329,00	2.253.790,00	187.219.170,00	0,00	0,00	187.219.170,00	0.00%	30
200412	31.968.658,00	4.507.581,00	191.726.751,00	0,00	0,00	191.726.751,00	0.00%	31
200501	17.033.580,00	2.401.735,00	194.128.486,00	0,00	0,00	194.128.486,00	0.00%	31
200502	17.033.540,00	2.401.729,00	196.530.215,00	0,00	0,00	196.530.215,00	0.00%	28
200503	17.033.540,00	2.401.729,00	198.931.944,00	0,00	0,00	198.931.944,00	0.00%	31
200504	17.033.540,00	2.401.729,00	201.333.673,00	0,00	0,00	201.333.673,00	0.00%	30
200505	14.819.490,00	2.089.548,00	203.423.221,00	0,00	0,00	203.423.221,00	0.00%	31
200506	17.646.694,00	2.488.184,00	205.911.405,00	0,00	0,00	205.911.405,00	0.00%	30
200507	11.924.194,00	1.681.311,00	207.592.716,00	0,00	0,00	207.592.716,00	0.00%	31
200508	11.924.194,00	1.681.311,00	209.274.027,00	0,00	0,00	209.274.027,00	0.00%	31
200509	11.924.194,00	1.681.311,00	210.955.338,00	0,00	0,00	210.955.338,00	0.00%	30
200510	11.924.194,00	1.681.311,00	212.636.649,00	0,00	0,00	212.636.649,00	0.00%	31
200511	11.924.194,00	1.681.311,00	214.317.960,00	0,00	0,00	214.317.960,00	0.00%	30
200512	66.937.206,00	9.438.146,00	223.756.106,00	0,00	0,00	223.756.106,00	0.00%	31
200601	18.215.668,00	2.568.409,00	226.324.515,00	0,00	0,00	226.324.515,00	0.00%	31
200602	18.215.668,00	2.568.409,00	228.892.924,00	0,00	0,00	228.892.924,00	0.00%	28
200603	18.215.668,00	2.568.409,00	231.461.333,00	0,00	0,00	231.461.333,00	0.00%	31
200604	18.215.668,00	2.568.409,00	234.029.742,00	0,00	0,00	234.029.742,00	0.00%	30
200605	18.215.668,00	2.568.409,00	236.598.151,00	0,00	0,00	236.598.151,00	0.00%	31
200606	18.871.733,00	2.660.914,00	239.259.065,00	0,00	0,00	239.259.065,00	0.00%	30
200607	12.751.733,00	1.797.994,00	241.057.059,00	1.285.026,62	1.285.026,62	242.342.085,62	6,51%	31
200608	12.751.733,00	1.797.994,00	242.855.053,00	1.267.611,95	2.552.638,57	245.407.691,57	6,37%	31
200609	12.751.733,00	1.797.994,00	244.653.047,00	1.245.190,38	3.797.828,96	248.450.875,96	6,42%	30
200610	12.751.733,00	1.797.994,00	246.451.041,00	1.296.338,05	5.094.167,01	251.545.208,01	6,42%	31
200611	12.751.733,00	1.797.994,00	248.249.035,00	1.313.314,73	6.407.481,74	254.656.516,74	6,68%	30
200612	25.503.466,00	3.595.989,00	251.845.024,00	1.381.025,34	7.788.507,07	259.633.531,07	6,75%	31
200701	13.554.965,00	1.911.250,00	253.756.274,00	1.413.116,00	9.201.623,07	262.957.897,07	6,81%	31
200702	13.554.965,00	1.911.250,00	255.667.524,00	1.283.871,05	10.485.494,12	266.153.018,12	6,8%	28
200703	13.554.965,00	1.911.250,00	257.578.774,00	1.579.275,07	12.064.769,20	269.643.543,20	7,52%	31
200704	13.554.965,00	1.911.250,00	259.490.024,00	1.525.727,75	13.590.496,95	273.080.520,95	7,45%	30
200705	13.554.965,00	1.911.250,00	261.401.274,00	1.621.441,37	15.211.938,32	276.613.212,32	7,61%	31
200706	20.060.465,00	2.828.526,00	264.229.800,00	1.662.739,27	16.874.677,58	281.104.477,58	8,02%	30
200707	13.554.965,00	1.911.250,00	266.141.050,00	1.793.342,55	18.668.020,14	284.809.070,14	8,29%	31
200708	13.554.965,00	1.911.250,00	268.052.300,00	1.858.796,16	20.526.816,29	288.579.116,29	8,54%	31
200709	13.554.965,00	1.911.250,00	269.963.550,00	1.882.960,64	22.409.776,93	292.373.326,93	8,89%	30
200710	13.554.965,00	1.911.250,00	271.874.800,00	1.896.127,12	24.305.904,05	296.180.704,05	8,59%	31
200711	27.109.930,00	3.822.500,00	275.697.300,00	1.864.305,93	26.170.209,98	301.867.509,98	8,67%	30
200712	13.554.965,00	1.911.250,00	277.608.550,00	2.020.946,39	28.191.156,37	305.799.706,37	8,98%	31
200801	14.423.838,00	2.033.761,00	279.642.311,00	2.065.449,23	30.256.605,60	309.898.916,60	9,12%	31
200802	14.423.838,00	2.033.761,00	281.676.072,00	1.982.771,30	32.239.376,90	313.915.448,90	9,3%	29
200803	14.423.838,00	2.033.761,00	283.709.833,00	2.199.315,74	34.438.692,63	318.148.525,63	9,59%	31
200804	14.423.838,00	2.033.761,00	285.743.594,00	2.186.301,85	36.624.994,48	322.368.588,48	9,79%	30
200805	14.423.838,00	2.033.761,00	287.777.355,00	2.231.074,79	38.856.069,27	326.633.424,27	9,59%	31
200806	21.346.338,00	3.009.834,00	290.787.189,00	2.208.961,36	41.065.030,64	331.852.219,64	9,75%	30
200807	14.423.838,00	2.033.761,00	292.820.950,00	2.274.996,93	43.340.027,57	336.160.977,57	9,61%	31
200808	14.423.838,00	2.033.761,00	294.854.711,00	2.370.824,84	45.710.852,41	340.565.563,41	9,96%	31
200809	14.423.838,00	2.033.761,00	296.888.472,00	2.301.086,48	48.011.938,89	344.900.410,89	9,92%	30
200810	14.423.838,00	2.033.761,00	298.922.233,00	2.417.624,13	50.429.563,02	349.351.796,02	10,02%	31
200811	14.423.838,00	2.033.761,00	300.955.994,00	2.380.092,92	52.809.655,94	353.765.649,94	10,13%	30
200812	28.847.676,00	4.067.522,00	305.023.516,00	2.474.158,84	55.283.814,78	360.307.330,78	10,12%	31
200901	15.530.146,00	2.189.751,00	307.213.267,00	2.405.425,27	57.689.240,05	364.902.507,05	9,69%	31
200902	15.530.146,00	2.189.751,00	309.403.018,00	2.033.319,66	59.722.559,71	369.125.577,71	8,98%	28
200903	15.530.146,00	2.189.751,00	311.592.769,00	2.070.603,74	61.793.163,45	373.385.932,45	8,17%	31
200904	15.530.146,00	2.189.751,00	313.782.520,00	1.766.439,92	63.559.603,37	377.342.123,37	7,12%	30
200905	15.530.146,00	2.189.751,00	315.972.271,00	1.607.195,85	65.166.799,22	381.139.070,22	6,2%	31
200906	22.983.646,00	3.240.694,00	319.212.965,00	1.398.466,25	66.565.265,47	385.778.230,47	5,52%	30
200907	15.530.146,00	2.189.751,00	321.402.716,00	1.364.363,80	67.929.629,27	389.332.345,27	5,15%	31
200908	15.530.146,00	2.189.751,00	323.592.467,00	1.355.467,82	69.285.097,08	392.877.564,08	5,08%	31
200909	15.530.146,00	2.189.751,00	325.782.218,00	1.272.259,19	70.557.356,27	396.339.574,27	4,89%	30
200910	0,00	0,00	325.782.218,00	1.196.254,52	71.753.610,79	397.535.828,79	4,41%	31
200911	0,00	0,00	325.782.218,00	1.155.019,32	72.908.630,11	398.690.848,11	4,4%	30
200912	0,00	0,00	325.782.218,00	1.119.023,13	74.027.653,24	399.809.871,24	4,12%	31
201001	0,00	0,00	325.782.218,00	1.097.683,28	75.125.336,52	400.907.554,52	4,04%	31
201002	0,00	0,00	325.782.218,00	981.656,76	76.106.993,28	401.889.211,28	4%	28
201003	0,00	0,00	325.782.218,00	1.068.316,46	77.175.309,73	402.957.527,73	3,93%	31

201004	0,00	0,00	325.782.218,00	1.031.211,68	78.206.521,42	403.988.739,42	3,92%	30
201005	0,00	0,00	325.782.218,00	988.080,32	79.194.601,73	404.976.819,73	3,63%	31
201006	0,00	0,00	325.782.218,00	932.824,51	80.127.426,24	405.909.644,24	3,54%	30
201007	0,00	0,00	325.782.218,00	958.607,14	81.086.033,38	406.868.251,38	3,52%	31
201008	0,00	0,00	325.782.218,00	953.245,30	82.039.278,68	407.821.496,68	3,5%	31
201009	0,00	0,00	325.782.218,00	914.664,42	82.953.943,09	408.736.161,09	3,47%	30
201010	0,00	0,00	325.782.218,00	939.836,55	83.893.779,64	409.675.997,64	3,45%	31
201011	0,00	0,00	325.782.218,00	906.878,07	84.800.657,71	410.582.875,71	3,44%	30
201012	0,00	0,00	325.782.218,00	953.245,30	85.753.903,01	411.536.121,01	3,5%	31
201101	0,00	0,00	325.782.218,00	947.882,51	86.701.785,52	412.484.003,52	3,48%	31
201102	0,00	0,00	325.782.218,00	851.189,67	87.552.975,19	413.335.193,19	3,46%	28
201103	0,00	0,00	325.782.218,00	977.366,11	88.530.341,30	414.312.559,30	3,59%	31
201104	0,00	0,00	325.782.218,00	984.648,47	89.514.989,76	415.297.207,76	3,74%	30
201105	0,00	0,00	325.782.218,00	1.054.958,50	90.569.948,26	416.352.166,26	3,88%	31
201106	0,00	0,00	325.782.218,00	1.077.700,93	91.647.649,19	417.429.867,19	4,1%	30
201107	0,00	0,00	325.782.218,00	1.143.012,53	92.790.661,73	418.572.879,73	4,21%	31
201108	0,00	0,00	325.782.218,00	1.217.525,18	94.008.186,91	419.790.404,91	4,49%	31
201109	0,00	0,00	325.782.218,00	1.209.020,95	95.217.207,86	420.999.425,86	4,61%	30
201110	0,00	0,00	325.782.218,00	1.278.595,44	96.495.803,30	422.278.021,30	4,72%	31
201111	0,00	0,00	325.782.218,00	1.329.522,12	97.825.325,43	423.607.543,43	5,08%	30
201112	0,00	0,00	325.782.218,00	1.384.512,84	99.209.838,26	424.992.056,26	5,12%	31
201201	0,00	0,00	325.782.218,00	1.387.156,05	100.596.994,31	426.379.212,31	5,13%	31
201202	0,00	0,00	325.782.218,00	1.332.076,48	101.929.070,79	427.711.288,79	5,27%	29
201203	0,00	0,00	325.782.218,00	1.447.886,39	103.376.957,17	429.159.175,17	5,36%	31
201204	0,00	0,00	325.782.218,00	1.429.137,49	104.806.094,67	430.588.312,67	5,47%	30
201205	0,00	0,00	325.782.218,00	1.471.617,41	106.277.712,08	432.059.930,08	5,45%	31
201206	0,00	0,00	325.782.218,00	1.424.037,24	107.701.749,33	433.483.967,33	5,45%	30
201207	0,00	0,00	325.782.218,00	1.468.981,55	109.170.730,88	434.952.948,88	5,44%	31
201208	0,00	0,00	325.782.218,00	1.461.072,58	110.631.803,46	436.414.021,46	5,41%	31
201209	0,00	0,00	325.782.218,00	1.390.863,96	112.022.667,42	437.804.885,42	5,32%	30
201210	0,00	0,00	325.782.218,00	1.463.709,13	113.486.376,55	439.268.594,55	5,42%	31
201211	0,00	0,00	325.782.218,00	1.388.310,61	114.874.687,16	440.656.905,16	5,31%	30
201212	0,00	0,00	325.782.218,00	1.410.934,56	116.285.621,72	442.067.839,72	5,22%	31
201301	0,00	0,00	325.782.218,00	1.384.512,84	117.670.134,56	443.452.352,56	5,12%	31
201302	0,00	0,00	325.782.218,00	1.178.582,35	118.848.716,91	444.630.934,91	4,82%	28
201303	0,00	0,00	325.782.218,00	1.238.780,95	120.087.497,86	445.869.715,86	4,57%	31
201304	0,00	0,00	325.782.218,00	1.106.074,73	121.193.572,59	446.975.790,59	4,21%	30
201305	0,00	0,00	325.782.218,00	1.081.668,54	122.275.241,13	448.057.459,13	3,98%	31
201306	0,00	0,00	325.782.218,00	1.036.380,80	123.311.621,93	449.093.839,93	3,94%	30
201307	0,00	0,00	325.782.218,00	1.081.668,54	124.393.290,47	450.175.508,47	3,98%	31
201308	0,00	0,00	325.782.218,00	1.105.687,48	125.498.977,95	451.281.195,95	4,07%	31
201309	0,00	0,00	325.782.218,00	1.069.957,85	126.568.935,80	452.351.153,80	4,07%	30
201601	0,00	0,00	325.782.218,00	1.547.958,19	128.116.893,99	453.899.111,99	5,74%	31
201602	0,00	0,00	325.782.218,00	1.572.995,99	129.689.889,98	455.472.107,98	6,25%	29
201603	0,00	0,00	325.782.218,00	1.707.913,70	131.397.803,68	457.180.021,68	6,35%	31
201604	0,00	0,00	325.782.218,00	1.728.492,19	133.126.295,87	458.908.513,87	6,65%	30
201605	0,00	0,00	325.782.218,00	1.833.191,18	134.959.487,05	460.741.705,05	6,83%	31
201606	0,00	0,00	325.782.218,00	1.794.042,83	136.753.529,88	462.535.747,88	6,91%	30
201607	0,00	0,00	325.782.218,00	1.944.982,30	138.698.512,18	464.480.730,18	7,26%	31
201608	0,00	0,00	325.782.218,00	1.926.811,72	140.625.323,90	466.407.541,90	7,19%	31
201609	0,00	0,00	325.782.218,00	1.861.959,95	142.487.283,85	468.269.501,85	7,18%	30
201610	0,00	0,00	325.782.218,00	1.900.834,91	144.388.118,77	470.170.336,77	7,09%	31
201611	0,00	0,00	325.782.218,00	1.819.215,65	146.207.334,42	471.989.552,42	7,01%	30
201612	0,00	0,00	325.782.218,00	1.856.623,35	148.063.957,77	473.846.175,77	6,92%	31
201701	0,00	0,00	325.782.218,00	1.861.828,05	149.925.785,82	475.708.003,82	6,94%	31
201702	0,00	0,00	325.782.218,00	1.643.579,68	151.569.365,50	477.351.583,50	6,78%	28
201703	0,00	0,00	325.782.218,00	1.786.272,60	153.355.638,10	479.137.856,10	6,65%	31
201704	0,00	0,00	325.782.218,00	1.698.188,58	155.053.826,68	480.836.044,68	6,53%	30
201705	0,00	0,00	325.782.218,00	1.660.801,21	156.714.627,89	482.496.845,89	6,17%	31
201706	0,00	0,00	325.782.218,00	1.553.817,15	158.268.445,04	484.050.663,04	5,96%	30
201707	0,00	0,00	325.782.218,00	1.524.286,75	159.792.731,79	485.574.949,79	5,65%	31
201708	0,00	0,00	325.782.218,00	1.505.862,87	161.298.594,66	487.080.812,66	5,58%	31
201709	0,00	0,00	325.782.218,00	1.441.884,24	162.740.478,90	488.522.696,90	5,52%	30
201710	0,00	0,00	325.782.218,00	1.474.253,05	164.214.731,95	489.996.949,95	5,46%	31
201711	0,00	0,00	325.782.218,00	1.398.522,67	165.613.254,62	491.395.472,62	5,35%	30
201712	0,00	0,00	325.782.218,00	1.426.776,56	167.040.031,18	492.822.249,18	5,28%	31
201801	0,00	0,00	325.782.218,00	1.408.293,42	168.448.324,60	494.230.542,60	5,21%	31
201802	0,00	0,00	325.782.218,00	1.238.337,75	169.686.662,35	495.468.880,35	5,07%	28
201803	0,00	0,00	325.782.218,00	1.355.422,37	171.042.084,72	496.824.302,72	5,01%	31
201804	0,00	0,00	325.782.218,00	1.283.431,30	172.325.516,02	498.107.734,02	4,9%	30
201805	0,00	0,00	325.782.218,00	1.273.289,86	173.598.805,87	499.381.023,87	4,7%	31

201806	0,00	0,00	325.782.218,00	1.206.451,71	174.805.257,58	500.587.475,58	4,6%	30
201807	0,00	0,00	325.782.218,00	1.238.780,95	176.044.038,53	501.826.256,53	4,57%	31
201808	0,00	0,00	325.782.218,00	1.228.154,93	177.272.193,46	503.054.411,46	4,53%	31
201809	0,00	0,00	325.782.218,00	1.188.460,65	178.460.654,10	504.242.872,10	4,53%	30
201810	0,00	0,00	325.782.218,00	1.201.573,58	179.662.227,68	505.444.445,68	4,43%	31
201811	0,00	0,00	325.782.218,00	1.160.166,63	180.822.394,31	506.604.612,31	4,42%	30
201812	0,00	0,00	325.782.218,00	1.230.811,78	182.053.206,09	507.835.424,09	4,54%	31
201901	0,00	0,00	325.782.218,00	1.236.124,79	183.289.330,89	509.071.548,89	4,56%	31
201902	0,00	0,00	325.782.218,00	1.118.695,23	184.408.026,11	510.190.244,11	4,57%	28
201903	0,00	0,00	325.782.218,00	1.233.468,40	185.641.494,52	511.423.712,52	4,55%	31
201904	0,00	0,00	325.782.218,00	1.191.031,47	186.832.525,99	512.614.743,99	4,54%	30
201905	0,00	0,00	325.782.218,00	1.220.182,97	188.052.708,96	513.834.926,96	4,5%	31
201906	0,00	0,00	325.782.218,00	1.185.889,59	189.238.598,55	515.020.816,55	4,52%	30
201907	0,00	0,00	325.782.218,00	1.212.208,91	190.450.807,46	516.233.025,46	4,47%	31
201908	0,00	0,00	325.782.218,00	1.201.573,58	191.652.381,04	517.434.599,04	4,43%	31
201909	0,00	0,00	325.782.218,00	1.175.603,12	192.827.984,16	518.610.202,16	4,48%	30
201910	0,00	0,00	325.782.218,00	1.196.254,52	194.024.238,68	519.806.456,68	4,41%	31
201911	0,00	0,00	325.782.218,00	1.162.739,94	195.186.978,62	520.969.196,62	4,43%	30
201912	0,00	0,00	325.782.218,00	1.225.497,84	196.412.476,46	522.194.694,46	4,52%	31
202001	0,00	0,00	325.782.218,00	1.230.811,78	197.643.288,24	523.425.506,24	4,54%	31
202002	0,00	0,00	325.782.218,00	1.131.385,56	198.774.673,80	524.556.891,80	4,46%	29
202003	0,00	0,00	325.782.218,00	1.220.182,97	199.994.856,76	525.777.074,76	4,5%	31
202004	0,00	0,00	325.782.218,00	1.193.602,08	201.188.458,84	526.970.676,84	4,55%	30
202005	0,00	0,00	325.782.218,00	1.164.320,54	202.352.779,38	528.134.997,38	4,29%	31
202006	0,00	0,00	325.782.218,00	989.825,82	203.342.605,19	529.124.823,19	3,76%	30
202007	0,00	0,00	325.782.218,00	910.316,42	204.252.921,62	530.035.139,62	3,34%	31
202008	0,00	0,00	325.782.218,00	762.283,08	205.015.204,70	530.797.422,70	2,79%	31
202009	0,00	0,00	325.782.218,00	633.041,65	205.648.246,34	531.430.464,34	2,39%	30
202010	0,00	0,00	325.782.218,00	556.530,65	206.204.776,99	531.986.994,99	2,03%	31
202011	0,00	0,00	325.782.218,00	520.154,61	206.724.931,60	532.507.149,60	1,96%	30
202012	0,00	0,00	325.782.218,00	529.353,63	207.254.285,23	533.036.503,23	1,93%	31
202101	0,00	0,00	325.782.218,00	523.915,30	207.778.200,53	533.560.418,53	1,91%	31
202102	0,00	0,00	325.782.218,00	448.608,05	208.226.808,58	534.009.026,58	1,81%	28
202103	0,00	0,00	325.782.218,00	485.819,61	208.712.628,19	534.494.846,19	1,77%	31
202104	0,00	0,00	325.782.218,00	467.500,06	209.180.128,25	534.962.346,25	1,76%	30
202105	0,00	0,00	325.782.218,00	499.430,71	209.679.558,96	535.461.776,96	1,82%	31
202106	0,00	0,00	325.782.218,00	506.999,87	210.186.558,83	535.968.776,83	1,91%	30
202107	0,00	0,00	325.782.218,00	521.195,77	210.707.754,60	536.489.972,60	1,9%	31
202108	0,00	0,00	325.782.218,00	545.662,77	211.253.417,36	537.035.635,36	1,99%	31
202109	0,00	0,00	325.782.218,00	543.818,24	211.797.235,60	537.579.453,60	2,05%	30
202110	0,00	0,00	325.782.218,00	608.099,90	212.405.335,51	538.187.553,51	2,22%	31
202111	0,00	0,00	325.782.218,00	701.088,02	213.106.423,52	538.888.641,52	2,65%	30
202112	0,00	0,00	325.782.218,00	1.033.573,52	214.139.997,04	539.922.215,04	3,8%	31
202201	0,00	0,00	325.782.218,00	945.200,76	215.085.197,80	540.867.415,80	3,47%	31
202202	0,00	0,00	325.782.218,00	1.056.272,22	216.141.470,02	541.923.688,02	4,31%	28
202203	0,00	0,00	325.782.218,00	1.344.837,10	217.486.307,12	543.268.525,12	4,97%	31
202204	0,00	0,00	325.782.218,00	1.556.356,12	219.042.663,25	544.824.881,25	5,97%	30
202205	0,00	0,00	325.782.218,00	1.887.838,18	220.930.501,43	546.712.719,43	7,04%	31
202206	0,00	0,00	325.782.218,00	1.997.324,42	222.927.825,85	548.710.043,85	7,72%	30
202207	0,00	0,00	325.782.218,00	2.469.815,14	225.397.640,99	551.179.858,99	9,3%	31
202208	0,00	0,00	325.782.218,00	2.792.040,20	228.189.681,19	553.971.899,19	10,57%	31
202209	0,00	0,00	325.782.218,00	2.803.967,51	230.993.648,70	556.775.866,70	10,99%	30
202210	0,00	0,00	325.782.218,00	3.050.894,69	234.044.543,39	559.826.761,39	11,6%	31
202211	0,00	0,00	325.782.218,00	3.200.342,61	237.244.886,00	563.027.104,00	12,63%	30
202212	0,00	0,00	325.782.218,00	3.502.989,88	240.747.875,89	566.530.093,89	13,42%	31
202301	0,00	0,00	325.782.218,00	3.623.573,40	244.371.449,29	570.153.667,29	13,91%	31
202302	0,00	0,00	325.782.218,00	3.377.317,36	247.748.766,65	573.530.984,65	14,39%	28
202303	0,00	0,00	325.782.218,00	3.475.854,60	251.224.621,26	577.006.839,26	13,31%	31
202304	0,00	0,00	325.782.218,00	3.176.325,54	254.400.946,80	580.183.164,80	12,53%	30
202305	0,00	0,00	325.782.218,00	3.292.679,13	257.693.625,92	583.475.843,92	12,57%	31
202306	0,00	0,00	325.782.218,00	3.293.822,57	260.987.448,50	586.769.666,50	13,02%	30
202307	0,00	0,00	325.782.218,00	3.542.416,42	264.529.864,92	590.312.082,92	13,58%	31
202308	0,00	0,00	325.782.218,00	3.574.413,08	268.104.278,00	593.886.496,00	13,71%	31
202309	0,00	0,00	325.782.218,00	3.305.785,77	271.410.063,77	597.192.281,77	13,07%	30
202310	0,00	0,00	325.782.218,00	3.421.511,65	274.831.575,42	600.613.793,42	13,09%	31
202311	0,00	0,00	325.782.218,00	3.231.535,56	278.063.110,98	603.845.328,98	12,76%	30
202312	0,00	0,00	325.782.218,00	3.307.572,18	281.370.683,16	607.152.901,16	12,63%	31
202401	0,00	0,00	325.782.218,00	3.055.899,32	284.426.582,48	610.208.800,48	11,62%	31
202402	0,00	0,00	325.782.218,00	2.728.944,05	287.155.526,53	612.937.744,53	11,07%	29
202403	0,00	0,00	325.782.218,00	2.862.626,08	290.018.152,61	615.800.370,61	10,85%	31
202404	0,00	0,00	325.782.218,00	2.699.150,56	292.717.303,17	618.499.521,17	10,56%	30

202405	0,00	0,00	325.782.218,00	2.708.639,41	295.425.942,58	621.208.160,58	10,24%	31
202406	0,00	0,00	325.782.218,00	2.596.409,38	298.022.351,95	623.804.569,95	10,14%	30
TOTALES	2.310.512.351,17	325.782.218,00		298.022.351,95				

SALDO TOTAL CAPITAL: 325.782.218,00
SALDO TOTAL INTERESES: 298.022.351,95
TOTAL LIQUIDACION CREDITO: 623.804.569,95

ACTUALIZACION LIQUIDACION DE CREDITO Y COSTAS

PENSIONADO: JARAMILLO VALENCIA ELEAZARO CEDULA DE CIUDADANIA: 4,963,104

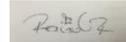
ENTIDAD : MUNICIPIO DE CALOTO - CAUCA

PROCESO No. 10-246

CONSOLIDADO DE LIQUIDACION DE CRÉDITO Y COSTAS

PENSIONADO	JARAMILLO VALENCIA ELEAZARO		
CEDULA DE CIUDADANIA	4,963,104		
TOTAL CAPITAL CUOTAS PARTES	CON CORTE A	30-10-07	\$ 12,472,551,00
INTERESES ANTES DE LEY 1066 DE 2006	CON CORTE A	28-07-06	\$ 0,00
INTERESES LEY 1066 DE 2006	CON CORTE A	30-06-24	\$ 12,182,397,94
COSTAS PROCESALES (8%)	PROCESO No.	10-246	\$ 1,972,395,92
TOTAL LIQUIDACIÓN DE CRÉDITO Y COSTAS			\$ 26,627,344,86

ELABORÓ: ABCM/DMLG
 APROBÓ: RAÚL RUEDA
 9/08/2024



REPORTE DE MOVIMIENTOS POR PERIODO CUENTAS POR COBRAR

 pensionado	JARAMILLO VALENCIA ELEAZARO	 Número documento	4963104	 Tipo documento	CC
 Entidad	MUNICIPIO DE CALOTO (CAUCA)	 NIT Entidad	891501292	 Concurrencia	19,33%
 Tipo pensión	Vejez	 Resolución	0722	 Fecha resolución	05/05/2003
 Efectividad	05/03/1999	 Mesada	0,00	 Estado	
 Tipo cotizante	Causante	 Fecha defunción	01/01/1900	 Grupo pensional	
 Observación					

Entidades:

NIT	Nombre Entidad	Concurrencia	Fecha inicio	Fecha corte de capital	Fecha corte de intereses
890399046	MUNICIPIO DE JAMUNDI (VALLE)	12,5%	01/02/2007		
891501292	MUNICIPIO DE CALOTO (CAUCA)	19,33%		30/10/2007	
899999003	MINISTERIO DE DEFENSA	61,65%			30/06/2024
899999010	CAJA NACIONAL DE PREVISION SOCIAL EICE EN LIQUIDACION	6,52%			

Sustitutos:

El pensionado no tiene sustitutos

Periodo	Mesada	Valor Cuota Parte	Saldo Capital	Intereses	Saldo interés	Total Saldos	DTF	Días
200702	6.452.433,00	1.247.255,00	1.247.255,00	0,00	0,00	1.247.255,00	6,8%	28
200703	6.452.433,00	1.247.255,00	2.494.510,00	7.704,38	7.704,38	2.502.214,38	7,52%	31
200704	6.452.433,00	1.247.255,00	3.741.765,00	14.775,84	22.480,22	3.764.245,22	7,45%	30
200705	6.452.433,00	1.247.255,00	4.989.020,00	23.380,68	45.860,90	5.034.880,90	7,61%	31
200706	12.904.866,00	2.494.511,00	7.483.531,00	31.734,50	77.595,40	7.561.126,40	8,02%	30
200707	6.452.433,00	1.247.255,00	8.730.786,00	50.791,15	128.386,54	8.859.172,54	8,29%	31
200708	6.452.433,00	1.247.255,00	9.978.041,00	60.978,01	189.364,55	10.167.405,55	8,54%	31
200709	6.452.433,00	1.247.255,00	11.225.296,00	70.091,76	259.456,32	11.484.752,32	8,89%	30
200710	0,00	1.247.255,00	12.472.551,00	78.842,45	338.298,77	12.810.849,77	8,59%	31
200711	0,00	0,00	12.472.551,00	85.527,05	423.825,82	12.896.376,82	8,67%	30
200712	0,00	0,00	12.472.551,00	91.427,65	515.253,48	12.987.804,48	8,98%	31
200801	0,00	0,00	12.472.551,00	92.797,65	608.051,13	13.080.602,13	9,12%	31
200802	0,00	0,00	12.472.551,00	88.435,17	696.486,30	13.169.037,30	9,3%	29
200803	0,00	0,00	12.472.551,00	97.385,19	793.871,49	13.266.422,49	9,59%	31
200804	0,00	0,00	12.472.551,00	96.114,97	889.986,46	13.362.537,46	9,79%	30
200805	0,00	0,00	12.472.551,00	97.385,19	987.371,65	13.459.922,65	9,59%	31
200806	0,00	0,00	12.472.551,00	95.738,54	1.083.110,18	13.555.661,18	9,75%	30
200807	0,00	0,00	12.472.551,00	97.580,00	1.180.690,19	13.653.241,19	9,61%	31
200808	0,00	0,00	12.472.551,00	100.984,01	1.281.674,20	13.754.225,20	9,96%	31
200809	0,00	0,00	12.472.551,00	97.337,49	1.379.011,69	13.851.562,69	9,92%	30
200810	0,00	0,00	12.472.551,00	101.566,56	1.480.578,25	13.953.129,25	10,02%	31
200811	0,00	0,00	12.472.551,00	99.309,54	1.579.887,79	14.052.438,79	10,13%	30
200812	0,00	0,00	12.472.551,00	102.536,83	1.682.424,62	14.154.975,62	10,12%	31
200901	0,00	0,00	12.472.551,00	98.358,94	1.780.783,56	14.253.334,56	9,69%	31
200902	0,00	0,00	12.472.551,00	82.550,74	1.863.334,30	14.335.885,30	8,98%	28
200903	0,00	0,00	12.472.551,00	83.469,49	1.946.803,78	14.419.354,78	8,17%	31
200904	0,00	0,00	12.472.551,00	70.707,71	2.017.511,50	14.490.062,50	7,12%	30
200905	0,00	0,00	12.472.551,00	63.884,48	2.081.395,97	14.553.946,97	6,2%	31
200906	0,00	0,00	12.472.551,00	55.202,44	2.136.598,42	14.609.149,42	5,52%	30
200907	0,00	0,00	12.472.551,00	53.309,54	2.189.907,96	14.662.458,96	5,15%	31
200908	0,00	0,00	12.472.551,00	52.601,12	2.242.509,08	14.715.060,08	5,08%	31
200909	0,00	0,00	12.472.551,00	49.037,97	2.291.547,05	14.764.098,05	4,89%	30
200910	0,00	0,00	12.472.551,00	45.798,53	2.337.345,57	14.809.896,57	4,41%	31
200911	0,00	0,00	12.472.551,00	44.219,84	2.381.565,41	14.854.116,41	4,4%	30
200912	0,00	0,00	12.472.551,00	42.841,73	2.424.407,14	14.896.958,14	4,12%	31
201001	0,00	0,00	12.472.551,00	42.024,73	2.466.431,87	14.938.982,87	4,04%	31
201002	0,00	0,00	12.472.551,00	37.582,67	2.504.014,54	14.976.565,54	4%	28
201003	0,00	0,00	12.472.551,00	40.900,43	2.544.914,96	15.017.465,96	3,93%	31
201004	0,00	0,00	12.472.551,00	39.479,87	2.584.394,84	15.056.945,84	3,92%	30
201005	0,00	0,00	12.472.551,00	37.828,59	2.622.223,43	15.094.774,43	3,63%	31
201006	0,00	0,00	12.472.551,00	35.713,13	2.657.936,55	15.130.487,55	3,54%	30
201007	0,00	0,00	12.472.551,00	36.700,21	2.694.636,76	15.167.187,76	3,52%	31
201008	0,00	0,00	12.472.551,00	36.494,93	2.731.131,70	15.203.682,70	3,5%	31
201009	0,00	0,00	12.472.551,00	35.017,87	2.766.149,57	15.238.700,57	3,47%	30
201010	0,00	0,00	12.472.551,00	35.981,58	2.802.131,15	15.274.682,15	3,45%	31
201011	0,00	0,00	12.472.551,00	34.719,77	2.836.850,91	15.309.401,91	3,44%	30
201012	0,00	0,00	12.472.551,00	36.494,93	2.873.345,85	15.345.896,85	3,5%	31
201101	0,00	0,00	12.472.551,00	36.289,62	2.909.635,47	15.382.186,47	3,48%	31
201102	0,00	0,00	12.472.551,00	32.587,74	2.942.223,21	15.414.774,21	3,46%	28

201103	0,00	0,00	12.472.551,00	37.418,40	2.979.641,61	15.452.192,61	3,59%	31
201104	0,00	0,00	12.472.551,00	37.697,20	3.017.338,81	15.489.889,81	3,74%	30
201105	0,00	0,00	12.472.551,00	40.389,02	3.057.727,83	15.530.278,83	3,88%	31
201106	0,00	0,00	12.472.551,00	41.259,71	3.098.987,54	15.571.538,54	4,1%	30
201107	0,00	0,00	12.472.551,00	43.760,16	3.142.747,70	15.615.298,70	4,21%	31
201108	0,00	0,00	12.472.551,00	46.612,87	3.189.360,57	15.661.911,57	4,49%	31
201109	0,00	0,00	12.472.551,00	46.287,29	3.235.647,86	15.708.198,86	4,61%	30
201110	0,00	0,00	12.472.551,00	48.950,94	3.284.598,80	15.757.149,80	4,72%	31
201111	0,00	0,00	12.472.551,00	50.900,67	3.335.499,47	15.808.050,47	5,08%	30
201112	0,00	0,00	12.472.551,00	53.005,98	3.388.505,45	15.861.056,45	5,12%	31
201201	0,00	0,00	12.472.551,00	53.107,18	3.441.612,63	15.914.163,63	5,13%	31
201202	0,00	0,00	12.472.551,00	50.998,46	3.492.611,09	15.965.162,09	5,27%	29
201203	0,00	0,00	12.472.551,00	55.432,24	3.548.043,33	16.020.594,33	5,36%	31
201204	0,00	0,00	12.472.551,00	54.714,44	3.602.757,77	16.075.308,77	5,47%	30
201205	0,00	0,00	12.472.551,00	56.340,78	3.659.098,54	16.131.649,54	5,45%	31
201206	0,00	0,00	12.472.551,00	54.519,17	3.713.617,72	16.186.168,72	5,45%	30
201207	0,00	0,00	12.472.551,00	56.239,86	3.769.857,58	16.242.408,58	5,44%	31
201208	0,00	0,00	12.472.551,00	55.937,07	3.825.794,65	16.298.345,65	5,41%	31
201209	0,00	0,00	12.472.551,00	53.249,14	3.879.043,78	16.351.594,78	5,32%	30
201210	0,00	0,00	12.472.551,00	56.038,01	3.935.081,79	16.407.632,79	5,42%	31
201211	0,00	0,00	12.472.551,00	53.151,38	3.988.233,17	16.460.784,17	5,31%	30
201212	0,00	0,00	12.472.551,00	54.017,54	4.042.250,71	16.514.801,71	5,22%	31
201301	0,00	0,00	12.472.551,00	53.005,98	4.095.256,69	16.567.807,69	5,12%	31
201302	0,00	0,00	12.472.551,00	45.121,95	4.140.378,64	16.612.929,64	4,82%	28
201303	0,00	0,00	12.472.551,00	47.426,65	4.187.805,29	16.660.356,29	4,57%	31
201304	0,00	0,00	12.472.551,00	42.346,00	4.230.151,29	16.702.702,29	4,21%	30
201305	0,00	0,00	12.472.551,00	41.411,61	4.271.562,90	16.744.113,90	3,98%	31
201306	0,00	0,00	12.472.551,00	39.677,77	4.311.240,67	16.783.791,67	3,94%	30
201307	0,00	0,00	12.472.551,00	41.411,61	4.352.652,28	16.825.203,28	3,98%	31
201308	0,00	0,00	12.472.551,00	42.331,17	4.394.983,45	16.867.534,45	4,07%	31
201309	0,00	0,00	12.472.551,00	40.963,27	4.435.946,72	16.908.497,72	4,07%	30
201310	0,00	0,00	12.472.551,00	41.820,39	4.477.767,12	16.950.318,12	4,02%	31
201311	0,00	0,00	12.472.551,00	40.567,89	4.518.335,00	16.990.886,00	4,03%	30
201312	0,00	0,00	12.472.551,00	42.229,04	4.560.564,04	17.033.115,04	4,06%	31
201401	0,00	0,00	12.472.551,00	41.922,57	4.602.486,61	17.075.037,61	4,03%	31
201402	0,00	0,00	12.472.551,00	37.305,80	4.639.792,40	17.112.343,40	3,97%	28
201403	0,00	0,00	12.472.551,00	40.491,32	4.680.283,72	17.152.834,72	3,89%	31
201404	0,00	0,00	12.472.551,00	38.390,80	4.718.674,52	17.191.225,52	3,81%	30
201405	0,00	0,00	12.472.551,00	39.467,91	4.758.142,43	17.230.693,43	3,79%	31
201406	0,00	0,00	12.472.551,00	39.677,77	4.797.820,21	17.270.371,21	3,94%	30
201407	0,00	0,00	12.472.551,00	42.229,04	4.840.049,24	17.312.600,24	4,06%	31
201408	0,00	0,00	12.472.551,00	42.024,73	4.882.073,97	17.354.624,97	4,04%	31
201409	0,00	0,00	12.472.551,00	42.839,42	4.924.913,39	17.397.464,39	4,26%	30
201410	0,00	0,00	12.472.551,00	44.983,61	4.969.897,00	17.442.448,00	4,33%	31
201411	0,00	0,00	12.472.551,00	43.825,61	5.013.722,61	17.486.273,61	4,36%	30
201412	0,00	0,00	12.472.551,00	45.085,50	5.058.808,11	17.531.359,11	4,34%	31
201501	0,00	0,00	12.472.551,00	46.409,34	5.105.217,45	17.577.768,45	4,47%	31
201502	0,00	0,00	12.472.551,00	41.726,84	5.146.944,30	17.619.495,30	4,45%	28
201503	0,00	0,00	12.472.551,00	45.798,53	5.192.742,82	17.665.293,82	4,41%	31
201504	0,00	0,00	12.472.551,00	45.303,26	5.238.046,09	17.710.597,09	4,51%	30
201505	0,00	0,00	12.472.551,00	45.900,35	5.283.946,44	17.756.497,44	4,42%	31
201506	0,00	0,00	12.472.551,00	44.219,84	5.328.166,28	17.800.717,28	4,4%	30
201507	0,00	0,00	12.472.551,00	46.918,11	5.375.084,38	17.847.635,38	4,52%	31
201508	0,00	0,00	12.472.551,00	46.409,34	5.421.493,72	17.894.044,72	4,47%	31
201509	0,00	0,00	12.472.551,00	44.318,38	5.465.812,10	17.938.363,10	4,41%	30
201510	0,00	0,00	12.472.551,00	48.950,94	5.514.763,04	17.987.314,04	4,72%	31
201511	0,00	0,00	12.472.551,00	49.332,29	5.564.095,33	18.036.646,33	4,92%	30
201512	0,00	0,00	12.472.551,00	54.219,74	5.618.315,07	18.090.866,07	5,24%	31
201601	0,00	0,00	12.472.551,00	59.263,48	5.677.578,55	18.150.129,55	5,74%	31
201602	0,00	0,00	12.472.551,00	60.222,05	5.737.800,60	18.210.351,60	6,25%	29
201603	0,00	0,00	12.472.551,00	65.387,36	5.803.187,96	18.275.738,96	6,35%	31
201604	0,00	0,00	12.472.551,00	66.175,21	5.869.363,17	18.341.914,17	6,65%	30
201605	0,00	0,00	12.472.551,00	70.183,61	5.939.546,78	18.412.097,78	6,83%	31
201606	0,00	0,00	12.472.551,00	68.684,81	6.008.231,59	18.480.782,59	6,91%	30
201607	0,00	0,00	12.472.551,00	74.463,52	6.082.695,11	18.555.246,11	7,26%	31
201608	0,00	0,00	12.472.551,00	73.767,86	6.156.462,97	18.629.013,97	7,19%	31
201609	0,00	0,00	12.472.551,00	71.285,02	6.227.747,99	18.700.298,99	7,18%	30
201610	0,00	0,00	12.472.551,00	72.773,34	6.300.521,33	18.773.072,33	7,09%	31
201611	0,00	0,00	12.472.551,00	69.648,55	6.370.169,88	18.842.720,88	7,01%	30
201612	0,00	0,00	12.472.551,00	71.080,70	6.441.250,59	18.913.801,59	6,92%	31
201701	0,00	0,00	12.472.551,00	71.279,97	6.512.530,55	18.985.081,55	6,94%	31

201702	0,00	0,00	12.472.551,00	62.924,34	6.575.454,89	19.048.005,89	6,78%	28
201703	0,00	0,00	12.472.551,00	68.387,33	6.643.842,22	19.116.393,22	6,65%	31
201704	0,00	0,00	12.472.551,00	65.015,04	6.708.857,26	19.181.408,26	6,53%	30
201705	0,00	0,00	12.472.551,00	63.583,67	6.772.440,93	19.244.991,93	6,17%	31
201706	0,00	0,00	12.472.551,00	59.487,79	6.831.928,72	19.304.479,72	5,96%	30
201707	0,00	0,00	12.472.551,00	58.357,22	6.890.285,94	19.362.836,94	5,65%	31
201708	0,00	0,00	12.472.551,00	57.651,86	6.947.937,80	19.420.488,80	5,58%	31
201709	0,00	0,00	12.472.551,00	55.202,44	7.003.140,24	19.475.691,24	5,52%	30
201710	0,00	0,00	12.472.551,00	56.441,68	7.059.581,92	19.532.132,92	5,46%	31
201711	0,00	0,00	12.472.551,00	53.542,35	7.113.124,27	19.585.675,27	5,35%	30
201712	0,00	0,00	12.472.551,00	54.624,05	7.167.748,32	19.640.299,32	5,28%	31
201801	0,00	0,00	12.472.551,00	53.916,42	7.221.664,74	19.694.215,74	5,21%	31
201802	0,00	0,00	12.472.551,00	47.409,68	7.269.074,42	19.741.625,42	5,07%	28
201803	0,00	0,00	12.472.551,00	51.892,26	7.320.966,68	19.793.517,68	5,01%	31
201804	0,00	0,00	12.472.551,00	49.136,08	7.370.102,76	19.842.653,76	4,9%	30
201805	0,00	0,00	12.472.551,00	48.747,82	7.418.850,58	19.891.401,58	4,7%	31
201806	0,00	0,00	12.472.551,00	46.188,93	7.465.039,51	19.937.590,51	4,6%	30
201807	0,00	0,00	12.472.551,00	47.426,65	7.512.466,16	19.985.017,16	4,57%	31
201808	0,00	0,00	12.472.551,00	47.019,83	7.559.485,99	20.032.036,99	4,53%	31
201809	0,00	0,00	12.472.551,00	45.500,14	7.604.986,13	20.077.537,13	4,53%	30
201810	0,00	0,00	12.472.551,00	46.002,17	7.650.988,29	20.123.539,29	4,43%	31
201811	0,00	0,00	12.472.551,00	44.416,90	7.695.405,20	20.167.956,20	4,42%	30
201812	0,00	0,00	12.472.551,00	47.121,55	7.742.526,75	20.215.077,75	4,54%	31
201901	0,00	0,00	12.472.551,00	47.324,96	7.789.851,70	20.262.402,70	4,56%	31
201902	0,00	0,00	12.472.551,00	42.829,17	7.832.680,88	20.305.231,88	4,57%	28
201903	0,00	0,00	12.472.551,00	47.223,26	7.879.904,13	20.352.455,13	4,55%	31
201904	0,00	0,00	12.472.551,00	45.598,56	7.925.502,70	20.398.053,70	4,54%	30
201905	0,00	0,00	12.472.551,00	46.714,63	7.972.217,32	20.444.768,32	4,5%	31
201906	0,00	0,00	12.472.551,00	45.401,71	8.017.619,03	20.490.170,03	4,52%	30
201907	0,00	0,00	12.472.551,00	46.409,34	8.064.028,37	20.536.579,37	4,47%	31
201908	0,00	0,00	12.472.551,00	46.002,17	8.110.030,53	20.582.581,53	4,43%	31
201909	0,00	0,00	12.472.551,00	45.007,89	8.155.038,42	20.627.589,42	4,48%	30
201910	0,00	0,00	12.472.551,00	45.798,53	8.200.836,95	20.673.387,95	4,41%	31
201911	0,00	0,00	12.472.551,00	44.515,42	8.245.352,37	20.717.903,37	4,43%	30
201912	0,00	0,00	12.472.551,00	46.918,11	8.292.270,48	20.764.821,48	4,52%	31
202001	0,00	0,00	12.472.551,00	47.121,55	8.339.392,02	20.811.943,02	4,54%	31
202002	0,00	0,00	12.472.551,00	43.315,02	8.382.707,05	20.855.258,05	4,46%	29
202003	0,00	0,00	12.472.551,00	46.714,63	8.429.421,67	20.901.972,67	4,5%	31
202004	0,00	0,00	12.472.551,00	45.696,98	8.475.118,65	20.947.669,65	4,55%	30
202005	0,00	0,00	12.472.551,00	44.575,94	8.519.694,59	20.992.245,59	4,29%	31
202006	0,00	0,00	12.472.551,00	37.895,42	8.557.590,00	21.030.141,00	3,76%	30
202007	0,00	0,00	12.472.551,00	34.851,40	8.592.441,41	21.064.992,41	3,34%	31
202008	0,00	0,00	12.472.551,00	29.183,96	8.621.625,37	21.094.176,37	2,79%	31
202009	0,00	0,00	12.472.551,00	24.235,96	8.645.861,32	21.118.412,32	2,39%	30
202010	0,00	0,00	12.472.551,00	21.306,74	8.667.168,06	21.139.719,06	2,03%	31
202011	0,00	0,00	12.472.551,00	19.914,09	8.687.082,15	21.159.633,15	1,96%	30
202012	0,00	0,00	12.472.551,00	20.266,27	8.707.348,42	21.179.899,42	1,93%	31
202101	0,00	0,00	12.472.551,00	20.058,06	8.727.406,48	21.199.957,48	1,91%	31
202102	0,00	0,00	12.472.551,00	17.174,93	8.744.581,41	21.217.132,41	1,81%	28
202103	0,00	0,00	12.472.551,00	18.599,57	8.763.180,98	21.235.731,98	1,77%	31
202104	0,00	0,00	12.472.551,00	17.898,21	8.781.079,19	21.253.630,19	1,76%	30
202105	0,00	0,00	12.472.551,00	19.120,67	8.800.199,87	21.272.750,87	1,82%	31
202106	0,00	0,00	12.472.551,00	19.410,46	8.819.610,32	21.292.161,32	1,91%	30
202107	0,00	0,00	12.472.551,00	19.953,95	8.839.564,27	21.312.115,27	1,9%	31
202108	0,00	0,00	12.472.551,00	20.890,66	8.860.454,93	21.333.005,93	1,99%	31
202109	0,00	0,00	12.472.551,00	20.820,05	8.881.274,98	21.353.825,98	2,05%	30
202110	0,00	0,00	12.472.551,00	23.281,07	8.904.556,04	21.377.107,04	2,22%	31
202111	0,00	0,00	12.472.551,00	26.841,11	8.931.397,15	21.403.948,15	2,65%	30
202112	0,00	0,00	12.472.551,00	39.570,29	8.970.967,45	21.443.518,45	3,8%	31
202201	0,00	0,00	12.472.551,00	36.186,95	9.007.154,40	21.479.705,40	3,47%	31
202202	0,00	0,00	12.472.551,00	40.439,31	9.047.593,71	21.520.144,71	4,31%	28
202203	0,00	0,00	12.472.551,00	51.487,00	9.099.080,71	21.571.631,71	4,97%	31
202204	0,00	0,00	12.472.551,00	59.584,99	9.158.665,70	21.631.216,70	5,97%	30
202205	0,00	0,00	12.472.551,00	72.275,76	9.230.941,47	21.703.492,47	7,04%	31
202206	0,00	0,00	12.472.551,00	76.467,44	9.307.408,90	21.779.959,90	7,72%	30
202207	0,00	0,00	12.472.551,00	94.556,71	9.401.965,61	21.874.516,61	9,3%	31
202208	0,00	0,00	12.472.551,00	106.893,08	9.508.858,69	21.981.409,69	10,57%	31
202209	0,00	0,00	12.472.551,00	107.349,71	9.616.208,40	22.088.759,40	10,99%	30
202210	0,00	0,00	12.472.551,00	116.803,30	9.733.011,71	22.205.562,71	11,6%	31
202211	0,00	0,00	12.472.551,00	122.524,91	9.855.536,62	22.328.087,62	12,63%	30
202212	0,00	0,00	12.472.551,00	134.111,74	9.989.648,36	22.462.199,36	13,42%	31

202301	0,00	0,00	12.472.551,00	138.728,27	10.128.376,63	22.600.927,63	13,91%	31
202302	0,00	0,00	12.472.551,00	129.300,38	10.257.677,00	22.730.228,00	14,39%	28
202303	0,00	0,00	12.472.551,00	133.072,87	10.390.749,87	22.863.300,87	13,31%	31
202304	0,00	0,00	12.472.551,00	121.605,42	10.512.355,29	22.984.906,29	12,53%	30
202305	0,00	0,00	12.472.551,00	126.060,01	10.638.415,29	23.110.966,29	12,57%	31
202306	0,00	0,00	12.472.551,00	126.103,78	10.764.519,08	23.237.070,08	13,02%	30
202307	0,00	0,00	12.472.551,00	135.621,18	10.900.140,26	23.372.691,26	13,58%	31
202308	0,00	0,00	12.472.551,00	136.846,17	11.036.986,43	23.509.537,43	13,71%	31
202309	0,00	0,00	12.472.551,00	126.561,79	11.163.548,22	23.636.099,22	13,07%	30
202310	0,00	0,00	12.472.551,00	130.992,35	11.294.540,57	23.767.091,57	13,09%	31
202311	0,00	0,00	12.472.551,00	123.719,13	11.418.259,70	23.890.810,70	12,76%	30
202312	0,00	0,00	12.472.551,00	126.630,19	11.544.889,89	24.017.440,89	12,63%	31
202401	0,00	0,00	12.472.551,00	116.994,91	11.661.884,79	24.134.435,79	11,62%	31
202402	0,00	0,00	12.472.551,00	104.477,45	11.766.362,24	24.238.913,24	11,07%	29
202403	0,00	0,00	12.472.551,00	109.595,45	11.875.957,69	24.348.508,69	10,85%	31
202404	0,00	0,00	12.472.551,00	103.336,80	11.979.294,49	24.451.845,49	10,56%	30
202405	0,00	0,00	12.472.551,00	103.700,08	12.082.994,58	24.555.545,58	10,24%	31
202406	0,00	0,00	12.472.551,00	99.403,36	12.182.397,94	24.654.948,94	10,14%	30
TOTALES	58.071.897,00	12.472.551,00			12.182.397,94			

SALDO TOTAL CAPITAL: 12.472.551,00
SALDO TOTAL INTERESES: 12.182.397,94
TOTAL LIQUIDACION CREDITO: 24.654.948,94

CEDULA	FECHA	CONCEPTO	VALOR PAGADO (MESADA)	PARTICIPACION	VALOR CUOTA PARTE	VALOR CUOTA PARTE ACUMULADO	DIAS DE MORA	INTERESES	INTERES ACUMULADO
13,09%	30-10-23	PAGO TOTAL MES	\$ 0,00	31,66%	\$0,00	\$415,163,756,64	30	4,218,897,15	136,314,423,31
12,76%	30-11-23	PAGO TOTAL MES	\$ 0,00	31,66%	\$0,00	\$415,163,756,64	31	4,256,152,17	140,570,575,48
12,63%	30-12-23	PAGO TOTAL MES	\$ 0,00	31,66%	\$0,00	\$415,163,756,64	30	4,078,426,85	144,649,002,33
11,62%	30-01-24	PAGO TOTAL MES	\$ 0,00	31,66%	\$0,00	\$415,163,756,64	31	3,894,338,54	148,543,340,88
11,07%	29-02-24	PAGO TOTAL MES	\$ 0,00	31,66%	\$0,00	\$415,163,756,64	30	3,598,096,41	152,141,437,29
10,85%	30-03-24	PAGO TOTAL MES	\$ 0,00	31,66%	\$0,00	\$415,163,756,64	30	3,529,859,95	155,671,297,24
10,56%	30-04-24	PAGO TOTAL MES	\$ 0,00	31,66%	\$0,00	\$415,163,756,64	31	3,554,868,63	159,226,165,87
10,24%	30-05-24	PAGO TOTAL MES	\$ 0,00	31,66%	\$0,00	\$415,163,756,64	30	3,340,006,68	162,566,172,55
10,14%	30-06-24	PAGO TOTAL MES	\$ 0,00	31,66%	\$0,00	\$415,163,756,64	31	3,419,537,29	165,985,709,84

CONSOLIDADO DE LIQUIDACION DE CRÉDITO Y COSTAS

PENSIONADO	BOHANERGES DIAZ SAN JUAN
CEDULA DE CIUDADANIA	3,977,525
APLICA ABONO RESOLUCION No. 1036 DEL 24 DE SEPTIEMBRE 2021	
INTERESES LEY 1066 DE 2006 AL 30-10-2016 Y ABONA A 30-11-2016	\$ 117,160,537,93
APLICA ABONO RESOLUCION No. 1415 DEL 17 DE DICIEMBRE 2021	
INTERESES LEY 1066 DE 2006 SALDO 30-11-2016 A 28-02-2017 Y ABONA 30-03-2017	\$ 10,993,160,32
APLICA ABONO RESOLUCION No. 880 DEL 22 DE DICIEMBRE 2023	
INTERESES LEY 1066 DE 2006 SALDO 30-03-2017 A 30-12-2017 Y ABONA 30-01-2018	\$ 18,584,693,29
TOTAL CAPITAL CUOTAS PARTES	CON CORTE A 30-06-12 \$ 415,163,756,64
INTERESES ANTES DE LEY 1066 DE 2006	CON CORTE A 28-07-06 \$ 0,00
INTERESES LEY 1066 DE 2006	CON CORTE A 30-06-24 \$ 165,985,709,84
COSTAS PROCESALES (8%)	PROCESO No. 14-051 \$ 46,491,957,32

TOTAL LIQUIDACIÓN DE CRÉDITO Y COSTAS

\$ 627,641,423,80

ELABORÓ: ABCM/DMLG

APROBÓ: RAÚL RUEDA

9/08/2024





FONDO DE PREVISION SOCIAL DEL CONGRESO

ACTUALIZACION LIQUIDACION DE CREDITO Y COSTAS

PENSIONADO ROJAS GOMEZ PEDRO ALEJANDRO CEDULA DE CIUDADANIA 1.011.153

ENTIDAD : MUNICIPIO DE TUNUNGUA - BOYACA

RESOLUCION No.: 969 de 27-09-99

FECHA DE RECONOCIMIENTO: 1995-12-15

PORCENTAJE DE CONCURRENCIA

6,01%

CUANTIA INICIAL \$ 251,004,41

Table with 2 columns: LEY 68 de 1923 Art. 9 (12,00%), FECHA ENVIO CUENTA DE COBRO (10-08-10)

Table with 2 columns: FECHA INICIO (30-09-16), FECHA CORTE DE CAPITAL (30-04-17), FECHA CORTE DE INTERESES (30-06-24)

PENSION INICIAL \$ 4,179,696,49

PROCESO No. 14-072

Main data table with columns: CEDULA, FECHA, CONCEPTO, VALOR PAGADO (MESADA), PARTICIPACION, VALOR CUOTA PARTE, VALOR CUOTA PARTE ACUMULADO, DIAS DE MORA, INTERESES, INTERES ACUMULADO. Contains 125 rows of payment records.

CEDULA	FECHA	CONCEPTO	VALOR PAGADO (MESADA)	PARTICIPACION	VALOR CUOTA PARTE	VALOR CUOTA PARTE ACUMULADO	DIAS DE MORA	INTERESES	INTERES ACUMULADO
10,24%	30-05-24	PAGO TOTAL MES	\$ 0,00	6,01%	\$0,00	\$37,438,394,93	30	301,193,17	27,059,733,10
10,14%	30-06-24	PAGO TOTAL MES	\$ 0,00	6,01%	\$0,00	\$37,438,394,93	31	308,365,04	27,368,098,14

CONSOLIDADO DE LIQUIDACION DE CRÉDITO Y COSTAS

PENSIONADO	ROJAS GOMEZ PEDRO ALEJANDRO		
CEDULA DE CIUDADANIA	1.011.153		
TOTAL CAPITAL CUOTAS PARTES	CON CORTE A	30-04-17	\$ 37,438,394,93
INTERESES ANTES DE LEY 1066 DE 2006	CON CORTE A	28-07-06	\$ 0,00
INTERESES LEY 1066 DE 2006	CON CORTE A	30-06-24	\$ 27,368,098,14
COSTAS PROCESALES (5%)	PROCESO No.	14-072	\$ 3,240,324,65

TOTAL LIQUIDACIÓN DE CRÉDITO Y COSTAS	\$ 68,046,817,72
--	-------------------------

ELABORÓ: ABCM/DMLG
 APROBÓ: RAÚL RUEDA
 9/08/2024



CEDULA	FECHA	CONCEPTO	VALOR PAGADO (MESADA)	PARTICIPACION	VALOR CUOTA PARTE	VALOR CUOTA PARTE ACUMULADO	DIAS DE MORA	INTERESES	INTERES ACUMULADO
10,56%	30-04-24	PAGO TOTAL MES	\$ 0,00	4,86%	\$0,00	\$13,371,019,87	31	114,490,29	9,436,848,32
10,24%	30-05-24	PAGO TOTAL MES	\$ 0,00	4,86%	\$0,00	\$13,371,019,87	30	107,570,31	9,544,418,63
10,14%	30-06-24	PAGO TOTAL MES	\$ 0,00	4,86%	\$0,00	\$13,371,019,87	31	110,131,73	9,654,550,36

CONSOLIDADO DE LIQUIDACION DE CRÉDITO Y COSTAS

PENSIONADO		MARUN GOSSAIN JATTIN		
CEDULA DE CIUDADANIA		3,783,005		
TOTAL CAPITAL CUOTAS PARTES	CON CORTE A	30-01-12	\$ 13,371,019,87	
INTERESES ANTES DE LEY 1066 DE 2006	CON CORTE A	28-07-06	\$ 0,00	
INTERESES LEY 1066 DE 2006	CON CORTE A	30-06-24	\$ 9,654,550,36	
COSTAS PROCESALES (5%)	PROCESO No.	14-082	\$ 1,151,278,51	
TOTAL LIQUIDACIÓN DE CRÉDITO Y COSTAS			\$ 24,176,848,74	

ELABORÓ: ABCM/DMLG
 APROBÓ: RAÚL RUEDA
 9/08/2024



CEDULA	FECHA	CONCEPTO	VALOR PAGADO (MESADA)	PARTICIPACION	VALOR CUOTA PARTE	VALOR CUOTA PARTE ACUMULADO	DIAS DE MORA	INTERESES	INTERES ACUMULADO
4,43%	30-10-18	PAGO TOTAL MES	\$ 0,00	9,80%	\$0,00	\$2,505,912,19	30	8,943,86	497,441,60
4,42%	30-11-18	PAGO TOTAL MES	\$ 0,00	9,80%	\$0,00	\$2,505,912,19	31	9,222,09	506,663,69
4,54%	30-12-18	PAGO TOTAL MES	\$ 0,00	9,80%	\$0,00	\$2,505,912,19	30	9,161,48	515,825,17
4,56%	30-01-19	PAGO TOTAL MES	\$ 0,00	9,80%	\$0,00	\$2,505,912,19	31	9,508,31	525,333,48
4,57%	28-02-19	PAGO TOTAL MES	\$ 0,00	9,80%	\$0,00	\$2,505,912,19	29	8,912,89	534,246,38
4,55%	30-03-19	PAGO TOTAL MES	\$ 0,00	9,80%	\$0,00	\$2,505,912,19	30	9,181,26	543,427,63
4,54%	30-04-19	PAGO TOTAL MES	\$ 0,00	9,80%	\$0,00	\$2,505,912,19	31	9,467,44	552,895,08
4,50%	30-05-19	PAGO TOTAL MES	\$ 0,00	9,80%	\$0,00	\$2,505,912,19	30	9,082,37	561,977,45
4,52%	30-06-19	PAGO TOTAL MES	\$ 0,00	9,80%	\$0,00	\$2,505,912,19	31	9,426,57	571,404,02
4,47%	30-07-19	PAGO TOTAL MES	\$ 0,00	9,80%	\$0,00	\$2,505,912,19	30	9,023,02	580,427,04
4,43%	30-08-19	PAGO TOTAL MES	\$ 0,00	9,80%	\$0,00	\$2,505,912,19	31	9,242,54	589,669,59
4,48%	30-09-19	PAGO TOTAL MES	\$ 0,00	9,80%	\$0,00	\$2,505,912,19	31	9,344,80	599,014,38
4,41%	30-10-19	PAGO TOTAL MES	\$ 0,00	9,80%	\$0,00	\$2,505,912,19	30	8,904,27	607,918,66
4,43%	30-11-19	PAGO TOTAL MES	\$ 0,00	9,80%	\$0,00	\$2,505,912,19	31	9,242,54	617,161,20
4,52%	30-12-19	PAGO TOTAL MES	\$ 0,00	9,80%	\$0,00	\$2,505,912,19	30	9,121,93	626,283,13
4,54%	30-01-20	PAGO TOTAL MES	\$ 0,00	9,80%	\$0,00	\$2,505,912,19	31	9,467,44	635,750,58
4,46%	28-02-20	PAGO TOTAL MES	\$ 0,00	9,80%	\$0,00	\$2,505,912,19	29	8,702,61	644,453,18
4,50%	30-03-20	PAGO TOTAL MES	\$ 0,00	9,80%	\$0,00	\$2,505,912,19	31	9,387,73	653,840,91
4,55%	30-04-20	PAGO TOTAL MES	\$ 0,00	9,80%	\$0,00	\$2,505,912,19	31	9,487,88	663,328,79
4,29%	30-05-20	PAGO TOTAL MES	\$ 0,00	9,80%	\$0,00	\$2,505,912,19	30	8,666,59	671,995,38
3,76%	30-06-20	PAGO TOTAL MES	\$ 0,00	9,80%	\$0,00	\$2,505,912,19	31	7,867,99	679,863,37
3,34%	30-07-20	PAGO TOTAL MES	\$ 0,00	9,80%	\$0,00	\$2,505,912,19	30	6,776,00	686,639,37
2,79%	30-08-20	PAGO TOTAL MES	\$ 0,00	9,80%	\$0,00	\$2,505,912,19	31	5,863,51	692,502,88
2,39%	30-09-20	PAGO TOTAL MES	\$ 0,00	9,80%	\$0,00	\$2,505,912,19	31	5,031,87	697,534,75
2,03%	30-10-20	PAGO TOTAL MES	\$ 0,00	9,80%	\$0,00	\$2,505,912,19	30	4,142,65	701,677,39
1,96%	30-11-20	PAGO TOTAL MES	\$ 0,00	9,80%	\$0,00	\$2,505,912,19	31	4,134,54	705,811,93
1,93%	30-12-20	PAGO TOTAL MES	\$ 0,00	9,80%	\$0,00	\$2,505,912,19	30	3,940,35	709,752,28
1,91%	30-01-21	PAGO TOTAL MES	\$ 0,00	9,80%	\$0,00	\$2,505,912,19	31	4,029,97	713,782,26
1,81%	28-02-21	PAGO TOTAL MES	\$ 0,00	9,80%	\$0,00	\$2,505,912,19	29	3,574,03	717,356,28
1,77%	30-03-21	PAGO TOTAL MES	\$ 0,00	9,80%	\$0,00	\$2,505,912,19	30	3,616,31	720,972,59
1,76%	30-04-21	PAGO TOTAL MES	\$ 0,00	9,80%	\$0,00	\$2,505,912,19	31	3,715,99	724,688,59
1,82%	30-05-21	PAGO TOTAL MES	\$ 0,00	9,80%	\$0,00	\$2,505,912,19	30	3,717,62	728,406,21
1,91%	30-06-21	PAGO TOTAL MES	\$ 0,00	9,80%	\$0,00	\$2,505,912,19	31	4,029,97	732,436,18
1,90%	30-07-21	PAGO TOTAL MES	\$ 0,00	9,80%	\$0,00	\$2,505,912,19	30	3,879,63	736,315,81
1,99%	30-08-21	PAGO TOTAL MES	\$ 0,00	9,80%	\$0,00	\$2,505,912,19	31	4,197,26	740,513,07
2,05%	30-09-21	PAGO TOTAL MES	\$ 0,00	9,80%	\$0,00	\$2,505,912,19	31	4,322,64	744,835,70
2,22%	30-10-21	PAGO TOTAL MES	\$ 0,00	9,80%	\$0,00	\$2,505,912,19	30	4,526,50	749,362,20
2,65%	30-11-21	PAGO TOTAL MES	\$ 0,00	9,80%	\$0,00	\$2,505,912,19	31	5,572,77	754,934,97
3,08%	30-12-21	PAGO TOTAL MES	\$ 0,00	9,80%	\$0,00	\$2,505,912,19	30	6,255,80	761,190,77
3,47%	30-01-22	PAGO TOTAL MES	\$ 0,00	9,80%	\$0,00	\$2,505,912,19	31	7,270,51	768,461,28
4,31%	28-02-22	PAGO TOTAL MES	\$ 0,00	9,80%	\$0,00	\$2,505,912,19	29	8,415,53	776,876,81
4,97%	30-03-22	PAGO TOTAL MES	\$ 0,00	9,80%	\$0,00	\$2,505,912,19	30	10,010,17	786,886,98
5,97%	30-04-22	PAGO TOTAL MES	\$ 0,00	9,80%	\$0,00	\$2,505,912,19	31	12,371,62	799,258,60
7,04%	30-05-22	PAGO TOTAL MES	\$ 0,00	9,80%	\$0,00	\$2,505,912,19	30	14,051,57	813,310,17
7,72%	30-06-22	PAGO TOTAL MES	\$ 0,00	9,80%	\$0,00	\$2,505,912,19	31	15,877,27	829,187,45
9,30%	30-07-22	PAGO TOTAL MES	\$ 0,00	9,80%	\$0,00	\$2,505,912,19	30	18,382,82	847,570,26
10,57%	30-08-22	PAGO TOTAL MES	\$ 0,00	9,80%	\$0,00	\$2,505,912,19	31	21,476,46	869,046,73
10,99%	30-09-22	PAGO TOTAL MES	\$ 0,00	9,80%	\$0,00	\$2,505,912,19	31	22,290,42	891,337,14
11,60%	30-10-22	PAGO TOTAL MES	\$ 0,00	9,80%	\$0,00	\$2,505,912,19	30	22,707,14	914,044,28
12,63%	30-11-22	PAGO TOTAL MES	\$ 0,00	9,80%	\$0,00	\$2,505,912,19	31	25,441,95	939,486,23
13,42%	30-12-22	PAGO TOTAL MES	\$ 0,00	9,80%	\$0,00	\$2,505,912,19	30	26,071,41	965,557,64
13,91%	30-01-23	PAGO TOTAL MES	\$ 0,00	9,80%	\$0,00	\$2,505,912,19	31	27,872,64	993,430,28
14,39%	28-02-23	PAGO TOTAL MES	\$ 0,00	9,80%	\$0,00	\$2,505,912,19	29	26,911,15	1,020,341,44
13,31%	30-03-23	PAGO TOTAL MES	\$ 0,00	9,80%	\$0,00	\$2,505,912,19	30	25,869,48	1,046,210,92
12,53%	30-04-23	PAGO TOTAL MES	\$ 0,00	9,80%	\$0,00	\$2,505,912,19	31	25,250,99	1,071,461,91
12,57%	30-05-23	PAGO TOTAL MES	\$ 0,00	9,80%	\$0,00	\$2,505,912,19	30	24,506,40	1,095,968,31
13,02%	30-06-23	PAGO TOTAL MES	\$ 0,00	9,80%	\$0,00	\$2,505,912,19	31	26,185,22	1,122,153,53
13,58%	30-07-23	PAGO TOTAL MES	\$ 0,00	9,80%	\$0,00	\$2,505,912,19	30	26,364,79	1,148,518,32
13,71%	30-08-23	PAGO TOTAL MES	\$ 0,00	9,80%	\$0,00	\$2,505,912,19	31	27,494,50	1,176,012,82
13,07%	30-09-23	PAGO TOTAL MES	\$ 0,00	9,80%	\$0,00	\$2,505,912,19	31	26,280,34	1,202,293,16
13,09%	30-10-23	PAGO TOTAL MES	\$ 0,00	9,80%	\$0,00	\$2,505,912,19	30	25,465,10	1,227,758,26
12,76%	30-11-23	PAGO TOTAL MES	\$ 0,00	9,80%	\$0,00	\$2,505,912,19	31	25,689,97	1,253,448,23
12,63%	30-12-23	PAGO TOTAL MES	\$ 0,00	9,80%	\$0,00	\$2,505,912,19	30	24,617,22	1,278,065,45
11,62%	30-01-24	PAGO TOTAL MES	\$ 0,00	9,80%	\$0,00	\$2,505,912,19	31	23,506,08	1,301,571,53
11,07%	29-02-24	PAGO TOTAL MES	\$ 0,00	9,80%	\$0,00	\$2,505,912,19	30	21,717,97	1,323,289,49
10,85%	30-03-24	PAGO TOTAL MES	\$ 0,00	9,80%	\$0,00	\$2,505,912,19	30	21,306,10	1,344,595,59
10,56%	30-04-24	PAGO TOTAL MES	\$ 0,00	9,80%	\$0,00	\$2,505,912,19	31	21,457,05	1,366,052,64
10,24%	30-05-24	PAGO TOTAL MES	\$ 0,00	9,80%	\$0,00	\$2,505,912,19	30	20,160,15	1,386,212,79
10,14%	30-06-24	PAGO TOTAL MES	\$ 0,00	9,80%	\$0,00	\$2,505,912,19	31	20,640,19	1,406,852,98

CONSOLIDADO DE LIQUIDACION DE CRÉDITO Y COSTAS			
PENSIONADO	NAVARRO CRIADO NELSON		
CEDULA DE CIUDADANIA	8,278,785		
APLICA ABONO RESOLUCION No. 088 DEL 25 DE FEBRERO DE 2022.			
INTERESES LEY 1066 DE 2006 AL 28-02-15 Y ABONA AL 30-03-15			\$ 220,864,60
TOTAL CAPITAL CUOTAS PARTES	CON CORTE A	30-06-13	\$ 2,505,912,19
INTERESES ANTES DE LEY 1066 DE 2006	CON CORTE A	28-07-06	\$ 0,00
INTERESES LEY 1066 DE 2006	CON CORTE A	30-06-24	1,406,852,98
COSTAS PROCESALES (5%)	PROCESO No.	14-127	\$ 195,638,26
TOTAL LIQUIDACIÓN DE CRÉDITO Y COSTAS			\$ 4,108,403,43

ELABORÓ: ABCM/DMLG

APROBÓ: RAÚL RUEDA

9/08/2024

CEDULA	FECHA	CONCEPTO	VALOR PAGADO (MESADA)	PARTICIPACION	VALOR CUOTA PARTE	VALOR CUOTA PARTE ACUMULADO	DIAS DE MORA	INTERESES	INTERES ACUMULADO
4,54%	30-12-18	PAGO TOTAL MES	\$ 0,00	44,65%	\$0,00	\$6,365,730,96	30	0,00	0,00
4,56%	30-01-19	PAGO TOTAL MES	\$ 0,00	44,65%	\$0,00	\$6,365,730,96	31	0,00	0,00
4,57%	28-02-19	PAGO TOTAL MES	\$ 0,00	44,65%	\$0,00	\$6,365,730,96	29	0,00	0,00
4,55%	30-03-19	PAGO TOTAL MES	\$ 0,00	44,65%	\$0,00	\$6,365,730,96	30	0,00	0,00
4,54%	30-04-19	PAGO TOTAL MES	\$ 0,00	44,65%	\$0,00	\$6,365,730,96	31	0,00	0,00
4,50%	30-05-19	PAGO TOTAL MES	\$ 0,00	44,65%	\$0,00	\$6,365,730,96	30	0,00	0,00
4,52%	30-06-19	PAGO TOTAL MES	\$ 0,00	44,65%	\$0,00	\$6,365,730,96	31	0,00	0,00
4,47%	30-07-19	PAGO TOTAL MES	\$ 0,00	44,65%	\$0,00	\$6,365,730,96	30	0,00	0,00
4,43%	30-08-19	PAGO TOTAL MES	\$ 0,00	44,65%	\$0,00	\$6,365,730,96	31	0,00	0,00
4,48%	30-09-19	PAGO TOTAL MES	\$ 0,00	44,65%	\$0,00	\$6,365,730,96	31	0,00	0,00
4,41%	30-10-19	PAGO TOTAL MES	\$ 0,00	44,65%	\$0,00	\$6,365,730,96	30	0,00	0,00
4,43%	30-11-19	PAGO TOTAL MES	\$ 0,00	44,65%	\$0,00	\$6,365,730,96	31	0,00	0,00
4,52%	30-12-19	PAGO TOTAL MES	\$ 0,00	44,65%	\$0,00	\$6,365,730,96	30	0,00	0,00
4,54%	30-01-20	PAGO TOTAL MES	\$ 0,00	44,65%	\$0,00	\$6,365,730,96	31	0,00	0,00
4,46%	28-02-20	PAGO TOTAL MES	\$ 0,00	44,65%	\$0,00	\$6,365,730,96	29	0,00	0,00
4,50%	30-03-20	PAGO TOTAL MES	\$ 0,00	44,65%	\$0,00	\$6,365,730,96	31	0,00	0,00
4,55%	30-04-20	PAGO TOTAL MES	\$ 0,00	44,65%	\$0,00	\$6,365,730,96	31	0,00	0,00
4,29%	30-05-20	PAGO TOTAL MES	\$ 0,00	44,65%	\$0,00	\$6,365,730,96	30	0,00	0,00
3,76%	30-06-20	PAGO TOTAL MES	\$ 0,00	44,65%	\$0,00	\$6,365,730,96	31	0,00	0,00
3,34%	30-07-20	PAGO TOTAL MES	\$ 0,00	44,65%	\$0,00	\$6,365,730,96	30	0,00	0,00
2,79%	30-08-20	PAGO TOTAL MES	\$ 0,00	44,65%	\$0,00	\$6,365,730,96	31	0,00	0,00
2,39%	30-09-20	PAGO TOTAL MES	\$ 0,00	44,65%	\$0,00	\$6,365,730,96	31	0,00	0,00
2,03%	30-10-20	PAGO TOTAL MES	\$ 0,00	44,65%	\$0,00	\$6,365,730,96	30	0,00	0,00
1,96%	30-11-20	PAGO TOTAL MES	\$ 0,00	44,65%	\$0,00	\$6,365,730,96	31	0,00	0,00
1,93%	30-12-20	PAGO TOTAL MES	\$ 0,00	44,65%	\$0,00	\$6,365,730,96	30	0,00	0,00
1,91%	30-01-21	PAGO TOTAL MES	\$ 0,00	44,65%	\$0,00	\$6,365,730,96	31	0,00	0,00
1,81%	28-02-21	PAGO TOTAL MES	\$ 0,00	44,65%	\$0,00	\$6,365,730,96	29	0,00	0,00
1,77%	30-03-21	PAGO TOTAL MES	\$ 0,00	44,65%	\$0,00	\$6,365,730,96	30	0,00	0,00
1,76%	30-04-21	PAGO TOTAL MES	\$ 0,00	44,65%	\$0,00	\$6,365,730,96	31	0,00	0,00
1,82%	30-05-21	PAGO TOTAL MES	\$ 0,00	44,65%	\$0,00	\$6,365,730,96	30	9,443,82	9,443,82
1,91%	30-06-21	PAGO TOTAL MES	\$ 0,00	44,65%	\$0,00	\$6,365,730,96	31	10,237,28	19,681,10
1,90%	30-07-21	PAGO TOTAL MES	\$ 0,00	44,65%	\$0,00	\$6,365,730,96	30	9,855,37	29,536,46
1,99%	30-08-21	PAGO TOTAL MES	\$ 0,00	44,65%	\$0,00	\$6,365,730,96	31	10,662,22	40,198,69
2,05%	30-09-21	PAGO TOTAL MES	\$ 0,00	44,65%	\$0,00	\$6,365,730,96	31	10,980,73	51,179,42
2,22%	30-10-21	PAGO TOTAL MES	\$ 0,00	44,65%	\$0,00	\$6,365,730,96	30	11,498,60	62,678,02
2,65%	30-11-21	PAGO TOTAL MES	\$ 0,00	44,65%	\$0,00	\$6,365,730,96	31	14,156,42	76,834,44
3,08%	30-12-21	PAGO TOTAL MES	\$ 0,00	44,65%	\$0,00	\$6,365,730,96	30	15,891,51	92,725,95
3,47%	30-01-22	PAGO TOTAL MES	\$ 0,00	44,65%	\$0,00	\$6,365,730,96	31	18,469,18	111,195,13
4,31%	28-02-22	PAGO TOTAL MES	\$ 0,00	44,65%	\$0,00	\$6,365,730,96	29	21,377,83	132,572,96
4,97%	30-03-22	PAGO TOTAL MES	\$ 0,00	44,65%	\$0,00	\$6,365,730,96	30	25,428,68	158,001,64
5,97%	30-04-22	PAGO TOTAL MES	\$ 0,00	44,65%	\$0,00	\$6,365,730,96	31	31,427,44	189,429,08
7,04%	30-05-22	PAGO TOTAL MES	\$ 0,00	44,65%	\$0,00	\$6,365,730,96	30	35,694,99	225,124,08
7,72%	30-06-22	PAGO TOTAL MES	\$ 0,00	44,65%	\$0,00	\$6,365,730,96	31	40,332,80	265,456,88
9,30%	30-07-22	PAGO TOTAL MES	\$ 0,00	44,65%	\$0,00	\$6,365,730,96	30	46,697,60	312,154,48
10,57%	30-08-22	PAGO TOTAL MES	\$ 0,00	44,65%	\$0,00	\$6,365,730,96	31	54,556,33	366,710,81
10,99%	30-09-22	PAGO TOTAL MES	\$ 0,00	44,65%	\$0,00	\$6,365,730,96	31	56,624,01	423,334,82
11,60%	30-10-22	PAGO TOTAL MES	\$ 0,00	44,65%	\$0,00	\$6,365,730,96	30	57,682,61	481,017,42
12,63%	30-11-22	PAGO TOTAL MES	\$ 0,00	44,65%	\$0,00	\$6,365,730,96	31	64,629,80	545,647,23
13,42%	30-12-22	PAGO TOTAL MES	\$ 0,00	44,65%	\$0,00	\$6,365,730,96	30	66,228,80	611,876,03
13,91%	30-01-23	PAGO TOTAL MES	\$ 0,00	44,65%	\$0,00	\$6,365,730,96	31	70,804,45	682,680,48
14,39%	28-02-23	PAGO TOTAL MES	\$ 0,00	44,65%	\$0,00	\$6,365,730,96	29	68,362,00	751,042,48
13,31%	30-03-23	PAGO TOTAL MES	\$ 0,00	44,65%	\$0,00	\$6,365,730,96	30	65,715,86	816,758,34
12,53%	30-04-23	PAGO TOTAL MES	\$ 0,00	44,65%	\$0,00	\$6,365,730,96	31	64,144,71	880,903,05
12,57%	30-05-23	PAGO TOTAL MES	\$ 0,00	44,65%	\$0,00	\$6,365,730,96	30	62,253,23	943,156,29
13,02%	30-06-23	PAGO TOTAL MES	\$ 0,00	44,65%	\$0,00	\$6,365,730,96	31	66,517,92	1,009,674,20
13,58%	30-07-23	PAGO TOTAL MES	\$ 0,00	44,65%	\$0,00	\$6,365,730,96	30	66,974,09	1,076,648,29
13,71%	30-08-23	PAGO TOTAL MES	\$ 0,00	44,65%	\$0,00	\$6,365,730,96	31	69,843,86	1,146,492,15
13,07%	30-09-23	PAGO TOTAL MES	\$ 0,00	44,65%	\$0,00	\$6,365,730,96	31	66,759,55	1,213,251,70
13,09%	30-10-23	PAGO TOTAL MES	\$ 0,00	44,65%	\$0,00	\$6,365,730,96	30	64,688,60	1,277,940,30
12,76%	30-11-23	PAGO TOTAL MES	\$ 0,00	44,65%	\$0,00	\$6,365,730,96	31	65,259,84	1,343,200,14
12,63%	30-12-23	PAGO TOTAL MES	\$ 0,00	44,65%	\$0,00	\$6,365,730,96	30	62,534,77	1,405,734,91
11,62%	30-01-24	PAGO TOTAL MES	\$ 0,00	44,65%	\$0,00	\$6,365,730,96	31	59,712,13	1,465,447,04
11,07%	29-02-24	PAGO TOTAL MES	\$ 0,00	44,65%	\$0,00	\$6,365,730,96	30	55,169,83	1,520,616,87
10,85%	30-03-24	PAGO TOTAL MES	\$ 0,00	44,65%	\$0,00	\$6,365,730,96	30	54,123,56	1,574,740,42
10,56%	30-04-24	PAGO TOTAL MES	\$ 0,00	44,65%	\$0,00	\$6,365,730,96	31	54,507,02	1,629,247,44
10,24%	30-05-24	PAGO TOTAL MES	\$ 0,00	44,65%	\$0,00	\$6,365,730,96	30	51,212,52	1,680,459,96
10,14%	30-06-24	PAGO TOTAL MES	\$ 0,00	44,65%	\$0,00	\$6,365,730,96	31	52,431,97	1,732,891,93

CONSOLIDADO DE LIQUIDACION DE CRÉDITO Y COSTAS

PENSIONADO		QUINTERO FRANCO MARIO	
CEDULA DE CIUDADANIA		4,481,596	
APLICA ABONO RESOLUCION No. 323 DEL 29 DE ABRIL DE 2021.			
INTERESES LEY 1066 DE 2006 AL 28-02-19 Y ABONO AL 30-03-19			\$ 4,399,270,78
APLICA ABONO RESOLUCION No. 738 DEL 14 DE OCTUBRE DE 2022.			
ABONO CAPITAL CUOTAS PARTES			\$ 8,143,163,15
INTERESES LEY 1066 DE 2006 SALDO 30-03-19 AL 30-04-21			\$ 1,075,354,86
SALDO CAPITAL CUOTAS PARTES		CON CORTE A	30-06-13
			\$ 6,365,730,96
INTERESES ANTES DE LEY 1066 DE 2006		CON CORTE A	28-07-06
			\$ 0,00
INTERESES LEY 1066 DE 2006		CON CORTE A	30-06-24
			\$ 1,732,891,93
COSTAS PROCESALES (5%)		PROCESO No.	14-216
			\$ 404,931,14
TOTAL LIQUIDACIÓN DE CRÉDITO Y COSTAS			\$ 8,503,554,04

ELABORÓ: ABCM/DMLG

APROBÓ: RAÚL RUEDA

9/08/2024



ACTUALIZACION LIQUIDACION DE CREDITO Y COSTAS

PENSIONADO VEGA ESCOBAR MIGUEL CEDULA DE CIUDADANIA 859,119

ENTIDAD : MUNICIPIO DE REPELON - ATLANTICO

PROCESO No. 14-229

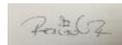
CONSOLIDADO DE LIQUIDACION DE CRÉDITO Y COSTAS

PENSIONADO	VEGA ESCOBAR MIGUEL		
CEDULA DE CIUDADANIA	859,119		
TOTAL CAPITAL CUOTAS PARTES	CON CORTE A	30-06-13	\$ 37,538,111,00
INTERESES ANTES DE LEY 1066 DE 2006	CON CORTE A	28-07-06	\$ 0,00
INTERESES LEY 1066 DE 2006	CON CORTE A	30-06-24	\$ 24,073,263,55
COSTAS PROCESALES (5%)	PROCESO No.	14-229	\$ 3,080,568,73
TOTAL LIQUIDACIÓN DE CRÉDITO Y COSTAS			\$ 64,691,943,28

ELABORÓ: ABCM/DMLG

APROBÓ: RAÚL RUEDA

9/08/2024



Penisionado	VEGA ESCOBAR MIGUEL	Número documento	859119	Tipo documento	CC
Entidad	MUNICIPIO DE REPELON-ATLANTICO	NIT Entidad	890103962	Concurrencia	13,65%
Tipo pensión	Vejez	Resolución	0465	Fecha resolución	01/01/1992
Efectividad	01/01/1992	Mesada	0,00	Estado	
Tipo cotizante	Causante	Fecha defunción	31/03/2014	Grupo pensional	E
Observación					

Entidades:

NIT	Nombre Entidad	Concurrencia	Fecha inicio	Fecha corte de capital	Fecha corte de intereses
800094844	MUNICIPIO DE SABANALARGA	3,47%	01/07/2012	30/06/2013	
890102006	DEPARTAMENTO DEL ATLANTICO	59,64%			
890103962	MUNICIPIO DE REPELON-ATLANTICO	13,65%			
899999734	FONDO DE PREVISIÓN SOCIAL DEL CONGRESO DE LA REPÚBLICA	23,24%			

Sustitutos:

Tipo del Id.	Número de Documento	Nombre Pensionado	Genero	Porcentaje Sustitución %	Fecha Afiliación	Fecha Causación	Fecha Inicio Pago	Tipo Pensión	Valor Mesada
CC	1140829148	VEGA LLINAS JESUS MIGUEL	Masculino	100,00	01/07/2014	01/04/2014	01/07/2014	Sobrevivencia	0,00

Periodo	Mesada	Valor Cuota Parte	Saldo Capital	Intereses	Saldo interés	Total Saldos	DTF	Días
201207	20.100.748,00	2.743.752,00	2.743.752,00	0,00	0,00	2.743.752,00	5,44%	31
201208	20.100.748,00	2.743.752,00	5.487.504,00	12.305,22	12.305,22	5.499.809,22	5,41%	31
201209	20.100.748,00	2.743.752,00	8.231.256,00	23.427,83	35.733,05	8.266.989,05	5,32%	30
201210	20.100.748,00	2.743.752,00	10.975.008,00	36.982,27	72.715,32	11.047.723,32	5,42%	31
201211	20.100.748,00	2.743.752,00	13.718.760,00	46.769,65	119.484,97	13.838.244,97	5,31%	30
201212	40.201.496,00	5.487.504,00	19.206.264,00	59.414,76	178.899,73	19.385.163,73	5,22%	31
201301	20.909.459,00	2.854.141,00	22.060.405,00	81.622,99	260.522,72	22.320.927,72	5,12%	31
201302	20.909.459,00	2.854.141,00	24.914.546,00	79.807,93	340.330,65	25.254.876,65	4,82%	28
201303	20.909.459,00	2.854.141,00	27.768.687,00	94.737,11	435.067,75	28.203.754,75	4,57%	31
201304	20.909.459,00	2.854.141,00	30.622.828,00	94.278,45	529.346,20	31.152.174,20	4,21%	30
201305	20.909.459,00	2.854.141,00	33.476.969,00	101.674,52	631.020,72	34.107.989,72	3,98%	31
201306	29.751.959,00	4.061.142,00	37.538.111,00	106.497,18	737.517,90	38.275.628,90	3,94%	30
201307	0,00	0,00	37.538.111,00	124.634,78	862.152,68	38.400.263,68	3,98%	31
201308	0,00	0,00	37.538.111,00	127.402,35	989.555,03	38.527.666,03	4,07%	31
201309	0,00	0,00	37.538.111,00	123.285,42	1.112.840,44	38.650.951,44	4,07%	30
201310	0,00	0,00	37.538.111,00	125.865,08	1.238.705,52	38.776.816,52	4,02%	31
201311	0,00	0,00	37.538.111,00	122.095,46	1.360.800,98	38.898.911,98	4,03%	30
201312	0,00	0,00	37.538.111,00	127.094,95	1.487.895,93	39.026.006,93	4,06%	31
201401	0,00	0,00	37.538.111,00	126.172,59	1.614.068,51	39.152.179,51	4,03%	31
201402	0,00	0,00	37.538.111,00	112.277,69	1.726.346,20	39.264.457,20	3,97%	28
201403	0,00	0,00	37.538.111,00	121.865,01	1.848.211,21	39.386.322,21	3,89%	31
201407	0,00	0,00	37.538.111,00	127.094,95	1.975.306,16	39.513.417,16	4,06%	31
201408	0,00	0,00	37.538.111,00	126.480,07	2.101.786,23	39.639.897,23	4,04%	31
201409	0,00	0,00	37.538.111,00	128.931,99	2.230.718,22	39.768.829,22	4,26%	30
201410	0,00	0,00	37.538.111,00	135.385,27	2.366.103,49	39.904.214,49	4,33%	31
201411	0,00	0,00	37.538.111,00	131.900,08	2.498.003,57	40.036.114,57	4,36%	30
201412	0,00	0,00	37.538.111,00	135.691,94	2.633.695,52	40.171.806,52	4,34%	31
201501	0,00	0,00	37.538.111,00	139.676,23	2.773.371,75	40.311.482,75	4,47%	31
201502	0,00	0,00	37.538.111,00	125.583,52	2.898.955,27	40.437.066,27	4,45%	28
201503	0,00	0,00	37.538.111,00	137.837,89	3.036.793,17	40.574.904,17	4,41%	31
201504	0,00	0,00	37.538.111,00	136.347,33	3.173.140,49	40.711.251,49	4,51%	30
201505	0,00	0,00	37.538.111,00	138.144,35	3.311.284,84	40.849.395,84	4,42%	31
201506	0,00	0,00	37.538.111,00	133.086,59	3.444.371,43	40.982.482,43	4,4%	30
201507	0,00	0,00	37.538.111,00	141.207,44	3.585.578,87	41.123.689,87	4,52%	31
201508	0,00	0,00	37.538.111,00	139.676,23	3.725.255,11	41.263.366,11	4,47%	31
201509	0,00	0,00	37.538.111,00	133.383,15	3.858.638,25	41.396.749,25	4,41%	30
201510	0,00	0,00	37.538.111,00	147.325,59	4.005.963,84	41.544.074,84	4,72%	31
201511	0,00	0,00	37.538.111,00	148.473,30	4.154.437,14	41.692.548,14	4,92%	30
201512	0,00	0,00	37.538.111,00	163.182,87	4.317.620,02	41.855.731,02	5,24%	31
201601	0,00	0,00	37.538.111,00	178.362,79	4.495.982,81	42.034.093,81	5,74%	31
201602	0,00	0,00	37.538.111,00	181.247,76	4.677.230,57	42.215.341,57	6,25%	29
201603	0,00	0,00	37.538.111,00	196.793,60	4.874.024,17	42.412.135,17	6,35%	31
201604	0,00	0,00	37.538.111,00	199.164,74	5.073.188,91	42.611.299,91	6,65%	30
201605	0,00	0,00	37.538.111,00	211.228,64	5.284.417,55	42.822.528,55	6,83%	31
201606	0,00	0,00	37.538.111,00	206.717,79	5.491.135,34	43.029.246,34	6,91%	30
201607	0,00	0,00	37.538.111,00	224.109,72	5.715.245,06	43.253.356,06	7,26%	31

202207	0,00	0,00	37.538.111,00	284.583,35	15.705.113,57	53.243.224,57	9,3%	31
202208	0,00	0,00	37.538.111,00	321.711,59	16.026.825,16	53.564.936,16	10,57%	31
202209	0,00	0,00	37.538.111,00	323.085,91	16.349.911,06	53.888.022,06	10,99%	30
202210	0,00	0,00	37.538.111,00	351.537,98	16.701.449,05	54.239.560,05	11,6%	31
202211	0,00	0,00	37.538.111,00	368.758,05	17.070.207,10	54.608.318,10	12,63%	30
202212	0,00	0,00	37.538.111,00	403.630,45	17.473.837,55	55.011.948,55	13,42%	31
202301	0,00	0,00	37.538.111,00	417.524,63	17.891.362,18	55.429.473,18	13,91%	31
202302	0,00	0,00	37.538.111,00	389.149,89	18.280.512,07	55.818.623,07	14,39%	28
202303	0,00	0,00	37.538.111,00	400.503,80	18.681.015,87	56.219.126,87	13,31%	31
202304	0,00	0,00	37.538.111,00	365.990,70	19.047.006,56	56.585.117,56	12,53%	30
202305	0,00	0,00	37.538.111,00	379.397,49	19.426.404,05	56.964.515,05	12,57%	31
202306	0,00	0,00	37.538.111,00	379.529,24	19.805.933,29	57.344.044,29	13,02%	30
202307	0,00	0,00	37.538.111,00	408.173,35	20.214.106,64	57.752.217,64	13,58%	31
202308	0,00	0,00	37.538.111,00	411.860,16	20.625.966,80	58.164.077,80	13,71%	31
202309	0,00	0,00	37.538.111,00	380.907,69	21.006.874,49	58.544.985,49	13,07%	30
202310	0,00	0,00	37.538.111,00	394.242,16	21.401.116,65	58.939.227,65	13,09%	31
202311	0,00	0,00	37.538.111,00	372.352,25	21.773.468,90	59.311.579,90	12,76%	30
202312	0,00	0,00	37.538.111,00	381.113,53	22.154.582,43	59.692.693,43	12,63%	31
202401	0,00	0,00	37.538.111,00	352.114,64	22.506.697,07	60.044.808,07	11,62%	31
202402	0,00	0,00	37.538.111,00	314.441,36	22.821.138,43	60.359.249,43	11,07%	29
202403	0,00	0,00	37.538.111,00	329.844,82	23.150.983,24	60.689.094,24	10,85%	31
202404	0,00	0,00	37.538.111,00	311.008,42	23.461.991,66	61.000.102,66	10,56%	30
202405	0,00	0,00	37.538.111,00	312.101,77	23.774.093,43	61.312.204,43	10,24%	31
202406	0,00	0,00	37.538.111,00	299.170,11	24.073.263,55	61.611.374,55	10,14%	30
TOTALES	275.004.490,00	37.538.111,00			24.073.263,55			

SALDO TOTAL CAPITAL: 37.538.111,00
SALDO TOTAL INTERESES: 24.073.263,55
TOTAL LIQUIDACION CREDITO: 61.611.374,55

CEDULA	FECHA	CONCEPTO	VALOR PAGADO (MESADA)	PARTICIPACION	VALOR CUOTA PARTE	VALOR CUOTA PARTE ACUMULADO	DIAS DE MORA	INTERESES	INTERES ACUMULADO
CONSOLIDADO DE LIQUIDACION DE CRÉDITO Y COSTAS									
		PENSIONADO	CARDONA GOMEZ JUAN FRANCISCO						
		CEDULA DE CIUDADANIA	8,316,155						
APLICA ABONO RESOLUCION No. 1420 DEL 17 DE DICIEMBRE 2021									
		INTERESES LEY 1066 DE 2006 AL 30-03-16 Y ABONO AL 30-04-16	\$2,345,307,49						
		TOTAL CAPITAL CUOTAS PARTES	CON CORTE A	30-09-11	30-06-12	\$ 14,882,781,61			
		INTERESES ANTES DE LEY 1066 DE 2006	CON CORTE A	28-07-06	\$ 0,00				
		INTERESES LEY 1066 DE 2006	CON CORTE A	30-06-24	\$7,593,564,86				
		COSTAS PROCESALES (5%)	PROCESO No.	14-239	\$1,123,817,32				
TOTAL LIQUIDACIÓN DE CRÉDITO Y COSTAS								\$23,600,163,79	

ELABORÓ: ABCM/DMLG
 APROBÓ: RAÚL RUEDA
 9/08/2024



ACTUALIZACION LIQUIDACION DE CREDITO Y COSTAS

PENSIONADO ARAUJO NOGUERA ALVARO CEDULA DE CIUDADANIA 2,854,046

ENTIDAD : UNIVERSIDAD DISTRITAL FRANCISCO JOSE DE CALDAS

PROCESO No. 14-261

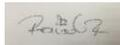
CONSOLIDADO DE LIQUIDACION DE CRÉDITO Y COSTAS

PENSIONADO	ARAUJO NOGUERA ALVARO
CEDULA DE CIUDADANIA	2,854,046
TOTAL CAPITAL CUOTAS PARTES	CON CORTE A 30-06-13 \$ 23,099,565,00
INTERESES ANTES DE LEY 1066 DE 2006	CON CORTE A 28-07-06 \$ 0,00
INTERESES LEY 1066 DE 2006	CON CORTE A 30-06-24 \$ 15,030,525,36
COSTAS PROCESALES (5%)	PROCESO No. 14-261 \$ 1,906,504,52
TOTAL LIQUIDACIÓN DE CRÉDITO Y COSTAS	
\$ 40,036,594,88	

ELABORÓ: ABCM/DMLG

APROBÓ: RAÚL RUEDA

9/08/2024



REPORTE DE MOVIMIENTOS POR PERIODO CUENTAS POR COBRAR

Pensionado	ARAUJO NOGUERA ALVARO	Número documento	2854046	Tipo documento	CC
Entidad	UNIVERSIDAD DISTRITAL FRANCISCO JOSE DE CALDAS	NIT Entidad	899999230	Concurrencia	8,93%
Tipo pensión	Vejez	Resolución	0437	Fecha resolución	03/03/1994
Efectividad	03/03/1994	Mesada	0,00	Estado	
Tipo cotizante	Causante	Fecha defunción	24/03/2020	Grupo pensional	E
Observación					

Entidades:

NIT	Nombre Entidad	Concurrencia	Fecha inicio	Fecha corte de capital	Fecha corte de intereses
800103920	GOBERNACION DEL MAGDALENA	6,16%	01/07/2012	30/06/2013	
892399999	DEPARTAMENTO DEL CESAR	12,64%			
899999230	UNIVERSIDAD DISTRITAL FRANCISCO JOSE DE CALDAS	8,93%			30/06/2024
899999734	FONDO DE PREVISIÓN SOCIAL DEL CONGRESO DE LA REPÚBLICA	72,27%			

Sustitutos:

Tipo del Id.	Número de Documento	Nombre Pensionado	Genero	Porcentaje Sustitución %	Fecha Afiliación	Fecha Causación	Fecha Inicio Pago	Tipo Pensión	Valor Mesada
CC	49766572	ROCHA DE ARAUJO JINA INES	Femenino	100,00	01/11/2020	25/03/2020	01/11/2020	Sobrevivencia	0.00

Periodo	Mesada	Valor Cuota Parte	Saldo Capital	Intereses	Saldo interés	Total Saldos	DTF	Días
201207	18.867.441,00	1.684.862,00	1.684.862,00	0,00	0,00	1.684.862,00	5,44%	31
201208	18.867.441,00	1.684.862,00	3.369.724,00	7.556,29	7.556,29	3.377.280,29	5,41%	31
201209	18.867.441,00	1.684.862,00	5.054.586,00	14.386,38	21.942,68	5.076.528,68	5,32%	30
201210	18.867.441,00	1.684.862,00	6.739.448,00	22.709,78	44.652,46	6.784.100,46	5,42%	31
201211	18.867.441,00	1.684.862,00	8.424.310,00	28.719,94	73.372,40	8.497.682,40	5,31%	30
201212	37.734.882,00	3.369.725,00	11.794.035,00	36.484,96	109.857,36	11.903.892,36	5,22%	31
201301	19.626.533,00	1.752.649,00	13.546.684,00	50.122,42	159.979,78	13.706.663,78	5,12%	31
201302	19.626.533,00	1.752.649,00	15.299.333,00	49.007,84	208.987,62	15.508.320,62	4,82%	28
201303	19.626.533,00	1.752.649,00	17.051.982,00	58.175,44	267.163,05	17.319.145,05	4,57%	31
201304	19.626.533,00	1.752.649,00	18.804.631,00	57.893,79	325.056,84	19.129.687,84	4,21%	30
201305	19.626.533,00	1.752.649,00	20.557.280,00	62.435,51	387.492,35	20.944.772,35	3,98%	31
201306	28.469.033,00	2.542.285,00	23.099.565,00	65.396,97	452.889,32	23.552.454,32	3,94%	30
201307	0,00	0,00	23.099.565,00	76.695,63	529.584,95	23.629.149,95	3,98%	31
201308	0,00	0,00	23.099.565,00	78.398,69	607.983,64	23.707.548,64	4,07%	31
201309	0,00	0,00	23.099.565,00	75.865,29	683.848,93	23.783.413,93	4,07%	30
201310	0,00	0,00	23.099.565,00	77.452,71	761.301,64	23.860.866,64	4,02%	31
201311	0,00	0,00	23.099.565,00	75.133,03	836.434,67	23.935.999,67	4,03%	30
201312	0,00	0,00	23.099.565,00	78.209,53	914.644,20	24.014.209,20	4,06%	31
201401	0,00	0,00	23.099.565,00	77.641,94	992.286,14	24.091.851,14	4,03%	31
201402	0,00	0,00	23.099.565,00	69.091,54	1.061.377,68	24.160.942,68	3,97%	28
201403	0,00	0,00	23.099.565,00	74.991,22	1.136.368,90	24.235.933,90	3,89%	31
201404	0,00	0,00	23.099.565,00	71.100,99	1.207.469,89	24.307.034,89	3,81%	30
201405	0,00	0,00	23.099.565,00	73.095,84	1.280.565,74	24.380.130,74	3,79%	31
201406	0,00	0,00	23.099.565,00	73.484,51	1.354.050,24	24.453.615,24	3,94%	30
201407	0,00	0,00	23.099.565,00	78.209,53	1.432.259,77	24.531.824,77	4,06%	31
201408	0,00	0,00	23.099.565,00	77.831,15	1.510.090,93	24.609.655,93	4,04%	31
201409	0,00	0,00	23.099.565,00	79.339,98	1.589.430,91	24.688.995,91	4,26%	30
201410	0,00	0,00	23.099.565,00	83.311,09	1.672.741,99	24.772.306,99	4,33%	31
201411	0,00	0,00	23.099.565,00	81.166,43	1.753.908,43	24.853.473,43	4,36%	30
201412	0,00	0,00	23.099.565,00	83.499,80	1.837.408,23	24.936.973,23	4,34%	31
201501	0,00	0,00	23.099.565,00	85.951,59	1.923.359,82	25.022.924,82	4,47%	31
201502	0,00	0,00	23.099.565,00	77.279,45	2.000.639,27	25.100.204,27	4,45%	28
201503	0,00	0,00	23.099.565,00	84.820,34	2.085.459,61	25.185.024,61	4,41%	31
201504	0,00	0,00	23.099.565,00	83.903,10	2.169.362,71	25.268.927,71	4,51%	30
201505	0,00	0,00	23.099.565,00	85.008,92	2.254.371,64	25.353.936,64	4,42%	31
201506	0,00	0,00	23.099.565,00	81.896,56	2.336.268,20	25.435.833,20	4,4%	30
201507	0,00	0,00	23.099.565,00	86.893,84	2.423.162,04	25.522.727,04	4,52%	31
201508	0,00	0,00	23.099.565,00	85.951,59	2.509.113,62	25.608.678,62	4,47%	31
201509	0,00	0,00	23.099.565,00	82.079,06	2.591.192,68	25.690.757,68	4,41%	30
201510	0,00	0,00	23.099.565,00	90.658,72	2.681.851,40	25.781.416,40	4,72%	31
201511	0,00	0,00	23.099.565,00	91.364,98	2.773.216,38	25.872.781,38	4,92%	30
201512	0,00	0,00	23.099.565,00	100.416,70	2.873.633,08	25.973.198,08	5,24%	31
201601	0,00	0,00	23.099.565,00	109.757,87	2.983.390,95	26.082.955,95	5,74%	31
201602	0,00	0,00	23.099.565,00	111.533,17	3.094.924,11	26.194.489,11	6,25%	29
201603	0,00	0,00	23.099.565,00	121.099,50	3.216.023,61	26.315.588,61	6,35%	31

201604	0,00	0,00	23.099.565,00	122.558,62	3.338.582,23	26.438.147,23	6,65%	30
201605	0,00	0,00	23.099.565,00	129.982,29	3.468.564,52	26.568.129,52	6,83%	31
201606	0,00	0,00	23.099.565,00	127.206,48	3.595.771,00	26.695.336,00	6,91%	30
201607	0,00	0,00	23.099.565,00	137.908,83	3.733.679,83	26.833.244,83	7,26%	31
201608	0,00	0,00	23.099.565,00	136.620,45	3.870.300,28	26.969.865,28	7,19%	31
201609	0,00	0,00	23.099.565,00	132.022,14	4.002.322,42	27.101.887,42	7,18%	30
201610	0,00	0,00	23.099.565,00	134.778,56	4.137.100,98	27.236.665,98	7,09%	31
201611	0,00	0,00	23.099.565,00	128.991,36	4.266.092,34	27.365.657,34	7,01%	30
201612	0,00	0,00	23.099.565,00	131.643,75	4.397.736,08	27.497.301,08	6,92%	31
201701	0,00	0,00	23.099.565,00	132.012,79	4.529.748,87	27.629.313,87	6,94%	31
201702	0,00	0,00	23.099.565,00	116.537,90	4.646.286,77	27.745.851,77	6,78%	28
201703	0,00	0,00	23.099.565,00	126.655,53	4.772.942,30	27.872.507,30	6,65%	31
201704	0,00	0,00	23.099.565,00	120.409,94	4.893.352,24	27.992.917,24	6,53%	30
201705	0,00	0,00	23.099.565,00	117.758,99	5.011.111,23	28.110.676,23	6,17%	31
201706	0,00	0,00	23.099.565,00	110.173,29	5.121.284,53	28.220.849,53	5,96%	30
201707	0,00	0,00	23.099.565,00	108.079,44	5.229.363,97	28.328.928,97	5,65%	31
201708	0,00	0,00	23.099.565,00	106.773,10	5.336.137,07	28.435.702,07	5,58%	31
201709	0,00	0,00	23.099.565,00	102.236,70	5.438.373,77	28.537.938,77	5,52%	30
201710	0,00	0,00	23.099.565,00	104.531,81	5.542.905,58	28.642.470,58	5,46%	31
201711	0,00	0,00	23.099.565,00	99.162,15	5.642.067,73	28.741.632,73	5,35%	30
201712	0,00	0,00	23.099.565,00	101.165,49	5.743.233,22	28.842.798,22	5,28%	31
201801	0,00	0,00	23.099.565,00	99.854,94	5.843.088,16	28.942.653,16	5,21%	31
201802	0,00	0,00	23.099.565,00	87.804,25	5.930.892,41	29.030.457,41	5,07%	28
201803	0,00	0,00	23.099.565,00	96.106,13	6.026.998,54	29.126.563,54	5,01%	31
201804	0,00	0,00	23.099.565,00	91.001,60	6.118.000,15	29.217.565,15	4,9%	30
201805	0,00	0,00	23.099.565,00	90.282,53	6.208.282,67	29.307.847,67	4,7%	31
201806	0,00	0,00	23.099.565,00	85.543,37	6.293.826,05	29.393.391,05	4,6%	30
201807	0,00	0,00	23.099.565,00	87.835,68	6.381.661,72	29.481.226,72	4,57%	31
201808	0,00	0,00	23.099.565,00	87.082,24	6.468.743,96	29.568.308,96	4,53%	31
201809	0,00	0,00	23.099.565,00	84.267,72	6.553.011,68	29.652.576,68	4,53%	30
201810	0,00	0,00	23.099.565,00	85.197,49	6.638.209,17	29.737.774,17	4,43%	31
201811	0,00	0,00	23.099.565,00	82.261,53	6.720.470,70	29.820.035,70	4,42%	30
201812	0,00	0,00	23.099.565,00	87.270,62	6.807.741,32	29.907.306,32	4,54%	31
201901	0,00	0,00	23.099.565,00	87.647,34	6.895.388,66	29.994.953,66	4,56%	31
201902	0,00	0,00	23.099.565,00	79.321,01	6.974.709,67	30.074.274,67	4,57%	28
201903	0,00	0,00	23.099.565,00	87.458,99	7.062.168,66	30.161.733,66	4,55%	31
201904	0,00	0,00	23.099.565,00	84.450,00	7.146.618,66	30.246.183,66	4,54%	30
201905	0,00	0,00	23.099.565,00	86.516,99	7.233.135,64	30.332.700,64	4,5%	31
201906	0,00	0,00	23.099.565,00	84.085,42	7.317.221,06	30.416.786,06	4,52%	30
201907	0,00	0,00	23.099.565,00	85.951,59	7.403.172,65	30.502.737,65	4,47%	31
201908	0,00	0,00	23.099.565,00	85.197,49	7.488.370,14	30.587.935,14	4,43%	31
201909	0,00	0,00	23.099.565,00	83.356,06	7.571.726,19	30.671.291,19	4,48%	30
201910	0,00	0,00	23.099.565,00	84.820,34	7.656.546,53	30.756.111,53	4,41%	31
201911	0,00	0,00	23.099.565,00	82.443,99	7.738.990,53	30.838.555,53	4,43%	30
201912	0,00	0,00	23.099.565,00	86.893,84	7.825.884,36	30.925.449,36	4,52%	31
202001	0,00	0,00	23.099.565,00	87.270,62	7.913.154,99	31.012.719,99	4,54%	31
202002	0,00	0,00	23.099.565,00	80.220,81	7.993.375,80	31.092.940,80	4,46%	29
202003	0,00	0,00	23.099.565,00	86.516,99	8.079.892,78	31.179.457,78	4,5%	31
202004	0,00	0,00	23.099.565,00	84.632,27	8.164.525,06	31.264.090,06	4,55%	30
202005	0,00	0,00	23.099.565,00	82.556,06	8.247.081,12	31.346.646,12	4,29%	31
202006	0,00	0,00	23.099.565,00	70.183,53	8.317.264,65	31.416.829,65	3,76%	30
202007	0,00	0,00	23.099.565,00	64.545,92	8.381.810,57	31.481.375,57	3,34%	31
202008	0,00	0,00	23.099.565,00	54.049,63	8.435.860,20	31.535.425,20	2,79%	31
202009	0,00	0,00	23.099.565,00	44.885,77	8.480.745,97	31.580.310,97	2,39%	30
202010	0,00	0,00	23.099.565,00	39.460,77	8.520.206,74	31.619.771,74	2,03%	31
202011	0,00	0,00	23.099.565,00	36.881,53	8.557.088,26	31.656.653,26	1,96%	30
202012	0,00	0,00	23.099.565,00	37.533,78	8.594.622,04	31.694.187,04	1,93%	31
202101	0,00	0,00	23.099.565,00	37.148,18	8.631.770,22	31.731.335,22	1,91%	31
202102	0,00	0,00	23.099.565,00	31.808,52	8.663.578,74	31.763.143,74	1,81%	28
202103	0,00	0,00	23.099.565,00	34.447,00	8.698.025,75	31.797.590,75	1,77%	31
202104	0,00	0,00	23.099.565,00	33.148,06	8.731.173,81	31.830.738,81	1,76%	30
202105	0,00	0,00	23.099.565,00	35.412,10	8.766.585,91	31.866.150,91	1,82%	31
202106	0,00	0,00	23.099.565,00	35.948,79	8.802.534,69	31.902.099,69	1,91%	30
202107	0,00	0,00	23.099.565,00	36.955,35	8.839.490,04	31.939.055,04	1,9%	31
202108	0,00	0,00	23.099.565,00	38.690,18	8.878.180,22	31.977.745,22	1,99%	31
202109	0,00	0,00	23.099.565,00	38.559,39	8.916.739,62	32.016.304,62	2,05%	30
202110	0,00	0,00	23.099.565,00	43.117,28	8.959.856,90	32.059.421,90	2,22%	31
202111	0,00	0,00	23.099.565,00	49.710,60	9.009.567,49	32.109.132,49	2,65%	30
202112	0,00	0,00	23.099.565,00	73.285,46	9.082.852,95	32.182.417,95	3,8%	31
202201	0,00	0,00	23.099.565,00	67.019,39	9.149.872,34	32.249.437,34	3,47%	31
202202	0,00	0,00	23.099.565,00	74.894,91	9.224.767,25	32.324.332,25	4,31%	28

202203	0,00	0,00	23.099.565,00	95.355,58	9.320.122,83	32.419.687,83	4,97%	31
202204	0,00	0,00	23.099.565,00	110.353,32	9.430.476,15	32.530.041,15	5,97%	30
202205	0,00	0,00	23.099.565,00	133.857,03	9.564.333,18	32.663.898,18	7,04%	31
202206	0,00	0,00	23.099.565,00	141.620,15	9.705.953,33	32.805.518,33	7,72%	30
202207	0,00	0,00	23.099.565,00	175.122,07	9.881.075,39	32.980.640,39	9,3%	31
202208	0,00	0,00	23.099.565,00	197.969,41	10.079.044,81	33.178.609,81	10,57%	31
202209	0,00	0,00	23.099.565,00	198.815,12	10.277.859,92	33.377.424,92	10,99%	30
202210	0,00	0,00	23.099.565,00	216.323,47	10.494.183,39	33.593.748,39	11,6%	31
202211	0,00	0,00	23.099.565,00	226.920,07	10.721.103,46	33.820.668,46	12,63%	30
202212	0,00	0,00	23.099.565,00	248.379,25	10.969.482,71	34.069.047,71	13,42%	31
202301	0,00	0,00	23.099.565,00	256.929,21	11.226.411,92	34.325.976,92	13,91%	31
202302	0,00	0,00	23.099.565,00	239.468,45	11.465.880,37	34.565.445,37	14,39%	28
202303	0,00	0,00	23.099.565,00	246.455,22	11.712.335,59	34.811.900,59	13,31%	31
202304	0,00	0,00	23.099.565,00	225.217,14	11.937.552,73	35.037.117,73	12,53%	30
202305	0,00	0,00	23.099.565,00	233.467,18	12.171.019,91	35.270.584,91	12,57%	31
202306	0,00	0,00	23.099.565,00	233.548,26	12.404.568,16	35.504.133,16	13,02%	30
202307	0,00	0,00	23.099.565,00	251.174,78	12.655.742,95	35.755.307,95	13,58%	31
202308	0,00	0,00	23.099.565,00	253.443,51	12.909.186,45	36.008.751,45	13,71%	31
202309	0,00	0,00	23.099.565,00	234.396,50	13.143.582,96	36.243.147,96	13,07%	30
202310	0,00	0,00	23.099.565,00	242.602,04	13.386.185,00	36.485.750,00	13,09%	31
202311	0,00	0,00	23.099.565,00	229.131,80	13.615.316,80	36.714.881,80	12,76%	30
202312	0,00	0,00	23.099.565,00	234.523,17	13.849.839,97	36.949.404,97	12,63%	31
202401	0,00	0,00	23.099.565,00	216.678,32	14.066.518,29	37.166.083,29	11,62%	31
202402	0,00	0,00	23.099.565,00	193.495,58	14.260.013,88	37.359.578,88	11,07%	29
202403	0,00	0,00	23.099.565,00	202.974,30	14.462.988,17	37.562.553,17	10,85%	31
202404	0,00	0,00	23.099.565,00	191.383,08	14.654.371,25	37.753.936,25	10,56%	30
202405	0,00	0,00	23.099.565,00	192.055,88	14.846.427,14	37.945.992,14	10,24%	31
202406	0,00	0,00	23.099.565,00	184.098,22	15.030.525,36	38.130.090,36	10,14%	30
TOTALES	258.673.785,00	23.099.565,00			15.030.525,36			

SALDO TOTAL CAPITAL: 23.099.565,00
SALDO TOTAL INTERESES: 15.030.525,36
TOTAL LIQUIDACION CREDITO: 38.130.090,36

**ACTUALIZACION LIQUIDACION DE CREDITO Y COSTAS**

PENSIONADO GIL HENAO GUILLERMO ANTONIO CEDULA DE CIUDADANIA 6,231,704

ENTIDAD : MUNICIPIO DE ARGELIA

PROCESO No. 15-086

CONSOLIDADO DE LIQUIDACION DE CRÉDITO Y COSTAS

PENSIONADO	GIL HENAO GUILLERMO ANTONIO		
CEDULA DE CIUDADANIA	6,231,704		
TOTAL CAPITAL CUOTAS PARTES	CON CORTE A	30-07-12	\$ 686,488,00
INTERESES ANTES DE LEY 1066 DE 2006	CON CORTE A	28-07-06	\$ 0,00
INTERESES LEY 1066 DE 2006	CON CORTE A	30-06-24	\$ 463,025,41
COSTAS PROCESALES (5%)	PROCESO No.	15-086	\$ 57,475,67
TOTAL LIQUIDACIÓN DE CRÉDITO Y COSTAS			\$ 1,206,989,08

ELABORÓ: ABCM/DMLG
APROBÓ: RAÚL RUEDA
9/08/2024

REPORTE DE MOVIMIENTOS POR PERIODO CUENTAS POR COBRAR

Penisionado	GIL HENAO GUILLERMO ANTONIO	Número documento	6231704	Tipo documento	CC
Entidad	MUNICIPIO DE ARGELIA	NIT Entidad	890981786	Concurrencia	38,24%
Tipo pensión	Vejez	Resolución		Fecha resolución	20/10/1992
Efectividad	20/10/1992	Mesada	0,00	Estado	
Tipo cotizante	Causante	Fecha defunción	01/01/1900	Grupo pensional	E
Observación					

Entidades:

NIT	Nombre Entidad	Concurrencia	Fecha inicio	Fecha corte de capital	Fecha corte de intereses
890399029	DEPARTAMENTO DEL VALLE DEL CAUCA	18,65%	01/07/2012	30/07/2012	
890981786	MUNICIPIO DE ARGELIA	38,24%			
899999734	FONDO DE PREVISIÓN SOCIAL DEL CONGRESO DE LA REPÚBLICA	43,12%			30/06/2024

Sustitutos:

El pensionado no tiene sustitutos

Periodo	Mesada	Valor Cuota Parte	Saldo Capital	Intereses	Saldo interés	Total Saldos	DTF	Días
201207	1.795.208,00	686.488,00	686.488,00	0,00	0,00	686.488,00	5,44%	31
201208	0,00	0,00	686.488,00	3.078,77	3.078,77	689.566,77	5,41%	31
201209	0,00	0,00	686.488,00	2.930,83	6.009,60	692.497,60	5,32%	30
201210	0,00	0,00	686.488,00	3.084,33	9.093,92	695.581,92	5,42%	31
201211	0,00	0,00	686.488,00	2.925,45	12.019,37	698.507,37	5,31%	30
201212	0,00	0,00	686.488,00	2.973,12	14.992,49	701.480,49	5,22%	31
201301	0,00	0,00	686.488,00	2.917,44	17.909,94	704.397,94	5,12%	31
201302	0,00	0,00	686.488,00	2.483,51	20.393,44	706.881,44	4,82%	28
201303	0,00	0,00	686.488,00	2.610,36	23.003,80	709.491,80	4,57%	31
201304	0,00	0,00	686.488,00	2.330,72	25.334,52	711.822,52	4,21%	30
201305	0,00	0,00	686.488,00	2.279,29	27.613,81	714.101,81	3,98%	31
201306	0,00	0,00	686.488,00	2.183,86	29.797,67	716.285,67	3,94%	30
201307	0,00	0,00	686.488,00	2.279,29	32.076,96	718.564,96	3,98%	31
201308	0,00	0,00	686.488,00	2.329,90	34.406,87	720.894,87	4,07%	31
201309	0,00	0,00	686.488,00	2.254,61	36.661,48	723.149,48	4,07%	30
201310	0,00	0,00	686.488,00	2.301,79	38.963,27	725.451,27	4,02%	31
201311	0,00	0,00	686.488,00	2.232,85	41.196,13	727.684,13	4,03%	30
201312	0,00	0,00	686.488,00	2.324,28	43.520,41	730.008,41	4,06%	31
201401	0,00	0,00	686.488,00	2.307,41	45.827,82	732.315,82	4,03%	31
201402	0,00	0,00	686.488,00	2.053,31	47.881,13	734.369,13	3,97%	28
201403	0,00	0,00	686.488,00	2.228,64	50.109,77	736.597,77	3,89%	31
201404	0,00	0,00	686.488,00	2.113,03	52.222,79	738.710,79	3,81%	30
201405	0,00	0,00	686.488,00	2.172,31	54.395,10	740.883,10	3,79%	31
201406	0,00	0,00	686.488,00	2.183,86	56.578,96	743.066,96	3,94%	30
201407	0,00	0,00	686.488,00	2.324,28	58.903,25	745.391,25	4,06%	31
201408	0,00	0,00	686.488,00	2.313,04	61.216,28	747.704,28	4,04%	31
201409	0,00	0,00	686.488,00	2.357,88	63.574,16	750.062,16	4,26%	30
201410	0,00	0,00	686.488,00	2.475,89	66.050,05	752.538,05	4,33%	31
201411	0,00	0,00	686.488,00	2.412,16	68.462,21	754.950,21	4,36%	30
201412	0,00	0,00	686.488,00	2.481,50	70.943,71	757.431,71	4,34%	31
201501	0,00	0,00	686.488,00	2.554,37	73.498,08	759.986,08	4,47%	31
201502	0,00	0,00	686.488,00	2.296,64	75.794,72	762.282,72	4,45%	28
201503	0,00	0,00	686.488,00	2.520,75	78.315,47	764.803,47	4,41%	31
201504	0,00	0,00	686.488,00	2.493,49	80.808,95	767.296,95	4,51%	30
201505	0,00	0,00	686.488,00	2.526,35	83.335,30	769.823,30	4,42%	31
201506	0,00	0,00	686.488,00	2.433,86	85.769,16	772.257,16	4,4%	30
201507	0,00	0,00	686.488,00	2.582,37	88.351,53	774.839,53	4,52%	31
201508	0,00	0,00	686.488,00	2.554,37	90.905,89	777.393,89	4,47%	31
201509	0,00	0,00	686.488,00	2.439,28	93.345,17	779.833,17	4,41%	30
201510	0,00	0,00	686.488,00	2.694,26	96.039,43	782.527,43	4,72%	31
201511	0,00	0,00	686.488,00	2.715,24	98.754,67	785.242,67	4,92%	30
201512	0,00	0,00	686.488,00	2.984,25	101.738,92	788.226,92	5,24%	31
201601	0,00	0,00	686.488,00	3.261,86	105.000,78	791.488,78	5,74%	31
201602	0,00	0,00	686.488,00	3.314,62	108.315,39	794.803,39	6,25%	29
201603	0,00	0,00	686.488,00	3.598,91	111.914,31	798.402,31	6,35%	31
201604	0,00	0,00	686.488,00	3.642,28	115.556,58	802.044,58	6,65%	30
201605	0,00	0,00	686.488,00	3.862,90	119.419,48	805.907,48	6,83%	31
201606	0,00	0,00	686.488,00	3.780,41	123.199,89	809.687,89	6,91%	30
201607	0,00	0,00	686.488,00	4.098,47	127.298,35	813.786,35	7,26%	31
201608	0,00	0,00	686.488,00	4.060,18	131.358,53	817.846,53	7,19%	31

201609	0,00	0,00	686.488,00	3.923,52	135.282,05	821.770,05	7,18%	30
201610	0,00	0,00	686.488,00	4.005,44	139.287,49	825.775,49	7,09%	31
201611	0,00	0,00	686.488,00	3.833,45	143.120,94	829.608,94	7,01%	30
201612	0,00	0,00	686.488,00	3.912,28	147.033,21	833.521,21	6,92%	31
201701	0,00	0,00	686.488,00	3.923,24	150.956,46	837.444,46	6,94%	31
201702	0,00	0,00	686.488,00	3.463,35	154.419,80	840.907,80	6,78%	28
201703	0,00	0,00	686.488,00	3.764,03	158.183,84	844.671,84	6,65%	31
201704	0,00	0,00	686.488,00	3.578,42	161.762,26	848.250,26	6,53%	30
201705	0,00	0,00	686.488,00	3.499,64	165.261,90	851.749,90	6,17%	31
201706	0,00	0,00	686.488,00	3.274,20	168.536,10	855.024,10	5,96%	30
201707	0,00	0,00	686.488,00	3.211,98	171.748,07	858.236,07	5,65%	31
201708	0,00	0,00	686.488,00	3.173,15	174.921,23	861.409,23	5,58%	31
201709	0,00	0,00	686.488,00	3.038,34	177.959,56	864.447,56	5,52%	30
201710	0,00	0,00	686.488,00	3.106,54	181.066,11	867.554,11	5,46%	31
201711	0,00	0,00	686.488,00	2.946,97	184.013,08	870.501,08	5,35%	30
201712	0,00	0,00	686.488,00	3.006,50	187.019,58	873.507,58	5,28%	31
201801	0,00	0,00	686.488,00	2.967,55	189.987,13	876.475,13	5,21%	31
201802	0,00	0,00	686.488,00	2.609,42	192.596,56	879.084,56	5,07%	28
201803	0,00	0,00	686.488,00	2.856,14	195.452,70	881.940,70	5,01%	31
201804	0,00	0,00	686.488,00	2.704,45	198.157,15	884.645,15	4,9%	30
201805	0,00	0,00	686.488,00	2.683,08	200.840,22	887.328,22	4,7%	31
201806	0,00	0,00	686.488,00	2.542,23	203.382,46	889.870,46	4,6%	30
201807	0,00	0,00	686.488,00	2.610,36	205.992,81	892.480,81	4,57%	31
201808	0,00	0,00	686.488,00	2.587,97	208.580,78	895.068,78	4,53%	31
201809	0,00	0,00	686.488,00	2.504,32	211.085,10	897.573,10	4,53%	30
201810	0,00	0,00	686.488,00	2.531,95	213.617,06	900.105,06	4,43%	31
201811	0,00	0,00	686.488,00	2.444,70	216.061,76	902.549,76	4,42%	30
201812	0,00	0,00	686.488,00	2.593,57	218.655,33	905.143,33	4,54%	31
201901	0,00	0,00	686.488,00	2.604,76	221.260,09	907.748,09	4,56%	31
201902	0,00	0,00	686.488,00	2.357,31	223.617,40	910.105,40	4,57%	28
201903	0,00	0,00	686.488,00	2.599,16	226.216,56	912.704,56	4,55%	31
201904	0,00	0,00	686.488,00	2.509,74	228.726,31	915.214,31	4,54%	30
201905	0,00	0,00	686.488,00	2.571,17	231.297,47	917.785,47	4,5%	31
201906	0,00	0,00	686.488,00	2.498,91	233.796,38	920.284,38	4,52%	30
201907	0,00	0,00	686.488,00	2.554,37	236.350,74	922.838,74	4,47%	31
201908	0,00	0,00	686.488,00	2.531,95	238.882,70	925.370,70	4,43%	31
201909	0,00	0,00	686.488,00	2.477,23	241.359,93	927.847,93	4,48%	30
201910	0,00	0,00	686.488,00	2.520,75	243.880,68	930.368,68	4,41%	31
201911	0,00	0,00	686.488,00	2.450,12	246.330,80	932.818,80	4,43%	30
201912	0,00	0,00	686.488,00	2.582,37	248.913,17	935.401,17	4,52%	31
202001	0,00	0,00	686.488,00	2.593,57	251.506,73	937.994,73	4,54%	31
202002	0,00	0,00	686.488,00	2.384,05	253.890,79	940.378,79	4,46%	29
202003	0,00	0,00	686.488,00	2.571,17	256.461,96	942.949,96	4,5%	31
202004	0,00	0,00	686.488,00	2.515,16	258.977,11	945.465,11	4,55%	30
202005	0,00	0,00	686.488,00	2.453,46	261.430,57	947.918,57	4,29%	31
202006	0,00	0,00	686.488,00	2.085,76	263.516,33	950.004,33	3,76%	30
202007	0,00	0,00	686.488,00	1.918,22	265.434,55	951.922,55	3,34%	31
202008	0,00	0,00	686.488,00	1.606,28	267.040,83	953.528,83	2,79%	31
202009	0,00	0,00	686.488,00	1.333,94	268.374,77	954.862,77	2,39%	30
202010	0,00	0,00	686.488,00	1.172,72	269.547,50	956.035,50	2,03%	31
202011	0,00	0,00	686.488,00	1.096,07	270.643,56	957.131,56	1,96%	30
202012	0,00	0,00	686.488,00	1.115,45	271.759,02	958.247,02	1,93%	31
202101	0,00	0,00	686.488,00	1.103,99	272.863,01	959.351,01	1,91%	31
202102	0,00	0,00	686.488,00	945,31	273.808,32	960.296,32	1,81%	28
202103	0,00	0,00	686.488,00	1.023,72	274.832,04	961.320,04	1,77%	31
202104	0,00	0,00	686.488,00	985,12	275.817,15	962.305,15	1,76%	30
202105	0,00	0,00	686.488,00	1.052,40	276.869,55	963.357,55	1,82%	31
202106	0,00	0,00	686.488,00	1.068,35	277.937,90	964.425,90	1,91%	30
202107	0,00	0,00	686.488,00	1.098,26	279.036,17	965.524,17	1,9%	31
202108	0,00	0,00	686.488,00	1.149,82	280.185,99	966.673,99	1,99%	31
202109	0,00	0,00	686.488,00	1.145,93	281.331,92	967.819,92	2,05%	30
202110	0,00	0,00	686.488,00	1.281,39	282.613,31	969.101,31	2,22%	31
202111	0,00	0,00	686.488,00	1.477,33	284.090,64	970.578,64	2,65%	30
202112	0,00	0,00	686.488,00	2.177,95	286.268,58	972.756,58	3,8%	31
202201	0,00	0,00	686.488,00	1.991,73	288.260,31	974.748,31	3,47%	31
202202	0,00	0,00	686.488,00	2.225,78	290.486,09	976.974,09	4,31%	28
202203	0,00	0,00	686.488,00	2.833,84	293.319,93	979.807,93	4,97%	31
202204	0,00	0,00	686.488,00	3.279,55	296.599,48	983.087,48	5,97%	30
202205	0,00	0,00	686.488,00	3.978,05	300.577,53	987.065,53	7,04%	31
202206	0,00	0,00	686.488,00	4.208,76	304.786,29	991.274,29	7,72%	30
202207	0,00	0,00	686.488,00	5.204,39	309.990,68	996.478,68	9,3%	31

202208	0,00	0,00	686.488,00	5.883,38	315.874,07	1.002.362,07	10,57%	31
202209	0,00	0,00	686.488,00	5.908,52	321.782,58	1.008.270,58	10,99%	30
202210	0,00	0,00	686.488,00	6.428,84	328.211,43	1.014.699,43	11,6%	31
202211	0,00	0,00	686.488,00	6.743,76	334.955,19	1.021.443,19	12,63%	30
202212	0,00	0,00	686.488,00	7.381,50	342.336,68	1.028.824,68	13,42%	31
202301	0,00	0,00	686.488,00	7.635,59	349.972,27	1.036.460,27	13,91%	31
202302	0,00	0,00	686.488,00	7.116,68	357.088,95	1.043.576,95	14,39%	28
202303	0,00	0,00	686.488,00	7.324,32	364.413,27	1.050.901,27	13,31%	31
202304	0,00	0,00	686.488,00	6.693,15	371.106,42	1.057.594,42	12,53%	30
202305	0,00	0,00	686.488,00	6.938,33	378.044,75	1.064.532,75	12,57%	31
202306	0,00	0,00	686.488,00	6.940,74	384.985,49	1.071.473,49	13,02%	30
202307	0,00	0,00	686.488,00	7.464,58	392.450,07	1.078.938,07	13,58%	31
202308	0,00	0,00	686.488,00	7.532,00	399.982,07	1.086.470,07	13,71%	31
202309	0,00	0,00	686.488,00	6.965,95	406.948,02	1.093.436,02	13,07%	30
202310	0,00	0,00	686.488,00	7.209,81	414.157,82	1.100.645,82	13,09%	31
202311	0,00	0,00	686.488,00	6.809,49	420.967,31	1.107.455,31	12,76%	30
202312	0,00	0,00	686.488,00	6.969,71	427.937,03	1.114.425,03	12,63%	31
202401	0,00	0,00	686.488,00	6.439,39	434.376,41	1.120.864,41	11,62%	31
202402	0,00	0,00	686.488,00	5.750,43	440.126,84	1.126.614,84	11,07%	29
202403	0,00	0,00	686.488,00	6.032,12	446.158,97	1.132.646,97	10,85%	31
202404	0,00	0,00	686.488,00	5.687,65	451.846,61	1.138.334,61	10,56%	30
202405	0,00	0,00	686.488,00	5.707,64	457.554,26	1.144.042,26	10,24%	31
202406	0,00	0,00	686.488,00	5.471,15	463.025,41	1.149.513,41	10,14%	30
TOTALES	1.795.208,00	686.488,00		463.025,41				

SALDO TOTAL CAPITAL: 686.488,00
SALDO TOTAL INTERESES: 463.025,41
TOTAL LIQUIDACION CREDITO: 1.149.513,41

ACTUALIZACION LIQUIDACION DE CREDITO Y COSTAS

PENSIONADO **GIL HENAO GUILLERMO ANTONIO** CEDULA DE CIUDADANIA **6,231,704**
 ENTIDAD : **MUNICIPIO DE ARGELIA**
 PROCESO No. **15-086**

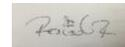
CONSOLIDADO DE LIQUIDACION DE CRÉDITO Y COSTAS

PENSIONADO		GIL HENAO GUILLERMO ANTONIO	
CEDULA DE CIUDADANIA		6,231,704	
ACEPTA PAGO ACUERDO FONPET No. 76054 - 2020 - 2 CPPV DEL 11 DE MARZO DE 2020.			
TOTAL CAPITAL CUOTAS PARTES	CON CORTE A	30-12-13	\$ 13,964,254,52
INTERESES LEY 1066 DE 2006	CON CORTE A	30-07-19	\$ 4,292,060,45
TOTAL CAPITAL CUOTAS PARTES	CON CORTE A	30-12-13	\$ 0,00
INTERESES ANTES DE LEY 1066 DE 2006	CON CORTE A	28-07-06	\$ 0,00
INTERESES LEY 1066 DE 2006	CON CORTE A	19-03-20	\$ 390,515,32
COSTAS PROCESALES (5%)	PROCESO No.	15-086	\$ 932,341,51
TOTAL LIQUIDACIÓN DE CRÉDITO Y COSTAS			\$ 1,322,856,83

ELABORÓ: ABCM/DMLG

APROBÓ: RAÚL RUEDA

9/08/2024



ACTUALIZACION LIQUIDACION DE CREDITO Y COSTAS

MUNICIPIO DE ARGELIA

PROCESO No. 15-086

	PENSIONADO	CEDULA	CAPITAL	INTERESES	COSTAS	TOTAL
1	GIL HENAO GUILLERMO ANTONIO	6,231,704	\$ 686,488,00	\$ 463,025,41	\$ 57,475,67	\$ 1,206,989,08
2	GIL HENAO GUILLERMO ANTONIO	6,231,704	\$ 0,00	\$ 390,515,32	\$ 932,341,51	\$ 1,322,856,83
	TOTAL		\$ 686,488,00	\$ 853,540,73	\$ 989,817,19	\$ 2,529,845,91

ELABORÓ: ABCM/DMLG

APROBÓ: RAÚL RUEDA

9/08/2024



ACTUALIZACION LIQUIDACION DE CREDITO Y COSTAS

PENSIONADO GRAJALES HERNANDEZ TERESA CEDULA DE CIUDADANIA 20,154,019

ENTIDAD : MUNICIPIO DE LA UNION (VALLE)

PROCESO No. 15-090

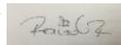
CONSOLIDADO DE LIQUIDACION DE CRÉDITO Y COSTAS

PENSIONADO	GRAJALES HERNANDEZ TERESA		
CEDULA DE CIUDADANIA	20,154,019		
TOTAL CAPITAL CUOTAS PARTES	CON CORTE A	30-12-13	\$ 4,496,155,00
INTERESES ANTES DE LEY 1066 DE 2006	CON CORTE A	28-07-06	\$ 0,00
INTERESES LEY 1066 DE 2006	CON CORTE A	30-06-24	\$ 2,874,470,42
COSTAS PROCESALES (5%)	PROCESO No.	15-090	\$ 368,531,27
TOTAL LIQUIDACIÓN DE CRÉDITO Y COSTAS			\$ 7,739,156,69

ELABORÓ: ABCM/DMLG

APROBÓ: RAÚL RUEDA

9/08/2024



Pensionado	GRAJALES HERNANDEZ TERESA	Número documento	20154019	Tipo documento	CC
Entidad	MUNICIPIO DE LA UNION (VALLE)	NIT Entidad	891901109	Concurrencia	9,95%
Tipo pensión	Vejez	Resolución	022	Fecha resolución	10/08/1996
Efectividad	10/08/1996	Mesada	0,00	Estado	
Tipo cotizante	Causante	Fecha defunción	01/01/1900	Grupo pensional	
Observación					

Entidades:

NIT	Nombre Entidad	Concurrencia	Fecha inicio
860525148	FIDUCIARIA LA PREVISORA S.A.	23,73%	01/07/2012
890399002	CORPORACION AUTONOMA REGIONAL DEL VALLE DEL CAUCA	36,07%	Fecha corte de capital 30/12/2013
890399029	DEPARTAMENTO DEL VALLE DEL CAUCA	24,65%	Fecha corte de intereses 30/06/2024
891901109	MUNICIPIO DE LA UNION (VALLE)	9,95%	
899999734	FONDO DE PREVISIÓN SOCIAL DEL CONGRESO DE LA REPÚBLICA	5,6%	

Sustitutos:

Tipo del Id.	Número de Documento	Nombre Pensionado	Genero	Porcentaje Sustitución %	Fecha Afiliación	Fecha Causación	Fecha Inicio Pago	Tipo Pensión	Valor Mesada
CC	29611379	GRAJALES MARIA ALICIA	Femenino	100,00	01/02/2004	10/08/1996	01/02/2004	Sobrevivencia	0,00

Periodo	Mesada	Valor Cuota Parte	Saldo Capital	Intereses	Saldo interés	Total Saldos	DTF	Días
201207	2.117.343,00	210.676,00	210.676,00	0,00	0,00	210.676,00	5,44%	31
201208	2.117.343,00	210.676,00	421.352,00	944,84	944,84	422.296,84	5,41%	31
201209	2.117.343,00	210.676,00	632.028,00	1.798,88	2.743,72	634.771,72	5,32%	30
201210	2.117.343,00	210.676,00	842.704,00	2.839,64	5.583,37	848.287,37	5,42%	31
201211	2.117.343,00	210.676,00	1.053.380,00	3.591,16	9.174,52	1.062.554,52	5,31%	30
201212	4.234.686,00	421.351,00	1.474.731,00	4.562,10	13.736,62	1.488.467,62	5,22%	31
201301	2.169.006,00	215.816,00	1.690.547,00	6.267,33	20.003,95	1.710.550,95	5,12%	31
201302	2.169.006,00	215.816,00	1.906.363,00	6.115,89	26.119,84	1.932.482,84	4,82%	28
201303	2.169.006,00	215.816,00	2.122.179,00	7.248,91	33.368,75	2.155.547,75	4,57%	31
201304	2.169.006,00	215.816,00	2.337.995,00	7.205,09	40.573,84	2.378.568,84	4,21%	30
201305	2.169.006,00	215.816,00	2.553.811,00	7.762,66	48.336,49	2.602.147,49	3,98%	31
201306	4.338.012,00	431.632,00	2.985.443,00	8.124,20	56.460,70	3.041.903,70	3,94%	30
201307	2.169.006,00	215.816,00	3.201.259,00	9.912,33	66.373,02	3.267.632,02	3,98%	31
201308	2.169.006,00	215.816,00	3.417.075,00	10.864,90	77.237,92	3.494.312,92	4,07%	31
201309	2.169.006,00	215.816,00	3.632.891,00	11.222,61	88.460,53	3.721.351,53	4,07%	30
201310	2.169.006,00	215.816,00	3.848.707,00	12.181,06	100.641,60	3.949.348,60	4,02%	31
201311	2.169.006,00	215.816,00	4.064.523,00	12.518,20	113.159,80	4.177.682,80	4,03%	30
201312	4.338.012,00	431.632,00	4.496.155,00	13.761,49	126.921,29	4.623.076,29	4,06%	31
201401	0,00	0,00	4.496.155,00	15.112,41	142.033,70	4.638.188,70	4,03%	31
201402	0,00	0,00	4.496.155,00	13.448,14	155.481,85	4.651.636,85	3,97%	28
201403	0,00	0,00	4.496.155,00	14.596,47	170.078,32	4.666.233,32	3,89%	31
201404	0,00	0,00	4.496.155,00	13.839,27	183.917,59	4.680.072,59	3,81%	30
201405	0,00	0,00	4.496.155,00	14.227,55	198.145,14	4.694.300,14	3,79%	31
201406	0,00	0,00	4.496.155,00	14.303,20	212.448,34	4.708.603,34	3,94%	30
201407	0,00	0,00	4.496.155,00	15.222,89	227.671,23	4.723.826,23	4,06%	31
201408	0,00	0,00	4.496.155,00	15.149,24	242.820,47	4.738.975,47	4,04%	31
201409	0,00	0,00	4.496.155,00	15.442,92	258.263,40	4.754.418,40	4,26%	30
201410	0,00	0,00	4.496.155,00	16.215,87	274.479,27	4.770.634,27	4,33%	31
201411	0,00	0,00	4.496.155,00	15.798,43	290.277,70	4.786.432,70	4,36%	30
201412	0,00	0,00	4.496.155,00	16.252,60	306.530,30	4.802.685,30	4,34%	31
201501	0,00	0,00	4.496.155,00	16.729,82	323.260,13	4.819.415,13	4,47%	31
201502	0,00	0,00	4.496.155,00	15.041,86	338.301,99	4.834.456,99	4,45%	28
201503	0,00	0,00	4.496.155,00	16.509,64	354.811,62	4.850.966,62	4,41%	31
201504	0,00	0,00	4.496.155,00	16.331,10	371.142,72	4.867.297,72	4,51%	30
201505	0,00	0,00	4.496.155,00	16.546,34	387.689,06	4.883.844,06	4,42%	31
201506	0,00	0,00	4.496.155,00	15.940,54	403.629,61	4.899.784,61	4,4%	30
201507	0,00	0,00	4.496.155,00	16.913,23	420.542,84	4.916.697,84	4,52%	31
201508	0,00	0,00	4.496.155,00	16.729,82	437.272,66	4.933.427,66	4,47%	31
201509	0,00	0,00	4.496.155,00	15.976,07	453.248,72	4.949.403,72	4,41%	30
201510	0,00	0,00	4.496.155,00	17.646,03	470.894,76	4.967.049,76	4,72%	31
201511	0,00	0,00	4.496.155,00	17.783,50	488.678,26	4.984.833,26	4,92%	30
201512	0,00	0,00	4.496.155,00	19.545,35	508.223,60	5.004.378,60	5,24%	31
201601	0,00	0,00	4.496.155,00	21.363,54	529.587,14	5.025.742,14	5,74%	31
201602	0,00	0,00	4.496.155,00	21.709,08	551.296,22	5.047.451,22	6,25%	29
201603	0,00	0,00	4.496.155,00	23.571,10	574.867,32	5.071.022,32	6,35%	31

201604	0,00	0,00	4.496.155,00	23.855,10	598.722,43	5.094.877,43	6,65%	30
201605	0,00	0,00	4.496.155,00	25.300,07	624.022,49	5.120.177,49	6,83%	31
201606	0,00	0,00	4.496.155,00	24.759,78	648.782,27	5.144.937,27	6,91%	30
201607	0,00	0,00	4.496.155,00	26.842,91	675.625,18	5.171.780,18	7,26%	31
201608	0,00	0,00	4.496.155,00	26.592,13	702.217,31	5.198.372,31	7,19%	31
201609	0,00	0,00	4.496.155,00	25.697,11	727.914,42	5.224.069,42	7,18%	30
201610	0,00	0,00	4.496.155,00	26.233,62	754.148,04	5.250.303,04	7,09%	31
201611	0,00	0,00	4.496.155,00	25.107,19	779.255,23	5.275.410,23	7,01%	30
201612	0,00	0,00	4.496.155,00	25.623,46	804.878,69	5.301.033,69	6,92%	31
201701	0,00	0,00	4.496.155,00	25.695,29	830.573,97	5.326.728,97	6,94%	31
201702	0,00	0,00	4.496.155,00	22.683,22	853.257,19	5.349.412,19	6,78%	28
201703	0,00	0,00	4.496.155,00	24.652,54	877.909,73	5.374.064,73	6,65%	31
201704	0,00	0,00	4.496.155,00	23.436,88	901.346,61	5.397.501,61	6,53%	30
201705	0,00	0,00	4.496.155,00	22.920,89	924.267,50	5.420.422,50	6,17%	31
201706	0,00	0,00	4.496.155,00	21.444,40	945.711,90	5.441.866,90	5,96%	30
201707	0,00	0,00	4.496.155,00	21.036,84	966.748,74	5.462.903,74	5,65%	31
201708	0,00	0,00	4.496.155,00	20.782,57	987.531,32	5.483.686,32	5,58%	31
201709	0,00	0,00	4.496.155,00	19.899,60	1.007.430,91	5.503.585,91	5,52%	30
201710	0,00	0,00	4.496.155,00	20.346,32	1.027.777,24	5.523.932,24	5,46%	31
201711	0,00	0,00	4.496.155,00	19.301,16	1.047.078,40	5.543.233,40	5,35%	30
201712	0,00	0,00	4.496.155,00	19.691,09	1.066.769,49	5.562.924,49	5,28%	31
201801	0,00	0,00	4.496.155,00	19.436,01	1.086.205,50	5.582.360,50	5,21%	31
201802	0,00	0,00	4.496.155,00	17.090,43	1.103.295,93	5.599.450,93	5,07%	28
201803	0,00	0,00	4.496.155,00	18.706,33	1.122.002,26	5.618.157,26	5,01%	31
201804	0,00	0,00	4.496.155,00	17.712,77	1.139.715,03	5.635.870,03	4,9%	30
201805	0,00	0,00	4.496.155,00	17.572,81	1.157.287,84	5.653.442,84	4,7%	31
201806	0,00	0,00	4.496.155,00	16.650,37	1.173.938,21	5.670.093,21	4,6%	30
201807	0,00	0,00	4.496.155,00	17.096,55	1.191.034,75	5.687.189,75	4,57%	31
201808	0,00	0,00	4.496.155,00	16.949,90	1.207.984,65	5.704.139,65	4,53%	31
201809	0,00	0,00	4.496.155,00	16.402,07	1.224.386,72	5.720.541,72	4,53%	30
201810	0,00	0,00	4.496.155,00	16.583,04	1.240.969,77	5.737.124,77	4,43%	31
201811	0,00	0,00	4.496.155,00	16.011,58	1.256.981,35	5.753.136,35	4,42%	30
201812	0,00	0,00	4.496.155,00	16.986,56	1.273.967,91	5.770.122,91	4,54%	31
201901	0,00	0,00	4.496.155,00	17.059,89	1.291.027,80	5.787.182,80	4,56%	31
201902	0,00	0,00	4.496.155,00	15.439,23	1.306.467,03	5.802.622,03	4,57%	28
201903	0,00	0,00	4.496.155,00	17.023,23	1.323.490,26	5.819.645,26	4,55%	31
201904	0,00	0,00	4.496.155,00	16.437,55	1.339.927,81	5.836.082,81	4,54%	30
201905	0,00	0,00	4.496.155,00	16.839,87	1.356.767,69	5.852.922,69	4,5%	31
201906	0,00	0,00	4.496.155,00	16.366,59	1.373.134,28	5.869.289,28	4,52%	30
201907	0,00	0,00	4.496.155,00	16.729,82	1.389.864,10	5.886.019,10	4,47%	31
201908	0,00	0,00	4.496.155,00	16.583,04	1.406.447,15	5.902.602,15	4,43%	31
201909	0,00	0,00	4.496.155,00	16.224,62	1.422.671,77	5.918.826,77	4,48%	30
201910	0,00	0,00	4.496.155,00	16.509,64	1.439.181,41	5.935.336,41	4,41%	31
201911	0,00	0,00	4.496.155,00	16.047,10	1.455.228,50	5.951.383,50	4,43%	30
201912	0,00	0,00	4.496.155,00	16.913,23	1.472.141,73	5.968.296,73	4,52%	31
202001	0,00	0,00	4.496.155,00	16.986,56	1.489.128,29	5.985.283,29	4,54%	31
202002	0,00	0,00	4.496.155,00	15.614,37	1.504.742,67	6.000.897,67	4,46%	29
202003	0,00	0,00	4.496.155,00	16.839,87	1.521.582,54	6.017.737,54	4,5%	31
202004	0,00	0,00	4.496.155,00	16.473,03	1.538.055,57	6.034.210,57	4,55%	30
202005	0,00	0,00	4.496.155,00	16.068,91	1.554.124,48	6.050.279,48	4,29%	31
202006	0,00	0,00	4.496.155,00	13.660,69	1.567.785,17	6.063.940,17	3,76%	30
202007	0,00	0,00	4.496.155,00	12.563,37	1.580.348,55	6.076.503,55	3,34%	31
202008	0,00	0,00	4.496.155,00	10.520,35	1.590.868,90	6.087.023,90	2,79%	31
202009	0,00	0,00	4.496.155,00	8.736,68	1.599.605,57	6.095.760,57	2,39%	30
202010	0,00	0,00	4.496.155,00	7.680,74	1.607.286,31	6.103.441,31	2,03%	31
202011	0,00	0,00	4.496.155,00	7.178,71	1.614.465,02	6.110.620,02	1,96%	30
202012	0,00	0,00	4.496.155,00	7.305,67	1.621.770,68	6.117.925,68	1,93%	31
202101	0,00	0,00	4.496.155,00	7.230,61	1.629.001,29	6.125.156,29	1,91%	31
202102	0,00	0,00	4.496.155,00	6.191,29	1.635.192,58	6.131.347,58	1,81%	28
202103	0,00	0,00	4.496.155,00	6.704,85	1.641.897,43	6.138.052,43	1,77%	31
202104	0,00	0,00	4.496.155,00	6.452,02	1.648.349,45	6.144.504,45	1,76%	30
202105	0,00	0,00	4.496.155,00	6.892,70	1.655.242,14	6.151.397,14	1,82%	31
202106	0,00	0,00	4.496.155,00	6.997,16	1.662.239,30	6.158.394,30	1,91%	30
202107	0,00	0,00	4.496.155,00	7.193,08	1.669.432,38	6.165.587,38	1,9%	31
202108	0,00	0,00	4.496.155,00	7.530,75	1.676.963,13	6.173.118,13	1,99%	31
202109	0,00	0,00	4.496.155,00	7.505,29	1.684.468,42	6.180.623,42	2,05%	30
202110	0,00	0,00	4.496.155,00	8.392,45	1.692.860,88	6.189.015,88	2,22%	31
202111	0,00	0,00	4.496.155,00	9.675,79	1.702.536,67	6.198.691,67	2,65%	30
202112	0,00	0,00	4.496.155,00	14.264,46	1.716.801,12	6.212.956,12	3,8%	31
202201	0,00	0,00	4.496.155,00	13.044,82	1.729.845,94	6.226.000,94	3,47%	31
202202	0,00	0,00	4.496.155,00	14.577,73	1.744.423,67	6.240.578,67	4,31%	28

202203	0,00	0,00	4.496.155,00	18.560,24	1.762.983,90	6.259.138,90	4,97%	31
202204	0,00	0,00	4.496.155,00	21.479,44	1.784.463,34	6.280.618,34	5,97%	30
202205	0,00	0,00	4.496.155,00	26.054,26	1.810.517,60	6.306.672,60	7,04%	31
202206	0,00	0,00	4.496.155,00	27.565,29	1.838.082,88	6.334.237,88	7,72%	30
202207	0,00	0,00	4.496.155,00	34.086,18	1.872.169,06	6.368.324,06	9,3%	31
202208	0,00	0,00	4.496.155,00	38.533,24	1.910.702,31	6.406.857,31	10,57%	31
202209	0,00	0,00	4.496.155,00	38.697,85	1.949.400,16	6.445.555,16	10,99%	30
202210	0,00	0,00	4.496.155,00	42.105,72	1.991.505,88	6.487.660,88	11,6%	31
202211	0,00	0,00	4.496.155,00	44.168,27	2.035.674,15	6.531.829,15	12,63%	30
202212	0,00	0,00	4.496.155,00	48.345,14	2.084.019,29	6.580.174,29	13,42%	31
202301	0,00	0,00	4.496.155,00	50.009,32	2.134.028,61	6.630.183,61	13,91%	31
202302	0,00	0,00	4.496.155,00	46.610,72	2.180.639,32	6.676.794,32	14,39%	28
202303	0,00	0,00	4.496.155,00	47.970,64	2.228.609,96	6.724.764,96	13,31%	31
202304	0,00	0,00	4.496.155,00	43.836,81	2.272.446,77	6.768.601,77	12,53%	30
202305	0,00	0,00	4.496.155,00	45.442,61	2.317.889,38	6.814.044,38	12,57%	31
202306	0,00	0,00	4.496.155,00	45.458,40	2.363.347,78	6.859.502,78	13,02%	30
202307	0,00	0,00	4.496.155,00	48.889,27	2.412.237,04	6.908.392,04	13,58%	31
202308	0,00	0,00	4.496.155,00	49.330,85	2.461.567,90	6.957.722,90	13,71%	31
202309	0,00	0,00	4.496.155,00	45.623,50	2.507.191,40	7.003.346,40	13,07%	30
202310	0,00	0,00	4.496.155,00	47.220,65	2.554.412,04	7.050.567,04	13,09%	31
202311	0,00	0,00	4.496.155,00	44.598,77	2.599.010,81	7.095.165,81	12,76%	30
202312	0,00	0,00	4.496.155,00	45.648,16	2.644.658,97	7.140.813,97	12,63%	31
202401	0,00	0,00	4.496.155,00	42.174,79	2.686.833,76	7.182.988,76	11,62%	31
202402	0,00	0,00	4.496.155,00	37.662,45	2.724.496,20	7.220.651,20	11,07%	29
202403	0,00	0,00	4.496.155,00	39.507,41	2.764.003,61	7.260.158,61	10,85%	31
202404	0,00	0,00	4.496.155,00	37.251,26	2.801.254,87	7.297.409,87	10,56%	30
202405	0,00	0,00	4.496.155,00	37.382,22	2.838.637,09	7.334.792,09	10,24%	31
202406	0,00	0,00	4.496.155,00	35.833,32	2.874.470,42	7.370.625,42	10,14%	30
TOTALES	45.187.485,00	4.496.155,00			2.874.470,42			

SALDO TOTAL CAPITAL: 4.496.155,00
SALDO TOTAL INTERESES: 2.874.470,42
TOTAL LIQUIDACION CREDITO: 7.370.625,42



ACTUALIZACION LIQUIDACION DE CREDITO Y COSTAS

PENSIONADO ROMERO GONZALEZ JAIRO ARTURO CEDULA DE CIUDADANIA 16,445,625

ENTIDAD : MUNICIPIO DE LA UNION (VALLE)

PROCESO No. 15-090

CONSOLIDADO DE LIQUIDACION DE CRÉDITO Y COSTAS

PENSIONADO	ROMERO GONZALEZ JAIRO ARTURO		
CEDULA DE CIUDADANIA	16,445,625		
TOTAL CAPITAL CUOTAS PARTES	CON CORTE A	30-12-13	\$ 50,997,024,00
INTERESES ANTES DE LEY 1066 DE 2006	CON CORTE A	28-07-06	\$ 0,00
INTERESES LEY 1066 DE 2006	CON CORTE A	30-06-24	\$ 32,624,472,38
COSTAS PROCESALES (5%)	PROCESO No.	15-090	\$ 4,181,074,82
TOTAL LIQUIDACIÓN DE CRÉDITO Y COSTAS			\$ 87,802,571,20

ELABORÓ: ABCM/DMLG

APROBÓ: RAÚL RUEDA

9/08/2024

Pensionado	ROMERO GONZALEZ JAIRO ARTURO	Número documento	16445625	Tipo documento	CC
Entidad	MUNICIPIO DE LA UNION (VALLE)	NIT Entidad	891901109	Concurrencia	13,68%
Tipo pensión	Vejez	Resolución	1581	Fecha resolución	17/01/2006
Efectividad	17/01/2006	Mesada	0,00	Estado	
Tipo cotizante	Causante	Fecha defunción	01/01/1900	Grupo pensional	
Observación					

Entidades:

NIT	Nombre Entidad	Concurrencia
860013816	INSTITUTO DE SEGUROS SOCIALES	32,22%
890399029	DEPARTAMENTO DEL VALLE DEL CAUCA	29,82%
891901109	MUNICIPIO DE LA UNION (VALLE)	13,68%
899999734	FONDO DE PREVISIÓN SOCIAL DEL CONGRESO DE LA REPÚBLICA	24,28%

Fecha inicio	01/07/2012
Fecha corte de capital	30/12/2013
Fecha corte de intereses	30/06/2024

Sustitutos:

Tipo del Id.	Número de Documento	Nombre Pensionado	Genero	Porcentaje Sustitución %	Fecha Afiliación	Fecha Causación	Fecha Inicio Pago	Tipo Pensión	Valor Mesada
CC	1005890543	ROMERO CARMONA DANIELA	Femenino	0,00	01/10/2007	17/01/2006	01/10/2007	Sobrevivencia	0.00

Periodo	Mesada	Valor Cuota Parte	Saldo Capital	Intereses	Saldo interés	Total Saldos	DTF	Días
201207	18.348.258,00	2.510.042,00	2.510.042,00	0,00	0,00	2.510.042,00	5,44%	31
201208	18.348.258,00	2.510.042,00	5.020.084,00	11.257,07	11.257,07	5.031.341,07	5,41%	31
201209	18.348.258,00	2.510.042,00	7.530.126,00	21.432,27	32.689,35	7.562.815,35	5,32%	30
201210	18.348.258,00	2.510.042,00	10.040.168,00	33.832,15	66.521,50	10.106.689,50	5,42%	31
201211	18.348.258,00	2.510.042,00	12.550.210,00	42.785,86	109.307,36	12.659.517,36	5,31%	30
201212	36.696.516,00	5.020.083,00	17.570.293,00	54.353,87	163.661,23	17.733.954,23	5,22%	31
201301	18.795.956,00	2.571.287,00	20.141.580,00	74.670,42	238.331,65	20.379.911,65	5,12%	31
201302	18.795.956,00	2.571.287,00	22.712.867,00	72.866,20	311.197,85	23.024.064,85	4,82%	28
201303	18.795.956,00	2.571.287,00	25.284.154,00	86.365,26	397.563,11	25.681.717,11	4,57%	31
201304	18.795.956,00	2.571.287,00	27.855.441,00	85.843,13	483.406,24	28.338.847,24	4,21%	30
201305	18.795.956,00	2.571.287,00	30.426.728,00	92.486,18	575.892,42	31.002.620,42	3,98%	31
201306	18.795.956,00	2.571.287,00	32.998.015,00	96.793,73	672.686,15	33.670.701,15	3,94%	30
201307	18.795.956,00	2.571.287,00	35.569.302,00	109.560,66	782.246,81	36.351.548,81	3,98%	31
201308	18.795.956,00	2.571.287,00	38.140.589,00	120.720,31	902.967,13	39.043.556,13	4,07%	31
201309	18.795.956,00	2.571.287,00	40.711.876,00	125.264,12	1.028.231,25	41.740.107,25	4,07%	30
201310	18.795.956,00	2.571.287,00	43.283.163,00	136.506,69	1.164.737,94	44.447.900,94	4,02%	31
201311	18.795.956,00	2.571.287,00	45.854.450,00	140.781,66	1.305.519,60	47.159.969,60	4,03%	30
201312	37.591.912,00	5.142.574,00	50.997.024,00	155.252,06	1.460.771,66	52.457.795,66	4,06%	31
201401	0,00	0,00	50.997.024,00	171.410,50	1.632.182,16	52.629.206,16	4,03%	31
201402	0,00	0,00	50.997.024,00	152.533,73	1.784.715,89	52.781.739,89	3,97%	28
201403	0,00	0,00	50.997.024,00	165.558,49	1.950.274,37	52.947.298,37	3,89%	31
201404	0,00	0,00	50.997.024,00	156.970,02	2.107.244,39	53.104.268,39	3,81%	30
201405	0,00	0,00	50.997.024,00	161.374,06	2.268.618,45	53.265.642,45	3,79%	31
201406	0,00	0,00	50.997.024,00	162.232,11	2.430.850,56	53.427.874,56	3,94%	30
201407	0,00	0,00	50.997.024,00	172.663,57	2.603.514,12	53.600.538,12	4,06%	31
201408	0,00	0,00	50.997.024,00	171.828,23	2.775.342,35	53.772.366,35	4,04%	31
201409	0,00	0,00	50.997.024,00	175.159,26	2.950.501,61	53.947.525,61	4,26%	30
201410	0,00	0,00	50.997.024,00	183.926,30	3.134.427,92	54.131.451,92	4,33%	31
201411	0,00	0,00	50.997.024,00	179.191,53	3.313.619,45	54.310.643,45	4,36%	30
201412	0,00	0,00	50.997.024,00	184.342,93	3.497.962,38	54.494.986,38	4,34%	31
201501	0,00	0,00	50.997.024,00	189.755,74	3.687.718,12	54.684.742,12	4,47%	31
201502	0,00	0,00	50.997.024,00	170.610,23	3.858.328,36	54.855.352,36	4,45%	28
201503	0,00	0,00	50.997.024,00	187.258,29	4.045.586,64	55.042.610,64	4,41%	31
201504	0,00	0,00	50.997.024,00	185.233,29	4.230.819,94	55.227.843,94	4,51%	30
201505	0,00	0,00	50.997.024,00	187.674,62	4.418.494,56	55.415.518,56	4,42%	31
201506	0,00	0,00	50.997.024,00	180.803,45	4.599.298,00	55.596.322,00	4,4%	30
201507	0,00	0,00	50.997.024,00	191.835,95	4.791.133,96	55.788.157,96	4,52%	31
201508	0,00	0,00	50.997.024,00	189.755,74	4.980.889,70	55.977.913,70	4,47%	31
201509	0,00	0,00	50.997.024,00	181.206,34	5.162.096,04	56.159.120,04	4,41%	30
201510	0,00	0,00	50.997.024,00	200.147,70	5.362.243,74	56.359.267,74	4,72%	31
201511	0,00	0,00	50.997.024,00	201.706,91	5.563.950,65	56.560.974,65	4,92%	30
201512	0,00	0,00	50.997.024,00	221.690,46	5.785.641,11	56.782.665,11	5,24%	31
201601	0,00	0,00	50.997.024,00	242.312,98	6.027.954,09	57.024.978,09	5,74%	31
201602	0,00	0,00	50.997.024,00	246.232,33	6.274.186,42	57.271.210,42	6,25%	29
201603	0,00	0,00	50.997.024,00	267.351,96	6.541.538,39	57.538.562,39	6,35%	31
201604	0,00	0,00	50.997.024,00	270.573,26	6.812.111,65	57.809.135,65	6,65%	30

201605	0,00	0,00	50.997.024,00	286.962,55	7.099.074,20	58.096.098,20	6,83%	31
201606	0,00	0,00	50.997.024,00	280.834,37	7.379.908,57	58.376.932,57	6,91%	30
201607	0,00	0,00	50.997.024,00	304.462,01	7.684.370,58	58.681.394,58	7,26%	31
201608	0,00	0,00	50.997.024,00	301.617,64	7.985.988,22	58.983.012,22	7,19%	31
201609	0,00	0,00	50.997.024,00	291.465,93	8.277.454,15	59.274.478,15	7,18%	30
201610	0,00	0,00	50.997.024,00	297.551,30	8.575.005,45	59.572.029,45	7,09%	31
201611	0,00	0,00	50.997.024,00	284.774,86	8.859.780,31	59.856.804,31	7,01%	30
201612	0,00	0,00	50.997.024,00	290.630,55	9.150.410,86	60.147.434,86	6,92%	31
201701	0,00	0,00	50.997.024,00	291.445,28	9.441.856,14	60.438.880,14	6,94%	31
201702	0,00	0,00	50.997.024,00	257.281,30	9.699.137,44	60.696.161,44	6,78%	28
201703	0,00	0,00	50.997.024,00	279.618,04	9.978.755,48	60.975.779,48	6,65%	31
201704	0,00	0,00	50.997.024,00	265.829,62	10.244.585,10	61.241.609,10	6,53%	30
201705	0,00	0,00	50.997.024,00	259.977,11	10.504.562,21	61.501.586,21	6,17%	31
201706	0,00	0,00	50.997.024,00	243.230,13	10.747.792,34	61.744.816,34	5,96%	30
201707	0,00	0,00	50.997.024,00	238.607,52	10.986.399,86	61.983.423,86	5,65%	31
201708	0,00	0,00	50.997.024,00	235.723,50	11.222.123,36	62.219.147,36	5,58%	31
201709	0,00	0,00	50.997.024,00	225.708,47	11.447.831,83	62.444.855,83	5,52%	30
201710	0,00	0,00	50.997.024,00	230.775,39	11.678.607,22	62.675.631,22	5,46%	31
201711	0,00	0,00	50.997.024,00	218.920,77	11.897.527,99	62.894.551,99	5,35%	30
201712	0,00	0,00	50.997.024,00	223.343,55	12.120.871,54	63.117.895,54	5,28%	31
201801	0,00	0,00	50.997.024,00	220.450,26	12.341.321,80	63.338.345,80	5,21%	31
201802	0,00	0,00	50.997.024,00	193.845,88	12.535.167,68	63.532.191,68	5,07%	28
201803	0,00	0,00	50.997.024,00	212.173,97	12.747.341,65	63.744.365,65	5,01%	31
201804	0,00	0,00	50.997.024,00	200.904,69	12.948.246,34	63.945.270,34	4,9%	30
201805	0,00	0,00	50.997.024,00	199.317,18	13.147.563,53	64.144.587,53	4,7%	31
201806	0,00	0,00	50.997.024,00	188.854,53	13.336.418,05	64.333.442,05	4,6%	30
201807	0,00	0,00	50.997.024,00	193.915,26	13.530.333,31	64.527.357,31	4,57%	31
201808	0,00	0,00	50.997.024,00	192.251,89	13.722.585,19	64.719.609,19	4,53%	31
201809	0,00	0,00	50.997.024,00	186.038,26	13.908.623,45	64.905.647,45	4,53%	30
201810	0,00	0,00	50.997.024,00	188.090,92	14.096.714,37	65.093.738,37	4,43%	31
201811	0,00	0,00	50.997.024,00	181.609,19	14.278.323,56	65.275.347,56	4,42%	30
201812	0,00	0,00	50.997.024,00	192.667,78	14.470.991,35	65.468.015,35	4,54%	31
201901	0,00	0,00	50.997.024,00	193.499,47	14.664.490,81	65.661.514,81	4,56%	31
201902	0,00	0,00	50.997.024,00	175.117,38	14.839.608,19	65.836.632,19	4,57%	28
201903	0,00	0,00	50.997.024,00	193.083,64	15.032.691,83	66.029.715,83	4,55%	31
201904	0,00	0,00	50.997.024,00	186.440,69	15.219.132,52	66.216.156,52	4,54%	30
201905	0,00	0,00	50.997.024,00	191.003,98	15.410.136,50	66.407.160,50	4,5%	31
201906	0,00	0,00	50.997.024,00	185.635,79	15.595.772,29	66.592.796,29	4,52%	30
201907	0,00	0,00	50.997.024,00	189.755,74	15.785.528,04	66.782.552,04	4,47%	31
201908	0,00	0,00	50.997.024,00	188.090,92	15.973.618,96	66.970.642,96	4,43%	31
201909	0,00	0,00	50.997.024,00	184.025,58	16.157.644,53	67.154.668,53	4,48%	30
201910	0,00	0,00	50.997.024,00	187.258,29	16.344.902,82	67.341.926,82	4,41%	31
201911	0,00	0,00	50.997.024,00	182.012,01	16.526.914,83	67.523.938,83	4,43%	30
201912	0,00	0,00	50.997.024,00	191.835,95	16.718.750,79	67.715.774,79	4,52%	31
202001	0,00	0,00	50.997.024,00	192.667,78	16.911.418,57	67.908.442,57	4,54%	31
202002	0,00	0,00	50.997.024,00	177.103,89	17.088.522,45	68.085.546,45	4,46%	29
202003	0,00	0,00	50.997.024,00	191.003,98	17.279.526,43	68.276.550,43	4,5%	31
202004	0,00	0,00	50.997.024,00	186.843,08	17.466.369,52	68.463.393,52	4,55%	30
202005	0,00	0,00	50.997.024,00	182.259,43	17.648.628,95	68.645.652,95	4,29%	31
202006	0,00	0,00	50.997.024,00	154.944,52	17.803.573,47	68.800.597,47	3,76%	30
202007	0,00	0,00	50.997.024,00	142.498,35	17.946.071,82	68.943.095,82	3,34%	31
202008	0,00	0,00	50.997.024,00	119.325,63	18.065.397,45	69.062.421,45	2,79%	31
202009	0,00	0,00	50.997.024,00	99.094,54	18.164.492,00	69.161.516,00	2,39%	30
202010	0,00	0,00	50.997.024,00	87.117,73	18.251.609,73	69.248.633,73	2,03%	31
202011	0,00	0,00	50.997.024,00	81.423,53	18.333.033,25	69.330.057,25	1,96%	30
202012	0,00	0,00	50.997.024,00	82.863,52	18.415.896,77	69.412.920,77	1,93%	31
202101	0,00	0,00	50.997.024,00	82.012,21	18.497.908,98	69.494.932,98	1,91%	31
202102	0,00	0,00	50.997.024,00	70.223,83	18.568.132,81	69.565.156,81	1,81%	28
202103	0,00	0,00	50.997.024,00	76.048,82	18.644.181,64	69.641.205,64	1,77%	31
202104	0,00	0,00	50.997.024,00	73.181,13	18.717.362,77	69.714.386,77	1,76%	30
202105	0,00	0,00	50.997.024,00	78.179,47	18.795.542,24	69.792.566,24	1,82%	31
202106	0,00	0,00	50.997.024,00	79.364,32	18.874.906,56	69.871.930,56	1,91%	30
202107	0,00	0,00	50.997.024,00	81.586,51	18.956.493,06	69.953.517,06	1,9%	31
202108	0,00	0,00	50.997.024,00	85.416,50	19.041.909,56	70.038.933,56	1,99%	31
202109	0,00	0,00	50.997.024,00	85.127,76	19.127.037,33	70.124.061,33	2,05%	30
202110	0,00	0,00	50.997.024,00	95.190,23	19.222.227,56	70.219.251,56	2,22%	31
202111	0,00	0,00	50.997.024,00	109.746,33	19.331.973,89	70.328.997,89	2,65%	30
202112	0,00	0,00	50.997.024,00	161.792,67	19.493.766,56	70.490.790,56	3,8%	31
202201	0,00	0,00	50.997.024,00	147.959,05	19.641.725,60	70.638.749,60	3,47%	31
202202	0,00	0,00	50.997.024,00	165.345,86	19.807.071,46	70.804.095,46	4,31%	28
202203	0,00	0,00	50.997.024,00	210.516,98	20.017.588,44	71.014.612,44	4,97%	31

202204	0,00	0,00	50.997.024,00	243.627,57	20.261.216,01	71.258.240,01	5,97%	30
202205	0,00	0,00	50.997.024,00	295.516,83	20.556.732,84	71.553.756,84	7,04%	31
202206	0,00	0,00	50.997.024,00	312.655,50	20.869.388,34	71.866.412,34	7,72%	30
202207	0,00	0,00	50.997.024,00	386.617,85	21.256.006,20	72.253.030,20	9,3%	31
202208	0,00	0,00	50.997.024,00	437.058,05	21.693.064,25	72.690.088,25	10,57%	31
202209	0,00	0,00	50.997.024,00	438.925,12	22.131.989,36	73.129.013,36	10,99%	30
202210	0,00	0,00	50.997.024,00	477.578,40	22.609.567,76	73.606.591,76	11,6%	31
202211	0,00	0,00	50.997.024,00	500.972,55	23.110.540,31	74.107.564,31	12,63%	30
202212	0,00	0,00	50.997.024,00	548.348,10	23.658.888,41	74.655.912,41	13,42%	31
202301	0,00	0,00	50.997.024,00	567.223,90	24.226.112,31	75.223.136,31	13,91%	31
202302	0,00	0,00	50.997.024,00	528.675,68	24.754.787,99	75.751.811,99	14,39%	28
202303	0,00	0,00	50.997.024,00	544.100,42	25.298.888,40	76.295.912,40	13,31%	31
202304	0,00	0,00	50.997.024,00	497.212,99	25.796.101,39	76.793.125,39	12,53%	30
202305	0,00	0,00	50.997.024,00	515.426,65	26.311.528,04	77.308.552,04	12,57%	31
202306	0,00	0,00	50.997.024,00	515.605,64	26.827.133,68	77.824.157,68	13,02%	30
202307	0,00	0,00	50.997.024,00	554.519,82	27.381.653,49	78.378.677,49	13,58%	31
202308	0,00	0,00	50.997.024,00	559.528,48	27.941.181,97	78.938.205,97	13,71%	31
202309	0,00	0,00	50.997.024,00	517.478,32	28.458.660,30	79.455.684,30	13,07%	30
202310	0,00	0,00	50.997.024,00	535.593,73	28.994.254,02	79.991.278,02	13,09%	31
202311	0,00	0,00	50.997.024,00	505.855,41	29.500.109,43	80.497.133,43	12,76%	30
202312	0,00	0,00	50.997.024,00	517.757,96	30.017.867,39	81.014.891,39	12,63%	31
202401	0,00	0,00	50.997.024,00	478.361,81	30.496.229,20	81.493.253,20	11,62%	31
202402	0,00	0,00	50.997.024,00	427.181,16	30.923.410,36	81.920.434,36	11,07%	29
202403	0,00	0,00	50.997.024,00	448.107,36	31.371.517,73	82.368.541,73	10,85%	31
202404	0,00	0,00	50.997.024,00	422.517,37	31.794.035,09	82.791.059,09	10,56%	30
202405	0,00	0,00	50.997.024,00	424.002,73	32.218.037,82	83.215.061,82	10,24%	31
202406	0,00	0,00	50.997.024,00	406.434,56	32.624.472,38	83.621.496,38	10,14%	30
TOTALES	372.785.234,00	50.997.024,00			32.624.472,38			

SALDO TOTAL CAPITAL: 50.997.024,00
SALDO TOTAL INTERESES: 32.624.472,38
TOTAL LIQUIDACION CREDITO: 83.621.496,38

ACTUALIZACION LIQUIDACION DE CREDITO Y COSTAS

MUNICIPIO DE LA UNION (VALLE)


PROCESO No. 15-090

	PENSIONADO	CEDULA	CAPITAL	INTERESES	COSTAS	TOTAL
1	GRAJALES HERNANDEZ TERESA	20,154,019	\$ 4,496,155,00	\$ 2,874,470,42	\$ 368,531,27	\$ 7,739,156,69
2	ROMERO GONZALEZ JAIRO ARTURO	16,445,625	\$ 50,997,024,00	\$ 32,624,472,38	\$ 4,181,074,82	\$ 87,802,571,20
	TOTAL		\$ 55,493,179,00	\$ 35,498,942,80	\$ 4,549,606,09	\$ 95,541,727,89

ELABORÓ: ABCM/DMLG

APROBÓ: RAÚL RUEDA

9/08/2024



ACTUALIZACION LIQUIDACION DE CREDITO Y COSTAS

PENSIONADO

ARBELAEZ ALZATE MANUEL

CEDULA DE CIUDADANIA

2,221,700

ENTIDAD :

MUNICIPIO DE SANTA ISABEL

PROCESO No.

15-130

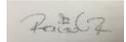
CONSOLIDADO DE LIQUIDACION DE CRÉDITO Y COSTAS

PENSIONADO	ARBELAEZ ALZATE MANUEL		
CEDULA DE CIUDADANIA	2,221,700		
TOTAL CAPITAL CUOTAS PARTES	CON CORTE A	30-12-14	\$ 126,642,700,00
INTERESES ANTES DE LEY 1066 DE 2006	CON CORTE A	28-07-06	\$ 0,00
INTERESES LEY 1066 DE 2006	CON CORTE A	30-06-24	\$ 78,352,702,84
COSTAS PROCESALES (5%)	PROCESO No.	15-130	\$ 10,249,770,14
TOTAL LIQUIDACIÓN DE CRÉDITO Y COSTAS			\$ 215,245,172,98

ELABORÓ: ABCM/DMLG

APROBÓ: RAÚL RUEDA

9/08/2024



SALDO TOTAL CAPITAL:	126.642.700,00
SALDO TOTAL INTERESES:	78.352.702,84
TOTAL LIQUIDACION CREDITO:	204.995.402,84

ACTUALIZACION LIQUIDACION DE CREDITO Y COSTAS

PENSIONADO MORALES RODELO ANTONIO JOSE CEDULA DE CIUDADANIA 986,308


ENTIDAD : DEPARTAMENTO DEL CHOCO

PROCESO No. 15-154

CONSOLIDADO DE LIQUIDACION DE CRÉDITO Y COSTAS

PENSIONADO	MORALES RODELO ANTONIO JOSE		
CEDULA DE CIUDADANIA	986,308		
TOTAL CAPITAL CUOTAS PARTES	CON CORTE A	30-06-12	\$ 3,539,722,00
INTERESES ANTES DE LEY 1066 DE 2006	CON CORTE A	28-07-06	\$ 0,00
INTERESES LEY 1066 DE 2006	CON CORTE A	30-06-24	\$ 2,139,939,27
COSTAS PROCESALES (5%)	PROCESO No.	15-154	\$ 283,983,06
TOTAL LIQUIDACIÓN DE CRÉDITO Y COSTAS			\$ 5,963,644,33

ELABORÓ: ABCM/DMLG
APROBÓ: RAÚL RUEDA
9/08/2024



REPORTE DE MOVIMIENTOS POR PERIODO CUENTAS POR COBRAR

Pensionado	MORALES RODELO ANTONIO JOSE	Número documento	986308	Tipo documento	CC
Entidad	GOBERNACION DEL CHOCO	NIT Entidad	891680010	Concurrencia	9,18%
Tipo pensión	Vejez	Resolución	1502	Fecha resolución	01/01/1992
Efectividad	01/01/1992	Mesada	0,00	Estado	
Tipo cotizante	Causante	Fecha defunción	01/12/2012	Grupo pensional	E
Observación					

Entidades:

NIT	Nombre Entidad	Concurrencia
890480059	DEPARTAMENTO DE BOLIVAR	27,88%
890481149	MUNICIPIO DE TURBACO	41,4%
891680010	GOBERNACION DEL CHOCO	9,18%
899999010	CAJA NACIONAL DE PREVISION SOCIAL EICE EN LIQUIDACION	15,56%
899999114	DEPARTAMENTO DE CUNDINAMARCA	5,98%

Fecha inicio	01/04/2012
Fecha corte de capital	30/06/2012
Fecha corte de intereses	30/06/2024

Sustitutos:

Tipo del Id.	Número de Documento	Nombre Pensionado	Genero	Porcentaje Sustitución %	Fecha Afiliación	Fecha Causación	Fecha Inicio Pago	Tipo Pensión	Valor Mesada
CC	33121479	CASTELLANOS OSPINO ARACELY	Femenino	100,00	01/12/2014	01/01/2013	01/12/2014	Sobrevivencia	0.00

Periodo	Mesada	Valor Cuota Parte	Saldo Capital	Intereses	Saldo interés	Total Saldos	DTF	Días
201204	10.019.522,00	919.792,00	919.792,00	0,00	0,00	919.792,00	5,47%	30
201205	10.019.522,00	919.792,00	1.839.584,00	4.154,87	4.154,87	1.843.738,87	5,45%	31
201206	18.520.022,00	1.700.138,00	3.539.722,00	8.041,07	12.195,93	3.551.917,93	5,45%	30
201207	0,00	0,00	3.539.722,00	15.960,93	28.156,86	3.567.878,86	5,44%	31
201208	0,00	0,00	3.539.722,00	15.874,99	44.031,85	3.583.753,85	5,41%	31
201209	0,00	0,00	3.539.722,00	15.112,16	59.144,01	3.598.866,01	5,32%	30
201210	0,00	0,00	3.539.722,00	15.903,64	75.047,65	3.614.769,65	5,42%	31
201211	0,00	0,00	3.539.722,00	15.084,41	90.132,06	3.629.854,06	5,31%	30
201212	0,00	0,00	3.539.722,00	15.330,23	105.462,29	3.645.184,29	5,22%	31
201412	0,00	0,00	3.539.722,00	12.795,31	118.257,60	3.657.979,60	4,34%	31
201501	0,00	0,00	3.539.722,00	13.171,02	131.428,62	3.671.150,62	4,47%	31
201502	0,00	0,00	3.539.722,00	11.842,12	143.270,74	3.682.992,74	4,45%	28
201503	0,00	0,00	3.539.722,00	12.997,67	156.268,40	3.695.990,40	4,41%	31
201504	0,00	0,00	3.539.722,00	12.857,11	169.125,51	3.708.847,51	4,51%	30
201505	0,00	0,00	3.539.722,00	13.026,56	182.152,08	3.721.874,08	4,42%	31
201506	0,00	0,00	3.539.722,00	12.549,63	194.701,71	3.734.423,71	4,4%	30
201507	0,00	0,00	3.539.722,00	13.315,40	208.017,11	3.747.739,11	4,52%	31
201508	0,00	0,00	3.539.722,00	13.171,02	221.188,13	3.760.910,13	4,47%	31
201509	0,00	0,00	3.539.722,00	12.577,60	233.765,73	3.773.487,73	4,41%	30
201510	0,00	0,00	3.539.722,00	13.892,32	247.658,05	3.787.380,05	4,72%	31
201511	0,00	0,00	3.539.722,00	14.000,55	261.658,60	3.801.380,60	4,92%	30
201512	0,00	0,00	3.539.722,00	15.387,62	277.046,22	3.816.768,22	5,24%	31
201601	0,00	0,00	3.539.722,00	16.819,03	293.865,25	3.833.587,25	5,74%	31
201602	0,00	0,00	3.539.722,00	17.091,08	310.956,33	3.850.678,33	6,25%	29
201603	0,00	0,00	3.539.722,00	18.557,00	329.513,32	3.869.235,32	6,35%	31
201604	0,00	0,00	3.539.722,00	18.780,59	348.293,91	3.888.015,91	6,65%	30
201605	0,00	0,00	3.539.722,00	19.918,17	368.212,09	3.907.934,09	6,83%	31
201606	0,00	0,00	3.539.722,00	19.492,82	387.704,90	3.927.426,90	6,91%	30
201607	0,00	0,00	3.539.722,00	21.132,82	408.837,72	3.948.559,72	7,26%	31
201608	0,00	0,00	3.539.722,00	20.935,39	429.773,11	3.969.495,11	7,19%	31
201609	0,00	0,00	3.539.722,00	20.230,76	450.003,87	3.989.725,87	7,18%	30
201610	0,00	0,00	3.539.722,00	20.653,14	470.657,01	4.010.379,01	7,09%	31
201611	0,00	0,00	3.539.722,00	19.766,33	490.423,34	4.030.145,34	7,01%	30
201612	0,00	0,00	3.539.722,00	20.172,77	510.596,11	4.050.318,11	6,92%	31
201701	0,00	0,00	3.539.722,00	20.229,32	530.825,43	4.070.547,43	6,94%	31
201702	0,00	0,00	3.539.722,00	17.857,99	548.683,42	4.088.405,42	6,78%	28
201703	0,00	0,00	3.539.722,00	19.408,39	568.091,81	4.107.813,81	6,65%	31
201704	0,00	0,00	3.539.722,00	18.451,33	586.543,14	4.126.265,14	6,53%	30
201705	0,00	0,00	3.539.722,00	18.045,11	604.588,25	4.144.310,25	6,17%	31
201706	0,00	0,00	3.539.722,00	16.882,69	621.470,94	4.161.192,94	5,96%	30
201707	0,00	0,00	3.539.722,00	16.561,84	638.032,78	4.177.754,78	5,65%	31
201708	0,00	0,00	3.539.722,00	16.361,65	654.394,43	4.194.116,43	5,58%	31
201709	0,00	0,00	3.539.722,00	15.666,51	670.060,94	4.209.782,94	5,52%	30
201710	0,00	0,00	3.539.722,00	16.018,20	686.079,14	4.225.801,14	5,46%	31
201711	0,00	0,00	3.539.722,00	15.195,37	701.274,51	4.240.996,51	5,35%	30

201712	0,00	0,00	3.539.722,00	15.502,36	716.776,87	4.256.498,87	5,28%	31
201801	0,00	0,00	3.539.722,00	15.301,53	732.078,40	4.271.800,40	5,21%	31
201802	0,00	0,00	3.539.722,00	13.454,91	745.533,31	4.285.255,31	5,07%	28
201803	0,00	0,00	3.539.722,00	14.727,07	760.260,39	4.299.982,39	5,01%	31
201804	0,00	0,00	3.539.722,00	13.944,87	774.205,25	4.313.927,25	4,9%	30
201805	0,00	0,00	3.539.722,00	13.834,68	788.039,93	4.327.761,93	4,7%	31
201806	0,00	0,00	3.539.722,00	13.108,46	801.148,39	4.340.870,39	4,6%	30
201807	0,00	0,00	3.539.722,00	13.459,73	814.608,12	4.354.330,12	4,57%	31
201808	0,00	0,00	3.539.722,00	13.344,27	827.952,40	4.367.674,40	4,53%	31
201809	0,00	0,00	3.539.722,00	12.912,98	840.865,38	4.380.587,38	4,53%	30
201810	0,00	0,00	3.539.722,00	13.055,46	853.920,84	4.393.642,84	4,43%	31
201811	0,00	0,00	3.539.722,00	12.605,56	866.526,40	4.406.248,40	4,42%	30
201812	0,00	0,00	3.539.722,00	13.373,14	879.899,54	4.419.621,54	4,54%	31
201901	0,00	0,00	3.539.722,00	13.430,87	893.330,41	4.433.052,41	4,56%	31
201902	0,00	0,00	3.539.722,00	12.154,96	905.485,37	4.445.207,37	4,57%	28
201903	0,00	0,00	3.539.722,00	13.402,01	918.887,37	4.458.609,37	4,55%	31
201904	0,00	0,00	3.539.722,00	12.940,92	931.828,29	4.471.550,29	4,54%	30
201905	0,00	0,00	3.539.722,00	13.257,66	945.085,95	4.484.807,95	4,5%	31
201906	0,00	0,00	3.539.722,00	12.885,05	957.970,99	4.497.692,99	4,52%	30
201907	0,00	0,00	3.539.722,00	13.171,02	971.142,01	4.510.864,01	4,47%	31
201908	0,00	0,00	3.539.722,00	13.055,46	984.197,47	4.523.919,47	4,43%	31
201909	0,00	0,00	3.539.722,00	12.773,28	996.970,75	4.536.692,75	4,48%	30
201910	0,00	0,00	3.539.722,00	12.997,67	1.009.968,42	4.549.690,42	4,41%	31
201911	0,00	0,00	3.539.722,00	12.633,52	1.022.601,94	4.562.323,94	4,43%	30
201912	0,00	0,00	3.539.722,00	13.315,40	1.035.917,34	4.575.639,34	4,52%	31
202001	0,00	0,00	3.539.722,00	13.373,14	1.049.290,48	4.589.012,48	4,54%	31
202002	0,00	0,00	3.539.722,00	12.292,85	1.061.583,33	4.601.305,33	4,46%	29
202003	0,00	0,00	3.539.722,00	13.257,66	1.074.840,98	4.614.562,98	4,5%	31
202004	0,00	0,00	3.539.722,00	12.968,85	1.087.809,83	4.627.531,83	4,55%	30
202005	0,00	0,00	3.539.722,00	12.650,69	1.100.460,52	4.640.182,52	4,29%	31
202006	0,00	0,00	3.539.722,00	10.754,76	1.111.215,28	4.650.937,28	3,76%	30
202007	0,00	0,00	3.539.722,00	9.890,86	1.121.106,14	4.660.828,14	3,34%	31
202008	0,00	0,00	3.539.722,00	8.282,44	1.129.388,58	4.669.110,58	2,79%	31
202009	0,00	0,00	3.539.722,00	6.878,19	1.136.266,76	4.675.988,76	2,39%	30
202010	0,00	0,00	3.539.722,00	6.046,87	1.142.313,64	4.682.035,64	2,03%	31
202011	0,00	0,00	3.539.722,00	5.651,64	1.147.965,27	4.687.687,27	1,96%	30
202012	0,00	0,00	3.539.722,00	5.751,59	1.153.716,86	4.693.438,86	1,93%	31
202101	0,00	0,00	3.539.722,00	5.692,50	1.159.409,36	4.699.131,36	1,91%	31
202102	0,00	0,00	3.539.722,00	4.874,26	1.164.283,62	4.704.005,62	1,81%	28
202103	0,00	0,00	3.539.722,00	5.278,58	1.169.562,20	4.709.284,20	1,77%	31
202104	0,00	0,00	3.539.722,00	5.079,53	1.174.641,72	4.714.363,72	1,76%	30
202105	0,00	0,00	3.539.722,00	5.426,47	1.180.068,19	4.719.790,19	1,82%	31
202106	0,00	0,00	3.539.722,00	5.508,71	1.185.576,90	4.725.298,90	1,91%	30
202107	0,00	0,00	3.539.722,00	5.662,95	1.191.239,85	4.730.961,85	1,9%	31
202108	0,00	0,00	3.539.722,00	5.928,79	1.197.168,64	4.736.890,64	1,99%	31
202109	0,00	0,00	3.539.722,00	5.908,75	1.203.077,39	4.742.799,39	2,05%	30
202110	0,00	0,00	3.539.722,00	6.607,19	1.209.684,57	4.749.406,57	2,22%	31
202111	0,00	0,00	3.539.722,00	7.617,53	1.217.302,11	4.757.024,11	2,65%	30
202112	0,00	0,00	3.539.722,00	11.230,09	1.228.532,19	4.768.254,19	3,8%	31
202201	0,00	0,00	3.539.722,00	10.269,89	1.238.802,09	4.778.524,09	3,47%	31
202202	0,00	0,00	3.539.722,00	11.476,72	1.250.278,80	4.790.000,80	4,31%	28
202203	0,00	0,00	3.539.722,00	14.612,06	1.264.890,86	4.804.612,86	4,97%	31
202204	0,00	0,00	3.539.722,00	16.910,28	1.281.801,14	4.821.523,14	5,97%	30
202205	0,00	0,00	3.539.722,00	20.511,93	1.302.313,07	4.842.035,07	7,04%	31
202206	0,00	0,00	3.539.722,00	21.701,53	1.324.014,60	4.863.736,60	7,72%	30
202207	0,00	0,00	3.539.722,00	26.835,29	1.350.849,89	4.890.571,89	9,3%	31
202208	0,00	0,00	3.539.722,00	30.336,36	1.381.186,25	4.920.908,25	10,57%	31
202209	0,00	0,00	3.539.722,00	30.465,95	1.411.652,20	4.951.374,20	10,99%	30
202210	0,00	0,00	3.539.722,00	33.148,89	1.444.801,09	4.984.523,09	11,6%	31
202211	0,00	0,00	3.539.722,00	34.772,69	1.479.573,78	5.019.295,78	12,63%	30
202212	0,00	0,00	3.539.722,00	38.061,04	1.517.634,82	5.057.356,82	13,42%	31
202301	0,00	0,00	3.539.722,00	39.371,22	1.557.006,04	5.096.728,04	13,91%	31
202302	0,00	0,00	3.539.722,00	36.695,57	1.593.701,61	5.133.423,61	14,39%	28
202303	0,00	0,00	3.539.722,00	37.766,21	1.631.467,82	5.171.189,82	13,31%	31
202304	0,00	0,00	3.539.722,00	34.511,73	1.665.979,55	5.205.701,55	12,53%	30
202305	0,00	0,00	3.539.722,00	35.775,95	1.701.755,50	5.241.477,50	12,57%	31
202306	0,00	0,00	3.539.722,00	35.788,38	1.737.543,88	5.277.265,88	13,02%	30
202307	0,00	0,00	3.539.722,00	38.489,42	1.776.033,30	5.315.755,30	13,58%	31
202308	0,00	0,00	3.539.722,00	38.837,08	1.814.870,37	5.354.592,37	13,71%	31
202309	0,00	0,00	3.539.722,00	35.918,36	1.850.788,73	5.390.510,73	13,07%	30
202310	0,00	0,00	3.539.722,00	37.175,76	1.887.964,49	5.427.686,49	13,09%	31

202311	0,00	0,00	3.539.722,00	35.111,61	1.923.076,10	5.462.798,10	12,76%	30
202312	0,00	0,00	3.539.722,00	35.937,77	1.959.013,86	5.498.735,86	12,63%	31
202401	0,00	0,00	3.539.722,00	33.203,27	1.992.217,13	5.531.939,13	11,62%	31
202402	0,00	0,00	3.539.722,00	29.650,80	2.021.867,93	5.561.589,93	11,07%	29
202403	0,00	0,00	3.539.722,00	31.103,30	2.052.971,23	5.592.693,23	10,85%	31
202404	0,00	0,00	3.539.722,00	29.327,08	2.082.298,31	5.622.020,31	10,56%	30
202405	0,00	0,00	3.539.722,00	29.430,18	2.111.728,49	5.651.450,49	10,24%	31
202406	0,00	0,00	3.539.722,00	28.210,77	2.139.939,27	5.679.661,27	10,14%	30
TOTALES	38.559.066,00	3.539.722,00		2.139.939,27				

SALDO TOTAL CAPITAL: 3.539.722,00
SALDO TOTAL INTERESES: 2.139.939,27
TOTAL LIQUIDACION CREDITO: 5.679.661,27


ACTUALIZACION LIQUIDACION DE CREDITO Y COSTAS

PENSIONADO MOSQUERA BORJA ELADIO INIGO CEDULA DE CIUDADANIA 4,792,120
 ENTIDAD : DEPARTAMENTO DEL CHOCO
 PROCESO No. 15-154

CONSOLIDADO DE LIQUIDACION DE CRÉDITO Y COSTAS

PENSIONADO	MOSQUERA BORJA ELADIO INIGO
CEDULA DE CIUDADANIA	4,792,120
TOTAL CAPITAL CUOTAS PARTES	CON CORTE A 30-06-12 \$ 15,610,404,00
INTERESES ANTES DE LEY 1066 DE 2006	CON CORTE A 28-07-06 \$ 0,00
INTERESES LEY 1066 DE 2006	CON CORTE A 30-06-24 \$ 10,660,369,40
COSTAS PROCESALES (5%)	PROCESO No. 15-154 \$ 1,313,538,67
TOTAL LIQUIDACIÓN DE CRÉDITO Y COSTAS	
\$ 27,584,312,07	

ELABORÓ: ABCM/DMLG
 APROBÓ: RAÚL RUEDA
 9/08/2024



REPORTE DE MOVIMIENTOS POR PERIODO CUENTAS POR COBRAR

Pensionado	MOSQUERA BORJA ELADIO INIGO	Número documento	4792120	Tipo documento	CC
Entidad	GOBERNACION DEL CHOCO	NIT Entidad	891680010	Concurrencia	21,26%
Tipo pensión	Vejez	Resolución	0709	Fecha resolución	03/04/2001
Efectividad	03/04/2001	Mesada	0,00	Estado	
Tipo cotizante	Causante	Fecha defunción	01/01/1900	Grupo pensional	E
Observación					

Entidades:

NIT	Nombre Entidad	Concurrencia	Fecha inicio	Fecha corte de capital	Fecha corte de intereses
860013816	INSTITUTO DE SEGUROS SOCIALES	8,51%	01/04/2012	30/06/2012	30/06/2024
891680010	GOBERNACION DEL CHOCO	21,26%			
891680067	MUNICIPIO DE ITSMINA	9,04%			
891680089	UNIVERSIDAD TECNOLOGICA DEL CHOCO	8,86%			
899999010	CAJA NACIONAL DE PREVISION SOCIAL EICE EN LIQUIDACION	45,06%			
899999114	DEPARTAMENTO DE CUNDINAMARCA	1,91%			
899999734	FONDO DE PREVISION SOCIAL DEL CONGRESO DE LA REPUBLICA	5,36%			

Sustitutos: El pensionado no tiene sustitutos

Periodo	Mesada	Valor Cuota Parte	Saldo Capital	Intereses	Saldo interés	Total Saldos	DTF	Días
201204	21.641.891,00	4.601.066,00	4.601.066,00	0,00	0,00	4.601.066,00	5,47%	30
201205	21.641.891,00	4.601.066,00	9.202.132,00	20.783,85	20.783,85	9.222.915,85	5,45%	31
201206	30.142.391,00	6.408.272,00	15.610.404,00	40.223,74	61.007,59	15.671.411,59	5,45%	30
201207	0,00	0,00	15.610.404,00	70.388,73	131.396,32	15.741.800,32	5,44%	31
201208	0,00	0,00	15.610.404,00	70.009,75	201.406,07	15.811.810,07	5,41%	31
201209	0,00	0,00	15.610.404,00	66.645,59	268.051,66	15.878.455,66	5,32%	30
201210	0,00	0,00	15.610.404,00	70.136,09	338.187,75	15.948.591,75	5,42%	31
201211	0,00	0,00	15.610.404,00	66.523,24	404.710,99	16.015.114,99	5,31%	30
201212	0,00	0,00	15.610.404,00	67.607,31	472.318,30	16.082.722,30	5,22%	31
201301	0,00	0,00	15.610.404,00	66.341,27	538.659,57	16.149.063,57	5,12%	31
201302	0,00	0,00	15.610.404,00	56.473,76	595.133,33	16.205.537,33	4,82%	28
201303	0,00	0,00	15.610.404,00	59.358,28	654.491,60	16.264.895,60	4,57%	31
201304	0,00	0,00	15.610.404,00	52.999,43	707.491,04	16.317.895,04	4,21%	30
201305	0,00	0,00	15.610.404,00	51.829,97	759.321,01	16.369.725,01	3,98%	31
201306	0,00	0,00	15.610.404,00	49.659,93	808.980,94	16.419.384,94	3,94%	30
201307	0,00	0,00	15.610.404,00	51.829,97	860.810,91	16.471.214,91	3,98%	31
201308	0,00	0,00	15.610.404,00	52.980,88	913.791,79	16.524.195,79	4,07%	31
201309	0,00	0,00	15.610.404,00	51.268,83	965.060,62	16.575.464,62	4,07%	30
201310	0,00	0,00	15.610.404,00	52.341,60	1.017.402,22	16.627.806,22	4,02%	31
201311	0,00	0,00	15.610.404,00	50.773,98	1.068.176,21	16.678.580,21	4,03%	30
201312	0,00	0,00	15.610.404,00	52.853,05	1.121.029,25	16.731.433,25	4,06%	31
201401	0,00	0,00	15.610.404,00	52.469,48	1.173.498,73	16.783.902,73	4,03%	31
201402	0,00	0,00	15.610.404,00	46.691,22	1.220.189,95	16.830.593,95	3,97%	28
201403	0,00	0,00	15.610.404,00	50.678,15	1.270.868,10	16.881.272,10	3,89%	31
201404	0,00	0,00	15.610.404,00	48.049,18	1.318.917,28	16.929.321,28	3,81%	30
201405	0,00	0,00	15.610.404,00	49.397,28	1.368.314,56	16.978.718,56	3,79%	31
201406	0,00	0,00	15.610.404,00	49.659,93	1.417.974,49	17.028.378,49	3,94%	30
201407	0,00	0,00	15.610.404,00	52.853,05	1.470.827,54	17.081.231,54	4,06%	31
201408	0,00	0,00	15.610.404,00	52.597,34	1.523.424,88	17.133.828,88	4,04%	31
201409	0,00	0,00	15.610.404,00	53.616,99	1.577.041,87	17.187.445,87	4,26%	30
201410	0,00	0,00	15.610.404,00	56.300,62	1.633.342,49	17.243.746,49	4,33%	31
201411	0,00	0,00	15.610.404,00	54.851,28	1.688.193,77	17.298.597,77	4,36%	30
201412	0,00	0,00	15.610.404,00	56.428,15	1.744.621,92	17.355.025,92	4,34%	31
201501	0,00	0,00	15.610.404,00	58.085,03	1.802.706,95	17.413.110,95	4,47%	31
201502	0,00	0,00	15.610.404,00	52.224,51	1.854.931,46	17.465.335,46	4,45%	28
201503	0,00	0,00	15.610.404,00	57.320,55	1.912.252,01	17.522.656,01	4,41%	31
201504	0,00	0,00	15.610.404,00	56.700,69	1.968.952,70	17.579.356,70	4,51%	30
201505	0,00	0,00	15.610.404,00	57.447,99	2.026.400,70	17.636.804,70	4,42%	31
201506	0,00	0,00	15.610.404,00	55.344,70	2.081.745,39	17.692.149,39	4,4%	30
201507	0,00	0,00	15.610.404,00	58.721,79	2.140.467,19	17.750.871,19	4,52%	31
201508	0,00	0,00	15.610.404,00	58.085,03	2.198.552,22	17.808.956,22	4,47%	31
201509	0,00	0,00	15.610.404,00	55.468,02	2.254.020,25	17.864.424,25	4,41%	30
201510	0,00	0,00	15.610.404,00	61.266,06	2.315.286,30	17.925.690,30	4,72%	31
201511	0,00	0,00	15.610.404,00	61.743,34	2.377.029,64	17.987.433,64	4,92%	30
201512	0,00	0,00	15.610.404,00	67.860,38	2.444.890,02	18.055.294,02	5,24%	31
201601	0,00	0,00	15.610.404,00	74.173,03	2.519.063,05	18.129.467,05	5,74%	31

201602	0,00	0,00	15.610.404,00	75.372,75	2.594.435,80	18.204.839,80	6,25%	29
201603	0,00	0,00	15.610.404,00	81.837,56	2.676.273,36	18.286.677,36	6,35%	31
201604	0,00	0,00	15.610.404,00	82.823,62	2.759.096,98	18.369.500,98	6,65%	30
201605	0,00	0,00	15.610.404,00	87.840,44	2.846.937,42	18.457.341,42	6,83%	31
201606	0,00	0,00	15.610.404,00	85.964,59	2.932.902,01	18.543.306,01	6,91%	30
201607	0,00	0,00	15.610.404,00	93.197,10	3.026.099,11	18.636.503,11	7,26%	31
201608	0,00	0,00	15.610.404,00	92.326,43	3.118.425,54	18.728.829,54	7,19%	31
201609	0,00	0,00	15.610.404,00	89.218,95	3.207.644,49	18.818.048,49	7,18%	30
201610	0,00	0,00	15.610.404,00	91.081,71	3.298.726,20	18.909.130,20	7,09%	31
201611	0,00	0,00	15.610.404,00	87.170,78	3.385.896,99	18.996.300,99	7,01%	30
201612	0,00	0,00	15.610.404,00	88.963,24	3.474.860,22	19.085.264,22	6,92%	31
201701	0,00	0,00	15.610.404,00	89.212,63	3.564.072,85	19.174.476,85	6,94%	31
201702	0,00	0,00	15.610.404,00	78.754,89	3.642.827,74	19.253.231,74	6,78%	28
201703	0,00	0,00	15.610.404,00	85.592,26	3.728.420,00	19.338.824,00	6,65%	31
201704	0,00	0,00	15.610.404,00	81.371,57	3.809.791,57	19.420.195,57	6,53%	30
201705	0,00	0,00	15.610.404,00	79.580,09	3.889.371,66	19.499.775,66	6,17%	31
201706	0,00	0,00	15.610.404,00	74.453,77	3.963.825,43	19.574.229,43	5,96%	30
201707	0,00	0,00	15.610.404,00	73.038,77	4.036.864,20	19.647.268,20	5,65%	31
201708	0,00	0,00	15.610.404,00	72.155,96	4.109.020,15	19.719.424,15	5,58%	31
201709	0,00	0,00	15.610.404,00	69.090,31	4.178.110,47	19.788.514,47	5,52%	30
201710	0,00	0,00	15.610.404,00	70.641,32	4.248.751,78	19.859.155,78	5,46%	31
201711	0,00	0,00	15.610.404,00	67.012,57	4.315.764,36	19.926.168,36	5,35%	30
201712	0,00	0,00	15.610.404,00	68.366,40	4.384.130,76	19.994.534,76	5,28%	31
201801	0,00	0,00	15.610.404,00	67.480,75	4.451.611,51	20.062.015,51	5,21%	31
201802	0,00	0,00	15.610.404,00	59.337,04	4.510.948,55	20.121.352,55	5,07%	28
201803	0,00	0,00	15.610.404,00	64.947,35	4.575.895,90	20.186.299,90	5,01%	31
201804	0,00	0,00	15.610.404,00	61.497,77	4.637.393,67	20.247.797,67	4,9%	30
201805	0,00	0,00	15.610.404,00	61.011,83	4.698.405,50	20.308.809,50	4,7%	31
201806	0,00	0,00	15.610.404,00	57.809,17	4.756.214,67	20.366.618,67	4,6%	30
201807	0,00	0,00	15.610.404,00	59.358,28	4.815.572,94	20.425.976,94	4,57%	31
201808	0,00	0,00	15.610.404,00	58.849,11	4.874.422,06	20.484.826,06	4,53%	31
201809	0,00	0,00	15.610.404,00	56.947,09	4.931.369,15	20.541.773,15	4,53%	30
201810	0,00	0,00	15.610.404,00	57.575,42	4.988.944,58	20.599.348,58	4,43%	31
201811	0,00	0,00	15.610.404,00	55.591,34	5.044.535,91	20.654.939,91	4,42%	30
201812	0,00	0,00	15.610.404,00	58.976,42	5.103.512,34	20.713.916,34	4,54%	31
201901	0,00	0,00	15.610.404,00	59.231,00	5.162.743,34	20.773.147,34	4,56%	31
201902	0,00	0,00	15.610.404,00	53.604,17	5.216.347,51	20.826.751,51	4,57%	28
201903	0,00	0,00	15.610.404,00	59.103,72	5.275.451,22	20.885.855,22	4,55%	31
201904	0,00	0,00	15.610.404,00	57.070,28	5.332.521,50	20.942.925,50	4,54%	30
201905	0,00	0,00	15.610.404,00	58.467,12	5.390.988,63	21.001.392,63	4,5%	31
201906	0,00	0,00	15.610.404,00	56.823,90	5.447.812,52	21.058.216,52	4,52%	30
201907	0,00	0,00	15.610.404,00	58.085,03	5.505.897,56	21.116.301,56	4,47%	31
201908	0,00	0,00	15.610.404,00	57.575,42	5.563.472,98	21.173.876,98	4,43%	31
201909	0,00	0,00	15.610.404,00	56.331,00	5.619.803,98	21.230.207,98	4,48%	30
201910	0,00	0,00	15.610.404,00	57.320,55	5.677.124,54	21.287.528,54	4,41%	31
201911	0,00	0,00	15.610.404,00	55.714,64	5.732.839,18	21.343.243,18	4,43%	30
201912	0,00	0,00	15.610.404,00	58.721,79	5.791.560,97	21.401.964,97	4,52%	31
202001	0,00	0,00	15.610.404,00	58.976,42	5.850.537,39	21.460.941,39	4,54%	31
202002	0,00	0,00	15.610.404,00	54.212,25	5.904.749,64	21.515.153,64	4,46%	29
202003	0,00	0,00	15.610.404,00	58.467,12	5.963.216,76	21.573.620,76	4,5%	31
202004	0,00	0,00	15.610.404,00	57.193,46	6.020.410,22	21.630.814,22	4,55%	30
202005	0,00	0,00	15.610.404,00	55.790,38	6.076.200,60	21.686.604,60	4,29%	31
202006	0,00	0,00	15.610.404,00	47.429,17	6.123.629,77	21.734.033,77	3,76%	30
202007	0,00	0,00	15.610.404,00	43.619,35	6.167.249,12	21.777.653,12	3,34%	31
202008	0,00	0,00	15.610.404,00	36.526,08	6.203.775,20	21.814.179,20	2,79%	31
202009	0,00	0,00	15.610.404,00	30.333,26	6.234.108,45	21.844.512,45	2,39%	30
202010	0,00	0,00	15.610.404,00	26.667,10	6.260.775,56	21.871.179,56	2,03%	31
202011	0,00	0,00	15.610.404,00	24.924,08	6.285.699,64	21.896.103,64	1,96%	30
202012	0,00	0,00	15.610.404,00	25.364,87	6.311.064,51	21.921.468,51	1,93%	31
202101	0,00	0,00	15.610.404,00	25.104,28	6.336.168,80	21.946.572,80	1,91%	31
202102	0,00	0,00	15.610.404,00	21.495,81	6.357.664,61	21.968.068,61	1,81%	28
202103	0,00	0,00	15.610.404,00	23.278,87	6.380.943,47	21.991.347,47	1,77%	31
202104	0,00	0,00	15.610.404,00	22.401,05	6.403.344,53	22.013.748,53	1,76%	30
202105	0,00	0,00	15.610.404,00	23.931,06	6.427.275,59	22.037.679,59	1,82%	31
202106	0,00	0,00	15.610.404,00	24.293,75	6.451.569,34	22.061.973,34	1,91%	30
202107	0,00	0,00	15.610.404,00	24.973,97	6.476.543,32	22.086.947,32	1,9%	31
202108	0,00	0,00	15.610.404,00	26.146,35	6.502.689,67	22.113.093,67	1,99%	31
202109	0,00	0,00	15.610.404,00	26.057,97	6.528.747,64	22.139.151,64	2,05%	30
202110	0,00	0,00	15.610.404,00	29.138,13	6.557.885,77	22.168.289,77	2,22%	31
202111	0,00	0,00	15.610.404,00	33.593,81	6.591.479,58	22.201.883,58	2,65%	30
202112	0,00	0,00	15.610.404,00	49.525,42	6.641.005,00	22.251.409,00	3,8%	31

202201	0,00	0,00	15.610.404,00	45.290,89	6.686.295,89	22.296.699,89	3,47%	31
202202	0,00	0,00	15.610.404,00	50.613,06	6.736.908,95	22.347.312,95	4,31%	28
202203	0,00	0,00	15.610.404,00	64.440,14	6.801.349,09	22.411.753,09	4,97%	31
202204	0,00	0,00	15.610.404,00	74.575,43	6.875.924,51	22.486.328,51	5,97%	30
202205	0,00	0,00	15.610.404,00	90.458,95	6.966.383,46	22.576.787,46	7,04%	31
202206	0,00	0,00	15.610.404,00	95.705,17	7.062.088,63	22.672.492,63	7,72%	30
202207	0,00	0,00	15.610.404,00	118.345,35	7.180.433,98	22.790.837,98	9,3%	31
202208	0,00	0,00	15.610.404,00	133.785,31	7.314.219,29	22.924.623,29	10,57%	31
202209	0,00	0,00	15.610.404,00	134.356,83	7.448.576,12	23.058.980,12	10,99%	30
202210	0,00	0,00	15.610.404,00	146.188,76	7.594.764,88	23.205.168,88	11,6%	31
202211	0,00	0,00	15.610.404,00	153.349,81	7.748.114,69	23.358.518,69	12,63%	30
202212	0,00	0,00	15.610.404,00	167.851,66	7.915.966,35	23.526.370,35	13,42%	31
202301	0,00	0,00	15.610.404,00	173.629,63	8.089.595,98	23.699.999,98	13,91%	31
202302	0,00	0,00	15.610.404,00	161.829,85	8.251.425,83	23.861.829,83	14,39%	28
202303	0,00	0,00	15.610.404,00	166.551,43	8.417.977,26	24.028.381,26	13,31%	31
202304	0,00	0,00	15.610.404,00	152.198,99	8.570.176,26	24.180.580,26	12,53%	30
202305	0,00	0,00	15.610.404,00	157.774,27	8.727.950,52	24.338.354,52	12,57%	31
202306	0,00	0,00	15.610.404,00	157.829,06	8.885.779,58	24.496.183,58	13,02%	30
202307	0,00	0,00	15.610.404,00	169.740,85	9.055.520,44	24.665.924,44	13,58%	31
202308	0,00	0,00	15.610.404,00	171.274,03	9.226.794,46	24.837.198,46	13,71%	31
202309	0,00	0,00	15.610.404,00	158.402,30	9.385.196,76	24.995.600,76	13,07%	30
202310	0,00	0,00	15.610.404,00	163.947,50	9.549.144,26	25.159.548,26	13,09%	31
202311	0,00	0,00	15.610.404,00	154.844,47	9.703.988,73	25.314.392,73	12,76%	30
202312	0,00	0,00	15.610.404,00	158.487,90	9.862.476,62	25.472.880,62	12,63%	31
202401	0,00	0,00	15.610.404,00	146.428,57	10.008.905,19	25.619.309,19	11,62%	31
202402	0,00	0,00	15.610.404,00	130.761,95	10.139.667,14	25.750.071,14	11,07%	29
202403	0,00	0,00	15.610.404,00	137.167,55	10.276.834,70	25.887.238,70	10,85%	31
202404	0,00	0,00	15.610.404,00	129.334,35	10.406.169,04	26.016.573,04	10,56%	30
202405	0,00	0,00	15.610.404,00	129.789,02	10.535.958,07	26.146.362,07	10,24%	31
202406	0,00	0,00	15.610.404,00	124.411,33	10.660.369,40	26.270.773,40	10,14%	30
TOTALES	73.426.173,00	15.610.404,00			10.660.369,40			

SALDO TOTAL CAPITAL: 15.610.404,00
SALDO TOTAL INTERESES: 10.660.369,40
TOTAL LIQUIDACION CREDITO: 26.270.773,40

ACTUALIZACION LIQUIDACION DE CREDITO Y COSTAS

PENSIONADO MURILLO DE VALENCIA ROSA EMILIA CEDULA DE CIUDADANIA 26,255,028

ENTIDAD : DEPARTAMENTO DEL CHOCO

PROCESO No. 15-154

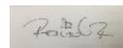
CONSOLIDADO DE LIQUIDACION DE CRÉDITO Y COSTAS

PENSIONADO	MURILLO DE VALENCIA ROSA EMILIA		
CEDULA DE CIUDADANIA	26,255,028		
TOTAL CAPITAL CUOTAS PARTES	CON CORTE A	30-06-12	\$ 2,637,880,00
INTERESES ANTES DE LEY 1066 DE 2006	CON CORTE A	28-07-06	\$ 0,00
INTERESES LEY 1066 DE 2006	CON CORTE A	30-06-24	\$ 1,799,847,41
COSTAS PROCESALES (5%)	PROCESO No.	15-154	\$ 355,018,19
TOTAL LIQUIDACIÓN DE CRÉDITO Y COSTAS			\$ 4,792,745,60

ELABORÓ: ABCM/DMLG

APROBÓ: RAÚL RUEDA

9/08/2024



 pensionado	MURILLO DE VALENCIA ROSA EMILIA	 Número documento	26255028	 Tipo documento	CC
 Entidad	GOBERNACION DEL CHOCO	 NIT Entidad	891680010	 Concurrencia	24,64%
 Tipo pensión	Vejez	 Resolución	01594	 Fecha resolución	21/07/2002
 Efectividad	21/07/2002	 Mesada	0,00	 Estado	
 Tipo cotizante	Causante	 Fecha defunción	22/01/2020	 Grupo pensional	E
 Observación					

Entidades:

NIT	Nombre Entidad	Concurrencia
860013816	INSTITUTO DE SEGUROS SOCIALES	49,47%
891680010	GOBERNACION DEL CHOCO	24,64%
899999010	CAJA NACIONAL DE PREVISION SOCIAL EICE EN LIQUIDACION	9,09%
899999734	FONDO DE PREVISIÓN SOCIAL DEL CONGRESO DE LA REPÚBLICA	16,79%

 Fecha inicio	01/04/2012
 Fecha corte de capital	30/06/2012
 Fecha corte de intereses	30/06/2024

Sustitutos:

Tipo del Id.	Número de Documento	Nombre Pensionado	Genero	Porcentaje Sustitución %	Fecha Afiliación	Fecha Causación	Fecha Inicio Pago	Tipo Pensión	Valor Mesada
CC	11806406	VALENCIA MURILLO MESÍAS ANTONIO	Masculino	100,00	01/10/2023	01/02/2020	01/10/2023	Sobrevivencia	0.00

Periodo	Mesada	Valor Cuota Parte	Saldo Capital	Intereses	Saldo interés	Total Saldos	DTF	Días
201204	2.676.420,00	659.470,00	659.470,00	0,00	0,00	659.470,00	5,47%	30
201205	2.676.420,00	659.470,00	1.318.940,00	2.978,95	2.978,95	1.321.918,95	5,45%	31
201206	5.352.840,00	1.318.940,00	2.637.880,00	5.765,26	8.744,21	2.646.624,21	5,45%	30
201207	0,00	0,00	2.637.880,00	11.894,44	20.638,65	2.658.518,65	5,44%	31
201208	0,00	0,00	2.637.880,00	11.830,40	32.469,05	2.670.349,05	5,41%	31
201209	0,00	0,00	2.637.880,00	11.261,92	43.730,96	2.681.610,96	5,32%	30
201210	0,00	0,00	2.637.880,00	11.851,75	55.582,71	2.693.462,71	5,42%	31
201211	0,00	0,00	2.637.880,00	11.241,24	66.823,96	2.704.703,96	5,31%	30
201212	0,00	0,00	2.637.880,00	11.424,43	78.248,39	2.716.128,39	5,22%	31
201301	0,00	0,00	2.637.880,00	11.210,49	89.458,88	2.727.338,88	5,12%	31
201302	0,00	0,00	2.637.880,00	9.543,06	99.001,94	2.736.881,94	4,82%	28
201303	0,00	0,00	2.637.880,00	10.030,49	109.032,43	2.746.912,43	4,57%	31
201304	0,00	0,00	2.637.880,00	8.955,96	117.988,39	2.755.868,39	4,21%	30
201305	0,00	0,00	2.637.880,00	8.758,34	126.746,73	2.764.626,73	3,98%	31
201306	0,00	0,00	2.637.880,00	8.391,64	135.138,37	2.773.018,37	3,94%	30
201307	0,00	0,00	2.637.880,00	8.758,34	143.896,71	2.781.776,71	3,98%	31
201308	0,00	0,00	2.637.880,00	8.952,82	152.849,54	2.790.729,54	4,07%	31
201309	0,00	0,00	2.637.880,00	8.663,52	161.513,05	2.799.393,05	4,07%	30
201310	0,00	0,00	2.637.880,00	8.844,80	170.357,85	2.808.237,85	4,02%	31
201311	0,00	0,00	2.637.880,00	8.579,90	178.937,75	2.816.817,75	4,03%	30
201312	0,00	0,00	2.637.880,00	8.931,22	187.868,97	2.825.748,97	4,06%	31
201401	0,00	0,00	2.637.880,00	8.866,41	196.735,38	2.834.615,38	4,03%	31
201402	0,00	0,00	2.637.880,00	7.889,98	204.625,36	2.842.505,36	3,97%	28
201403	0,00	0,00	2.637.880,00	8.563,70	213.189,07	2.851.069,07	3,89%	31
201404	0,00	0,00	2.637.880,00	8.119,46	221.308,52	2.859.188,52	3,81%	30
201405	0,00	0,00	2.637.880,00	8.347,26	229.655,78	2.867.535,78	3,79%	31
201406	0,00	0,00	2.637.880,00	8.391,64	238.047,42	2.875.927,42	3,94%	30
201407	0,00	0,00	2.637.880,00	8.931,22	246.978,65	2.884.858,65	4,06%	31
201408	0,00	0,00	2.637.880,00	8.888,01	255.866,66	2.893.746,66	4,04%	31
201409	0,00	0,00	2.637.880,00	9.060,32	264.926,98	2.902.806,98	4,26%	30
201410	0,00	0,00	2.637.880,00	9.513,80	274.440,78	2.912.320,78	4,33%	31
201411	0,00	0,00	2.637.880,00	9.268,89	283.709,67	2.921.589,67	4,36%	30
201412	0,00	0,00	2.637.880,00	9.535,35	293.245,02	2.931.125,02	4,34%	31
201501	0,00	0,00	2.637.880,00	9.815,34	303.060,35	2.940.940,35	4,47%	31
201502	0,00	0,00	2.637.880,00	8.825,01	311.885,36	2.949.765,36	4,45%	28
201503	0,00	0,00	2.637.880,00	9.686,15	321.571,51	2.959.451,51	4,41%	31
201504	0,00	0,00	2.637.880,00	9.581,41	331.152,92	2.969.032,92	4,51%	30
201505	0,00	0,00	2.637.880,00	9.707,69	340.860,61	2.978.740,61	4,42%	31
201506	0,00	0,00	2.637.880,00	9.352,27	350.212,87	2.988.092,87	4,4%	30
201507	0,00	0,00	2.637.880,00	9.922,94	360.135,81	2.998.015,81	4,52%	31
201508	0,00	0,00	2.637.880,00	9.815,34	369.951,15	3.007.831,15	4,47%	31
201509	0,00	0,00	2.637.880,00	9.373,11	379.324,25	3.017.204,25	4,41%	30
201510	0,00	0,00	2.637.880,00	10.352,87	389.677,12	3.027.557,12	4,72%	31
201511	0,00	0,00	2.637.880,00	10.433,52	400.110,65	3.037.990,65	4,92%	30
201512	0,00	0,00	2.637.880,00	11.467,20	411.577,84	3.049.457,84	5,24%	31
201601	0,00	0,00	2.637.880,00	12.533,92	424.111,76	3.061.991,76	5,74%	31

201602		0,00	0,00	2.637.880,00	12.736,65	436.848,41	3.074.728,41	6,25%	29
201603		0,00	0,00	2.637.880,00	13.829,09	450.677,50	3.088.557,50	6,35%	31
201604		0,00	0,00	2.637.880,00	13.995,71	464.673,22	3.102.553,22	6,65%	30
201605		0,00	0,00	2.637.880,00	14.843,47	479.516,69	3.117.396,69	6,83%	31
201606		0,00	0,00	2.637.880,00	14.526,48	494.043,17	3.131.923,17	6,91%	30
201607		0,00	0,00	2.637.880,00	15.748,65	509.791,82	3.147.671,82	7,26%	31
201608		0,00	0,00	2.637.880,00	15.601,52	525.393,34	3.163.273,34	7,19%	31
201609		0,00	0,00	2.637.880,00	15.076,41	540.469,75	3.178.349,75	7,18%	30
201610		0,00	0,00	2.637.880,00	15.391,19	555.860,94	3.193.740,94	7,09%	31
201611		0,00	0,00	2.637.880,00	14.730,31	570.591,24	3.208.471,24	7,01%	30
201612		0,00	0,00	2.637.880,00	15.033,20	585.624,45	3.223.504,45	6,92%	31
201701		0,00	0,00	2.637.880,00	15.075,34	600.699,79	3.238.579,79	6,94%	31
201702		0,00	0,00	2.637.880,00	13.308,17	614.007,96	3.251.887,96	6,78%	28
201703		0,00	0,00	2.637.880,00	14.463,57	628.471,53	3.266.351,53	6,65%	31
201704		0,00	0,00	2.637.880,00	13.750,34	642.221,87	3.280.101,87	6,53%	30
201705		0,00	0,00	2.637.880,00	13.447,62	655.669,49	3.293.549,49	6,17%	31
201706		0,00	0,00	2.637.880,00	12.581,36	668.250,85	3.306.130,85	5,96%	30
201707		0,00	0,00	2.637.880,00	12.342,25	680.593,10	3.318.473,10	5,65%	31
201708		0,00	0,00	2.637.880,00	12.193,07	692.786,17	3.330.666,17	5,58%	31
201709		0,00	0,00	2.637.880,00	11.675,03	704.461,20	3.342.341,20	5,52%	30
201710		0,00	0,00	2.637.880,00	11.937,12	716.398,32	3.354.278,32	5,46%	31
201711		0,00	0,00	2.637.880,00	11.323,93	727.722,25	3.365.602,25	5,35%	30
201712		0,00	0,00	2.637.880,00	11.552,70	739.274,96	3.377.154,96	5,28%	31
201801		0,00	0,00	2.637.880,00	11.403,04	750.678,00	3.388.558,00	5,21%	31
201802		0,00	0,00	2.637.880,00	10.026,90	760.704,90	3.398.584,90	5,07%	28
201803		0,00	0,00	2.637.880,00	10.974,94	771.679,85	3.409.559,85	5,01%	31
201804		0,00	0,00	2.637.880,00	10.392,03	782.071,88	3.419.951,88	4,9%	30
201805		0,00	0,00	2.637.880,00	10.309,91	792.381,79	3.430.261,79	4,7%	31
201806		0,00	0,00	2.637.880,00	9.768,72	802.150,51	3.440.030,51	4,6%	30
201807		0,00	0,00	2.637.880,00	10.030,49	812.181,00	3.450.061,00	4,57%	31
201808		0,00	0,00	2.637.880,00	9.944,45	822.125,45	3.460.005,45	4,53%	31
201809		0,00	0,00	2.637.880,00	9.623,04	831.748,49	3.469.628,49	4,53%	30
201810		0,00	0,00	2.637.880,00	9.729,22	841.477,71	3.479.357,71	4,43%	31
201811		0,00	0,00	2.637.880,00	9.393,95	850.871,66	3.488.751,66	4,42%	30
201812		0,00	0,00	2.637.880,00	9.965,96	860.837,62	3.498.717,62	4,54%	31
201901		0,00	0,00	2.637.880,00	10.008,98	870.846,60	3.508.726,60	4,56%	31
201902		0,00	0,00	2.637.880,00	9.058,15	879.904,75	3.517.784,75	4,57%	28
201903		0,00	0,00	2.637.880,00	9.987,47	889.892,23	3.527.772,23	4,55%	31
201904		0,00	0,00	2.637.880,00	9.643,86	899.536,09	3.537.416,09	4,54%	30
201905		0,00	0,00	2.637.880,00	9.879,90	909.415,99	3.547.295,99	4,5%	31
201906		0,00	0,00	2.637.880,00	9.602,23	919.018,21	3.556.898,21	4,52%	30
201907		0,00	0,00	2.637.880,00	9.815,34	928.833,55	3.566.713,55	4,47%	31
201908		0,00	0,00	2.637.880,00	9.729,22	938.562,77	3.576.442,77	4,43%	31
201909		0,00	0,00	2.637.880,00	9.518,94	948.081,71	3.585.961,71	4,48%	30
201910		0,00	0,00	2.637.880,00	9.686,15	957.767,86	3.595.647,86	4,41%	31
201911		0,00	0,00	2.637.880,00	9.414,78	967.182,64	3.605.062,64	4,43%	30
201912		0,00	0,00	2.637.880,00	9.922,94	977.105,57	3.614.985,57	4,52%	31
202001		0,00	0,00	2.637.880,00	9.965,96	987.071,54	3.624.951,54	4,54%	31
202002		0,00	0,00	2.637.880,00	9.160,90	996.232,44	3.634.112,44	4,46%	29
202003		0,00	0,00	2.637.880,00	9.879,90	1.006.112,34	3.643.992,34	4,5%	31
202004		0,00	0,00	2.637.880,00	9.664,67	1.015.777,02	3.653.657,02	4,55%	30
202005		0,00	0,00	2.637.880,00	9.427,58	1.025.204,60	3.663.084,60	4,29%	31
202006		0,00	0,00	2.637.880,00	8.014,68	1.033.219,28	3.671.099,28	3,76%	30
202007		0,00	0,00	2.637.880,00	7.370,89	1.040.590,17	3.678.470,17	3,34%	31
202008		0,00	0,00	2.637.880,00	6.172,26	1.046.762,43	3.684.642,43	2,79%	31
202009		0,00	0,00	2.637.880,00	5.125,78	1.051.888,21	3.689.768,21	2,39%	30
202010		0,00	0,00	2.637.880,00	4.506,27	1.056.394,47	3.694.274,47	2,03%	31
202011		0,00	0,00	2.637.880,00	4.211,73	1.060.606,20	3.698.486,20	1,96%	30
202012		0,00	0,00	2.637.880,00	4.286,21	1.064.892,41	3.702.772,41	1,93%	31
202101		0,00	0,00	2.637.880,00	4.242,18	1.069.134,59	3.707.014,59	1,91%	31
202102		0,00	0,00	2.637.880,00	3.632,41	1.072.767,00	3.710.647,00	1,81%	28
202103		0,00	0,00	2.637.880,00	3.933,71	1.076.700,71	3.714.580,71	1,77%	31
202104		0,00	0,00	2.637.880,00	3.785,38	1.080.486,09	3.718.366,09	1,76%	30
202105		0,00	0,00	2.637.880,00	4.043,92	1.084.530,01	3.722.410,01	1,82%	31
202106		0,00	0,00	2.637.880,00	4.105,21	1.088.635,22	3.726.515,22	1,91%	30
202107		0,00	0,00	2.637.880,00	4.220,16	1.092.855,38	3.730.735,38	1,9%	31
202108		0,00	0,00	2.637.880,00	4.418,27	1.097.273,65	3.735.153,65	1,99%	31
202109		0,00	0,00	2.637.880,00	4.403,33	1.101.676,98	3.739.556,98	2,05%	30
202110		0,00	0,00	2.637.880,00	4.923,82	1.106.600,80	3.744.480,80	2,22%	31
202111		0,00	0,00	2.637.880,00	5.676,76	1.112.277,56	3.750.157,56	2,65%	30
202112		0,00	0,00	2.637.880,00	8.368,91	1.120.646,47	3.758.526,47	3,8%	31

202201	0,00	0,00	2.637.880,00	7.653,35	1.128.299,82	3.766.179,82	3,47%	31
202202	0,00	0,00	2.637.880,00	8.552,71	1.136.852,53	3.774.732,53	4,31%	28
202203	0,00	0,00	2.637.880,00	10.889,23	1.147.741,76	3.785.621,76	4,97%	31
202204	0,00	0,00	2.637.880,00	12.601,92	1.160.343,68	3.798.223,68	5,97%	30
202205	0,00	0,00	2.637.880,00	15.285,95	1.175.629,63	3.813.509,63	7,04%	31
202206	0,00	0,00	2.637.880,00	16.172,47	1.191.802,10	3.829.682,10	7,72%	30
202207	0,00	0,00	2.637.880,00	19.998,26	1.211.800,35	3.849.680,35	9,3%	31
202208	0,00	0,00	2.637.880,00	22.607,33	1.234.407,69	3.872.287,69	10,57%	31
202209	0,00	0,00	2.637.880,00	22.703,91	1.257.111,60	3.894.991,60	10,99%	30
202210	0,00	0,00	2.637.880,00	24.703,29	1.281.814,89	3.919.694,89	11,6%	31
202211	0,00	0,00	2.637.880,00	25.913,38	1.307.728,27	3.945.608,27	12,63%	30
202212	0,00	0,00	2.637.880,00	28.363,94	1.336.092,21	3.973.972,21	13,42%	31
202301	0,00	0,00	2.637.880,00	29.340,31	1.365.432,53	4.003.312,53	13,91%	31
202302	0,00	0,00	2.637.880,00	27.346,36	1.392.778,89	4.030.658,89	14,39%	28
202303	0,00	0,00	2.637.880,00	28.144,22	1.420.923,11	4.058.803,11	13,31%	31
202304	0,00	0,00	2.637.880,00	25.718,92	1.446.642,02	4.084.522,02	12,53%	30
202305	0,00	0,00	2.637.880,00	26.661,04	1.473.303,06	4.111.183,06	12,57%	31
202306	0,00	0,00	2.637.880,00	26.670,30	1.499.973,36	4.137.853,36	13,02%	30
202307	0,00	0,00	2.637.880,00	28.683,18	1.528.656,54	4.166.536,54	13,58%	31
202308	0,00	0,00	2.637.880,00	28.942,26	1.557.598,80	4.195.478,80	13,71%	31
202309	0,00	0,00	2.637.880,00	26.767,16	1.584.365,96	4.222.245,96	13,07%	30
202310	0,00	0,00	2.637.880,00	27.704,20	1.612.070,17	4.249.950,17	13,09%	31
202311	0,00	0,00	2.637.880,00	26.165,96	1.638.236,12	4.276.116,12	12,76%	30
202312	0,00	0,00	2.637.880,00	26.781,63	1.665.017,75	4.302.897,75	12,63%	31
202401	0,00	0,00	2.637.880,00	24.743,82	1.689.761,57	4.327.641,57	11,62%	31
202402	0,00	0,00	2.637.880,00	22.096,44	1.711.858,01	4.349.738,01	11,07%	29
202403	0,00	0,00	2.637.880,00	23.178,87	1.735.036,88	4.372.916,88	10,85%	31
202404	0,00	0,00	2.637.880,00	21.855,20	1.756.892,08	4.394.772,08	10,56%	30
202405	0,00	0,00	2.637.880,00	21.932,03	1.778.824,11	4.416.704,11	10,24%	31
202406	0,00	0,00	2.637.880,00	21.023,30	1.799.847,41	4.437.727,41	10,14%	30
TOTALES	10.705.680,00	2.637.880,00			1.799.847,41			

SALDO TOTAL CAPITAL: 2.637.880,00
SALDO TOTAL INTERESES: 1.799.847,41
TOTAL LIQUIDACION CREDITO: 4.437.727,41


ACTUALIZACION LIQUIDACION DE CREDITO Y COSTAS

PENSIONADO MURILLO SANCHEZ REYES CEDULA DE CIUDADANIA 112,890
 ENTIDAD : DEPARTAMENTO DEL CHOCO
 PROCESO No. 15-154

CONSOLIDADO DE LIQUIDACION DE CRÉDITO Y COSTAS

PENSIONADO	MURILLO SANCHEZ REYES		
CEDULA DE CIUDADANIA	112,890		
TOTAL CAPITAL CUOTAS PARTES	CON CORTE A	30-06-12	\$ 5,139,923,00
INTERESES ANTES DE LEY 1066 DE 2006	CON CORTE A	28-07-06	\$ 0,00
INTERESES LEY 1066 DE 2006	CON CORTE A	30-06-24	\$ 3,507,683,31
COSTAS PROCESALES (5%)	PROCESO No.	15-154	\$ 432,380,32
TOTAL LIQUIDACIÓN DE CRÉDITO Y COSTAS			\$ 9,079,986,63

ELABORÓ: ABCM/DMLG
 APROBÓ: RAÚL RUEDA
 9/08/2024



Penisionado	MURILLO SANCHEZ REYES	Número documento	112890	Tipo documento	CC
Entidad	GOBERNACION DEL CHOCO	NIT Entidad	891680010	Concurrencia	13,33%
Tipo pensión	Vejez	Resolución	1184	Fecha resolución	01/01/1992
Efectividad	01/01/1992	Mesada	0,00	Estado	
Tipo cotizante	Causante	Fecha defunción	08/07/2021	Grupo pensional	E
Observación					

Entidades:

NIT	Nombre Entidad	Concurrencia	Fecha inicio
891680010	GOBERNACION DEL CHOCO	13,33%	01/04/2012
891680076	MUNICIPIO DE NUQUI	10,12%	30/06/2012
899999734	FONDO DE PREVISIÓN SOCIAL DEL CONGRESO DE LA REPÚBLICA	76,54%	30/06/2024

Sustitutos:

Tipo del Id.	Número de Documento	Nombre Pensionado	Genero	Porcentaje Sustitución %	Fecha Afiliación	Fecha Causación	Fecha Inicio Pago	Tipo Pensión	Valor Mesada
CC	20141890	HIGUERA DE MURILLO ISABEL	Femenino	100,00	01/12/2021	09/07/2021	01/12/2021	Sobrevivencia	0.00

Periodo	Mesada	Valor Cuota Parte	Saldo Capital	Intereses	Saldo interés	Total Saldos	DTF	Días
201204	10.019.522,00	1.335.602,00	1.335.602,00	0,00	0,00	1.335.602,00	5,47%	30
201205	10.019.522,00	1.335.602,00	2.671.204,00	6.033,16	6.033,16	2.677.237,16	5,45%	31
201206	18.520.022,00	2.468.719,00	5.139.923,00	11.676,19	17.709,34	5.157.632,34	5,45%	30
201207	0,00	0,00	5.139.923,00	23.176,38	40.885,72	5.180.808,72	5,44%	31
201208	0,00	0,00	5.139.923,00	23.051,60	63.937,32	5.203.860,32	5,41%	31
201209	0,00	0,00	5.139.923,00	21.943,90	85.881,22	5.225.804,22	5,32%	30
201210	0,00	0,00	5.139.923,00	23.093,19	108.974,42	5.248.897,42	5,42%	31
201211	0,00	0,00	5.139.923,00	21.903,62	130.878,04	5.270.801,04	5,31%	30
201212	0,00	0,00	5.139.923,00	22.260,56	153.138,60	5.293.061,60	5,22%	31
201301	0,00	0,00	5.139.923,00	21.843,70	174.982,30	5.314.905,30	5,12%	31
201302	0,00	0,00	5.139.923,00	18.594,70	193.577,00	5.333.500,00	4,82%	28
201303	0,00	0,00	5.139.923,00	19.544,46	213.121,46	5.353.044,46	4,57%	31
201304	0,00	0,00	5.139.923,00	17.450,73	230.572,20	5.370.495,20	4,21%	30
201305	0,00	0,00	5.139.923,00	17.065,67	247.637,87	5.387.560,87	3,98%	31
201306	0,00	0,00	5.139.923,00	16.351,16	263.989,03	5.403.912,03	3,94%	30
201307	0,00	0,00	5.139.923,00	17.065,67	281.054,71	5.420.977,71	3,98%	31
201308	0,00	0,00	5.139.923,00	17.444,62	298.499,33	5.438.422,33	4,07%	31
201309	0,00	0,00	5.139.923,00	16.880,91	315.380,24	5.455.303,24	4,07%	30
201310	0,00	0,00	5.139.923,00	17.234,13	332.614,38	5.472.537,38	4,02%	31
201311	0,00	0,00	5.139.923,00	16.717,98	349.332,35	5.489.255,35	4,03%	30
201312	0,00	0,00	5.139.923,00	17.402,53	366.734,89	5.506.657,89	4,06%	31
201401	0,00	0,00	5.139.923,00	17.276,24	384.011,13	5.523.934,13	4,03%	31
201402	0,00	0,00	5.139.923,00	15.373,67	399.384,80	5.539.307,80	3,97%	28
201403	0,00	0,00	5.139.923,00	16.686,42	416.071,22	5.555.994,22	3,89%	31
201404	0,00	0,00	5.139.923,00	15.820,80	431.892,02	5.571.815,02	3,81%	30
201405	0,00	0,00	5.139.923,00	16.264,68	448.156,70	5.588.079,70	3,79%	31
201406	0,00	0,00	5.139.923,00	16.351,16	464.507,86	5.604.430,86	3,94%	30
201407	0,00	0,00	5.139.923,00	17.402,53	481.910,40	5.621.833,40	4,06%	31
201408	0,00	0,00	5.139.923,00	17.318,34	499.228,74	5.639.151,74	4,04%	31
201409	0,00	0,00	5.139.923,00	17.654,07	516.882,81	5.656.805,81	4,26%	30
201410	0,00	0,00	5.139.923,00	18.537,69	535.420,50	5.675.343,50	4,33%	31
201411	0,00	0,00	5.139.923,00	18.060,48	553.480,98	5.693.403,98	4,36%	30
201412	0,00	0,00	5.139.923,00	18.579,68	572.060,66	5.711.983,66	4,34%	31
201501	0,00	0,00	5.139.923,00	19.125,23	591.185,89	5.731.108,89	4,47%	31
201502	0,00	0,00	5.139.923,00	17.195,58	608.381,47	5.748.304,47	4,45%	28
201503	0,00	0,00	5.139.923,00	18.873,52	627.254,99	5.767.177,99	4,41%	31
201504	0,00	0,00	5.139.923,00	18.669,42	645.924,41	5.785.847,41	4,51%	30
201505	0,00	0,00	5.139.923,00	18.915,48	664.839,89	5.804.762,89	4,42%	31
201506	0,00	0,00	5.139.923,00	18.222,94	683.062,83	5.822.985,83	4,4%	30
201507	0,00	0,00	5.139.923,00	19.334,89	702.397,72	5.842.320,72	4,52%	31
201508	0,00	0,00	5.139.923,00	19.125,23	721.522,96	5.861.445,96	4,47%	31
201509	0,00	0,00	5.139.923,00	18.263,55	739.786,50	5.879.709,50	4,41%	30
201510	0,00	0,00	5.139.923,00	20.172,62	759.959,13	5.899.882,13	4,72%	31
201511	0,00	0,00	5.139.923,00	20.329,77	780.288,90	5.920.211,90	4,92%	30
201512	0,00	0,00	5.139.923,00	22.343,89	802.632,79	5.942.555,79	5,24%	31
201601	0,00	0,00	5.139.923,00	24.422,41	827.055,20	5.966.978,20	5,74%	31
201602	0,00	0,00	5.139.923,00	24.817,43	851.872,63	5.991.795,63	6,25%	29

202202	0,00	0,00	5.139.923,00	16.664,99	2.215.834,32	7.355.757,32	4,31%	28
202203	0,00	0,00	5.139.923,00	21.217,73	2.237.052,05	7.376.975,05	4,97%	31
202204	0,00	0,00	5.139.923,00	24.554,90	2.261.606,95	7.401.529,95	5,97%	30
202205	0,00	0,00	5.139.923,00	29.784,75	2.291.391,71	7.431.314,71	7,04%	31
202206	0,00	0,00	5.139.923,00	31.512,14	2.322.903,84	7.462.826,84	7,72%	30
202207	0,00	0,00	5.139.923,00	38.966,71	2.361.870,55	7.501.793,55	9,3%	31
202208	0,00	0,00	5.139.923,00	44.050,51	2.405.921,06	7.545.844,06	10,57%	31
202209	0,00	0,00	5.139.923,00	44.238,69	2.450.159,74	7.590.082,74	10,99%	30
202210	0,00	0,00	5.139.923,00	48.134,50	2.498.294,24	7.638.217,24	11,6%	31
202211	0,00	0,00	5.139.923,00	50.492,36	2.548.786,60	7.688.709,60	12,63%	30
202212	0,00	0,00	5.139.923,00	55.267,28	2.604.053,89	7.743.976,89	13,42%	31
202301	0,00	0,00	5.139.923,00	57.169,75	2.661.223,64	7.801.146,64	13,91%	31
202302	0,00	0,00	5.139.923,00	53.284,53	2.714.508,17	7.854.431,17	14,39%	28
202303	0,00	0,00	5.139.923,00	54.839,17	2.769.347,33	7.909.270,33	13,31%	31
202304	0,00	0,00	5.139.923,00	50.113,44	2.819.460,77	7.959.383,77	12,53%	30
202305	0,00	0,00	5.139.923,00	51.949,17	2.871.409,95	8.011.332,95	12,57%	31
202306	0,00	0,00	5.139.923,00	51.967,21	2.923.377,16	8.063.300,16	13,02%	30
202307	0,00	0,00	5.139.923,00	55.889,32	2.979.266,49	8.119.189,49	13,58%	31
202308	0,00	0,00	5.139.923,00	56.394,14	3.035.660,63	8.175.583,63	13,71%	31
202309	0,00	0,00	5.139.923,00	52.155,96	3.087.816,59	8.227.739,59	13,07%	30
202310	0,00	0,00	5.139.923,00	53.981,79	3.141.798,37	8.281.721,37	13,09%	31
202311	0,00	0,00	5.139.923,00	50.984,50	3.192.782,88	8.332.705,88	12,76%	30
202312	0,00	0,00	5.139.923,00	52.184,14	3.244.967,02	8.384.890,02	12,63%	31
202401	0,00	0,00	5.139.923,00	48.213,46	3.293.180,48	8.433.103,48	11,62%	31
202402	0,00	0,00	5.139.923,00	43.055,03	3.336.235,50	8.476.158,50	11,07%	29
202403	0,00	0,00	5.139.923,00	45.164,15	3.381.399,66	8.521.322,66	10,85%	31
202404	0,00	0,00	5.139.923,00	42.584,97	3.423.984,63	8.563.907,63	10,56%	30
202405	0,00	0,00	5.139.923,00	42.734,68	3.466.719,30	8.606.642,30	10,24%	31
202406	0,00	0,00	5.139.923,00	40.964,00	3.507.683,31	8.647.606,31	10,14%	30
TOTALES	38.559.066,00	5.139.923,00			3.507.683,31			

SALDO TOTAL CAPITAL: 5.139.923,00
SALDO TOTAL INTERESES: 3.507.683,31
TOTAL LIQUIDACION CREDITO: 8.647.606,31

ACTUALIZACION LIQUIDACION DE CREDITO Y COSTAS

PENSIONADO PALACIOS ASPRILLA HERNANDO CEDULA DE CIUDADANIA 11,785,339
 ENTIDAD : DEPARTAMENTO DEL CHOCO
 PROCESO No. 15-154


CONSOLIDADO DE LIQUIDACION DE CRÉDITO Y COSTAS

PENSIONADO	PALACIOS ASPRILLA HERNANDO		
CEDULA DE CIUDADANIA	11,785,339		
TOTAL CAPITAL CUOTAS PARTES	CON CORTE A	30-06-12	\$ 2,840,616,00
INTERESES ANTES DE LEY 1066 DE 2006	CON CORTE A	28-07-06	\$ 0,00
INTERESES LEY 1066 DE 2006	CON CORTE A	30-06-24	\$ 1,938,175,86
COSTAS PROCESALES (5%)	PROCESO No.	15-154	\$ 238,939,59
TOTAL LIQUIDACIÓN DE CRÉDITO Y COSTAS			\$ 5,017,731,45

ELABORÓ: ABCM/DMLG

APROBÓ: RAÚL RUEDA

9/08/2024



REPORTE DE MOVIMIENTOS POR PERIODO CUENTAS POR COBRAR

 Pensionado	PALACIOS ASPRILLA HERNANDO	 Número documento	11785339	 Tipo documento	CC
 Entidad	GOBERNACION DEL CHOCO	 NIT Entidad	891680010	 Concurrencia	19,3%
 Tipo pensión	Vejez	 Resolución	00583	 Fecha resolución	11/07/2002
 Efectividad	31/08/1995	 Mesada	0,00	 Estado	
 Tipo cotizante	Causante	 Fecha defunción	01/01/1900	 Grupo pensional	E
 Observación					

Entidades:

NIT	Nombre Entidad	Concurrencia	Fecha inicio	Fecha corte de capital	Fecha corte de intereses
805008989	FONDO EDUCATIVO REGIONAL VALLE DEL CAUCA	48,71%	01/04/2012	30/06/2012	
891680010	GOBERNACION DEL CHOCO	19,3%			
899999010	CAJA NACIONAL DE PREVISION SOCIAL EICE EN LIQUIDACION	29,24%			
899999734	FONDO DE PREVISION SOCIAL DEL CONGRESO DE LA REPUBLICA	2,75%			

Sustitutos: El pensionado no tiene sustitutos

Periodo	Mesada	Valor Cuota Parte	Saldo Capital	Intereses	Saldo interés	Total Saldos	DTF	Días
201204	3.679.554,00	710.154,00	710.154,00	0,00	0,00	710.154,00	5,47%	30
201205	3.679.554,00	710.154,00	1.420.308,00	3.207,89	3.207,89	1.423.515,89	5,45%	31
201206	7.359.108,00	1.420.308,00	2.840.616,00	6.208,35	9.416,25	2.850.032,25	5,45%	30
201207	0,00	0,00	2.840.616,00	12.808,60	22.224,84	2.862.840,84	5,44%	31
201208	0,00	0,00	2.840.616,00	12.739,63	34.964,48	2.875.580,48	5,41%	31
201209	0,00	0,00	2.840.616,00	12.127,46	47.091,94	2.887.707,94	5,32%	30
201210	0,00	0,00	2.840.616,00	12.762,62	59.854,56	2.900.470,56	5,42%	31
201211	0,00	0,00	2.840.616,00	12.105,20	71.959,75	2.912.575,75	5,31%	30
201212	0,00	0,00	2.840.616,00	12.302,46	84.262,22	2.924.878,22	5,22%	31
201301	0,00	0,00	2.840.616,00	12.072,08	96.334,30	2.936.950,30	5,12%	31
201302	0,00	0,00	2.840.616,00	10.276,50	106.610,79	2.947.226,79	4,82%	28
201303	0,00	0,00	2.840.616,00	10.801,39	117.412,18	2.958.028,18	4,57%	31
201304	0,00	0,00	2.840.616,00	9.644,28	127.056,46	2.967.672,46	4,21%	30
201305	0,00	0,00	2.840.616,00	9.431,47	136.487,93	2.977.103,93	3,98%	31
201306	0,00	0,00	2.840.616,00	9.036,59	145.524,52	2.986.140,52	3,94%	30
201307	0,00	0,00	2.840.616,00	9.431,47	154.955,99	2.995.571,99	3,98%	31
201308	0,00	0,00	2.840.616,00	9.640,90	164.596,89	3.005.212,89	4,07%	31
201309	0,00	0,00	2.840.616,00	9.329,36	173.926,25	3.014.542,25	4,07%	30
201310	0,00	0,00	2.840.616,00	9.524,57	183.450,82	3.024.066,82	4,02%	31
201311	0,00	0,00	2.840.616,00	9.239,31	192.690,13	3.033.306,13	4,03%	30
201312	0,00	0,00	2.840.616,00	9.617,64	202.307,77	3.042.923,77	4,06%	31
201401	0,00	0,00	2.840.616,00	9.547,84	211.855,61	3.052.471,61	4,03%	31
201402	0,00	0,00	2.840.616,00	8.496,37	220.351,98	3.060.967,98	3,97%	28
201403	0,00	0,00	2.840.616,00	9.221,87	229.573,85	3.070.189,85	3,89%	31
201404	0,00	0,00	2.840.616,00	8.743,48	238.317,33	3.078.933,33	3,81%	30
201405	0,00	0,00	2.840.616,00	8.988,79	247.306,13	3.087.922,13	3,79%	31
201406	0,00	0,00	2.840.616,00	9.036,59	256.342,72	3.096.958,72	3,94%	30
201407	0,00	0,00	2.840.616,00	9.617,64	265.960,35	3.106.576,35	4,06%	31
201408	0,00	0,00	2.840.616,00	9.571,11	275.531,46	3.116.147,46	4,04%	31
201409	0,00	0,00	2.840.616,00	9.756,65	285.288,11	3.125.904,11	4,26%	30
201410	0,00	0,00	2.840.616,00	10.244,99	295.533,10	3.136.149,10	4,33%	31
201411	0,00	0,00	2.840.616,00	9.981,26	305.514,36	3.146.130,36	4,36%	30
201412	0,00	0,00	2.840.616,00	10.268,20	315.782,55	3.156.398,55	4,34%	31
201501	0,00	0,00	2.840.616,00	10.569,70	326.352,25	3.166.968,25	4,47%	31
201502	0,00	0,00	2.840.616,00	9.503,26	335.855,52	3.176.471,52	4,45%	28
201503	0,00	0,00	2.840.616,00	10.430,59	346.286,10	3.186.902,10	4,41%	31
201504	0,00	0,00	2.840.616,00	10.317,79	356.603,90	3.197.219,90	4,51%	30
201505	0,00	0,00	2.840.616,00	10.453,78	367.057,67	3.207.673,67	4,42%	31
201506	0,00	0,00	2.840.616,00	10.071,04	377.128,71	3.217.744,71	4,4%	30
201507	0,00	0,00	2.840.616,00	10.685,57	387.814,28	3.228.430,28	4,52%	31
201508	0,00	0,00	2.840.616,00	10.569,70	398.383,98	3.238.999,98	4,47%	31
201509	0,00	0,00	2.840.616,00	10.093,48	408.477,47	3.249.093,47	4,41%	30
201510	0,00	0,00	2.840.616,00	11.148,55	419.626,02	3.260.242,02	4,72%	31
201511	0,00	0,00	2.840.616,00	11.235,40	430.861,41	3.271.477,41	4,92%	30
201512	0,00	0,00	2.840.616,00	12.348,51	442.209,93	3.283.825,93	5,24%	31
201601	0,00	0,00	2.840.616,00	13.497,22	456.707,15	3.297.323,15	5,74%	31
201602	0,00	0,00	2.840.616,00	13.715,54	470.422,68	3.311.038,68	6,25%	29
201603	0,00	0,00	2.840.616,00	14.891,93	485.314,62	3.325.930,62	6,35%	31
201604	0,00	0,00	2.840.616,00	15.071,36	500.385,98	3.341.001,98	6,65%	30

201605	0,00	0,00	2.840.616,00	15.984,27	516.370,26	3.356.986,26	6,83%	31
201606	0,00	0,00	2.840.616,00	15.642,92	532.013,18	3.372.629,18	6,91%	30
201607	0,00	0,00	2.840.616,00	16.959,02	548.972,20	3.389.588,20	7,26%	31
201608	0,00	0,00	2.840.616,00	16.800,59	565.772,79	3.406.388,79	7,19%	31
201609	0,00	0,00	2.840.616,00	16.235,12	582.007,91	3.422.623,91	7,18%	30
201610	0,00	0,00	2.840.616,00	16.574,08	598.581,99	3.439.197,99	7,09%	31
201611	0,00	0,00	2.840.616,00	15.862,42	614.444,41	3.455.060,41	7,01%	30
201612	0,00	0,00	2.840.616,00	16.188,59	630.633,00	3.471.249,00	6,92%	31
201701	0,00	0,00	2.840.616,00	16.233,97	646.866,97	3.487.482,97	6,94%	31
201702	0,00	0,00	2.840.616,00	14.330,98	661.197,95	3.501.813,95	6,78%	28
201703	0,00	0,00	2.840.616,00	15.575,17	676.773,12	3.517.389,12	6,65%	31
201704	0,00	0,00	2.840.616,00	14.807,14	691.580,26	3.532.196,26	6,53%	30
201705	0,00	0,00	2.840.616,00	14.481,14	706.061,40	3.546.677,40	6,17%	31
201706	0,00	0,00	2.840.616,00	13.548,31	719.609,71	3.560.225,71	5,96%	30
201707	0,00	0,00	2.840.616,00	13.290,82	732.900,53	3.573.516,53	5,65%	31
201708	0,00	0,00	2.840.616,00	13.130,18	746.030,71	3.586.646,71	5,58%	31
201709	0,00	0,00	2.840.616,00	12.572,32	758.603,03	3.599.219,03	5,52%	30
201710	0,00	0,00	2.840.616,00	12.854,56	771.457,59	3.612.073,59	5,46%	31
201711	0,00	0,00	2.840.616,00	12.194,24	783.651,83	3.624.267,83	5,35%	30
201712	0,00	0,00	2.840.616,00	12.440,59	796.092,42	3.636.708,42	5,28%	31
201801	0,00	0,00	2.840.616,00	12.279,43	808.371,85	3.648.987,85	5,21%	31
201802	0,00	0,00	2.840.616,00	10.797,53	819.169,38	3.659.785,38	5,07%	28
201803	0,00	0,00	2.840.616,00	11.818,43	830.987,81	3.671.603,81	5,01%	31
201804	0,00	0,00	2.840.616,00	11.190,71	842.178,52	3.682.794,52	4,9%	30
201805	0,00	0,00	2.840.616,00	11.102,29	853.280,81	3.693.896,81	4,7%	31
201806	0,00	0,00	2.840.616,00	10.519,50	863.800,31	3.704.416,31	4,6%	30
201807	0,00	0,00	2.840.616,00	10.801,39	874.601,70	3.715.217,70	4,57%	31
201808	0,00	0,00	2.840.616,00	10.708,74	885.310,44	3.725.926,44	4,53%	31
201809	0,00	0,00	2.840.616,00	10.362,63	895.673,07	3.736.289,07	4,53%	30
201810	0,00	0,00	2.840.616,00	10.476,97	906.150,03	3.746.766,03	4,43%	31
201811	0,00	0,00	2.840.616,00	10.115,92	916.265,96	3.756.881,96	4,42%	30
201812	0,00	0,00	2.840.616,00	10.731,90	926.997,86	3.767.613,86	4,54%	31
201901	0,00	0,00	2.840.616,00	10.778,23	937.776,09	3.778.392,09	4,56%	31
201902	0,00	0,00	2.840.616,00	9.754,32	947.530,41	3.788.146,41	4,57%	28
201903	0,00	0,00	2.840.616,00	10.755,07	958.285,48	3.798.901,48	4,55%	31
201904	0,00	0,00	2.840.616,00	10.385,05	968.670,52	3.809.286,52	4,54%	30
201905	0,00	0,00	2.840.616,00	10.639,23	979.309,75	3.819.925,75	4,5%	31
201906	0,00	0,00	2.840.616,00	10.340,21	989.649,96	3.830.265,96	4,52%	30
201907	0,00	0,00	2.840.616,00	10.569,70	1.000.219,66	3.840.835,66	4,47%	31
201908	0,00	0,00	2.840.616,00	10.476,97	1.010.696,63	3.851.312,63	4,43%	31
201909	0,00	0,00	2.840.616,00	10.250,52	1.020.947,15	3.861.563,15	4,48%	30
201910	0,00	0,00	2.840.616,00	10.430,59	1.031.377,73	3.871.993,73	4,41%	31
201911	0,00	0,00	2.840.616,00	10.138,36	1.041.516,10	3.882.132,10	4,43%	30
201912	0,00	0,00	2.840.616,00	10.685,57	1.052.201,67	3.892.817,67	4,52%	31
202001	0,00	0,00	2.840.616,00	10.731,90	1.062.933,57	3.903.549,57	4,54%	31
202002	0,00	0,00	2.840.616,00	9.864,97	1.072.798,54	3.913.414,54	4,46%	29
202003	0,00	0,00	2.840.616,00	10.639,23	1.083.437,77	3.924.053,77	4,5%	31
202004	0,00	0,00	2.840.616,00	10.407,46	1.093.845,23	3.934.461,23	4,55%	30
202005	0,00	0,00	2.840.616,00	10.152,14	1.103.997,37	3.944.613,37	4,29%	31
202006	0,00	0,00	2.840.616,00	8.630,66	1.112.628,03	3.953.244,03	3,76%	30
202007	0,00	0,00	2.840.616,00	7.937,39	1.120.565,41	3.961.181,41	3,34%	31
202008	0,00	0,00	2.840.616,00	6.646,63	1.127.212,04	3.967.828,04	2,79%	31
202009	0,00	0,00	2.840.616,00	5.519,72	1.132.731,77	3.973.347,77	2,39%	30
202010	0,00	0,00	2.840.616,00	4.852,60	1.137.584,37	3.978.200,37	2,03%	31
202011	0,00	0,00	2.840.616,00	4.535,42	1.142.119,79	3.982.735,79	1,96%	30
202012	0,00	0,00	2.840.616,00	4.615,63	1.146.735,42	3.987.351,42	1,93%	31
202101	0,00	0,00	2.840.616,00	4.568,21	1.151.303,63	3.991.919,63	1,91%	31
202102	0,00	0,00	2.840.616,00	3.911,58	1.155.215,21	3.995.831,21	1,81%	28
202103	0,00	0,00	2.840.616,00	4.236,04	1.159.451,25	4.000.067,25	1,77%	31
202104	0,00	0,00	2.840.616,00	4.076,31	1.163.527,56	4.004.143,56	1,76%	30
202105	0,00	0,00	2.840.616,00	4.354,72	1.167.882,28	4.008.498,28	1,82%	31
202106	0,00	0,00	2.840.616,00	4.420,72	1.172.303,00	4.012.919,00	1,91%	30
202107	0,00	0,00	2.840.616,00	4.544,50	1.176.847,50	4.017.463,50	1,9%	31
202108	0,00	0,00	2.840.616,00	4.757,84	1.181.605,33	4.022.221,33	1,99%	31
202109	0,00	0,00	2.840.616,00	4.741,75	1.186.347,09	4.026.963,09	2,05%	30
202110	0,00	0,00	2.840.616,00	5.302,25	1.191.649,34	4.032.265,34	2,22%	31
202111	0,00	0,00	2.840.616,00	6.113,05	1.197.762,38	4.038.378,38	2,65%	30
202112	0,00	0,00	2.840.616,00	9.012,11	1.206.774,49	4.047.390,49	3,8%	31
202201	0,00	0,00	2.840.616,00	8.241,56	1.215.016,05	4.055.632,05	3,47%	31
202202	0,00	0,00	2.840.616,00	9.210,03	1.224.226,08	4.064.842,08	4,31%	28
202203	0,00	0,00	2.840.616,00	11.726,13	1.235.952,21	4.076.568,21	4,97%	31

202204	0,00	0,00	2.840.616,00	13.570,45	1.249.522,66	4.090.138,66	5,97%	30
202205	0,00	0,00	2.840.616,00	16.460,76	1.265.983,42	4.106.599,42	7,04%	31
202206	0,00	0,00	2.840.616,00	17.415,41	1.283.398,83	4.124.014,83	7,72%	30
202207	0,00	0,00	2.840.616,00	21.535,23	1.304.934,07	4.145.550,07	9,3%	31
202208	0,00	0,00	2.840.616,00	24.344,83	1.329.278,90	4.169.894,90	10,57%	31
202209	0,00	0,00	2.840.616,00	24.448,83	1.353.727,73	4.194.343,73	10,99%	30
202210	0,00	0,00	2.840.616,00	26.601,88	1.380.329,62	4.220.945,62	11,6%	31
202211	0,00	0,00	2.840.616,00	27.904,97	1.408.234,59	4.248.850,59	12,63%	30
202212	0,00	0,00	2.840.616,00	30.543,87	1.438.778,46	4.279.394,46	13,42%	31
202301	0,00	0,00	2.840.616,00	31.595,28	1.470.373,74	4.310.989,74	13,91%	31
202302	0,00	0,00	2.840.616,00	29.448,08	1.499.821,82	4.340.437,82	14,39%	28
202303	0,00	0,00	2.840.616,00	30.307,27	1.530.129,09	4.370.745,09	13,31%	31
202304	0,00	0,00	2.840.616,00	27.695,56	1.557.824,65	4.398.440,65	12,53%	30
202305	0,00	0,00	2.840.616,00	28.710,09	1.586.534,74	4.427.150,74	12,57%	31
202306	0,00	0,00	2.840.616,00	28.720,06	1.615.254,80	4.455.870,80	13,02%	30
202307	0,00	0,00	2.840.616,00	30.887,64	1.646.142,44	4.486.758,44	13,58%	31
202308	0,00	0,00	2.840.616,00	31.166,63	1.677.309,08	4.517.925,08	13,71%	31
202309	0,00	0,00	2.840.616,00	28.824,37	1.706.133,45	4.546.749,45	13,07%	30
202310	0,00	0,00	2.840.616,00	29.833,43	1.735.966,88	4.576.582,88	13,09%	31
202311	0,00	0,00	2.840.616,00	28.176,96	1.764.143,83	4.604.759,83	12,76%	30
202312	0,00	0,00	2.840.616,00	28.839,95	1.792.983,78	4.633.599,78	12,63%	31
202401	0,00	0,00	2.840.616,00	26.645,52	1.819.629,30	4.660.245,30	11,62%	31
202402	0,00	0,00	2.840.616,00	23.794,68	1.843.423,98	4.684.039,98	11,07%	29
202403	0,00	0,00	2.840.616,00	24.960,30	1.868.384,28	4.709.000,28	10,85%	31
202404	0,00	0,00	2.840.616,00	23.534,89	1.891.919,17	4.732.535,17	10,56%	30
202405	0,00	0,00	2.840.616,00	23.617,63	1.915.536,80	4.756.152,80	10,24%	31
202406	0,00	0,00	2.840.616,00	22.639,06	1.938.175,86	4.778.791,86	10,14%	30
TOTALES	14.718.216,00	2.840.616,00			1.938.175,86			

SALDO TOTAL CAPITAL: 2.840.616,00
SALDO TOTAL INTERESES: 1.938.175,86
TOTAL LIQUIDACION CREDITO: 4.778.791,86

ACTUALIZACION LIQUIDACION DE CREDITO Y COSTAS

PENSIONADO PALACIOS MARTINEZ DANIEL CEDULA DE CIUDADANIA 126,809
 ENTIDAD : DEPARTAMENTO DEL CHOCO
 PROCESO No. 15-154

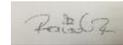
CONSOLIDADO DE LIQUIDACION DE CRÉDITO Y COSTAS

PENSIONADO	PALACIOS MARTINEZ DANIEL		
CEDULA DE CIUDADANIA	126,809		
TOTAL CAPITAL CUOTAS PARTES	CON CORTE A	30-06-12	\$ 2,064,081,00
INTERESES ANTES DE LEY 1066 DE 2006	CON CORTE A	28-07-06	\$ 0,00
INTERESES LEY 1066 DE 2006	CON CORTE A	30-06-24	\$ 1,409,493,18
COSTAS PROCESALES (5%)	PROCESO No.	15-154	\$ 173,678,71
TOTAL LIQUIDACIÓN DE CRÉDITO Y COSTAS			\$ 3,647,252,89

ELABORÓ: ABCM/DMLG

APROBÓ: RAÚL RUEDA

9/08/2024



Penisionado	PALACIOS MARTINEZ DANIEL	Número documento	126809	Tipo documento	CC
Entidad	GOBERNACION DEL CHOCO	NIT Entidad	891680010	Concurrencia	3%
Tipo pensión	Vejez	Resolución	0449	Fecha resolución	01/12/1991
Efectividad	01/12/1991	Mesada	0,00	Estado	
Tipo cotizante	Causante	Fecha defunción	23/12/2016	Grupo pensional	E
Observación					

Entidades:

NIT	Nombre Entidad	Concurrencia	Fecha inicio	Fecha corte de capital	Fecha corte de intereses
891680010	GOBERNACION DEL CHOCO	3%	01/04/2012	30/06/2012	
899999734	FONDO DE PREVISIÓN SOCIAL DEL CONGRESO DE LA REPÚBLICA	97%			30/06/2024

Sustitutos:

Tipo del Id.	Número de Documento	Nombre Pensionado	Genero	Porcentaje Sustitución %	Fecha Afiliación	Fecha Causación	Fecha Inicio Pago	Tipo Pensión	Valor Mesada
CC	20071453	VALERO DE PALACIOS BLANCA CECILIA	Femenino	100,00	01/06/2017	24/12/2016	01/06/2017	Sobrevivencia	0.00

Periodo	Mesada	Valor Cuota Parte	Saldo Capital	Intereses	Saldo interés	Total Saldos	DTF	Días
201204	20.100.748,00	603.022,00	603.022,00	0,00	0,00	603.022,00	5,47%	30
201205	20.100.748,00	603.022,00	1.206.044,00	2.723,96	2.723,96	1.208.767,96	5,45%	31
201206	28.601.248,00	858.037,00	2.064.081,00	5.271,78	7.995,74	2.072.076,74	5,45%	30
201207	0,00	0,00	2.064.081,00	9.307,13	17.302,87	2.081.383,87	5,44%	31
201208	0,00	0,00	2.064.081,00	9.257,02	26.559,89	2.090.640,89	5,41%	31
201209	0,00	0,00	2.064.081,00	8.812,19	35.372,08	2.099.453,08	5,32%	30
201210	0,00	0,00	2.064.081,00	9.273,72	44.645,80	2.108.726,80	5,42%	31
201211	0,00	0,00	2.064.081,00	8.796,02	53.441,82	2.117.522,82	5,31%	30
201212	0,00	0,00	2.064.081,00	8.939,36	62.381,17	2.126.462,17	5,22%	31
201301	0,00	0,00	2.064.081,00	8.771,95	71.153,13	2.135.234,13	5,12%	31
201302	0,00	0,00	2.064.081,00	7.467,23	78.620,35	2.142.701,35	4,82%	28
201303	0,00	0,00	2.064.081,00	7.848,63	86.468,98	2.150.549,98	4,57%	31
201304	0,00	0,00	2.064.081,00	7.007,83	93.476,82	2.157.557,82	4,21%	30
201305	0,00	0,00	2.064.081,00	6.853,20	100.330,02	2.164.411,02	3,98%	31
201306	0,00	0,00	2.064.081,00	6.566,27	106.896,29	2.170.977,29	3,94%	30
201307	0,00	0,00	2.064.081,00	6.853,20	113.749,49	2.177.830,49	3,98%	31
201308	0,00	0,00	2.064.081,00	7.005,38	120.754,87	2.184.835,87	4,07%	31
201309	0,00	0,00	2.064.081,00	6.779,01	127.533,88	2.191.614,88	4,07%	30
201310	0,00	0,00	2.064.081,00	6.920,85	134.454,73	2.198.535,73	4,02%	31
201311	0,00	0,00	2.064.081,00	6.713,57	141.168,31	2.205.249,31	4,03%	30
201312	0,00	0,00	2.064.081,00	6.988,48	148.156,79	2.212.237,79	4,06%	31
201401	0,00	0,00	2.064.081,00	6.937,76	155.094,55	2.219.175,55	4,03%	31
201402	0,00	0,00	2.064.081,00	6.173,73	161.268,28	2.225.349,28	3,97%	28
201403	0,00	0,00	2.064.081,00	6.700,90	167.969,18	2.232.050,18	3,89%	31
201404	0,00	0,00	2.064.081,00	6.353,29	174.322,47	2.238.403,47	3,81%	30
201405	0,00	0,00	2.064.081,00	6.531,54	180.854,01	2.244.935,01	3,79%	31
201406	0,00	0,00	2.064.081,00	6.566,27	187.420,28	2.251.501,28	3,94%	30
201407	0,00	0,00	2.064.081,00	6.988,48	194.408,76	2.258.489,76	4,06%	31
201408	0,00	0,00	2.064.081,00	6.954,67	201.363,43	2.265.444,43	4,04%	31
201409	0,00	0,00	2.064.081,00	7.089,49	208.452,92	2.272.533,92	4,26%	30
201410	0,00	0,00	2.064.081,00	7.444,33	215.897,25	2.279.978,25	4,33%	31
201411	0,00	0,00	2.064.081,00	7.252,69	223.149,94	2.287.230,94	4,36%	30
201412	0,00	0,00	2.064.081,00	7.461,19	230.611,14	2.294.692,14	4,34%	31
201501	0,00	0,00	2.064.081,00	7.680,28	238.291,42	2.302.372,42	4,47%	31
201502	0,00	0,00	2.064.081,00	6.905,37	245.196,79	2.309.277,79	4,45%	28
201503	0,00	0,00	2.064.081,00	7.579,19	252.775,98	2.316.856,98	4,41%	31
201504	0,00	0,00	2.064.081,00	7.497,23	260.273,21	2.324.354,21	4,51%	30
201505	0,00	0,00	2.064.081,00	7.596,04	267.869,25	2.331.950,25	4,42%	31
201506	0,00	0,00	2.064.081,00	7.317,94	275.187,19	2.339.268,19	4,4%	30
201507	0,00	0,00	2.064.081,00	7.764,47	282.951,66	2.347.032,66	4,52%	31
201508	0,00	0,00	2.064.081,00	7.680,28	290.631,94	2.354.712,94	4,47%	31
201509	0,00	0,00	2.064.081,00	7.334,24	297.966,18	2.362.047,18	4,41%	30
201510	0,00	0,00	2.064.081,00	8.100,89	306.067,07	2.370.148,07	4,72%	31
201511	0,00	0,00	2.064.081,00	8.163,99	314.231,06	2.378.312,06	4,92%	30
201512	0,00	0,00	2.064.081,00	8.972,82	323.203,88	2.387.284,88	5,24%	31
201601	0,00	0,00	2.064.081,00	9.807,51	333.011,39	2.397.092,39	5,74%	31
201602	0,00	0,00	2.064.081,00	9.966,14	342.977,53	2.407.058,53	6,25%	29
201603	0,00	0,00	2.064.081,00	10.820,95	353.798,47	2.417.879,47	6,35%	31

201604	0,00	0,00	2.064.081,00	10.951,33	364.749,80	2.428.830,80	6,65%	30
201605	0,00	0,00	2.064.081,00	11.614,68	376.364,48	2.440.445,48	6,83%	31
201606	0,00	0,00	2.064.081,00	11.366,64	387.731,12	2.451.812,12	6,91%	30
201607	0,00	0,00	2.064.081,00	12.322,96	400.054,08	2.464.135,08	7,26%	31
201608	0,00	0,00	2.064.081,00	12.207,83	412.261,91	2.476.342,91	7,19%	31
201609	0,00	0,00	2.064.081,00	11.796,95	424.058,86	2.488.139,86	7,18%	30
201610	0,00	0,00	2.064.081,00	12.043,25	436.102,11	2.500.183,11	7,09%	31
201611	0,00	0,00	2.064.081,00	11.526,13	447.628,24	2.511.709,24	7,01%	30
201612	0,00	0,00	2.064.081,00	11.763,14	459.391,38	2.523.472,38	6,92%	31
201701	0,00	0,00	2.064.081,00	11.796,11	471.187,49	2.535.268,49	6,94%	31
201702	0,00	0,00	2.064.081,00	10.413,34	481.600,84	2.545.681,84	6,78%	28
201703	0,00	0,00	2.064.081,00	11.317,41	492.918,25	2.556.999,25	6,65%	31
201704	0,00	0,00	2.064.081,00	10.759,33	503.677,58	2.567.758,58	6,53%	30
201705	0,00	0,00	2.064.081,00	10.522,45	514.200,03	2.578.281,03	6,17%	31
201706	0,00	0,00	2.064.081,00	9.844,63	524.044,66	2.588.125,66	5,96%	30
201707	0,00	0,00	2.064.081,00	9.657,53	533.702,19	2.597.783,19	5,65%	31
201708	0,00	0,00	2.064.081,00	9.540,80	543.242,99	2.607.323,99	5,58%	31
201709	0,00	0,00	2.064.081,00	9.135,45	552.378,43	2.616.459,43	5,52%	30
201710	0,00	0,00	2.064.081,00	9.340,53	561.718,96	2.625.799,96	5,46%	31
201711	0,00	0,00	2.064.081,00	8.860,72	570.579,68	2.634.660,68	5,35%	30
201712	0,00	0,00	2.064.081,00	9.039,73	579.619,41	2.643.700,41	5,28%	31
201801	0,00	0,00	2.064.081,00	8.922,62	588.542,03	2.652.623,03	5,21%	31
201802	0,00	0,00	2.064.081,00	7.845,82	596.387,85	2.660.468,85	5,07%	28
201803	0,00	0,00	2.064.081,00	8.587,64	604.975,49	2.669.056,49	5,01%	31
201804	0,00	0,00	2.064.081,00	8.131,52	613.107,02	2.677.188,02	4,9%	30
201805	0,00	0,00	2.064.081,00	8.067,27	621.174,29	2.685.255,29	4,7%	31
201806	0,00	0,00	2.064.081,00	7.643,80	628.818,09	2.692.899,09	4,6%	30
201807	0,00	0,00	2.064.081,00	7.848,63	636.666,72	2.700.747,72	4,57%	31
201808	0,00	0,00	2.064.081,00	7.781,31	644.448,03	2.708.529,03	4,53%	31
201809	0,00	0,00	2.064.081,00	7.529,81	651.977,84	2.716.058,84	4,53%	30
201810	0,00	0,00	2.064.081,00	7.612,89	659.590,73	2.723.671,73	4,43%	31
201811	0,00	0,00	2.064.081,00	7.350,55	666.941,28	2.731.022,28	4,42%	30
201812	0,00	0,00	2.064.081,00	7.798,14	674.739,42	2.738.820,42	4,54%	31
201901	0,00	0,00	2.064.081,00	7.831,80	682.571,22	2.746.652,22	4,56%	31
201902	0,00	0,00	2.064.081,00	7.087,80	689.659,02	2.753.740,02	4,57%	28
201903	0,00	0,00	2.064.081,00	7.814,97	697.473,99	2.761.554,99	4,55%	31
201904	0,00	0,00	2.064.081,00	7.546,10	705.020,09	2.769.101,09	4,54%	30
201905	0,00	0,00	2.064.081,00	7.730,80	712.750,89	2.776.831,89	4,5%	31
201906	0,00	0,00	2.064.081,00	7.513,52	720.264,41	2.784.345,41	4,52%	30
201907	0,00	0,00	2.064.081,00	7.680,28	727.944,69	2.792.025,69	4,47%	31
201908	0,00	0,00	2.064.081,00	7.612,89	735.557,58	2.799.638,58	4,43%	31
201909	0,00	0,00	2.064.081,00	7.448,35	743.005,93	2.807.086,93	4,48%	30
201910	0,00	0,00	2.064.081,00	7.579,19	750.585,12	2.814.666,12	4,41%	31
201911	0,00	0,00	2.064.081,00	7.366,85	757.951,97	2.822.032,97	4,43%	30
201912	0,00	0,00	2.064.081,00	7.764,47	765.716,45	2.829.797,45	4,52%	31
202001	0,00	0,00	2.064.081,00	7.798,14	773.514,58	2.837.595,58	4,54%	31
202002	0,00	0,00	2.064.081,00	7.168,20	780.682,78	2.844.763,78	4,46%	29
202003	0,00	0,00	2.064.081,00	7.730,80	788.413,58	2.852.494,58	4,5%	31
202004	0,00	0,00	2.064.081,00	7.562,39	795.975,97	2.860.056,97	4,55%	30
202005	0,00	0,00	2.064.081,00	7.376,87	803.352,83	2.867.433,83	4,29%	31
202006	0,00	0,00	2.064.081,00	6.271,31	809.624,14	2.873.705,14	3,76%	30
202007	0,00	0,00	2.064.081,00	5.767,55	815.391,70	2.879.472,70	3,34%	31
202008	0,00	0,00	2.064.081,00	4.829,65	820.221,35	2.884.302,35	2,79%	31
202009	0,00	0,00	2.064.081,00	4.010,81	824.232,15	2.888.313,15	2,39%	30
202010	0,00	0,00	2.064.081,00	3.526,05	827.758,20	2.891.839,20	2,03%	31
202011	0,00	0,00	2.064.081,00	3.295,58	831.053,78	2.895.134,78	1,96%	30
202012	0,00	0,00	2.064.081,00	3.353,86	834.407,65	2.898.488,65	1,93%	31
202101	0,00	0,00	2.064.081,00	3.319,41	837.727,05	2.901.808,05	1,91%	31
202102	0,00	0,00	2.064.081,00	2.842,28	840.569,33	2.904.650,33	1,81%	28
202103	0,00	0,00	2.064.081,00	3.078,04	843.647,37	2.907.728,37	1,77%	31
202104	0,00	0,00	2.064.081,00	2.961,97	846.609,34	2.910.690,34	1,76%	30
202105	0,00	0,00	2.064.081,00	3.164,28	849.773,62	2.913.854,62	1,82%	31
202106	0,00	0,00	2.064.081,00	3.212,23	852.985,85	2.917.066,85	1,91%	30
202107	0,00	0,00	2.064.081,00	3.302,18	856.288,03	2.920.369,03	1,9%	31
202108	0,00	0,00	2.064.081,00	3.457,19	859.745,22	2.923.826,22	1,99%	31
202109	0,00	0,00	2.064.081,00	3.445,51	863.190,73	2.927.271,73	2,05%	30
202110	0,00	0,00	2.064.081,00	3.852,78	867.043,51	2.931.124,51	2,22%	31
202111	0,00	0,00	2.064.081,00	4.441,93	871.485,44	2.935.566,44	2,65%	30
202112	0,00	0,00	2.064.081,00	6.548,48	878.033,93	2.942.114,93	3,8%	31
202201	0,00	0,00	2.064.081,00	5.988,57	884.022,50	2.948.103,50	3,47%	31
202202	0,00	0,00	2.064.081,00	6.692,30	890.714,80	2.954.795,80	4,31%	28

202203	0,00	0,00	2.064.081,00	8.520,58	899.235,38	2.963.316,38	4,97%	31
202204	0,00	0,00	2.064.081,00	9.860,71	909.096,09	2.973.177,09	5,97%	30
202205	0,00	0,00	2.064.081,00	11.960,91	921.057,00	2.985.138,00	7,04%	31
202206	0,00	0,00	2.064.081,00	12.654,59	933.711,58	2.997.792,58	7,72%	30
202207	0,00	0,00	2.064.081,00	15.648,18	949.359,76	3.013.440,76	9,3%	31
202208	0,00	0,00	2.064.081,00	17.689,72	967.049,49	3.031.130,49	10,57%	31
202209	0,00	0,00	2.064.081,00	17.765,29	984.814,78	3.048.895,78	10,99%	30
202210	0,00	0,00	2.064.081,00	19.329,77	1.004.144,54	3.068.225,54	11,6%	31
202211	0,00	0,00	2.064.081,00	20.276,63	1.024.421,18	3.088.502,18	12,63%	30
202212	0,00	0,00	2.064.081,00	22.194,14	1.046.615,31	3.110.696,31	13,42%	31
202301	0,00	0,00	2.064.081,00	22.958,13	1.069.573,44	3.133.654,44	13,91%	31
202302	0,00	0,00	2.064.081,00	21.397,90	1.090.971,34	3.155.052,34	14,39%	28
202303	0,00	0,00	2.064.081,00	22.022,21	1.112.993,55	3.177.074,55	13,31%	31
202304	0,00	0,00	2.064.081,00	20.124,47	1.133.118,02	3.197.199,02	12,53%	30
202305	0,00	0,00	2.064.081,00	20.861,66	1.153.979,68	3.218.060,68	12,57%	31
202306	0,00	0,00	2.064.081,00	20.868,90	1.174.848,58	3.238.929,58	13,02%	30
202307	0,00	0,00	2.064.081,00	22.443,93	1.197.292,51	3.261.373,51	13,58%	31
202308	0,00	0,00	2.064.081,00	22.646,66	1.219.939,17	3.284.020,17	13,71%	31
202309	0,00	0,00	2.064.081,00	20.944,70	1.240.883,86	3.304.964,86	13,07%	30
202310	0,00	0,00	2.064.081,00	21.677,91	1.262.561,77	3.326.642,77	13,09%	31
202311	0,00	0,00	2.064.081,00	20.474,26	1.283.036,04	3.347.117,04	12,76%	30
202312	0,00	0,00	2.064.081,00	20.956,01	1.303.992,05	3.368.073,05	12,63%	31
202401	0,00	0,00	2.064.081,00	19.361,47	1.323.353,52	3.387.434,52	11,62%	31
202402	0,00	0,00	2.064.081,00	17.289,96	1.340.643,48	3.404.724,48	11,07%	29
202403	0,00	0,00	2.064.081,00	18.136,94	1.358.780,42	3.422.861,42	10,85%	31
202404	0,00	0,00	2.064.081,00	17.101,20	1.375.881,62	3.439.962,62	10,56%	30
202405	0,00	0,00	2.064.081,00	17.161,31	1.393.042,93	3.457.123,93	10,24%	31
202406	0,00	0,00	2.064.081,00	16.450,25	1.409.493,18	3.473.574,18	10,14%	30
TOTALES	68.802.744,00	2.064.081,00		1.409.493,18				

SALDO TOTAL CAPITAL: 2.064.081,00
SALDO TOTAL INTERESES: 1.409.493,18
TOTAL LIQUIDACION CREDITO: 3.473.574,18

ACTUALIZACION LIQUIDACION DE CREDITO Y COSTAS

DEPARTAMENTO DEL CHOCO

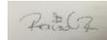
PROCESO No. 15-154

	PENSIONADO	CEDULA	CAPITAL	INTERESES	COSTAS	TOTAL
1	MORALES RODELO ANTONIO JOSE	986,308	\$ 3,539,722,00	\$ 2,139,939,27	\$ 283,983,06	\$ 5,963,644,33
2	MOSQUERA BORJA ELADIO INIGO	4,792,120	\$ 15,610,404,00	\$ 10,660,369,40	\$ 1,313,538,67	\$ 27,584,312,07
3	MURILLO DE VALENCIA ROSA EMILIA	26,255,028	\$ 2,637,880,00	\$ 1,799,847,41	\$ 355,018,19	\$ 4,792,745,60
4	MURILLO SANCHEZ REYES	112,890	\$ 5,139,923,00	\$ 3,507,683,31	\$ 432,380,32	\$ 9,079,986,63
5	PALACIOS ASPRILLA HERNANDO	11,785,339	\$ 2,840,616,00	\$ 1,938,175,86	\$ 238,939,59	\$ 5,017,731,45
6	PALACIOS MARTINEZ DANIEL	126,809	\$ 2,064,081,00	\$ 1,409,493,18	\$ 173,678,71	\$ 3,647,252,89
	TOTAL		\$ 31,832,626,00	\$ 21,455,508,43	\$ 2,797,538,54	\$ 56,085,672,97

ELABORÓ: ABCM/DMLG

APROBÓ: RAÚL RUEDA

9/08/2024



ACTUALIZACION LIQUIDACION DE CREDITO Y COSTAS

PENSIONADO FUENTES NOGUERA FRANCISCO CEDULA DE CIUDADANIA 4,971,140

ENTIDAD : MUNICIPIO DE PLATO - MAGDALENA

PROCESO No. 15-166

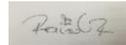
CONSOLIDADO DE LIQUIDACION DE CRÉDITO Y COSTAS

PENSIONADO	FUENTES NOGUERA FRANCISCO		
CEDULA DE CIUDADANIA	4,971,140		
TOTAL CAPITAL CUOTAS PARTES	CON CORTE A	30-12-14	\$ 88,304,762,00
INTERESES ANTES DE LEY 1066 DE 2006	CON CORTE A	28-07-06	\$ 0,00
INTERESES LEY 1066 DE 2006	CON CORTE A	30-06-24	\$ 54,629,177,17
COSTAS PROCESALES (5%)	PROCESO No.	15-166	\$ 7,146,696,96
TOTAL LIQUIDACIÓN DE CRÉDITO Y COSTAS			\$ 150,080,636,13

ELABORÓ: ABCM/DMLG

APROBÓ: RAÚL RUEDA

9/08/2024



REPORTE DE MOVIMIENTOS POR PERIODO CUENTAS POR COBRAR

Pensionado	FUENTES NOGUERA FRANCISCO	Número documento	4971140	Tipo documento	CC
Entidad	MUNICIPIO DE PLATO-MAGDALENA	NIT Entidad	891780051	Concurrencia	34,36%
Tipo pensión	Vejez	Resolución	1076	Fecha resolución	04/05/1996
Efectividad	04/05/1996	Mesada	0,00	Estado	
Tipo cotizante	Causante	Fecha defunción	18/04/2017	Grupo pensional	E
Observación					

Entidades:

NIT	Nombre Entidad	Concurrencia	Fecha inicio	Fecha corte de capital	Fecha corte de intereses
891780051	MUNICIPIO DE PLATO-MAGDALENA	34,36%	01/07/2012	30/12/2014	
899999734	FONDO DE PREVISIÓN SOCIAL DEL CONGRESO DE LA REPÚBLICA	65,64%			30/06/2024

Sustitutos:

Tipo del Id.	Número de Documento	Nombre Pensionado	Genero	Porcentaje Sustitución %	Fecha Afiliación	Fecha Causación	Fecha Inicio Pago	Tipo Pensión	Valor Mesada
CC	22397936	NAVARRO MARTIN LEYES MARIA EUGENIA	Femenino	100,00	23/10/2017	04/08/2017	23/10/2017	Sobrevivencia	0.00

Periodo	Mesada	Valor Cuota Parte	Saldo Capital	Intereses	Saldo interés	Total Saldos	DTF	Días
201207	7.058.650,00	2.425.352,00	2.425.352,00	0,00	0,00	2.425.352,00	5,44%	31
201208	7.058.650,00	2.425.352,00	4.850.704,00	10.877,25	10.877,25	4.861.581,25	5,41%	31
201209	7.058.650,00	2.425.352,00	7.276.056,00	20.709,14	31.586,39	7.307.642,39	5,32%	30
201210	7.058.650,00	2.425.352,00	9.701.408,00	32.690,64	64.277,03	9.765.685,03	5,42%	31
201211	7.058.650,00	2.425.352,00	12.126.760,00	41.342,24	105.619,28	12.232.379,28	5,31%	30
201212	14.117.300,00	4.850.704,00	16.977.464,00	52.519,95	158.139,22	17.135.603,22	5,22%	31
201301	7.342.640,00	2.522.931,00	19.500.395,00	72.151,01	230.290,24	19.730.685,24	5,12%	31
201302	7.342.640,00	2.522.931,00	22.023.326,00	70.546,58	300.836,82	22.324.162,82	4,82%	28
201303	7.342.640,00	2.522.931,00	24.546.257,00	83.743,30	384.580,11	24.930.837,11	4,57%	31
201304	7.342.640,00	2.522.931,00	27.069.188,00	83.337,87	467.917,98	27.537.105,98	4,21%	30
201305	7.342.640,00	2.522.931,00	29.592.119,00	89.875,65	557.793,63	30.149.912,63	3,98%	31
201306	14.685.280,00	5.045.862,00	34.637.981,00	94.138,67	651.932,30	35.289.913,30	3,94%	30
201307	7.342.640,00	2.522.931,00	37.160.912,00	115.005,71	766.938,00	37.927.850,00	3,98%	31
201308	7.342.640,00	2.522.931,00	39.683.843,00	126.122,15	893.060,16	40.576.903,16	4,07%	31
201309	7.342.640,00	2.522.931,00	42.206.774,00	130.332,59	1.023.392,74	43.230.166,74	4,07%	30
201310	7.342.640,00	2.522.931,00	44.729.705,00	141.519,08	1.164.911,82	45.894.616,82	4,02%	31
201311	7.342.640,00	2.522.931,00	47.252.636,00	145.486,65	1.310.398,47	48.563.034,47	4,03%	30
201312	14.685.280,00	5.045.862,00	52.298.498,00	159.985,98	1.470.384,44	53.768.882,44	4,06%	31
201401	7.485.087,00	2.571.876,00	54.870.374,00	175.785,00	1.646.169,44	56.516.543,44	4,03%	31
201402	7.485.087,00	2.571.876,00	57.442.250,00	164.119,04	1.810.288,48	59.252.538,48	3,97%	28
201403	7.485.087,00	2.571.876,00	60.014.126,00	186.482,49	1.996.770,97	62.010.896,97	3,89%	31
201404	7.485.087,00	2.571.876,00	62.586.002,00	184.724,87	2.181.495,84	64.767.497,84	3,81%	30
201405	7.485.087,00	2.571.876,00	65.157.878,00	198.046,01	2.379.541,85	67.537.419,85	3,79%	31
201406	14.970.174,00	5.143.752,00	70.301.630,00	207.280,72	2.586.822,57	72.888.452,57	3,94%	30
201407	7.485.087,00	2.571.876,00	72.873.506,00	238.024,28	2.824.846,85	75.698.352,85	4,06%	31
201408	7.485.087,00	2.571.876,00	75.445.382,00	245.538,35	3.070.385,21	78.515.767,21	4,04%	31
201409	7.485.087,00	2.571.876,00	78.017.258,00	259.131,94	3.329.517,14	81.346.775,14	4,26%	30
201410	7.485.087,00	2.571.876,00	80.589.134,00	281.377,71	3.610.894,85	84.200.028,85	4,33%	31
201411	7.485.087,00	2.571.876,00	83.161.010,00	283.171,24	3.894.066,09	87.055.076,09	4,36%	30
201412	14.970.174,00	5.143.752,00	88.304.762,00	300.608,60	4.194.674,69	92.499.436,69	4,34%	31
201501	0,00	0,00	88.304.762,00	328.574,78	4.523.249,47	92.828.011,47	4,47%	31
201502	0,00	0,00	88.304.762,00	295.423,05	4.818.672,52	93.123.434,52	4,45%	28
201503	0,00	0,00	88.304.762,00	324.250,26	5.142.922,78	93.447.684,78	4,41%	31
201504	0,00	0,00	88.304.762,00	320.743,85	5.463.666,63	93.768.428,63	4,51%	30
201505	0,00	0,00	88.304.762,00	324.971,17	5.788.637,80	94.093.399,80	4,42%	31
201506	0,00	0,00	88.304.762,00	313.073,28	6.101.711,08	94.406.473,08	4,4%	30
201507	0,00	0,00	88.304.762,00	332.176,80	6.433.887,88	94.738.649,88	4,52%	31
201508	0,00	0,00	88.304.762,00	328.574,78	6.762.462,66	95.067.224,66	4,47%	31
201509	0,00	0,00	88.304.762,00	313.770,91	7.076.233,56	95.380.995,56	4,41%	30
201510	0,00	0,00	88.304.762,00	346.569,15	7.422.802,71	95.727.564,71	4,72%	31
201511	0,00	0,00	88.304.762,00	349.269,03	7.772.071,74	96.076.833,74	4,92%	30
201512	0,00	0,00	88.304.762,00	383.871,87	8.155.943,61	96.460.705,61	5,24%	31
201601	0,00	0,00	88.304.762,00	419.581,15	8.575.524,77	96.880.286,77	5,74%	31
201602	0,00	0,00	88.304.762,00	426.367,77	9.001.892,53	97.306.654,53	6,25%	29
201603	0,00	0,00	88.304.762,00	462.937,83	9.464.830,36	97.769.592,36	6,35%	31
201604	0,00	0,00	88.304.762,00	468.515,72	9.933.346,08	98.238.108,08	6,65%	30
201605	0,00	0,00	88.304.762,00	496.894,86	10.430.240,95	98.735.002,95	6,83%	31
201606	0,00	0,00	88.304.762,00	486.283,52	10.916.524,47	99.221.286,47	6,91%	30

201607	0,00	0,00	88.304.762,00	527.196,36	11.443.720,83	99.748.482,83	7,26%	31
201608	0,00	0,00	88.304.762,00	522.271,14	11.965.991,97	100.270.753,97	7,19%	31
201609	0,00	0,00	88.304.762,00	504.692,77	12.470.684,74	100.775.446,74	7,18%	30
201610	0,00	0,00	88.304.762,00	515.230,01	12.985.914,75	101.290.676,75	7,09%	31
201611	0,00	0,00	88.304.762,00	493.106,73	13.479.021,48	101.783.783,48	7,01%	30
201612	0,00	0,00	88.304.762,00	503.246,26	13.982.267,74	102.287.029,74	6,92%	31
201701	0,00	0,00	88.304.762,00	504.657,02	14.486.924,76	102.791.686,76	6,94%	31
201702	0,00	0,00	88.304.762,00	445.499,80	14.932.424,56	103.237.186,56	6,78%	28
201703	0,00	0,00	88.304.762,00	484.177,37	15.416.601,93	103.721.363,93	6,65%	31
201704	0,00	0,00	88.304.762,00	460.301,79	15.876.903,72	104.181.665,72	6,53%	30
201705	0,00	0,00	88.304.762,00	450.167,77	16.327.071,49	104.631.833,49	6,17%	31
201706	0,00	0,00	88.304.762,00	421.169,25	16.748.240,75	105.053.002,75	5,96%	30
201707	0,00	0,00	88.304.762,00	413.164,90	17.161.405,65	105.466.167,65	5,65%	31
201708	0,00	0,00	88.304.762,00	408.171,03	17.569.576,68	105.874.338,68	5,58%	31
201709	0,00	0,00	88.304.762,00	390.829,33	17.960.406,00	106.265.168,00	5,52%	30
201710	0,00	0,00	88.304.762,00	399.603,04	18.360.009,04	106.664.771,04	5,46%	31
201711	0,00	0,00	88.304.762,00	379.075,97	18.739.085,02	107.043.847,02	5,35%	30
201712	0,00	0,00	88.304.762,00	386.734,32	19.125.819,34	107.430.581,34	5,28%	31
201801	0,00	0,00	88.304.762,00	381.724,38	19.507.543,72	107.812.305,72	5,21%	31
201802	0,00	0,00	88.304.762,00	335.657,12	19.843.200,83	108.147.962,83	5,07%	28
201803	0,00	0,00	88.304.762,00	367.393,44	20.210.594,27	108.515.356,27	5,01%	31
201804	0,00	0,00	88.304.762,00	347.879,93	20.558.474,20	108.863.236,20	4,9%	30
201805	0,00	0,00	88.304.762,00	345.131,05	20.903.605,25	109.208.367,25	4,7%	31
201806	0,00	0,00	88.304.762,00	327.014,26	21.230.619,51	109.535.381,51	4,6%	30
201807	0,00	0,00	88.304.762,00	335.777,25	21.566.396,76	109.871.158,76	4,57%	31
201808	0,00	0,00	88.304.762,00	332.897,02	21.899.293,78	110.204.055,78	4,53%	31
201809	0,00	0,00	88.304.762,00	322.137,70	22.221.431,48	110.526.193,48	4,53%	30
201810	0,00	0,00	88.304.762,00	325.692,02	22.547.123,50	110.851.885,50	4,43%	31
201811	0,00	0,00	88.304.762,00	314.468,48	22.861.591,98	111.166.353,98	4,42%	30
201812	0,00	0,00	88.304.762,00	333.617,17	23.195.209,15	111.499.971,15	4,54%	31
201901	0,00	0,00	88.304.762,00	335.057,29	23.530.266,43	111.835.028,43	4,56%	31
201902	0,00	0,00	88.304.762,00	303.227,46	23.833.493,89	112.138.255,89	4,57%	28
201903	0,00	0,00	88.304.762,00	334.337,26	24.167.831,15	112.472.593,15	4,55%	31
201904	0,00	0,00	88.304.762,00	322.834,54	24.490.665,69	112.795.427,69	4,54%	30
201905	0,00	0,00	88.304.762,00	330.736,18	24.821.401,87	113.126.163,87	4,5%	31
201906	0,00	0,00	88.304.762,00	321.440,80	25.142.842,67	113.447.604,67	4,52%	30
201907	0,00	0,00	88.304.762,00	328.574,78	25.471.417,45	113.776.179,45	4,47%	31
201908	0,00	0,00	88.304.762,00	325.692,02	25.797.109,47	114.101.871,47	4,43%	31
201909	0,00	0,00	88.304.762,00	318.652,61	26.115.762,08	114.420.524,08	4,48%	30
201910	0,00	0,00	88.304.762,00	324.250,26	26.440.012,34	114.744.774,34	4,41%	31
201911	0,00	0,00	88.304.762,00	315.165,99	26.755.178,33	115.059.940,33	4,43%	30
201912	0,00	0,00	88.304.762,00	332.176,80	27.087.355,13	115.392.117,13	4,52%	31
202001	0,00	0,00	88.304.762,00	333.617,17	27.420.972,30	115.725.734,30	4,54%	31
202002	0,00	0,00	88.304.762,00	306.667,24	27.727.639,54	116.032.401,54	4,46%	29
202003	0,00	0,00	88.304.762,00	330.736,18	28.058.375,72	116.363.137,72	4,5%	31
202004	0,00	0,00	88.304.762,00	323.531,31	28.381.907,03	116.686.669,03	4,55%	30
202005	0,00	0,00	88.304.762,00	315.594,41	28.697.501,44	117.002.263,44	4,29%	31
202006	0,00	0,00	88.304.762,00	268.296,82	28.965.798,26	117.270.560,26	3,76%	30
202007	0,00	0,00	88.304.762,00	246.745,43	29.212.543,69	117.517.305,69	3,34%	31
202008	0,00	0,00	88.304.762,00	206.620,32	29.419.164,01	117.723.926,01	2,79%	31
202009	0,00	0,00	88.304.762,00	171.588,84	29.590.752,85	117.895.514,85	2,39%	30
202010	0,00	0,00	88.304.762,00	150.850,18	29.741.603,03	118.046.365,03	2,03%	31
202011	0,00	0,00	88.304.762,00	140.990,29	29.882.593,32	118.187.355,32	1,96%	30
202012	0,00	0,00	88.304.762,00	143.483,73	30.026.077,05	118.330.839,05	1,93%	31
202101	0,00	0,00	88.304.762,00	142.009,64	30.168.086,69	118.472.848,69	1,91%	31
202102	0,00	0,00	88.304.762,00	121.597,27	30.289.683,95	118.594.445,95	1,81%	28
202103	0,00	0,00	88.304.762,00	131.683,63	30.421.367,58	118.726.129,58	1,77%	31
202104	0,00	0,00	88.304.762,00	126.718,03	30.548.085,61	118.852.847,61	1,76%	30
202105	0,00	0,00	88.304.762,00	135.372,98	30.683.458,60	118.988.220,60	1,82%	31
202106	0,00	0,00	88.304.762,00	137.424,64	30.820.883,23	119.125.645,23	1,91%	30
202107	0,00	0,00	88.304.762,00	141.272,50	30.962.155,73	119.266.917,73	1,9%	31
202108	0,00	0,00	88.304.762,00	147.904,39	31.110.060,12	119.414.822,12	1,99%	31
202109	0,00	0,00	88.304.762,00	147.404,42	31.257.464,55	119.562.226,55	2,05%	30
202110	0,00	0,00	88.304.762,00	164.828,26	31.422.292,81	119.727.054,81	2,22%	31
202111	0,00	0,00	88.304.762,00	190.033,12	31.612.325,93	119.917.087,93	2,65%	30
202112	0,00	0,00	88.304.762,00	280.154,83	31.892.480,76	120.197.242,76	3,8%	31
202201	0,00	0,00	88.304.762,00	256.200,99	32.148.681,76	120.453.443,76	3,47%	31
202202	0,00	0,00	88.304.762,00	286.307,42	32.434.989,18	120.739.751,18	4,31%	28
202203	0,00	0,00	88.304.762,00	364.524,26	32.799.513,43	121.104.275,43	4,97%	31
202204	0,00	0,00	88.304.762,00	421.857,45	33.221.370,89	121.526.132,89	5,97%	30
202205	0,00	0,00	88.304.762,00	511.707,18	33.733.078,07	122.037.840,07	7,04%	31

202206	0,00	0,00	88.304.762,00	541.383,93	34.274.462,00	122.579.224,00	7,72%	30
202207	0,00	0,00	88.304.762,00	669.454,70	34.943.916,71	123.248.678,71	9,3%	31
202208	0,00	0,00	88.304.762,00	756.795,28	35.700.711,99	124.005.473,99	10,57%	31
202209	0,00	0,00	88.304.762,00	760.028,23	36.460.740,22	124.765.502,22	10,99%	30
202210	0,00	0,00	88.304.762,00	826.958,98	37.287.699,20	125.592.461,20	11,6%	31
202211	0,00	0,00	88.304.762,00	867.467,52	38.155.166,72	126.459.928,72	12,63%	30
202212	0,00	0,00	88.304.762,00	949.501,45	39.104.668,17	127.409.430,17	13,42%	31
202301	0,00	0,00	88.304.762,00	982.186,16	40.086.854,33	128.391.616,33	13,91%	31
202302	0,00	0,00	88.304.762,00	915.437,34	41.002.291,67	129.307.053,67	14,39%	28
202303	0,00	0,00	88.304.762,00	942.146,31	41.944.437,97	130.249.199,97	13,31%	31
202304	0,00	0,00	88.304.762,00	860.957,58	42.805.395,56	131.110.157,56	12,53%	30
202305	0,00	0,00	88.304.762,00	892.495,76	43.697.891,31	132.002.653,31	12,57%	31
202306	0,00	0,00	88.304.762,00	892.805,69	44.590.697,00	132.895.459,00	13,02%	30
202307	0,00	0,00	88.304.762,00	960.188,19	45.550.885,19	133.855.647,19	13,58%	31
202308	0,00	0,00	88.304.762,00	968.861,03	46.519.746,23	134.824.508,23	13,71%	31
202309	0,00	0,00	88.304.762,00	896.048,37	47.415.794,60	135.720.556,60	13,07%	30
202310	0,00	0,00	88.304.762,00	927.416,40	48.343.211,00	136.647.973,00	13,09%	31
202311	0,00	0,00	88.304.762,00	875.922,51	49.219.133,51	137.523.895,51	12,76%	30
202312	0,00	0,00	88.304.762,00	896.532,59	50.115.666,10	138.420.428,10	12,63%	31
202401	0,00	0,00	88.304.762,00	828.315,50	50.943.981,60	139.248.743,60	11,62%	31
202402	0,00	0,00	88.304.762,00	739.692,78	51.683.674,38	139.988.436,38	11,07%	29
202403	0,00	0,00	88.304.762,00	775.927,91	52.459.602,29	140.764.364,29	10,85%	31
202404	0,00	0,00	88.304.762,00	731.617,12	53.191.219,41	141.495.981,41	10,56%	30
202405	0,00	0,00	88.304.762,00	734.189,11	53.925.408,52	142.230.170,52	10,24%	31
202406	0,00	0,00	88.304.762,00	703.768,65	54.629.177,17	142.933.939,17	10,14%	30
TOTALES	256.998.728,00	88.304.762,00		54.629.177,17				

SALDO TOTAL CAPITAL: 88.304.762,00
SALDO TOTAL INTERESES: 54.629.177,17
TOTAL LIQUIDACION CREDITO: 142.933.939,17

ACTUALIZACION LIQUIDACION DE CREDITO Y COSTAS

PENSIONADO MEJIA CANDANOZA MARCO AURELIO CEDULA DE CIUDADANIA 5,068,502


ENTIDAD : MUNICIPIO DE PLATO - MAGDALENA

PROCESO No. 15-166

CONSOLIDADO DE LIQUIDACION DE CRÉDITO Y COSTAS

PENSIONADO	MEJIA CANDANOZA MARCO AURELIO
CEDULA DE CIUDADANIA	5,068,502
TOTAL CAPITAL CUOTAS PARTES	CON CORTE A 30-12-14 \$ 179,987,604,00
INTERESES ANTES DE LEY 1066 DE 2006	CON CORTE A 28-07-06 \$ 0,00
INTERESES LEY 1066 DE 2006	CON CORTE A 30-06-24 \$ 111,512,666,26
COSTAS PROCESALES (5%)	PROCESO No. 15-166 \$ 14,575,013,51
TOTAL LIQUIDACIÓN DE CRÉDITO Y COSTAS	\$ 306,075,283,77

ELABORÓ: ABCM/DMLG
 APROBÓ: RAÚL RUEDA
 9/08/2024



Pensionado	MEJIA CANDANOZA MARCO AURELIO	Número documento	5068502	Tipo documento	CC
Entidad	MUNICIPIO DE PLATO-MAGDALENA	NIT Entidad	891780051	Concurrencia	32,9%
Tipo pensión	Vejez	Resolución	1369	Fecha resolución	17/07/1993
Efectividad	17/07/1993	Mesada	0,00	Estado	
Tipo cotizante	Causante	Fecha defunción	01/01/1900	Grupo pensional	
Observación					

Entidades:

NIT	Nombre Entidad	Concurrencia	Fecha inicio
800103920	GOBERNACION DEL MAGDALENA	38,28%	01/07/2012
891780009	MUNICIPIO DE SANTA MARTA	22,68%	Fecha corte de capital 30/12/2014
891780051	MUNICIPIO DE PLATO-MAGDALENA	32,9%	Fecha corte de intereses 30/06/2024
899999734	FONDO DE PREVISIÓN SOCIAL DEL CONGRESO DE LA REPÚBLICA	6,13%	

Sustitutos:

Tipo del Id.	Número de Documento	Nombre Pensionado	Genero	Porcentaje Sustitución %	Fecha Afiliación	Fecha Causación	Fecha Inicio Pago	Tipo Pensión	Valor Mesada
CC	1082871794	MEJIA ALVEAR JAIR ALEXANDER	Masculino	0,00	01/04/2009	01/09/2008	01/04/2009	Sobrevivencia	0.00

Periodo	Mesada	Valor Cuota Parte	Saldo Capital	Intereses	Saldo interés	Total Saldos	DTF	Días
201207	20.248.938,00	6.661.901,00	6.661.901,00	0,00	0,00	6.661.901,00	5,44%	31
201208	20.248.938,00	6.661.901,00	13.323.802,00	29.877,39	29.877,39	13.353.679,39	5,41%	31
201209	20.248.938,00	6.661.901,00	19.985.703,00	56.883,39	86.760,77	20.072.463,77	5,32%	30
201210	20.248.938,00	6.661.901,00	26.647.604,00	89.793,90	176.554,67	26.824.158,67	5,42%	31
201211	20.248.938,00	6.661.901,00	33.309.505,00	113.557,92	290.112,59	33.599.617,59	5,31%	30
201212	37.798.018,00	12.435.548,00	45.745.053,00	144.260,58	434.373,17	46.179.426,17	5,22%	31
201301	10.531.806,00	3.464.964,00	49.210.017,00	194.407,83	628.781,00	49.838.798,00	5,12%	31
201302	10.531.806,00	3.464.964,00	52.674.981,00	178.027,08	806.808,08	53.481.789,08	4,82%	28
201303	10.531.806,00	3.464.964,00	56.139.945,00	200.295,66	1.007.103,74	57.147.048,74	4,57%	31
201304	10.531.806,00	3.464.964,00	59.604.909,00	190.602,71	1.197.706,45	60.802.615,45	4,21%	30
201305	10.531.806,00	3.464.964,00	63.069.873,00	197.901,39	1.395.607,84	64.465.480,84	3,98%	31
201306	14.953.056,00	4.919.555,00	67.989.428,00	200.638,35	1.596.246,19	69.585.674,19	3,94%	30
201307	7.368.750,00	2.424.319,00	70.413.747,00	225.739,84	1.821.986,03	72.235.733,03	3,98%	31
201308	7.368.750,00	2.424.319,00	72.838.066,00	238.980,50	2.060.966,53	74.899.032,53	4,07%	31
201309	7.368.750,00	2.424.319,00	75.262.385,00	239.220,12	2.300.186,65	77.562.571,65	4,07%	30
201310	7.368.750,00	2.424.319,00	77.686.704,00	252.354,36	2.552.541,01	80.239.245,01	4,02%	31
201311	7.368.750,00	2.424.319,00	80.111.023,00	252.681,70	2.805.222,71	82.916.245,71	4,03%	30
201312	94.136.236,00	30.970.822,00	111.081.845,00	271.236,51	3.076.459,22	114.158.304,22	4,06%	31
201401	14.794.743,00	4.867.470,00	115.949.315,00	373.366,78	3.449.826,00	119.399.141,00	4,03%	31
201402	14.794.743,00	4.867.470,00	120.816.785,00	346.808,10	3.796.634,11	124.613.419,11	3,97%	28
201403	15.400.000,00	5.066.600,00	125.883.385,00	392.223,75	4.188.857,86	130.072.242,86	3,89%	31
201404	15.400.000,00	5.066.600,00	130.949.985,00	387.471,97	4.576.329,82	135.526.314,82	3,81%	30
201405	15.400.000,00	5.066.600,00	136.016.585,00	414.375,75	4.990.705,58	141.007.290,58	3,79%	31
201406	24.640.000,00	8.106.560,00	144.123.145,00	432.696,97	5.423.402,55	149.546.547,55	3,94%	30
201407	15.400.000,00	5.066.600,00	149.189.745,00	487.966,05	5.911.368,59	155.101.113,59	4,06%	31
201408	16.610.514,00	5.464.859,00	154.654.604,00	502.676,57	6.414.045,16	161.068.649,16	4,04%	31
201409	15.400.000,00	5.066.600,00	159.721.204,00	531.191,52	6.945.236,68	166.666.440,68	4,26%	30
201410	15.400.000,00	5.066.600,00	164.787.804,00	576.051,86	7.521.288,54	172.309.092,54	4,33%	31
201411	15.400.000,00	5.066.600,00	169.854.404,00	579.025,54	8.100.314,08	177.954.718,08	4,36%	30
201412	30.800.000,00	10.133.200,00	179.987.604,00	613.985,99	8.714.300,07	188.701.904,07	4,34%	31
201501	0,00	0,00	179.987.604,00	669.719,11	9.384.019,18	189.371.623,18	4,47%	31
201502	0,00	0,00	179.987.604,00	602.147,44	9.986.166,62	189.973.770,62	4,45%	28
201503	0,00	0,00	179.987.604,00	660.904,65	10.647.071,27	190.634.675,27	4,41%	31
201504	0,00	0,00	179.987.604,00	653.757,68	11.300.828,96	191.288.432,96	4,51%	30
201505	0,00	0,00	179.987.604,00	662.374,05	11.963.203,01	191.950.807,01	4,42%	31
201506	0,00	0,00	179.987.604,00	638.123,10	12.601.326,11	192.588.930,11	4,4%	30
201507	0,00	0,00	179.987.604,00	677.060,96	13.278.387,07	193.265.991,07	4,52%	31
201508	0,00	0,00	179.987.604,00	669.719,11	13.948.106,18	193.935.710,18	4,47%	31
201509	0,00	0,00	179.987.604,00	639.545,05	14.587.651,24	194.575.255,24	4,41%	30
201510	0,00	0,00	179.987.604,00	706.396,23	15.294.047,46	195.281.651,46	4,72%	31
201511	0,00	0,00	179.987.604,00	711.899,27	16.005.946,73	195.993.550,73	4,92%	30
201512	0,00	0,00	179.987.604,00	782.428,68	16.788.375,41	196.775.979,41	5,24%	31
201601	0,00	0,00	179.987.604,00	855.213,30	17.643.588,71	197.631.192,71	5,74%	31
201602	0,00	0,00	179.987.604,00	869.046,14	18.512.634,85	198.500.238,85	6,25%	29
201603	0,00	0,00	179.987.604,00	943.585,25	19.456.220,09	199.443.824,09	6,35%	31
201604	0,00	0,00	179.987.604,00	954.954,42	20.411.174,51	200.398.778,51	6,65%	30

201605	0,00	0,00	179.987.604,00	1.012.798,34	21.423.972,85	201.411.576,85	6,83%	31
201606	0,00	0,00	179.987.604,00	991.169,72	22.415.142,57	202.402.746,57	6,91%	30
201607	0,00	0,00	179.987.604,00	1.074.560,50	23.489.703,07	203.477.307,07	7,26%	31
201608	0,00	0,00	179.987.604,00	1.064.521,65	24.554.224,72	204.541.828,72	7,19%	31
201609	0,00	0,00	179.987.604,00	1.028.692,46	25.582.917,18	205.570.521,18	7,18%	30
201610	0,00	0,00	179.987.604,00	1.050.170,03	26.633.087,21	206.620.691,21	7,09%	31
201611	0,00	0,00	179.987.604,00	1.005.077,16	27.638.164,37	207.625.768,37	7,01%	30
201612	0,00	0,00	179.987.604,00	1.025.744,10	28.663.908,47	208.651.512,47	6,92%	31
201701	0,00	0,00	179.987.604,00	1.028.619,58	29.692.528,06	209.680.132,06	6,94%	31
201702	0,00	0,00	179.987.604,00	908.042,10	30.600.570,16	210.588.174,16	6,78%	28
201703	0,00	0,00	179.987.604,00	986.876,84	31.587.447,00	211.575.051,00	6,65%	31
201704	0,00	0,00	179.987.604,00	938.212,33	32.525.659,32	212.513.263,32	6,53%	30
201705	0,00	0,00	179.987.604,00	917.556,62	33.443.215,94	213.430.819,94	6,17%	31
201706	0,00	0,00	179.987.604,00	858.450,25	34.301.666,19	214.289.270,19	5,96%	30
201707	0,00	0,00	179.987.604,00	842.135,34	35.143.801,54	215.131.405,54	5,65%	31
201708	0,00	0,00	179.987.604,00	831.956,55	35.975.758,08	215.963.362,08	5,58%	31
201709	0,00	0,00	179.987.604,00	796.609,74	36.772.367,83	216.759.971,83	5,52%	30
201710	0,00	0,00	179.987.604,00	814.492,81	37.586.860,64	217.574.464,64	5,46%	31
201711	0,00	0,00	179.987.604,00	772.653,42	38.359.514,06	218.347.118,06	5,35%	30
201712	0,00	0,00	179.987.604,00	788.263,08	39.147.777,14	219.135.381,14	5,28%	31
201801	0,00	0,00	179.987.604,00	778.051,55	39.925.828,68	219.913.432,68	5,21%	31
201802	0,00	0,00	179.987.604,00	684.154,73	40.609.983,41	220.597.587,41	5,07%	28
201803	0,00	0,00	179.987.604,00	748.841,44	41.358.824,85	221.346.428,85	5,01%	31
201804	0,00	0,00	179.987.604,00	709.067,93	42.067.892,78	222.055.496,78	4,9%	30
201805	0,00	0,00	179.987.604,00	703.465,01	42.771.357,79	222.758.961,79	4,7%	31
201806	0,00	0,00	179.987.604,00	666.538,38	43.437.896,17	223.425.500,17	4,6%	30
201807	0,00	0,00	179.987.604,00	684.399,59	44.122.295,76	224.109.899,76	4,57%	31
201808	0,00	0,00	179.987.604,00	678.528,94	44.800.824,70	224.788.428,70	4,53%	31
201809	0,00	0,00	179.987.604,00	656.598,71	45.457.423,41	225.445.027,41	4,53%	30
201810	0,00	0,00	179.987.604,00	663.843,32	46.121.266,73	226.108.870,73	4,43%	31
201811	0,00	0,00	179.987.604,00	640.966,88	46.762.233,61	226.749.837,61	4,42%	30
201812	0,00	0,00	179.987.604,00	679.996,79	47.442.230,40	227.429.834,40	4,54%	31
201901	0,00	0,00	179.987.604,00	682.932,12	48.125.162,52	228.112.766,52	4,56%	31
201902	0,00	0,00	179.987.604,00	618.054,83	48.743.217,35	228.730.821,35	4,57%	28
201903	0,00	0,00	179.987.604,00	681.464,52	49.424.681,87	229.412.285,87	4,55%	31
201904	0,00	0,00	179.987.604,00	658.019,04	50.082.700,90	230.070.304,90	4,54%	30
201905	0,00	0,00	179.987.604,00	674.124,60	50.756.825,51	230.744.429,51	4,5%	31
201906	0,00	0,00	179.987.604,00	655.178,26	51.412.003,77	231.399.607,77	4,52%	30
201907	0,00	0,00	179.987.604,00	669.719,11	52.081.722,88	232.069.326,88	4,47%	31
201908	0,00	0,00	179.987.604,00	663.843,32	52.745.566,20	232.733.170,20	4,43%	31
201909	0,00	0,00	179.987.604,00	649.495,20	53.395.061,40	233.382.665,40	4,48%	30
201910	0,00	0,00	179.987.604,00	660.904,65	54.055.966,06	234.043.570,06	4,41%	31
201911	0,00	0,00	179.987.604,00	642.388,58	54.698.354,64	234.685.958,64	4,43%	30
201912	0,00	0,00	179.987.604,00	677.060,96	55.375.415,59	235.363.019,59	4,52%	31
202001	0,00	0,00	179.987.604,00	679.996,79	56.055.412,39	236.043.016,39	4,54%	31
202002	0,00	0,00	179.987.604,00	625.065,96	56.680.478,35	236.668.082,35	4,46%	29
202003	0,00	0,00	179.987.604,00	674.124,60	57.354.602,95	237.342.206,95	4,5%	31
202004	0,00	0,00	179.987.604,00	659.439,24	58.014.042,19	238.001.646,19	4,55%	30
202005	0,00	0,00	179.987.604,00	643.261,82	58.657.304,02	238.644.908,02	4,29%	31
202006	0,00	0,00	179.987.604,00	546.857,28	59.204.161,30	239.191.765,30	3,76%	30
202007	0,00	0,00	179.987.604,00	502.930,06	59.707.091,36	239.694.695,36	3,34%	31
202008	0,00	0,00	179.987.604,00	421.144,85	60.128.236,21	240.115.840,21	2,79%	31
202009	0,00	0,00	179.987.604,00	349.741,77	60.477.977,98	240.465.581,98	2,39%	30
202010	0,00	0,00	179.987.604,00	307.471,10	60.785.449,09	240.773.053,09	2,03%	31
202011	0,00	0,00	179.987.604,00	287.374,13	61.072.823,22	241.060.427,22	1,96%	30
202012	0,00	0,00	179.987.604,00	292.456,39	61.365.279,61	241.352.883,61	1,93%	31
202101	0,00	0,00	179.987.604,00	289.451,83	61.654.731,44	241.642.335,44	1,91%	31
202102	0,00	0,00	179.987.604,00	247.846,21	61.902.577,65	241.890.181,65	1,81%	28
202103	0,00	0,00	179.987.604,00	268.404,79	62.170.982,44	242.158.586,44	1,77%	31
202104	0,00	0,00	179.987.604,00	258.283,64	62.429.266,07	242.416.870,07	1,76%	30
202105	0,00	0,00	179.987.604,00	275.924,63	62.705.190,70	242.692.794,70	1,82%	31
202106	0,00	0,00	179.987.604,00	280.106,42	62.985.297,12	242.972.901,12	1,91%	30
202107	0,00	0,00	179.987.604,00	287.949,35	63.273.246,47	243.260.850,47	1,9%	31
202108	0,00	0,00	179.987.604,00	301.466,83	63.574.713,31	243.562.317,31	1,99%	31
202109	0,00	0,00	179.987.604,00	300.447,77	63.875.161,08	243.862.765,08	2,05%	30
202110	0,00	0,00	179.987.604,00	335.962,00	64.211.123,08	244.198.727,08	2,22%	31
202111	0,00	0,00	179.987.604,00	387.335,91	64.598.458,99	244.586.062,99	2,65%	30
202112	0,00	0,00	179.987.604,00	571.026,93	65.169.485,92	245.157.089,92	3,8%	31
202201	0,00	0,00	179.987.604,00	522.202,90	65.691.688,83	245.679.292,83	3,47%	31
202202	0,00	0,00	179.987.604,00	583.567,47	66.275.256,30	246.262.860,30	4,31%	28
202203	0,00	0,00	179.987.604,00	742.993,31	67.018.249,61	247.005.853,61	4,97%	31

202204	0,00	0,00	179.987.604,00	859.852,98	67.878.102,58	247.865.706,58	5,97%	30
202205	0,00	0,00	179.987.604,00	1.042.989,62	68.921.092,20	248.908.696,20	7,04%	31
202206	0,00	0,00	179.987.604,00	1.103.478,39	70.024.570,59	250.012.174,59	7,72%	30
202207	0,00	0,00	179.987.604,00	1.364.519,26	71.389.089,85	251.376.693,85	9,3%	31
202208	0,00	0,00	179.987.604,00	1.542.541,61	72.931.631,45	252.919.235,45	10,57%	31
202209	0,00	0,00	179.987.604,00	1.549.131,19	74.480.762,64	254.468.366,64	10,99%	30
202210	0,00	0,00	179.987.604,00	1.685.553,09	76.166.315,73	256.153.919,73	11,6%	31
202211	0,00	0,00	179.987.604,00	1.768.119,83	77.934.435,56	257.922.039,56	12,63%	30
202212	0,00	0,00	179.987.604,00	1.935.325,87	79.869.761,43	259.857.365,43	13,42%	31
202301	0,00	0,00	179.987.604,00	2.001.945,65	81.871.707,08	261.859.311,08	13,91%	31
202302	0,00	0,00	179.987.604,00	1.865.894,54	83.737.601,62	263.725.205,62	14,39%	28
202303	0,00	0,00	179.987.604,00	1.920.334,22	85.657.935,84	265.645.539,84	13,31%	31
202304	0,00	0,00	179.987.604,00	1.754.850,91	87.412.786,76	267.400.390,76	12,53%	30
202305	0,00	0,00	179.987.604,00	1.819.133,75	89.231.920,50	269.219.524,50	12,57%	31
202306	0,00	0,00	179.987.604,00	1.819.765,48	91.051.685,98	271.039.289,98	13,02%	30
202307	0,00	0,00	179.987.604,00	1.957.108,18	93.008.794,16	272.996.398,16	13,58%	31
202308	0,00	0,00	179.987.604,00	1.974.785,64	94.983.579,80	274.971.183,80	13,71%	31
202309	0,00	0,00	179.987.604,00	1.826.374,88	96.809.954,68	276.797.558,68	13,07%	30
202310	0,00	0,00	179.987.604,00	1.890.310,92	98.700.265,60	278.687.869,60	13,09%	31
202311	0,00	0,00	179.987.604,00	1.785.353,25	100.485.618,86	280.473.222,86	12,76%	30
202312	0,00	0,00	179.987.604,00	1.827.361,84	102.312.980,69	282.300.584,69	12,63%	31
202401	0,00	0,00	179.987.604,00	1.688.318,04	104.001.298,73	283.988.902,73	11,62%	31
202402	0,00	0,00	179.987.604,00	1.507.682,35	105.508.981,09	285.496.585,09	11,07%	29
202403	0,00	0,00	179.987.604,00	1.581.538,77	107.090.519,86	287.078.123,86	10,85%	31
202404	0,00	0,00	179.987.604,00	1.491.222,09	108.581.741,95	288.569.345,95	10,56%	30
202405	0,00	0,00	179.987.604,00	1.496.464,48	110.078.206,43	290.065.810,43	10,24%	31
202406	0,00	0,00	179.987.604,00	1.434.459,82	111.512.666,26	291.500.270,26	10,14%	30
TOTALES	547.074.780,00	179.987.604,00		111.512.666,26				

SALDO TOTAL CAPITAL: 179.987.604,00
SALDO TOTAL INTERESES: 111.512.666,26
TOTAL LIQUIDACION CREDITO: 291.500.270,26

ACTUALIZACION LIQUIDACION DE CREDITO Y COSTAS

MUNICIPIO DE PLATO - MAGDALENA

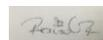
PROCESO No. 15-166

	PENSIONADO	CEDULA	CAPITAL	INTERESES	COSTAS	TOTAL
1	FUENTES NOGUERA FRANCISCO	4,971,140	\$ 88,304,762,00	\$ 54,629,177,17	\$ 7,146,696,96	\$ 150,080,636,13
2	MEJIA CANDANOZA MARCO AURELIO	5,068,502	\$ 179,987,604,00	\$ 111,512,666,26	\$ 14,575,013,51	\$ 306,075,283,77
	TOTAL		\$ 268,292,366,00	\$ 166,141,843,43	\$ 21,721,710,47	\$ 456,155,919,90

ELABORÓ: ABCM/DMLG

APROBÓ: RAÚL RUEDA

9/08/2024



ACTUALIZACION LIQUIDACION DE CREDITOS Y COSTAS

PENSIONADO LOZANO OSORIO JORGE TADEO CEDULA DE CIUDADANIA 17,018,086
 ENTIDAD : DEPARTAMENTO DEL CHOCO
 PROCESO No. 15-202


CONSOLIDADO DE LIQUIDACION DE CRÉDITO Y COSTAS

PENSIONADO	LOZANO OSORIO JORGE TADEO		
CEDULA DE CIUDADANIA	17,018,086		
TOTAL CAPITAL CUOTAS PARTES	CON CORTE A	30-03-15	\$ 40,549,117,00
INTERESES ANTES DE LEY 1066 DE 2006	CON CORTE A	28-07-06	\$ 0,00
INTERESES LEY 1066 DE 2006	CON CORTE A	30-06-24	\$ 22,375,367,07
COSTAS PROCESALES (5%)	PROCESO No.	15-202	\$ 3,146,224,20
TOTAL LIQUIDACIÓN DE CRÉDITO Y COSTAS			\$ 66,070,708,27

ELABORÓ: ABCM/DMLG

APROBÓ: RAÚL RUEDA

9/08/2024



Penisionado	LOZANO OSORIO JORGE TADEO	Número documento	17018086	Tipo documento	CC
Entidad	GOBERNACION DEL CHOCO	NIT Entidad	891680010	Concurrencia	14,1%
Tipo pensión	Vejez	Resolución	0040	Fecha resolución	01/12/1991
Efectividad	01/12/1991	Mesada	0,00	Estado	
Tipo cotizante	Causante	Fecha defunción	15/09/2013	Grupo pensional	E
Observación					

Entidades:

NIT	Nombre Entidad	Concurrencia	Fecha inicio	Fecha corte de capital	Fecha corte de intereses
891680010	GOBERNACION DEL CHOCO	14,1%	01/07/2012	30/03/2015	
899999734	FONDO DE PREVISIÓN SOCIAL DEL CONGRESO DE LA REPÚBLICA	85,9%			30/06/2024

Sustitutos:

Tipo del Id.	Número de Documento	Nombre Pensionado	Genero	Porcentaje Sustitución %	Fecha Afiliación	Fecha Causación	Fecha Inicio Pago	Tipo Pensión	Valor Mesada
CC	21309332	MILAN DE LOZANO MARIA LUCILA	Femenino	100,00	01/07/2021	15/09/2013	01/07/2021	Sobrevivencia	0,00

Periodo	Mesada	Valor Cuota Parte	Saldo Capital	Intereses	Saldo interés	Total Saldos	DTF	Días
201207	17.711.679,00	2.497.347,00	2.497.347,00	0,00	0,00	2.497.347,00	5,44%	31
201208	17.711.679,00	2.497.347,00	4.994.694,00	11.200,14	11.200,14	5.005.894,14	5,41%	31
201209	17.711.679,00	2.497.347,00	7.492.041,00	21.323,88	32.524,01	7.524.565,01	5,32%	30
201210	17.711.679,00	2.497.347,00	9.989.388,00	33.661,04	66.185,05	10.055.573,05	5,42%	31
201211	17.711.679,00	2.497.347,00	12.486.735,00	42.569,46	108.754,52	12.595.489,52	5,31%	30
201212	35.423.358,00	4.994.693,00	17.481.428,00	54.078,97	162.833,48	17.644.261,48	5,22%	31
201301	18.424.271,00	2.597.822,00	20.079.250,00	74.292,76	237.126,25	20.316.376,25	5,12%	31
201302	18.424.271,00	2.597.822,00	22.677.072,00	72.640,70	309.766,95	22.986.838,95	4,82%	28
201303	18.424.271,00	2.597.822,00	25.274.894,00	86.229,15	395.996,10	25.670.890,10	4,57%	31
201304	18.424.271,00	2.597.822,00	27.872.716,00	85.811,69	481.807,79	28.354.523,79	4,21%	30
201305	18.424.271,00	2.597.822,00	30.470.538,00	92.543,54	574.351,33	31.044.889,33	3,98%	31
201306	27.266.771,00	3.844.615,00	34.315.153,00	96.933,10	671.284,43	34.986.437,43	3,94%	30
201307	14.737.500,00	2.077.988,00	36.393.141,00	113.933,85	785.218,28	37.178.359,28	3,98%	31
201308	14.737.500,00	2.077.988,00	38.471.129,00	123.516,38	908.734,66	39.379.863,66	4,07%	31
201309	14.737.500,00	2.077.988,00	40.549.117,00	126.349,70	1.035.084,36	41.584.201,36	4,07%	30
201601	0,00	0,00	40.549.117,00	192.669,62	1.227.753,99	41.776.870,99	5,74%	31
201602	0,00	0,00	40.549.117,00	195.786,00	1.423.539,99	41.972.656,99	6,25%	29
201603	0,00	0,00	40.549.117,00	212.578,80	1.636.118,79	42.185.235,79	6,35%	31
201604	0,00	0,00	40.549.117,00	215.140,14	1.851.258,93	42.400.375,93	6,65%	30
201605	0,00	0,00	40.549.117,00	228.171,70	2.079.430,63	42.628.547,63	6,83%	31
201606	0,00	0,00	40.549.117,00	223.299,03	2.302.729,66	42.851.846,66	6,91%	30
201607	0,00	0,00	40.549.117,00	242.086,00	2.544.815,66	43.093.932,66	7,26%	31
201608	0,00	0,00	40.549.117,00	239.824,37	2.784.640,03	43.333.757,03	7,19%	31
201609	0,00	0,00	40.549.117,00	231.752,46	3.016.392,49	43.565.509,49	7,18%	30
201610	0,00	0,00	40.549.117,00	236.591,11	3.252.983,61	43.802.100,61	7,09%	31
201611	0,00	0,00	40.549.117,00	226.432,21	3.479.415,82	44.028.532,82	7,01%	30
201612	0,00	0,00	40.549.117,00	231.088,23	3.710.504,05	44.259.621,05	6,92%	31
201701	0,00	0,00	40.549.117,00	231.736,05	3.942.240,10	44.491.357,10	6,94%	31
201702	0,00	0,00	40.549.117,00	204.571,34	4.146.811,44	44.695.928,44	6,78%	28
201703	0,00	0,00	40.549.117,00	222.331,89	4.369.143,33	44.918.260,33	6,65%	31
201704	0,00	0,00	40.549.117,00	211.368,34	4.580.511,67	45.129.628,67	6,53%	30
201705	0,00	0,00	40.549.117,00	206.714,85	4.787.226,52	45.336.343,52	6,17%	31
201706	0,00	0,00	40.549.117,00	193.398,87	4.980.625,40	45.529.742,40	5,96%	30
201707	0,00	0,00	40.549.117,00	189.723,31	5.170.348,71	45.719.465,71	5,65%	31
201708	0,00	0,00	40.549.117,00	187.430,15	5.357.778,86	45.906.895,86	5,58%	31
201709	0,00	0,00	40.549.117,00	179.466,92	5.537.245,78	46.086.362,78	5,52%	30
201710	0,00	0,00	40.549.117,00	183.495,77	5.720.741,55	46.269.858,55	5,46%	31
201711	0,00	0,00	40.549.117,00	174.069,84	5.894.811,40	46.443.928,40	5,35%	30
201712	0,00	0,00	40.549.117,00	177.586,52	6.072.397,91	46.621.514,91	5,28%	31
201801	0,00	0,00	40.549.117,00	175.285,98	6.247.683,89	46.796.800,89	5,21%	31
201802	0,00	0,00	40.549.117,00	154.132,12	6.401.816,01	46.950.933,01	5,07%	28
201803	0,00	0,00	40.549.117,00	168.705,28	6.570.521,29	47.119.638,29	5,01%	31
201804	0,00	0,00	40.549.117,00	159.744,77	6.730.266,06	47.279.383,06	4,9%	30
201805	0,00	0,00	40.549.117,00	158.482,50	6.888.748,56	47.437.865,56	4,7%	31
201806	0,00	0,00	40.549.117,00	150.163,36	7.038.911,91	47.588.028,91	4,6%	30
201807	0,00	0,00	40.549.117,00	154.187,28	7.193.099,19	47.742.216,19	4,57%	31
201808	0,00	0,00	40.549.117,00	152.864,69	7.345.963,88	47.895.080,88	4,53%	31
201809	0,00	0,00	40.549.117,00	147.924,06	7.493.887,95	48.043.004,95	4,53%	30

201810	0,00	0,00	40.549.117,00	149.556,19	7.643.444,14	48.192.561,14	4,43%	31
201811	0,00	0,00	40.549.117,00	144.402,39	7.787.846,53	48.336.963,53	4,42%	30
201812	0,00	0,00	40.549.117,00	153.195,38	7.941.041,91	48.490.158,91	4,54%	31
201901	0,00	0,00	40.549.117,00	153.856,68	8.094.898,59	48.644.015,59	4,56%	31
201902	0,00	0,00	40.549.117,00	139.240,58	8.234.139,16	48.783.256,16	4,57%	28
201903	0,00	0,00	40.549.117,00	153.526,04	8.387.665,21	48.936.782,21	4,55%	31
201904	0,00	0,00	40.549.117,00	148.244,05	8.535.909,25	49.085.026,25	4,54%	30
201905	0,00	0,00	40.549.117,00	151.872,44	8.687.781,70	49.236.898,70	4,5%	31
201906	0,00	0,00	40.549.117,00	147.604,05	8.835.385,75	49.384.502,75	4,52%	30
201907	0,00	0,00	40.549.117,00	150.879,94	8.986.265,69	49.535.382,69	4,47%	31
201908	0,00	0,00	40.549.117,00	149.556,19	9.135.821,88	49.684.938,88	4,43%	31
201909	0,00	0,00	40.549.117,00	146.323,73	9.282.145,61	49.831.262,61	4,48%	30
201910	0,00	0,00	40.549.117,00	148.894,14	9.431.039,75	49.980.156,75	4,41%	31
201911	0,00	0,00	40.549.117,00	144.722,69	9.575.762,44	50.124.879,44	4,43%	30
201912	0,00	0,00	40.549.117,00	152.533,97	9.728.296,41	50.277.413,41	4,52%	31
202001	0,00	0,00	40.549.117,00	153.195,38	9.881.491,79	50.430.608,79	4,54%	31
202002	0,00	0,00	40.549.117,00	140.820,10	10.022.311,89	50.571.428,89	4,46%	29
202003	0,00	0,00	40.549.117,00	151.872,44	10.174.184,34	50.723.301,34	4,5%	31
202004	0,00	0,00	40.549.117,00	148.564,00	10.322.748,34	50.871.865,34	4,55%	30
202005	0,00	0,00	40.549.117,00	144.919,42	10.467.667,76	51.016.784,76	4,29%	31
202006	0,00	0,00	40.549.117,00	123.200,59	10.590.868,35	51.139.985,35	3,76%	30
202007	0,00	0,00	40.549.117,00	113.304,30	10.704.172,66	51.253.289,66	3,34%	31
202008	0,00	0,00	40.549.117,00	94.879,05	10.799.051,70	51.348.168,70	2,79%	31
202009	0,00	0,00	40.549.117,00	78.792,76	10.877.844,46	51.426.961,46	2,39%	30
202010	0,00	0,00	40.549.117,00	69.269,67	10.947.114,13	51.496.231,13	2,03%	31
202011	0,00	0,00	40.549.117,00	64.742,06	11.011.856,18	51.560.973,18	1,96%	30
202012	0,00	0,00	40.549.117,00	65.887,03	11.077.743,21	51.626.860,21	1,93%	31
202101	0,00	0,00	40.549.117,00	65.210,14	11.142.953,35	51.692.070,35	1,91%	31
202102	0,00	0,00	40.549.117,00	55.836,87	11.198.790,22	51.747.907,22	1,81%	28
202103	0,00	0,00	40.549.117,00	60.468,48	11.259.258,70	51.808.375,70	1,77%	31
202104	0,00	0,00	40.549.117,00	58.188,30	11.317.447,01	51.866.564,01	1,76%	30
202105	0,00	0,00	40.549.117,00	62.162,61	11.379.609,62	51.928.726,62	1,82%	31
202106	0,00	0,00	40.549.117,00	63.104,72	11.442.714,35	51.991.831,35	1,91%	30
202107	0,00	0,00	40.549.117,00	64.871,64	11.507.585,99	52.056.702,99	1,9%	31
202108	0,00	0,00	40.549.117,00	67.916,98	11.575.502,97	52.124.619,97	1,99%	31
202109	0,00	0,00	40.549.117,00	67.687,39	11.643.190,36	52.192.307,36	2,05%	30
202110	0,00	0,00	40.549.117,00	75.688,34	11.718.878,70	52.267.995,70	2,22%	31
202111	0,00	0,00	40.549.117,00	87.262,28	11.806.140,98	52.355.257,98	2,65%	30
202112	0,00	0,00	40.549.117,00	128.645,74	11.934.786,72	52.483.903,72	3,8%	31
202201	0,00	0,00	40.549.117,00	117.646,25	12.052.432,97	52.601.549,97	3,47%	31
202202	0,00	0,00	40.549.117,00	131.470,98	12.183.903,94	52.733.020,94	4,31%	28
202203	0,00	0,00	40.549.117,00	167.387,76	12.351.291,71	52.900.408,71	4,97%	31
202204	0,00	0,00	40.549.117,00	193.714,89	12.545.006,60	53.094.123,60	5,97%	30
202205	0,00	0,00	40.549.117,00	234.973,45	12.779.980,04	53.329.097,04	7,04%	31
202206	0,00	0,00	40.549.117,00	248.600,87	13.028.580,91	53.577.697,91	7,72%	30
202207	0,00	0,00	40.549.117,00	307.410,34	13.335.991,25	53.885.108,25	9,3%	31
202208	0,00	0,00	40.549.117,00	347.516,71	13.683.507,96	54.232.624,96	10,57%	31
202209	0,00	0,00	40.549.117,00	349.001,27	14.032.509,23	54.581.626,23	10,99%	30
202210	0,00	0,00	40.549.117,00	379.735,54	14.412.244,77	54.961.361,77	11,6%	31
202211	0,00	0,00	40.549.117,00	398.336,86	14.810.581,63	55.359.698,63	12,63%	30
202212	0,00	0,00	40.549.117,00	436.006,44	15.246.588,08	55.795.705,08	13,42%	31
202301	0,00	0,00	40.549.117,00	451.015,11	15.697.603,18	56.246.720,18	13,91%	31
202302	0,00	0,00	40.549.117,00	420.364,37	16.117.967,55	56.667.084,55	14,39%	28
202303	0,00	0,00	40.549.117,00	432.629,00	16.550.596,55	57.099.713,55	13,31%	31
202304	0,00	0,00	40.549.117,00	395.347,53	16.945.944,08	57.495.061,08	12,53%	30
202305	0,00	0,00	40.549.117,00	409.829,71	17.355.773,79	57.904.890,79	12,57%	31
202306	0,00	0,00	40.549.117,00	409.972,03	17.765.745,82	58.314.862,82	13,02%	30
202307	0,00	0,00	40.549.117,00	440.913,75	18.206.659,57	58.755.776,57	13,58%	31
202308	0,00	0,00	40.549.117,00	444.896,27	18.651.555,84	59.200.672,84	13,71%	31
202309	0,00	0,00	40.549.117,00	411.461,05	19.063.016,89	59.612.133,89	13,07%	30
202310	0,00	0,00	40.549.117,00	425.865,10	19.488.881,99	60.037.998,99	13,09%	31
202311	0,00	0,00	40.549.117,00	402.219,36	19.891.101,34	60.440.218,34	12,76%	30
202312	0,00	0,00	40.549.117,00	411.683,40	20.302.784,74	60.851.901,74	12,63%	31
202401	0,00	0,00	40.549.117,00	380.358,45	20.683.143,19	61.232.260,19	11,62%	31
202402	0,00	0,00	40.549.117,00	339.663,33	21.022.806,52	61.571.923,52	11,07%	29
202403	0,00	0,00	40.549.117,00	356.302,32	21.379.108,84	61.928.225,84	10,85%	31
202404	0,00	0,00	40.549.117,00	335.955,02	21.715.063,86	62.264.180,86	10,56%	30
202405	0,00	0,00	40.549.117,00	337.136,07	22.052.199,93	62.601.316,93	10,24%	31
202406	0,00	0,00	40.549.117,00	323.167,14	22.375.367,07	62.924.484,07	10,14%	30
TOTALES	287.582.379,00	40.549.117,00		22.375.367,07				

SALDO TOTAL CAPITAL:	40.549.117,00
SALDO TOTAL INTERESES:	22.375.367,07
TOTAL LIQUIDACION CREDITO:	62.924.484,07



ACTUALIZACION LIQUIDACION DE CREDITOS Y COSTAS

PENSIONADO MACHADO MORALES LUZ SOBEIDA CEDULA DE CIUDADANIA 26,253,619
ENTIDAD : DEPARTAMENTO DEL CHOCO
PROCESO No. 15-202

CONSOLIDADO DE LIQUIDACION DE CRÉDITO Y COSTAS

PENSIONADO	MACHADO MORALES LUZ SOBEIDA		
CEDULA DE CIUDADANIA	26,253,619		
TOTAL CAPITAL CUOTAS PARTES	CON CORTE A	30-03-15	\$ 20,101,632,00
INTERESES ANTES DE LEY 1066 DE 2006	CON CORTE A	28-07-06	\$ 0,00
INTERESES LEY 1066 DE 2006	CON CORTE A	30-06-24	\$ 12,347,078,84
COSTAS PROCESALES (5%)	PROCESO No.	15-202	\$ 1,622,435,54
TOTAL LIQUIDACIÓN DE CRÉDITO Y COSTAS			\$ 34,071,146,38

ELABORÓ: ABCM/DMLG

APROBÓ: RAÚL RUEDA

9/08/2024

REPORTE DE MOVIMIENTOS POR PERIODO CUENTAS POR COBRAR

Penisionado	MACHADO MORALES LUZ SOBEIDA	Número documento	26253619	Tipo documento	CC
Entidad	GOBERNACION DEL CHOCHO	NIT Entidad	891680010	Concurrencia	29,2%
Tipo pensión	Vejez	Resolución	0146	Fecha resolución	01/08/1992
Efectividad	01/08/1992	Mesada	0,00	Estado	
Tipo cotizante	Causante	Fecha defunción	01/01/1900	Grupo pensional	E
Observación					

Entidades:

NIT	Nombre Entidad	Concurrencia	Fecha inicio	Fecha corte de capital	Fecha corte de intereses
891680010	GOBERNACION DEL CHOCHO	29,2%	01/07/2012	30/03/2015	
899999734	FONDO DE PREVISIÓN SOCIAL DEL CONGRESO DE LA REPÚBLICA	70,8%			30/06/2024

Sustitutos: El pensionado no tiene sustitutos

Periodo	Mesada	Valor Cuota Parte	Saldo Capital	Intereses	Saldo interés	Total Saldos	DTF	Días
201207	1.755.755,00	512.680,00	512.680,00	0,00	0,00	512.680,00	5,44%	31
201208	1.755.755,00	512.680,00	1.025.360,00	2.299,27	2.299,27	1.027.659,27	5,41%	31
201209	1.755.755,00	512.680,00	1.538.040,00	4.377,58	6.676,85	1.544.716,85	5,32%	30
201210	1.755.755,00	512.680,00	2.050.720,00	6.910,27	13.587,12	2.064.307,12	5,42%	31
201211	1.755.755,00	512.680,00	2.563.400,00	8.739,08	22.326,20	2.585.726,20	5,31%	30
201212	3.511.510,00	1.025.361,00	3.588.761,00	11.101,86	33.428,06	3.622.189,06	5,22%	31
201301	1.798.595,00	525.190,00	4.113.951,00	15.251,56	48.679,62	4.162.630,62	5,12%	31
201302	1.798.595,00	525.190,00	4.639.141,00	14.883,04	63.562,66	4.702.703,66	4,82%	28
201303	1.798.595,00	525.190,00	5.164.331,00	17.640,25	81.202,91	5.245.533,91	4,57%	31
201304	1.798.595,00	525.190,00	5.689.521,00	17.533,60	98.736,51	5.788.257,51	4,21%	30
201305	1.798.595,00	525.190,00	6.214.711,00	18.890,46	117.626,97	6.332.337,97	3,98%	31
201306	3.597.190,00	1.050.379,00	7.265.090,00	19.770,28	137.397,25	7.402.487,25	3,94%	30
201307	1.798.595,00	525.190,00	7.790.280,00	24.121,69	161.518,95	7.951.798,95	3,98%	31
201308	1.798.595,00	525.190,00	8.315.470,00	26.439,80	187.958,74	8.503.428,74	4,07%	31
201309	1.798.595,00	525.190,00	8.840.660,00	27.310,28	215.269,02	9.055.929,02	4,07%	30
201310	1.798.595,00	525.190,00	9.365.850,00	29.642,68	244.911,71	9.610.761,71	4,02%	31
201311	1.798.595,00	525.190,00	9.891.040,00	30.463,11	275.374,82	10.166.414,82	4,03%	30
201312	3.597.190,00	1.050.379,00	10.941.419,00	33.488,66	308.863,48	11.250.282,48	4,06%	31
201401	1.833.488,00	535.378,00	11.476.797,00	36.776,15	345.639,63	11.822.436,63	4,03%	31
201402	1.833.488,00	535.378,00	12.012.175,00	34.327,47	379.967,10	12.392.142,10	3,97%	28
201403	1.833.488,00	535.378,00	12.547.553,00	38.996,74	418.963,83	12.966.516,83	3,89%	31
201404	1.833.488,00	535.378,00	13.082.931,00	38.621,66	457.585,49	13.540.516,49	3,81%	30
201405	1.833.488,00	535.378,00	13.618.309,00	41.399,39	498.984,88	14.117.293,88	3,79%	31
201406	3.666.976,00	1.070.757,00	14.689.066,00	43.322,67	542.307,55	15.231.373,55	3,94%	30
201407	1.833.488,00	535.378,00	15.224.444,00	49.733,62	592.041,17	15.816.485,17	4,06%	31
201408	1.833.488,00	535.378,00	15.759.822,00	51.296,90	643.338,06	16.403.160,06	4,04%	31
201409	1.833.488,00	535.378,00	16.295.200,00	54.130,19	697.468,26	16.992.668,26	4,26%	30
201410	1.833.488,00	535.378,00	16.830.578,00	58.770,41	756.238,67	17.586.816,67	4,33%	31
201411	1.833.488,00	535.378,00	17.365.956,00	59.138,69	815.377,35	18.181.333,35	4,36%	30
201412	3.666.976,00	1.070.757,00	18.436.713,00	62.774,08	878.151,43	19.314.864,43	4,34%	31
201501	1.900.594,00	554.973,00	18.991.686,00	68.601,50	946.752,93	19.938.438,93	4,47%	31
201502	1.900.594,00	554.973,00	19.546.659,00	63.536,57	1.010.289,50	20.556.948,50	4,45%	28
201503	1.900.594,00	554.973,00	20.101.632,00	71.774,26	1.082.063,76	21.183.695,76	4,41%	31
201504	0,00	0,00	20.101.632,00	73.013,90	1.155.077,66	21.256.709,66	4,51%	30
201505	0,00	0,00	20.101.632,00	73.976,20	1.229.053,86	21.330.685,86	4,42%	31
201506	0,00	0,00	20.101.632,00	71.267,77	1.300.321,64	21.401.953,64	4,4%	30
201507	0,00	0,00	20.101.632,00	75.616,49	1.375.938,12	21.477.570,12	4,52%	31
201508	0,00	0,00	20.101.632,00	74.796,52	1.450.734,65	21.552.366,65	4,47%	31
201509	0,00	0,00	20.101.632,00	71.426,58	1.522.161,23	21.623.793,23	4,41%	30
201510	0,00	0,00	20.101.632,00	78.892,75	1.601.053,98	21.702.685,98	4,72%	31
201511	0,00	0,00	20.101.632,00	79.507,35	1.680.561,33	21.782.193,33	4,92%	30
201512	0,00	0,00	20.101.632,00	87.384,31	1.767.945,64	21.869.577,64	5,24%	31
201601	0,00	0,00	20.101.632,00	95.513,15	1.863.458,79	21.965.090,79	5,74%	31
201602	0,00	0,00	20.101.632,00	97.058,05	1.960.516,84	22.062.148,84	6,25%	29
201603	0,00	0,00	20.101.632,00	105.382,83	2.065.899,67	22.167.531,67	6,35%	31
201604	0,00	0,00	20.101.632,00	106.652,58	2.172.552,25	22.274.184,25	6,65%	30
201605	0,00	0,00	20.101.632,00	113.112,79	2.285.665,04	22.387.297,04	6,83%	31
201606	0,00	0,00	20.101.632,00	110.697,23	2.396.362,27	22.497.994,27	6,91%	30
201607	0,00	0,00	20.101.632,00	120.010,60	2.516.372,86	22.618.004,86	7,26%	31
201608	0,00	0,00	20.101.632,00	118.889,42	2.635.262,29	22.736.894,29	7,19%	31
201609	0,00	0,00	20.101.632,00	114.887,90	2.750.150,18	22.851.782,18	7,18%	30

201610	0,00	0,00	20.101.632,00	117.286,59	2.867.436,77	22.969.068,77	7,09%	31
201611	0,00	0,00	20.101.632,00	112.250,46	2.979.687,23	23.081.319,23	7,01%	30
201612	0,00	0,00	20.101.632,00	114.558,61	3.094.245,84	23.195.877,84	6,92%	31
201701	0,00	0,00	20.101.632,00	114.879,76	3.209.125,60	23.310.757,60	6,94%	31
201702	0,00	0,00	20.101.632,00	101.413,25	3.310.538,85	23.412.170,85	6,78%	28
201703	0,00	0,00	20.101.632,00	110.217,79	3.420.756,64	23.522.388,64	6,65%	31
201704	0,00	0,00	20.101.632,00	104.782,77	3.525.539,40	23.627.171,40	6,53%	30
201705	0,00	0,00	20.101.632,00	102.475,87	3.628.015,27	23.729.647,27	6,17%	31
201706	0,00	0,00	20.101.632,00	95.874,66	3.723.889,93	23.825.521,93	5,96%	30
201707	0,00	0,00	20.101.632,00	94.052,56	3.817.942,49	23.919.574,49	5,65%	31
201708	0,00	0,00	20.101.632,00	92.915,76	3.910.858,25	24.012.490,25	5,58%	31
201709	0,00	0,00	20.101.632,00	88.968,10	3.999.826,35	24.101.458,35	5,52%	30
201710	0,00	0,00	20.101.632,00	90.965,35	4.090.791,70	24.192.423,70	5,46%	31
201711	0,00	0,00	20.101.632,00	86.292,58	4.177.084,28	24.278.716,28	5,35%	30
201712	0,00	0,00	20.101.632,00	88.035,92	4.265.120,20	24.366.752,20	5,28%	31
201801	0,00	0,00	20.101.632,00	86.895,46	4.352.015,66	24.453.647,66	5,21%	31
201802	0,00	0,00	20.101.632,00	76.408,74	4.428.424,40	24.530.056,40	5,07%	28
201803	0,00	0,00	20.101.632,00	83.633,18	4.512.057,58	24.613.689,58	5,01%	31
201804	0,00	0,00	20.101.632,00	79.191,14	4.591.248,71	24.692.880,71	4,9%	30
201805	0,00	0,00	20.101.632,00	78.565,38	4.669.814,10	24.771.446,10	4,7%	31
201806	0,00	0,00	20.101.632,00	74.441,29	4.744.255,38	24.845.887,38	4,6%	30
201807	0,00	0,00	20.101.632,00	76.436,09	4.820.691,47	24.922.323,47	4,57%	31
201808	0,00	0,00	20.101.632,00	75.780,44	4.896.471,91	24.998.103,91	4,53%	31
201809	0,00	0,00	20.101.632,00	73.331,19	4.969.803,10	25.071.435,10	4,53%	30
201810	0,00	0,00	20.101.632,00	74.140,30	5.043.943,40	25.145.575,40	4,43%	31
201811	0,00	0,00	20.101.632,00	71.585,38	5.115.528,77	25.217.160,77	4,42%	30
201812	0,00	0,00	20.101.632,00	75.944,37	5.191.473,14	25.293.105,14	4,54%	31
201901	0,00	0,00	20.101.632,00	76.272,20	5.267.745,34	25.369.377,34	4,56%	31
201902	0,00	0,00	20.101.632,00	69.026,48	5.336.771,82	25.438.403,82	4,57%	28
201903	0,00	0,00	20.101.632,00	76.108,29	5.412.880,11	25.514.512,11	4,55%	31
201904	0,00	0,00	20.101.632,00	73.489,82	5.486.369,93	25.588.001,93	4,54%	30
201905	0,00	0,00	20.101.632,00	75.288,54	5.561.658,48	25.663.290,48	4,5%	31
201906	0,00	0,00	20.101.632,00	73.172,55	5.634.831,03	25.736.463,03	4,52%	30
201907	0,00	0,00	20.101.632,00	74.796,52	5.709.627,55	25.811.259,55	4,47%	31
201908	0,00	0,00	20.101.632,00	74.140,30	5.783.767,85	25.885.399,85	4,43%	31
201909	0,00	0,00	20.101.632,00	72.537,85	5.856.305,70	25.957.937,70	4,48%	30
201910	0,00	0,00	20.101.632,00	73.812,10	5.930.117,79	26.031.749,79	4,41%	31
201911	0,00	0,00	20.101.632,00	71.744,16	6.001.861,95	26.103.493,95	4,43%	30
201912	0,00	0,00	20.101.632,00	75.616,49	6.077.478,43	26.179.110,43	4,52%	31
202001	0,00	0,00	20.101.632,00	75.944,37	6.153.422,81	26.255.054,81	4,54%	31
202002	0,00	0,00	20.101.632,00	69.809,51	6.223.232,31	26.324.864,31	4,46%	29
202003	0,00	0,00	20.101.632,00	75.288,54	6.298.520,86	26.400.152,86	4,5%	31
202004	0,00	0,00	20.101.632,00	73.648,43	6.372.169,29	26.473.801,29	4,55%	30
202005	0,00	0,00	20.101.632,00	71.841,68	6.444.010,97	26.545.642,97	4,29%	31
202006	0,00	0,00	20.101.632,00	61.074,89	6.505.085,87	26.606.717,87	3,76%	30
202007	0,00	0,00	20.101.632,00	56.168,95	6.561.254,82	26.662.886,82	3,34%	31
202008	0,00	0,00	20.101.632,00	47.034,90	6.608.289,72	26.709.921,72	2,79%	31
202009	0,00	0,00	20.101.632,00	39.060,36	6.647.350,08	26.748.982,08	2,39%	30
202010	0,00	0,00	20.101.632,00	34.339,43	6.681.689,50	26.783.321,50	2,03%	31
202011	0,00	0,00	20.101.632,00	32.094,93	6.713.784,43	26.815.416,43	1,96%	30
202012	0,00	0,00	20.101.632,00	32.662,53	6.746.446,96	26.848.078,96	1,93%	31
202101	0,00	0,00	20.101.632,00	32.326,97	6.778.773,93	26.880.405,93	1,91%	31
202102	0,00	0,00	20.101.632,00	27.680,31	6.806.454,25	26.908.086,25	1,81%	28
202103	0,00	0,00	20.101.632,00	29.976,37	6.836.430,61	26.938.062,61	1,77%	31
202104	0,00	0,00	20.101.632,00	28.846,00	6.865.276,61	26.966.908,61	1,76%	30
202105	0,00	0,00	20.101.632,00	30.816,21	6.896.092,82	26.997.724,82	1,82%	31
202106	0,00	0,00	20.101.632,00	31.283,24	6.927.376,06	27.029.008,06	1,91%	30
202107	0,00	0,00	20.101.632,00	32.159,17	6.959.535,23	27.061.167,23	1,9%	31
202108	0,00	0,00	20.101.632,00	33.668,85	6.993.204,08	27.094.836,08	1,99%	31
202109	0,00	0,00	20.101.632,00	33.555,04	7.026.759,12	27.128.391,12	2,05%	30
202110	0,00	0,00	20.101.632,00	37.521,39	7.064.280,50	27.165.912,50	2,22%	31
202111	0,00	0,00	20.101.632,00	43.259,00	7.107.539,51	27.209.171,51	2,65%	30
202112	0,00	0,00	20.101.632,00	63.774,24	7.171.313,75	27.272.945,75	3,8%	31
202201	0,00	0,00	20.101.632,00	58.321,41	7.229.635,16	27.331.267,16	3,47%	31
202202	0,00	0,00	20.101.632,00	65.174,81	7.294.809,97	27.396.441,97	4,31%	28
202203	0,00	0,00	20.101.632,00	82.980,04	7.377.790,01	27.479.422,01	4,97%	31
202204	0,00	0,00	20.101.632,00	96.031,32	7.473.821,33	27.575.453,33	5,97%	30
202205	0,00	0,00	20.101.632,00	116.484,65	7.590.305,99	27.691.937,99	7,04%	31
202206	0,00	0,00	20.101.632,00	123.240,25	7.713.546,23	27.815.178,23	7,72%	30
202207	0,00	0,00	20.101.632,00	152.394,18	7.865.940,42	27.967.572,42	9,3%	31
202208	0,00	0,00	20.101.632,00	172.276,33	8.038.216,74	28.139.848,74	10,57%	31

202209	0,00	0,00	20.101.632,00	173.012,28	8.211.229,02	28.312.861,02	10,99%	30
202210	0,00	0,00	20.101.632,00	188.248,34	8.399.477,36	28.501.109,36	11,6%	31
202211	0,00	0,00	20.101.632,00	197.469,68	8.596.947,04	28.698.579,04	12,63%	30
202212	0,00	0,00	20.101.632,00	216.143,82	8.813.090,86	28.914.722,86	13,42%	31
202301	0,00	0,00	20.101.632,00	223.584,15	9.036.675,01	29.138.307,01	13,91%	31
202302	0,00	0,00	20.101.632,00	208.389,49	9.245.064,50	29.346.696,50	14,39%	28
202303	0,00	0,00	20.101.632,00	214.469,50	9.459.534,00	29.561.166,00	13,31%	31
202304	0,00	0,00	20.101.632,00	195.987,76	9.655.521,76	29.757.153,76	12,53%	30
202305	0,00	0,00	20.101.632,00	203.167,09	9.858.688,85	29.960.320,85	12,57%	31
202306	0,00	0,00	20.101.632,00	203.237,64	10.061.926,49	30.163.558,49	13,02%	30
202307	0,00	0,00	20.101.632,00	218.576,54	10.280.503,03	30.382.135,03	13,58%	31
202308	0,00	0,00	20.101.632,00	220.550,82	10.501.053,85	30.602.685,85	13,71%	31
202309	0,00	0,00	20.101.632,00	203.975,80	10.705.029,66	30.806.661,66	13,07%	30
202310	0,00	0,00	20.101.632,00	211.116,40	10.916.146,05	31.017.778,05	13,09%	31
202311	0,00	0,00	20.101.632,00	199.394,37	11.115.540,42	31.217.172,42	12,76%	30
202312	0,00	0,00	20.101.632,00	204.086,03	11.319.626,45	31.421.258,45	12,63%	31
202401	0,00	0,00	20.101.632,00	188.557,14	11.508.183,59	31.609.815,59	11,62%	31
202402	0,00	0,00	20.101.632,00	168.383,13	11.676.566,72	31.778.198,72	11,07%	29
202403	0,00	0,00	20.101.632,00	176.631,67	11.853.198,38	31.954.830,38	10,85%	31
202404	0,00	0,00	20.101.632,00	166.544,79	12.019.743,17	32.121.375,17	10,56%	30
202405	0,00	0,00	20.101.632,00	167.130,28	12.186.873,45	32.288.505,45	10,24%	31
202406	0,00	0,00	20.101.632,00	160.205,39	12.347.078,84	32.448.710,84	10,14%	30
TOTALES	68.841.229,00	20.101.632,00			12.347.078,84			

SALDO TOTAL CAPITAL: 20.101.632,00
SALDO TOTAL INTERESES: 12.347.078,84
TOTAL LIQUIDACION CREDITO: 32.448.710,84



ACTUALIZACION LIQUIDACION DE CREDITOS Y COSTAS

PENSIONADO MARTINEZ COUTTIN OLGA CEDULA DE CIUDADANIA 21,320,965
ENTIDAD : DEPARTAMENTO DEL CHOCO
PROCESO No. 15-202

CONSOLIDADO DE LIQUIDACION DE CRÉDITO Y COSTAS

PENSIONADO	MARTINEZ COUTTIN OLGA		
CEDULA DE CIUDADANIA	21,320,965		
TOTAL CAPITAL CUOTAS PARTES	CON CORTE A	30-03-15	\$ 29,341,835,00
INTERESES ANTES DE LEY 1066 DE 2006	CON CORTE A	28-07-06	\$ 0,00
INTERESES LEY 1066 DE 2006	CON CORTE A	30-06-24	\$ 18,022,713,07
COSTAS PROCESALES (5%)	PROCESO No.	15-202	\$ 2,368,227,40
TOTAL LIQUIDACIÓN DE CRÉDITO Y COSTAS			\$ 49,732,775,47

ELABORÓ: ABCM/DMLG
APROBÓ: RAÚL RUEDA
9/08/2024

REPORTE DE MOVIMIENTOS POR PERIODO CUENTAS POR COBRAR

Penisionado	MARTINEZ COUTTIN OLGA	Número documento	21320965	Tipo documento	CC
Entidad	GOBERNACION DEL CHOCO	NIT Entidad	891680010	Concurrencia	71,15%
Tipo pensión	Vejez	Resolución	0431	Fecha resolución	13/03/1988
Efectividad	13/03/1988	Mesada	0,00	Estado	
Tipo cotizante	Causante	Fecha defunción	01/01/1900	Grupo pensional	E
Observación					

Entidades:

NIT	Nombre Entidad	Concurrencia	Fecha inicio	Fecha corte de capital	Fecha corte de intereses
891680010	GOBERNACION DEL CHOCO	71,15%	01/07/2012	30/03/2015	
899999734	FONDO DE PREVISIÓN SOCIAL DEL CONGRESO DE LA REPÚBLICA	28,85%			30/06/2024

Sustitutos: El pensionado no tiene sustitutos

Periodo	Mesada	Valor Cuota Parte	Saldo Capital	Intereses	Saldo interés	Total Saldos	DTF	Días
201207	1.051.786,00	748.346,00	748.346,00	0,00	0,00	748.346,00	5,44%	31
201208	1.051.786,00	748.346,00	1.496.692,00	3.356,19	3.356,19	1.500.048,19	5,41%	31
201209	1.051.786,00	748.346,00	2.245.038,00	6.389,84	9.746,03	2.254.784,03	5,32%	30
201210	1.051.786,00	748.346,00	2.993.384,00	10.086,75	19.832,78	3.013.216,78	5,42%	31
201211	1.051.786,00	748.346,00	3.741.730,00	12.756,21	32.588,99	3.774.318,99	5,31%	30
201212	2.103.572,00	1.496.691,00	5.238.421,00	16.205,11	48.794,09	5.287.215,09	5,22%	31
201301	1.077.450,00	766.606,00	6.005.027,00	22.262,30	71.056,39	6.076.083,39	5,12%	31
201302	1.077.450,00	766.606,00	6.771.633,00	21.724,39	92.780,78	6.864.413,78	4,82%	28
201303	1.077.450,00	766.606,00	7.538.239,00	25.749,01	118.529,79	7.656.768,79	4,57%	31
201304	1.077.450,00	766.606,00	8.304.845,00	25.593,34	144.123,13	8.448.968,13	4,21%	30
201305	1.077.450,00	766.606,00	9.071.451,00	27.573,91	171.697,04	9.243.148,04	3,98%	31
201306	2.154.900,00	1.533.211,00	10.604.662,00	28.858,17	200.555,21	10.805.217,21	3,94%	30
201307	1.077.450,00	766.606,00	11.371.268,00	35.209,81	235.765,02	11.607.033,02	3,98%	31
201308	1.077.450,00	766.606,00	12.137.874,00	38.593,48	274.358,50	12.412.232,50	4,07%	31
201309	1.077.450,00	766.606,00	12.904.480,00	39.864,10	314.222,59	13.218.702,59	4,07%	30
201310	1.077.450,00	766.606,00	13.671.086,00	43.268,65	357.491,24	14.028.577,24	4,02%	31
201311	1.077.450,00	766.606,00	14.437.692,00	44.466,21	401.957,45	14.839.649,45	4,03%	30
201312	2.154.900,00	1.533.211,00	15.970.903,00	48.882,53	450.839,98	16.421.742,98	4,06%	31
201401	1.098.353,00	781.478,00	16.752.381,00	53.681,18	504.521,16	17.256.902,16	4,03%	31
201402	1.098.353,00	781.478,00	17.533.859,00	50.106,91	554.628,07	18.088.487,07	3,97%	28
201403	1.098.353,00	781.478,00	18.315.337,00	56.922,52	611.550,59	18.926.887,59	3,89%	31
201404	1.098.353,00	781.478,00	19.096.815,00	56.375,03	667.925,62	19.764.740,62	3,81%	30
201405	1.098.353,00	781.478,00	19.878.293,00	60.429,61	728.355,23	20.606.648,23	3,79%	31
201406	2.196.706,00	1.562.956,00	21.441.249,00	63.236,97	791.592,20	22.232.841,20	3,94%	30
201407	1.098.353,00	781.478,00	22.222.727,00	72.594,87	864.187,08	23.086.914,08	4,06%	31
201408	1.098.353,00	781.478,00	23.004.205,00	74.876,76	939.063,83	23.943.268,83	4,04%	31
201409	1.098.353,00	781.478,00	23.785.683,00	79.012,45	1.018.076,28	24.803.759,28	4,26%	30
201410	1.098.353,00	781.478,00	24.567.161,00	85.785,65	1.103.861,93	25.671.022,93	4,33%	31
201411	1.098.353,00	781.478,00	25.348.639,00	86.323,22	1.190.185,15	26.538.824,15	4,36%	30
201412	2.196.706,00	1.562.956,00	26.911.595,00	91.629,71	1.281.814,85	28.193.409,85	4,34%	31
201501	1.138.553,00	810.080,00	27.721.675,00	100.135,84	1.381.950,69	29.103.625,69	4,47%	31
201502	1.138.553,00	810.080,00	28.531.755,00	92.742,70	1.474.693,39	30.006.448,39	4,45%	28
201503	1.138.553,00	810.080,00	29.341.835,00	104.767,05	1.579.460,43	30.921.295,43	4,41%	31
201504	0,00	0,00	29.341.835,00	106.576,51	1.686.036,94	31.027.871,94	4,51%	30
201505	0,00	0,00	29.341.835,00	107.981,16	1.794.018,10	31.135.853,10	4,42%	31
201506	0,00	0,00	29.341.835,00	104.027,74	1.898.045,83	31.239.880,83	4,4%	30
201507	0,00	0,00	29.341.835,00	110.375,44	2.008.421,27	31.350.256,27	4,52%	31
201508	0,00	0,00	29.341.835,00	109.178,56	2.117.599,83	31.459.434,83	4,47%	31
201509	0,00	0,00	29.341.835,00	104.259,54	2.221.859,38	31.563.694,38	4,41%	30
201510	0,00	0,00	29.341.835,00	115.157,72	2.337.017,09	31.678.852,09	4,72%	31
201511	0,00	0,00	29.341.835,00	116.054,83	2.453.071,92	31.794.906,92	4,92%	30
201512	0,00	0,00	29.341.835,00	127.552,64	2.580.624,56	31.922.459,56	5,24%	31
201601	0,00	0,00	29.341.835,00	139.418,09	2.720.042,65	32.061.877,65	5,74%	31
201602	0,00	0,00	29.341.835,00	141.673,14	2.861.715,78	32.203.550,78	6,25%	29
201603	0,00	0,00	29.341.835,00	153.824,61	3.015.540,39	32.357.375,39	6,35%	31
201604	0,00	0,00	29.341.835,00	155.678,03	3.171.218,42	32.513.053,42	6,65%	30
201605	0,00	0,00	29.341.835,00	165.107,82	3.336.326,24	32.678.161,24	6,83%	31
201606	0,00	0,00	29.341.835,00	161.581,90	3.497.908,14	32.839.743,14	6,91%	30
201607	0,00	0,00	29.341.835,00	175.176,38	3.673.084,52	33.014.919,52	7,26%	31
201608	0,00	0,00	29.341.835,00	173.539,83	3.846.624,35	33.188.459,35	7,19%	31
201609	0,00	0,00	29.341.835,00	167.698,91	4.014.323,26	33.356.158,26	7,18%	30

201610	0,00	0,00	29.341.835,00	171.200,21	4.185.523,47	33.527.358,47	7,09%	31
201611	0,00	0,00	29.341.835,00	163.849,11	4.349.372,58	33.691.207,58	7,01%	30
201612	0,00	0,00	29.341.835,00	167.218,26	4.516.590,84	33.858.425,84	6,92%	31
201701	0,00	0,00	29.341.835,00	167.687,03	4.684.277,86	34.026.112,86	6,94%	31
201702	0,00	0,00	29.341.835,00	148.030,31	4.832.308,18	34.174.143,18	6,78%	28
201703	0,00	0,00	29.341.835,00	160.882,06	4.993.190,24	34.335.025,24	6,65%	31
201704	0,00	0,00	29.341.835,00	152.948,71	5.146.138,95	34.487.973,95	6,53%	30
201705	0,00	0,00	29.341.835,00	149.581,38	5.295.720,33	34.637.555,33	6,17%	31
201706	0,00	0,00	29.341.835,00	139.945,78	5.435.666,11	34.777.501,11	5,96%	30
201707	0,00	0,00	29.341.835,00	137.286,10	5.572.952,21	34.914.787,21	5,65%	31
201708	0,00	0,00	29.341.835,00	135.626,74	5.708.578,95	35.050.413,95	5,58%	31
201709	0,00	0,00	29.341.835,00	129.864,45	5.838.443,41	35.180.278,41	5,52%	30
201710	0,00	0,00	29.341.835,00	132.779,78	5.971.223,18	35.313.058,18	5,46%	31
201711	0,00	0,00	29.341.835,00	125.959,06	6.097.182,24	35.439.017,24	5,35%	30
201712	0,00	0,00	29.341.835,00	128.503,77	6.225.686,01	35.567.521,01	5,28%	31
201801	0,00	0,00	29.341.835,00	126.839,07	6.352.525,08	35.694.360,08	5,21%	31
201802	0,00	0,00	29.341.835,00	111.531,88	6.464.056,95	35.805.891,95	5,07%	28
201803	0,00	0,00	29.341.835,00	122.077,20	6.586.134,15	35.927.969,15	5,01%	31
201804	0,00	0,00	29.341.835,00	115.593,26	6.701.727,41	36.043.562,41	4,9%	30
201805	0,00	0,00	29.341.835,00	114.679,87	6.816.407,27	36.158.242,27	4,7%	31
201806	0,00	0,00	29.341.835,00	108.660,03	6.925.067,31	36.266.902,31	4,6%	30
201807	0,00	0,00	29.341.835,00	111.571,79	7.036.639,10	36.378.474,10	4,57%	31
201808	0,00	0,00	29.341.835,00	110.614,75	7.147.253,85	36.489.088,85	4,53%	31
201809	0,00	0,00	29.341.835,00	107.039,65	7.254.293,51	36.596.128,51	4,53%	30
201810	0,00	0,00	29.341.835,00	108.220,68	7.362.514,19	36.704.349,19	4,43%	31
201811	0,00	0,00	29.341.835,00	104.491,33	7.467.005,52	36.808.840,52	4,42%	30
201812	0,00	0,00	29.341.835,00	110.854,04	7.577.859,57	36.919.694,57	4,54%	31
201901	0,00	0,00	29.341.835,00	111.332,56	7.689.192,13	37.031.027,13	4,56%	31
201902	0,00	0,00	29.341.835,00	100.756,18	7.789.948,31	37.131.783,31	4,57%	28
201903	0,00	0,00	29.341.835,00	111.093,31	7.901.041,62	37.242.876,62	4,55%	31
201904	0,00	0,00	29.341.835,00	107.271,20	8.008.312,82	37.350.147,82	4,54%	30
201905	0,00	0,00	29.341.835,00	109.896,75	8.118.209,57	37.460.044,57	4,5%	31
201906	0,00	0,00	29.341.835,00	106.808,09	8.225.017,66	37.566.852,66	4,52%	30
201907	0,00	0,00	29.341.835,00	109.178,56	8.334.196,22	37.676.031,22	4,47%	31
201908	0,00	0,00	29.341.835,00	108.220,68	8.442.416,90	37.784.251,90	4,43%	31
201909	0,00	0,00	29.341.835,00	105.881,63	8.548.298,54	37.890.133,54	4,48%	30
201910	0,00	0,00	29.341.835,00	107.741,62	8.656.040,15	37.997.875,15	4,41%	31
201911	0,00	0,00	29.341.835,00	104.723,10	8.760.763,25	38.102.598,25	4,43%	30
201912	0,00	0,00	29.341.835,00	110.375,44	8.871.138,69	38.212.973,69	4,52%	31
202001	0,00	0,00	29.341.835,00	110.854,04	8.981.992,73	38.323.827,73	4,54%	31
202002	0,00	0,00	29.341.835,00	101.899,14	9.083.891,88	38.425.726,88	4,46%	29
202003	0,00	0,00	29.341.835,00	109.896,75	9.193.788,63	38.535.623,63	4,5%	31
202004	0,00	0,00	29.341.835,00	107.502,72	9.301.291,35	38.643.126,35	4,55%	30
202005	0,00	0,00	29.341.835,00	104.865,46	9.406.156,81	38.747.991,81	4,29%	31
202006	0,00	0,00	29.341.835,00	89.149,45	9.495.306,26	38.837.141,26	3,76%	30
202007	0,00	0,00	29.341.835,00	81.988,37	9.577.294,63	38.919.129,63	3,34%	31
202008	0,00	0,00	29.341.835,00	68.655,63	9.645.950,26	38.987.785,26	2,79%	31
202009	0,00	0,00	29.341.835,00	57.015,40	9.702.965,66	39.044.800,66	2,39%	30
202010	0,00	0,00	29.341.835,00	50.124,38	9.753.090,04	39.094.925,04	2,03%	31
202011	0,00	0,00	29.341.835,00	46.848,14	9.799.938,18	39.141.773,18	1,96%	30
202012	0,00	0,00	29.341.835,00	47.676,66	9.847.614,83	39.189.449,83	1,93%	31
202101	0,00	0,00	29.341.835,00	47.186,85	9.894.801,68	39.236.636,68	1,91%	31
202102	0,00	0,00	29.341.835,00	40.404,24	9.935.205,92	39.277.040,92	1,81%	28
202103	0,00	0,00	29.341.835,00	43.755,73	9.978.961,65	39.320.796,65	1,77%	31
202104	0,00	0,00	29.341.835,00	42.105,77	10.021.067,42	39.362.902,42	1,76%	30
202105	0,00	0,00	29.341.835,00	44.981,63	10.066.049,05	39.407.884,05	1,82%	31
202106	0,00	0,00	29.341.835,00	45.663,35	10.111.712,39	39.453.547,39	1,91%	30
202107	0,00	0,00	29.341.835,00	46.941,91	10.158.654,30	39.500.489,30	1,9%	31
202108	0,00	0,00	29.341.835,00	49.145,55	10.207.799,86	39.549.634,86	1,99%	31
202109	0,00	0,00	29.341.835,00	48.979,42	10.256.779,28	39.598.614,28	2,05%	30
202110	0,00	0,00	29.341.835,00	54.769,00	10.311.548,28	39.653.383,28	2,22%	31
202111	0,00	0,00	29.341.835,00	63.144,05	10.374.692,33	39.716.527,33	2,65%	30
202112	0,00	0,00	29.341.835,00	93.089,62	10.467.781,95	39.809.616,95	3,8%	31
202201	0,00	0,00	29.341.835,00	85.130,26	10.552.912,21	39.894.747,21	3,47%	31
202202	0,00	0,00	29.341.835,00	95.134,00	10.648.046,21	39.989.881,21	4,31%	28
202203	0,00	0,00	29.341.835,00	121.123,83	10.769.170,04	40.111.005,04	4,97%	31
202204	0,00	0,00	29.341.835,00	140.174,45	10.909.344,49	40.251.179,49	5,97%	30
202205	0,00	0,00	29.341.835,00	170.029,65	11.079.374,14	40.421.209,14	7,04%	31
202206	0,00	0,00	29.341.835,00	179.890,61	11.259.264,76	40.601.099,76	7,72%	30
202207	0,00	0,00	29.341.835,00	222.445,87	11.481.710,63	40.823.545,63	9,3%	31
202208	0,00	0,00	29.341.835,00	251.467,32	11.733.177,95	41.075.012,95	10,57%	31

202209	0,00	0,00	29.341.835,00	252.541,57	11.985.719,52	41.327.554,52	10,99%	30
202210	0,00	0,00	29.341.835,00	274.781,26	12.260.500,78	41.602.335,78	11,6%	31
202211	0,00	0,00	29.341.835,00	288.241,41	12.548.742,19	41.890.577,19	12,63%	30
202212	0,00	0,00	29.341.835,00	315.499,57	12.864.241,76	42.206.076,76	13,42%	31
202301	0,00	0,00	29.341.835,00	326.360,03	13.190.601,79	42.532.436,79	13,91%	31
202302	0,00	0,00	29.341.835,00	304.180,78	13.494.782,56	42.836.617,56	14,39%	28
202303	0,00	0,00	29.341.835,00	313.055,61	13.807.838,18	43.149.673,18	13,31%	31
202304	0,00	0,00	29.341.835,00	286.078,29	14.093.916,47	43.435.751,47	12,53%	30
202305	0,00	0,00	29.341.835,00	296.557,77	14.390.474,24	43.732.309,24	12,57%	31
202306	0,00	0,00	29.341.835,00	296.660,75	14.687.134,99	44.028.969,99	13,02%	30
202307	0,00	0,00	29.341.835,00	319.050,56	15.006.185,55	44.348.020,55	13,58%	31
202308	0,00	0,00	29.341.835,00	321.932,36	15.328.117,91	44.669.952,91	13,71%	31
202309	0,00	0,00	29.341.835,00	297.738,23	15.625.856,14	44.967.691,14	13,07%	30
202310	0,00	0,00	29.341.835,00	308.161,17	15.934.017,31	45.275.852,31	13,09%	31
202311	0,00	0,00	29.341.835,00	291.050,82	16.225.068,14	45.566.903,14	12,76%	30
202312	0,00	0,00	29.341.835,00	297.899,12	16.522.967,26	45.864.802,26	12,63%	31
202401	0,00	0,00	29.341.835,00	275.232,01	16.798.199,27	46.140.034,27	11,62%	31
202402	0,00	0,00	29.341.835,00	245.784,52	17.043.983,79	46.385.818,79	11,07%	29
202403	0,00	0,00	29.341.835,00	257.824,70	17.301.808,48	46.643.643,48	10,85%	31
202404	0,00	0,00	29.341.835,00	243.101,15	17.544.909,63	46.886.744,63	10,56%	30
202405	0,00	0,00	29.341.835,00	243.955,77	17.788.865,40	47.130.700,40	10,24%	31
202406	0,00	0,00	29.341.835,00	233.847,68	18.022.713,07	47.364.548,07	10,14%	30
TOTALES	41.239.403,00	29.341.835,00			18.022.713,07			

SALDO TOTAL CAPITAL: 29.341.835,00
SALDO TOTAL INTERESES: 18.022.713,07
TOTAL LIQUIDACION CREDITO: 47.364.548,07



ACTUALIZACION LIQUIDACION DE CREDITOS Y COSTAS

PENSIONADO MAYA COPETE ANTONIO HERACLITO CEDULA DE CIUDADANIA 2,942,789
ENTIDAD : DEPARTAMENTO DEL CHOCO
PROCESO No. 15-202

CONSOLIDADO DE LIQUIDACION DE CRÉDITO Y COSTAS

PENSIONADO	MAYA COPETE ANTONIO HERACLITO		
CEDULA DE CIUDADANIA	2,942,789		
TOTAL CAPITAL CUOTAS PARTES	CON CORTE A	30-03-15	\$ 42,006,279,00
INTERESES ANTES DE LEY 1066 DE 2006	CON CORTE A	28-07-06	\$ 0,00
INTERESES LEY 1066 DE 2006	CON CORTE A	30-06-24	\$ 25,978,347,56
COSTAS PROCESALES (5%)	PROCESO No.	15-202	\$ 3,399,231,33
TOTAL LIQUIDACIÓN DE CRÉDITO Y COSTAS			\$ 71,383,857,89

ELABORÓ: ABCM/DMLG

APROBÓ: RAÚL RUEDA

9/08/2024

Pensionado	MAYA COPETE ANTONIO HERACLITO	Número documento	2942789	Tipo documento	CC
Entidad	GOBERNACION DEL CHOCO	NIT Entidad	891680010	Concurrencia	6,61%
Tipo pensión	Vejez	Resolución	1442	Fecha resolución	26/10/2010
Efectividad	26/10/2010	Mesada	0,00	Estado	
Tipo cotizante	Causante	Fecha defunción	01/01/1900	Grupo pensional	
Observación					

Entidades:

NIT	Nombre Entidad	Concurrencia	Fecha inicio	Fecha corte de capital	Fecha corte de intereses
891680010	GOBERNACION DEL CHOCO	6,61%	01/07/2012	30/03/2015	
891680011	MUNICIPIO DE QUIBDO	5,59%			
899999010	CAJA NACIONAL DE PREVISION SOCIAL EICE EN LIQUIDACION	72,96%			
899999734	FONDO DE PREVISIÓN SOCIAL DEL CONGRESO DE LA REPÚBLICA	14,84%			30/06/2024

Sustitutos:

Tipo del Id.	Número de Documento	Nombre Pensionado	Genero	Porcentaje Sustitución %	Fecha Afiliación	Fecha Causación	Fecha Inicio Pago	Tipo Pensión	Valor Mesada
CC	26255142	VELASCO DE MAYA MARIA IMELDA	Femenino	100,00	01/11/2010	04/08/1997	01/11/2010	Sobrevivencia	0.00

Periodo	Mesada	Valor Cuota Parte	Saldo Capital	Intereses	Saldo interés	Total Saldos	DTF	Días
201207	20.100.593,00	1.328.649,00	1.328.649,00	0,00	0,00	1.328.649,00	5,44%	31
201208	20.100.593,00	1.328.649,00	2.657.298,00	5.958,74	5.958,74	2.663.256,74	5,41%	31
201209	20.100.593,00	1.328.649,00	3.985.947,00	11.344,82	17.303,56	4.003.250,56	5,32%	30
201210	20.100.593,00	1.328.649,00	5.314.596,00	17.908,49	35.212,05	5.349.808,05	5,42%	31
201211	20.100.593,00	1.328.649,00	6.643.245,00	22.647,98	57.860,03	6.701.105,03	5,31%	30
201212	40.201.186,00	2.657.298,00	9.300.543,00	28.771,32	86.631,35	9.387.174,35	5,22%	31
201301	20.909.298,00	1.382.105,00	10.682.648,00	39.525,55	126.156,90	10.808.804,90	5,12%	31
201302	20.909.298,00	1.382.105,00	12.064.753,00	38.646,62	164.803,52	12.229.556,52	4,82%	28
201303	20.909.298,00	1.382.105,00	13.446.858,00	45.876,00	210.679,52	13.657.537,52	4,57%	31
201304	20.909.298,00	1.382.105,00	14.828.963,00	45.653,90	256.333,42	15.085.296,42	4,21%	30
201305	20.909.298,00	1.382.105,00	16.211.068,00	49.235,42	305.568,84	16.516.636,84	3,98%	31
201306	29.751.798,00	1.966.594,00	18.177.662,00	51.570,77	357.139,61	18.534.801,61	3,94%	30
201307	14.737.500,00	974.149,00	19.151.811,00	60.353,83	417.493,44	19.569.304,44	3,98%	31
201308	14.737.500,00	974.149,00	20.125.960,00	65.000,23	482.493,67	20.608.453,67	4,07%	31
201309	14.737.500,00	974.149,00	21.100.109,00	66.099,15	548.592,82	21.648.701,82	4,07%	30
201310	14.737.500,00	974.149,00	22.074.258,00	70.748,55	619.341,37	22.693.599,37	4,02%	31
201311	14.737.500,00	974.149,00	23.048.407,00	71.798,14	691.139,51	23.739.546,51	4,03%	30
201312	29.475.000,00	1.948.298,00	24.996.705,00	78.036,32	769.175,83	25.765.880,83	4,06%	31
201401	15.023.408,00	993.047,00	25.989.752,00	84.018,58	853.194,41	26.842.946,41	4,03%	31
201402	15.023.408,00	993.047,00	26.982.799,00	77.736,18	930.930,59	27.913.729,59	3,97%	28
201403	15.400.000,00	1.017.940,00	28.000.739,00	87.597,88	1.018.528,48	29.019.267,48	3,89%	31
201404	15.400.000,00	1.017.940,00	29.018.679,00	86.186,92	1.104.715,40	30.123.394,40	3,81%	30
201405	15.400.000,00	1.017.940,00	30.036.619,00	91.826,18	1.196.541,58	31.233.160,58	3,79%	31
201406	24.640.000,00	1.628.704,00	31.665.323,00	95.552,71	1.292.094,29	32.957.417,29	3,94%	30
201407	15.400.000,00	1.017.940,00	32.683.263,00	107.211,11	1.399.305,40	34.082.568,40	4,06%	31
201408	16.153.184,00	1.067.725,00	33.750.988,00	110.122,25	1.509.427,66	35.260.415,66	4,04%	31
201409	15.400.000,00	1.017.940,00	34.768.928,00	115.924,38	1.625.352,03	36.394.280,03	4,26%	30
201410	15.400.000,00	1.017.940,00	35.786.868,00	125.397,91	1.750.749,95	37.537.617,95	4,33%	31
201411	15.400.000,00	1.017.940,00	36.804.808,00	125.746,63	1.876.496,57	38.681.304,57	4,36%	30
201412	30.800.000,00	2.035.880,00	38.840.688,00	133.041,22	2.009.537,79	40.850.225,79	4,34%	31
201501	15.963.640,00	1.055.197,00	39.895.885,00	144.523,01	2.154.060,80	42.049.945,80	4,47%	31
201502	15.963.640,00	1.055.197,00	40.951.082,00	133.471,44	2.287.532,24	43.238.614,24	4,45%	28
201503	15.963.640,00	1.055.197,00	42.006.279,00	150.370,14	2.437.902,38	44.444.181,38	4,41%	31
201504	0,00	0,00	42.006.279,00	152.576,77	2.590.479,15	44.596.758,15	4,51%	30
201505	0,00	0,00	42.006.279,00	154.587,70	2.745.066,85	44.751.345,85	4,42%	31
201506	0,00	0,00	42.006.279,00	148.927,91	2.893.994,76	44.900.273,76	4,4%	30
201507	0,00	0,00	42.006.279,00	158.015,39	3.052.010,15	45.058.289,15	4,52%	31
201508	0,00	0,00	42.006.279,00	156.301,92	3.208.312,07	45.214.591,07	4,47%	31
201509	0,00	0,00	42.006.279,00	149.259,77	3.357.571,83	45.363.850,83	4,41%	30
201510	0,00	0,00	42.006.279,00	164.861,78	3.522.433,61	45.528.712,61	4,72%	31
201511	0,00	0,00	42.006.279,00	166.146,10	3.688.579,72	45.694.858,72	4,92%	30
201512	0,00	0,00	42.006.279,00	182.606,56	3.871.186,28	45.877.465,28	5,24%	31
201601	0,00	0,00	42.006.279,00	199.593,35	4.070.779,63	46.077.058,63	5,74%	31
201602	0,00	0,00	42.006.279,00	202.821,72	4.273.601,34	46.279.880,34	6,25%	29
201603	0,00	0,00	42.006.279,00	220.217,97	4.493.819,32	46.500.098,32	6,35%	31
201604	0,00	0,00	42.006.279,00	222.871,36	4.716.690,67	46.722.969,67	6,65%	30

201605	0,00	0,00	42.006.279,00	236.371,22	4.953.061,89	46.959.340,89	6,83%	31
201606	0,00	0,00	42.006.279,00	231.323,44	5.184.385,33	47.190.664,33	6,91%	30
201607	0,00	0,00	42.006.279,00	250.785,54	5.435.170,87	47.441.449,87	7,26%	31
201608	0,00	0,00	42.006.279,00	248.442,63	5.683.613,50	47.689.892,50	7,19%	31
201609	0,00	0,00	42.006.279,00	240.080,66	5.923.694,16	47.929.973,16	7,18%	30
201610	0,00	0,00	42.006.279,00	245.093,19	6.168.787,35	48.175.066,35	7,09%	31
201611	0,00	0,00	42.006.279,00	234.569,22	6.403.356,56	48.409.635,56	7,01%	30
201612	0,00	0,00	42.006.279,00	239.392,56	6.642.749,12	48.649.028,12	6,92%	31
201701	0,00	0,00	42.006.279,00	240.063,65	6.882.812,77	48.889.091,77	6,94%	31
201702	0,00	0,00	42.006.279,00	211.922,76	7.094.735,53	49.101.014,53	6,78%	28
201703	0,00	0,00	42.006.279,00	230.321,55	7.325.057,08	49.331.336,08	6,65%	31
201704	0,00	0,00	42.006.279,00	218.964,02	7.544.021,10	49.550.300,10	6,53%	30
201705	0,00	0,00	42.006.279,00	214.143,30	7.758.164,40	49.764.443,40	6,17%	31
201706	0,00	0,00	42.006.279,00	200.348,80	7.958.513,20	49.964.792,20	5,96%	30
201707	0,00	0,00	42.006.279,00	196.541,16	8.155.054,36	50.161.333,36	5,65%	31
201708	0,00	0,00	42.006.279,00	194.165,59	8.349.219,94	50.355.498,94	5,58%	31
201709	0,00	0,00	42.006.279,00	185.916,20	8.535.136,14	50.541.415,14	5,52%	30
201710	0,00	0,00	42.006.279,00	190.089,83	8.725.225,97	50.731.504,97	5,46%	31
201711	0,00	0,00	42.006.279,00	180.325,17	8.905.551,14	50.911.830,14	5,35%	30
201712	0,00	0,00	42.006.279,00	183.968,22	9.089.519,36	51.095.798,36	5,28%	31
201801	0,00	0,00	42.006.279,00	181.585,01	9.271.104,36	51.277.383,36	5,21%	31
201802	0,00	0,00	42.006.279,00	159.670,97	9.430.775,33	51.437.054,33	5,07%	28
201803	0,00	0,00	42.006.279,00	174.767,83	9.605.543,16	51.611.822,16	5,01%	31
201804	0,00	0,00	42.006.279,00	165.485,32	9.771.028,47	51.777.307,47	4,9%	30
201805	0,00	0,00	42.006.279,00	164.177,68	9.935.206,15	51.941.485,15	4,7%	31
201806	0,00	0,00	42.006.279,00	155.559,59	10.090.765,74	52.097.044,74	4,6%	30
201807	0,00	0,00	42.006.279,00	159.728,11	10.250.493,85	52.256.772,85	4,57%	31
201808	0,00	0,00	42.006.279,00	158.357,99	10.408.851,84	52.415.130,84	4,53%	31
201809	0,00	0,00	42.006.279,00	153.239,82	10.562.091,67	52.568.370,67	4,53%	30
201810	0,00	0,00	42.006.279,00	154.930,60	10.717.022,27	52.723.301,27	4,43%	31
201811	0,00	0,00	42.006.279,00	149.591,60	10.866.613,87	52.872.892,87	4,42%	30
201812	0,00	0,00	42.006.279,00	158.700,57	11.025.314,43	53.031.593,43	4,54%	31
201901	0,00	0,00	42.006.279,00	159.385,63	11.184.700,06	53.190.979,06	4,56%	31
201902	0,00	0,00	42.006.279,00	144.244,29	11.328.944,35	53.335.223,35	4,57%	28
201903	0,00	0,00	42.006.279,00	159.043,11	11.487.987,46	53.494.266,46	4,55%	31
201904	0,00	0,00	42.006.279,00	153.571,31	11.641.558,77	53.647.837,77	4,54%	30
201905	0,00	0,00	42.006.279,00	157.330,09	11.798.888,86	53.805.167,86	4,5%	31
201906	0,00	0,00	42.006.279,00	152.908,31	11.951.797,17	53.958.076,17	4,52%	30
201907	0,00	0,00	42.006.279,00	156.301,92	12.108.099,09	54.114.378,09	4,47%	31
201908	0,00	0,00	42.006.279,00	154.930,60	12.263.029,69	54.269.308,69	4,43%	31
201909	0,00	0,00	42.006.279,00	151.581,98	12.414.611,67	54.420.890,67	4,48%	30
201910	0,00	0,00	42.006.279,00	154.244,76	12.568.856,43	54.575.135,43	4,41%	31
201911	0,00	0,00	42.006.279,00	149.923,40	12.718.779,83	54.725.058,83	4,43%	30
201912	0,00	0,00	42.006.279,00	158.015,39	12.876.795,22	54.883.074,22	4,52%	31
202001	0,00	0,00	42.006.279,00	158.700,57	13.035.495,79	55.041.774,79	4,54%	31
202002	0,00	0,00	42.006.279,00	145.880,58	13.181.376,36	55.187.655,36	4,46%	29
202003	0,00	0,00	42.006.279,00	157.330,09	13.338.706,46	55.344.985,46	4,5%	31
202004	0,00	0,00	42.006.279,00	153.902,76	13.492.609,21	55.498.888,21	4,55%	30
202005	0,00	0,00	42.006.279,00	150.127,20	13.642.736,42	55.649.015,42	4,29%	31
202006	0,00	0,00	42.006.279,00	127.627,90	13.770.364,31	55.776.643,31	3,76%	30
202007	0,00	0,00	42.006.279,00	117.375,98	13.887.740,29	55.894.019,29	3,34%	31
202008	0,00	0,00	42.006.279,00	98.288,59	13.986.028,88	55.992.307,88	2,79%	31
202009	0,00	0,00	42.006.279,00	81.624,23	14.067.653,12	56.073.932,12	2,39%	30
202010	0,00	0,00	42.006.279,00	71.758,92	14.139.412,04	56.145.691,04	2,03%	31
202011	0,00	0,00	42.006.279,00	67.068,61	14.206.480,65	56.212.759,65	1,96%	30
202012	0,00	0,00	42.006.279,00	68.254,73	14.274.735,38	56.281.014,38	1,93%	31
202101	0,00	0,00	42.006.279,00	67.553,51	14.342.288,89	56.348.567,89	1,91%	31
202102	0,00	0,00	42.006.279,00	57.843,41	14.400.132,30	56.406.411,30	1,81%	28
202103	0,00	0,00	42.006.279,00	62.641,46	14.462.773,76	56.469.052,76	1,77%	31
202104	0,00	0,00	42.006.279,00	60.279,34	14.523.053,10	56.529.332,10	1,76%	30
202105	0,00	0,00	42.006.279,00	64.396,47	14.587.449,57	56.593.728,57	1,82%	31
202106	0,00	0,00	42.006.279,00	65.372,44	14.652.822,01	56.659.101,01	1,91%	30
202107	0,00	0,00	42.006.279,00	67.202,85	14.720.024,87	56.726.303,87	1,9%	31
202108	0,00	0,00	42.006.279,00	70.357,62	14.790.382,49	56.796.661,49	1,99%	31
202109	0,00	0,00	42.006.279,00	70.119,79	14.860.502,28	56.866.781,28	2,05%	30
202110	0,00	0,00	42.006.279,00	78.408,25	14.938.910,53	56.945.189,53	2,22%	31
202111	0,00	0,00	42.006.279,00	90.398,12	15.029.308,65	57.035.587,65	2,65%	30
202112	0,00	0,00	42.006.279,00	133.268,72	15.162.577,36	57.168.856,36	3,8%	31
202201	0,00	0,00	42.006.279,00	121.873,95	15.284.451,32	57.290.730,32	3,47%	31
202202	0,00	0,00	42.006.279,00	136.195,48	15.420.646,80	57.426.925,80	4,31%	28
202203	0,00	0,00	42.006.279,00	173.402,97	15.594.049,76	57.600.328,76	4,97%	31

202204	0,00	0,00	42.006.279,00	200.676,18	15.794.725,94	57.801.004,94	5,97%	30
202205	0,00	0,00	42.006.279,00	243.417,39	16.038.143,33	58.044.422,33	7,04%	31
202206	0,00	0,00	42.006.279,00	257.534,52	16.295.677,85	58.301.956,85	7,72%	30
202207	0,00	0,00	42.006.279,00	318.457,36	16.614.135,20	58.620.414,20	9,3%	31
202208	0,00	0,00	42.006.279,00	360.004,98	16.974.140,18	58.980.419,18	10,57%	31
202209	0,00	0,00	42.006.279,00	361.542,88	17.335.683,06	59.341.962,06	10,99%	30
202210	0,00	0,00	42.006.279,00	393.381,61	17.729.064,67	59.735.343,67	11,6%	31
202211	0,00	0,00	42.006.279,00	412.651,39	18.141.716,06	60.147.995,06	12,63%	30
202212	0,00	0,00	42.006.279,00	451.674,65	18.593.390,71	60.599.669,71	13,42%	31
202301	0,00	0,00	42.006.279,00	467.222,66	19.060.613,37	61.066.892,37	13,91%	31
202302	0,00	0,00	42.006.279,00	435.470,47	19.496.083,84	61.502.362,84	14,39%	28
202303	0,00	0,00	42.006.279,00	448.175,84	19.944.259,68	61.950.538,68	13,31%	31
202304	0,00	0,00	42.006.279,00	409.554,63	20.353.814,31	62.360.093,31	12,53%	30
202305	0,00	0,00	42.006.279,00	424.557,24	20.778.371,55	62.784.650,55	12,57%	31
202306	0,00	0,00	42.006.279,00	424.704,67	21.203.076,22	63.209.355,22	13,02%	30
202307	0,00	0,00	42.006.279,00	456.758,30	21.659.834,52	63.666.113,52	13,58%	31
202308	0,00	0,00	42.006.279,00	460.883,94	22.120.718,47	64.126.997,47	13,71%	31
202309	0,00	0,00	42.006.279,00	426.247,20	22.546.965,67	64.553.244,67	13,07%	30
202310	0,00	0,00	42.006.279,00	441.168,87	22.988.134,54	64.994.413,54	13,09%	31
202311	0,00	0,00	42.006.279,00	416.673,40	23.404.807,94	65.411.086,94	12,76%	30
202312	0,00	0,00	42.006.279,00	426.477,54	23.831.285,48	65.837.564,48	12,63%	31
202401	0,00	0,00	42.006.279,00	394.026,91	24.225.312,39	66.231.591,39	11,62%	31
202402	0,00	0,00	42.006.279,00	351.869,37	24.577.181,76	66.583.460,76	11,07%	29
202403	0,00	0,00	42.006.279,00	369.106,30	24.946.288,06	66.952.567,06	10,85%	31
202404	0,00	0,00	42.006.279,00	348.027,81	25.294.315,87	67.300.594,87	10,56%	30
202405	0,00	0,00	42.006.279,00	349.251,30	25.643.567,17	67.649.846,17	10,24%	31
202406	0,00	0,00	42.006.279,00	334.780,39	25.978.347,56	67.984.626,56	10,14%	30
TOTALES	635.495.859,00	42.006.279,00			25.978.347,56			

SALDO TOTAL CAPITAL: 42.006.279,00
SALDO TOTAL INTERESES: 25.978.347,56
TOTAL LIQUIDACION CREDITO: 67.984.626,56

ACTUALIZACION LIQUIDACION DE CREDITOS Y COSTAS

DEPARTAMENTO DEL CHOCO

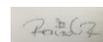
PROCESO No. 15-202

	PENSIONADO	CEDULA	CAPITAL	INTERESES	COSTAS	TOTAL
1	LOZANO OSORIO JORGE TADEO	17,018,086	\$ 40,549,117,00	\$ 22,375,367,07	\$ 3,146,224,20	\$ 66,070,708,27
2	MACHADO MORALES LUZ SOBEIDA	26,253,619	\$ 20,101,632,00	\$ 12,347,078,84	\$ 1,622,435,54	\$ 34,071,146,38
3	MARTINEZ COUTTIN OLGA	21,320,965	\$ 29,341,835,00	\$ 18,022,713,07	\$ 2,368,227,40	\$ 49,732,775,47
4	MAYA COPETE ANTONIO HERACLITO	2,942,789	\$ 42,006,279,00	\$ 25,978,347,56	\$ 3,399,231,33	\$ 71,383,857,89
	TOTAL		\$ 131,998,863,00	\$ 78,723,506,54	\$ 10,536,118,48	\$ 221,258,488,02

ELABORÓ: ABCM/DMLG

APROBÓ: RAÚL RUEDA

9/08/2024



ACTUALIZACION LIQUIDACION DE CREDITO Y COSTAS

PENSIONADO CHAVES HOYOS HECTOR FABIO CEDULA DE CIUDADANIA 6,476,993

ENTIDAD : MUNICIPIO DE TORO - VALLE DEL CAUCA

RESOLUCION No.: 113 de 13-03-01

FECHA DE RECONOCIMIENTO: 1998-11-25

PORCENTAJE DE CONCURRENCIA

CUANTIA INICIAL \$ 54,303,70

PENSION INICIAL \$ 502,972,93

PROCESO No. 15-210

10,80%

LEY 68 de 1923 Art. 9	12,00%
FECHA ENVIO CUENTA DE COBRO	19-02-14

FECHA INICIO	30-01-14
FECHA CORTE DE CAPITAL	30-06-15
FECHA CORTE DE INTERESES	30-06-24

CEDULA	FECHA	CONCEPTO	VALOR PAGADO (MESADA)	PARTICIPACION	VALOR CUOTA PARTE	VALOR CUOTA PARTE ACUMULADO	DIAS DE MORA	INTERESES	INTERES ACUMULADO
DTF									0,00
4,03%	30-01-14	PAGO TOTAL MES	\$ 1,282,059,00	10,80%	\$138,418,08	\$138,418,08	31	0,00	0,00
3,97%	28-02-14	PAGO TOTAL MES	\$ 1,282,059,00	10,80%	\$138,418,08	\$276,836,16	29	414,01	414,01
3,89%	30-03-14	PAGO TOTAL MES	\$ 1,282,059,00	10,80%	\$138,418,08	\$415,254,24	30	898,74	1,312,75
3,81%	30-04-14	PAGO TOTAL MES	\$ 1,282,059,00	10,80%	\$138,418,08	\$553,672,32	31	1,278,17	2,590,92
3,79%	30-05-14	PAGO TOTAL MES	\$ 1,282,059,00	10,80%	\$138,418,08	\$692,090,40	30	1,752,04	4,342,97
3,94%	30-06-14	PAGO TOTAL MES	\$ 2,564,118,00	10,80%	\$276,836,16	\$968,926,56	31	2,201,70	6,544,67
4,06%	30-07-14	PAGO TOTAL MES	\$ 1,282,059,00	10,80%	\$138,418,08	\$1,107,344,64	30	3,174,57	9,719,24
4,04%	30-08-14	PAGO TOTAL MES	\$ 1,282,059,00	10,80%	\$138,418,08	\$1,245,762,72	31	3,731,08	13,450,33
4,26%	30-09-14	PAGO TOTAL MES	\$ 1,282,059,00	10,80%	\$138,418,08	\$1,384,180,80	31	4,421,74	17,872,06
4,33%	30-10-14	PAGO TOTAL MES	\$ 1,282,059,00	10,80%	\$138,418,08	\$1,522,598,88	30	4,830,91	22,702,97
4,36%	30-11-14	PAGO TOTAL MES	\$ 1,282,059,00	10,80%	\$138,418,08	\$1,661,016,96	31	5,528,77	28,231,74
4,34%	30-12-14	PAGO TOTAL MES	\$ 2,564,118,00	10,80%	\$276,836,16	\$1,937,853,12	30	5,810,22	34,041,96
4,47%	30-01-15	PAGO TOTAL MES	\$ 1,328,982,00	10,80%	\$143,484,14	\$2,081,337,26	31	7,443,68	41,485,64
4,45%	28-02-15	PAGO TOTAL MES	\$ 1,328,982,00	10,80%	\$143,484,14	\$2,224,821,41	29	6,963,13	48,448,77
4,41%	30-03-15	PAGO TOTAL MES	\$ 1,328,982,00	10,80%	\$143,484,14	\$2,368,305,55	30	8,169,47	56,618,24
4,51%	30-04-15	PAGO TOTAL MES	\$ 1,328,982,00	10,80%	\$143,484,14	\$2,511,789,69	31	8,602,33	65,220,57
4,42%	30-05-15	PAGO TOTAL MES	\$ 1,328,982,00	10,80%	\$143,484,14	\$2,655,273,84	30	9,243,72	74,464,29
4,40%	30-06-15	PAGO TOTAL MES	\$ 2,657,964,00	10,80%	\$286,968,29	\$2,942,242,12	31	9,414,02	83,878,31
4,52%	30-07-15	PAGO TOTAL MES	\$ 0,00	10,80%	\$0,00	\$2,942,242,12	30	10,710,25	94,588,56
4,47%	30-08-15	PAGO TOTAL MES	\$ 0,00	10,80%	\$0,00	\$2,942,242,12	31	10,947,91	105,536,47
4,41%	30-09-15	PAGO TOTAL MES	\$ 0,00	10,80%	\$0,00	\$2,942,242,12	31	10,803,82	116,340,28
4,72%	30-10-15	PAGO TOTAL MES	\$ 0,00	10,80%	\$0,00	\$2,942,242,12	30	11,174,26	127,514,55
4,92%	30-11-15	PAGO TOTAL MES	\$ 0,00	10,80%	\$0,00	\$2,942,242,12	31	12,026,18	139,540,72
5,24%	30-12-15	PAGO TOTAL MES	\$ 0,00	10,80%	\$0,00	\$2,942,242,12	30	12,376,91	151,917,63
5,74%	30-01-16	PAGO TOTAL MES	\$ 0,00	10,80%	\$0,00	\$2,942,242,12	31	13,980,18	165,897,82
6,25%	28-02-16	PAGO TOTAL MES	\$ 0,00	10,80%	\$0,00	\$2,942,242,12	29	14,206,23	180,104,05
6,35%	30-03-16	PAGO TOTAL MES	\$ 0,00	10,80%	\$0,00	\$2,942,242,12	31	15,424,80	195,528,85
6,65%	30-04-16	PAGO TOTAL MES	\$ 0,00	10,80%	\$0,00	\$2,942,242,12	31	16,132,49	211,661,34
6,83%	30-05-16	PAGO TOTAL MES	\$ 0,00	10,80%	\$0,00	\$2,942,242,12	30	16,020,70	227,682,04
6,91%	30-06-16	PAGO TOTAL MES	\$ 0,00	10,80%	\$0,00	\$2,942,242,12	31	16,744,35	244,426,39
7,26%	30-07-16	PAGO TOTAL MES	\$ 0,00	10,80%	\$0,00	\$2,942,242,12	30	16,997,58	261,423,97
7,19%	30-08-16	PAGO TOTAL MES	\$ 0,00	10,80%	\$0,00	\$2,942,242,12	31	17,401,75	278,825,72
7,18%	30-09-16	PAGO TOTAL MES	\$ 0,00	10,80%	\$0,00	\$2,942,242,12	31	17,378,30	296,204,02
7,09%	30-10-16	PAGO TOTAL MES	\$ 0,00	10,80%	\$0,00	\$2,942,242,12	30	16,611,80	312,815,82
7,01%	30-11-16	PAGO TOTAL MES	\$ 0,00	10,80%	\$0,00	\$2,942,242,12	31	16,979,31	329,795,14
6,92%	30-12-16	PAGO TOTAL MES	\$ 0,00	10,80%	\$0,00	\$2,942,242,12	30	16,225,47	346,020,60
6,94%	30-01-17	PAGO TOTAL MES	\$ 0,00	10,80%	\$0,00	\$2,942,242,12	31	16,814,86	362,835,46
6,78%	28-02-17	PAGO TOTAL MES	\$ 0,00	10,80%	\$0,00	\$2,942,242,12	29	15,375,27	378,210,73
6,65%	30-03-17	PAGO TOTAL MES	\$ 0,00	10,80%	\$0,00	\$2,942,242,12	30	15,610,71	393,821,43
6,53%	30-04-17	PAGO TOTAL MES	\$ 0,00	10,80%	\$0,00	\$2,942,242,12	31	15,849,63	409,671,07
6,17%	30-05-17	PAGO TOTAL MES	\$ 0,00	10,80%	\$0,00	\$2,942,242,12	30	14,514,27	424,185,34
5,96%	30-06-17	PAGO TOTAL MES	\$ 0,00	10,80%	\$0,00	\$2,942,242,12	31	14,502,07	438,687,41
5,65%	30-07-17	PAGO TOTAL MES	\$ 0,00	10,80%	\$0,00	\$2,942,242,12	30	13,321,32	452,008,72
5,58%	30-08-17	PAGO TOTAL MES	\$ 0,00	10,80%	\$0,00	\$2,942,242,12	31	13,600,00	465,608,73
5,52%	30-09-17	PAGO TOTAL MES	\$ 0,00	10,80%	\$0,00	\$2,942,242,12	31	13,457,30	479,066,03
5,46%	30-10-17	PAGO TOTAL MES	\$ 0,00	10,80%	\$0,00	\$2,942,242,12	30	12,884,08	491,950,11
5,35%	30-11-17	PAGO TOTAL MES	\$ 0,00	10,80%	\$0,00	\$2,942,242,12	31	13,052,57	505,002,69
5,28%	30-12-17	PAGO TOTAL MES	\$ 0,00	10,80%	\$0,00	\$2,942,242,12	30	12,469,20	517,471,89
5,21%	30-01-18	PAGO TOTAL MES	\$ 0,00	10,80%	\$0,00	\$2,942,242,12	31	12,718,82	530,190,70
5,07%	28-02-18	PAGO TOTAL MES	\$ 0,00	10,80%	\$0,00	\$2,942,242,12	29	11,584,08	541,774,78
5,01%	30-03-18	PAGO TOTAL MES	\$ 0,00	10,80%	\$0,00	\$2,942,242,12	30	11,845,65	553,620,43
4,90%	30-04-18	PAGO TOTAL MES	\$ 0,00	10,80%	\$0,00	\$2,942,242,12	31	11,978,34	565,598,77
4,70%	30-05-18	PAGO TOTAL MES	\$ 0,00	10,80%	\$0,00	\$2,942,242,12	30	11,127,90	576,726,67
4,60%	30-06-18	PAGO TOTAL MES	\$ 0,00	10,80%	\$0,00	\$2,942,242,12	31	11,259,84	587,986,51
4,57%	30-07-18	PAGO TOTAL MES	\$ 0,00	10,80%	\$0,00	\$2,942,242,12	30	10,826,33	598,812,84
4,53%	30-08-18	PAGO TOTAL MES	\$ 0,00	10,80%	\$0,00	\$2,942,242,12	31	11,091,92	609,904,76
4,53%	30-09-18	PAGO TOTAL MES	\$ 0,00	10,80%	\$0,00	\$2,942,242,12	31	11,091,92	620,996,68
4,43%	30-10-18	PAGO TOTAL MES	\$ 0,00	10,80%	\$0,00	\$2,942,242,12	30	10,501,17	631,497,85
4,42%	30-11-18	PAGO TOTAL MES	\$ 0,00	10,80%	\$0,00	\$2,942,242,12	31	10,827,84	642,325,69
4,54%	30-12-18	PAGO TOTAL MES	\$ 0,00	10,80%	\$0,00	\$2,942,242,12	30	10,756,68	653,082,37
4,56%	30-01-19	PAGO TOTAL MES	\$ 0,00	10,80%	\$0,00	\$2,942,242,12	31	11,163,90	664,246,27
4,57%	28-02-19	PAGO TOTAL MES	\$ 0,00	10,80%	\$0,00	\$2,942,242,12	29	10,464,81	674,711,08
4,55%	30-03-19	PAGO TOTAL MES	\$ 0,00	10,80%	\$0,00	\$2,942,242,12	30	10,779,90	685,490,98
4,54%	30-04-19	PAGO TOTAL MES	\$ 0,00	10,80%	\$0,00	\$2,942,242,12	31	11,115,92	696,606,90
4,50%	30-05-19	PAGO TOTAL MES	\$ 0,00	10,80%	\$0,00	\$2,942,242,12	30	10,663,80	707,270,69
4,52%	30-06-19	PAGO TOTAL MES	\$ 0,00	10,80%	\$0,00	\$2,942,242,12	31	11,067,92	718,338,62
4,47%	30-07-19	PAGO TOTAL MES	\$ 0,00	10,80%	\$0,00	\$2,942,242,12	30	10,594,11	728,932,73
4,43%	30-08-19	PAGO TOTAL MES	\$ 0,00	10,80%	\$0,00	\$2,942,242,12	31	10,851,86	739,784,59

CEDULA	FECHA	CONCEPTO	VALOR PAGADO (MESADA)	PARTICIPACION	VALOR CUOTA PARTE	VALOR CUOTA PARTE ACUMULADO	DIAS DE MORA	INTERESES	INTERES ACUMULADO
4,48%	30-09-19	PAGO TOTAL MES	\$ 0,00	10,80%	\$0,00	\$2,942,242,12	31	10,971,91	750,756,50
4,41%	30-10-19	PAGO TOTAL MES	\$ 0,00	10,80%	\$0,00	\$2,942,242,12	30	10,454,69	761,211,19
4,43%	30-11-19	PAGO TOTAL MES	\$ 0,00	10,80%	\$0,00	\$2,942,242,12	31	10,851,86	772,063,05
4,52%	30-12-19	PAGO TOTAL MES	\$ 0,00	10,80%	\$0,00	\$2,942,242,12	30	10,710,25	782,773,29
4,54%	30-01-20	PAGO TOTAL MES	\$ 0,00	10,80%	\$0,00	\$2,942,242,12	31	11,115,92	793,889,21
4,46%	29-02-20	PAGO TOTAL MES	\$ 0,00	10,80%	\$0,00	\$2,942,242,12	30	10,570,88	804,460,09
4,50%	30-03-20	PAGO TOTAL MES	\$ 0,00	10,80%	\$0,00	\$2,942,242,12	30	10,666,12	815,126,21
4,55%	30-04-20	PAGO TOTAL MES	\$ 0,00	10,80%	\$0,00	\$2,942,242,12	31	11,139,91	826,266,12
4,29%	30-05-20	PAGO TOTAL MES	\$ 0,00	10,80%	\$0,00	\$2,942,242,12	30	10,175,62	836,441,74
3,76%	30-06-20	PAGO TOTAL MES	\$ 0,00	10,80%	\$0,00	\$2,942,242,12	31	9,237,97	845,679,70
3,34%	30-07-20	PAGO TOTAL MES	\$ 0,00	10,80%	\$0,00	\$2,942,242,12	30	7,955,84	853,635,54
2,79%	30-08-20	PAGO TOTAL MES	\$ 0,00	10,80%	\$0,00	\$2,942,242,12	31	6,884,46	860,520,00
2,39%	30-09-20	PAGO TOTAL MES	\$ 0,00	10,80%	\$0,00	\$2,942,242,12	31	5,908,02	866,428,02
2,03%	30-10-20	PAGO TOTAL MES	\$ 0,00	10,80%	\$0,00	\$2,942,242,12	30	4,863,96	871,291,99
1,96%	30-11-20	PAGO TOTAL MES	\$ 0,00	10,80%	\$0,00	\$2,942,242,12	31	4,854,45	876,146,43
1,93%	30-12-20	PAGO TOTAL MES	\$ 0,00	10,80%	\$0,00	\$2,942,242,12	30	4,626,45	880,772,88
1,91%	30-01-21	PAGO TOTAL MES	\$ 0,00	10,80%	\$0,00	\$2,942,242,12	31	4,731,67	885,504,55
1,81%	28-02-21	PAGO TOTAL MES	\$ 0,00	10,80%	\$0,00	\$2,942,242,12	29	4,196,34	889,700,89
1,77%	30-03-21	PAGO TOTAL MES	\$ 0,00	10,80%	\$0,00	\$2,942,242,12	30	4,245,98	893,946,87
1,76%	30-04-21	PAGO TOTAL MES	\$ 0,00	10,80%	\$0,00	\$2,942,242,12	31	4,363,02	898,309,89
1,82%	30-05-21	PAGO TOTAL MES	\$ 0,00	10,80%	\$0,00	\$2,942,242,12	30	4,364,93	902,674,83
1,91%	30-06-21	PAGO TOTAL MES	\$ 0,00	10,80%	\$0,00	\$2,942,242,12	31	4,731,67	907,406,50
1,90%	30-07-21	PAGO TOTAL MES	\$ 0,00	10,80%	\$0,00	\$2,942,242,12	30	4,555,15	911,961,65
1,99%	30-08-21	PAGO TOTAL MES	\$ 0,00	10,80%	\$0,00	\$2,942,242,12	31	4,928,08	916,889,74
2,05%	30-09-21	PAGO TOTAL MES	\$ 0,00	10,80%	\$0,00	\$2,942,242,12	31	5,075,30	921,965,03
2,22%	30-10-21	PAGO TOTAL MES	\$ 0,00	10,80%	\$0,00	\$2,942,242,12	30	5,314,65	927,279,69
2,65%	30-11-21	PAGO TOTAL MES	\$ 0,00	10,80%	\$0,00	\$2,942,242,12	31	6,543,10	933,822,79
3,08%	30-12-21	PAGO TOTAL MES	\$ 0,00	10,80%	\$0,00	\$2,942,242,12	30	7,345,06	941,167,85
3,47%	30-01-22	PAGO TOTAL MES	\$ 0,00	10,80%	\$0,00	\$2,942,242,12	31	8,536,46	949,704,30
4,31%	28-02-22	PAGO TOTAL MES	\$ 0,00	10,80%	\$0,00	\$2,942,242,12	29	9,880,84	959,585,14
4,97%	30-03-22	PAGO TOTAL MES	\$ 0,00	10,80%	\$0,00	\$2,942,242,12	30	11,753,14	971,338,29
5,97%	30-04-22	PAGO TOTAL MES	\$ 0,00	10,80%	\$0,00	\$2,942,242,12	31	14,525,77	985,864,05
7,04%	30-05-22	PAGO TOTAL MES	\$ 0,00	10,80%	\$0,00	\$2,942,242,12	30	16,498,23	1,002,362,29
7,72%	30-06-22	PAGO TOTAL MES	\$ 0,00	10,80%	\$0,00	\$2,942,242,12	31	18,641,83	1,021,004,12
9,30%	30-07-22	PAGO TOTAL MES	\$ 0,00	10,80%	\$0,00	\$2,942,242,12	30	21,583,64	1,042,587,76
10,57%	30-08-22	PAGO TOTAL MES	\$ 0,00	10,80%	\$0,00	\$2,942,242,12	31	25,215,95	1,067,803,70
10,99%	30-09-22	PAGO TOTAL MES	\$ 0,00	10,80%	\$0,00	\$2,942,242,12	31	26,171,63	1,093,975,33
11,60%	30-10-22	PAGO TOTAL MES	\$ 0,00	10,80%	\$0,00	\$2,942,242,12	30	26,660,91	1,120,636,24
12,63%	30-11-22	PAGO TOTAL MES	\$ 0,00	10,80%	\$0,00	\$2,942,242,12	31	29,871,91	1,150,508,15
13,42%	30-12-22	PAGO TOTAL MES	\$ 0,00	10,80%	\$0,00	\$2,942,242,12	30	30,610,97	1,181,119,12
13,91%	30-01-23	PAGO TOTAL MES	\$ 0,00	10,80%	\$0,00	\$2,942,242,12	31	32,725,83	1,213,844,95
14,39%	28-02-23	PAGO TOTAL MES	\$ 0,00	10,80%	\$0,00	\$2,942,242,12	29	31,596,93	1,245,441,88
13,31%	30-03-23	PAGO TOTAL MES	\$ 0,00	10,80%	\$0,00	\$2,942,242,12	30	30,373,88	1,275,815,76
12,53%	30-04-23	PAGO TOTAL MES	\$ 0,00	10,80%	\$0,00	\$2,942,242,12	31	29,647,70	1,305,463,46
12,57%	30-05-23	PAGO TOTAL MES	\$ 0,00	10,80%	\$0,00	\$2,942,242,12	30	28,773,46	1,334,236,92
13,02%	30-06-23	PAGO TOTAL MES	\$ 0,00	10,80%	\$0,00	\$2,942,242,12	31	30,744,59	1,364,981,51
13,58%	30-07-23	PAGO TOTAL MES	\$ 0,00	10,80%	\$0,00	\$2,942,242,12	30	30,955,44	1,395,936,95
13,71%	30-08-23	PAGO TOTAL MES	\$ 0,00	10,80%	\$0,00	\$2,942,242,12	31	32,281,85	1,428,218,80
13,07%	30-09-23	PAGO TOTAL MES	\$ 0,00	10,80%	\$0,00	\$2,942,242,12	31	30,856,28	1,459,075,07
13,09%	30-10-23	PAGO TOTAL MES	\$ 0,00	10,80%	\$0,00	\$2,942,242,12	30	29,899,09	1,488,974,16
12,76%	30-11-23	PAGO TOTAL MES	\$ 0,00	10,80%	\$0,00	\$2,942,242,12	31	30,163,11	1,519,137,27
12,63%	30-12-23	PAGO TOTAL MES	\$ 0,00	10,80%	\$0,00	\$2,942,242,12	30	28,903,58	1,548,040,85
11,62%	30-01-24	PAGO TOTAL MES	\$ 0,00	10,80%	\$0,00	\$2,942,242,12	31	27,598,96	1,575,639,81
11,07%	29-02-24	PAGO TOTAL MES	\$ 0,00	10,80%	\$0,00	\$2,942,242,12	30	25,499,51	1,601,139,31
10,85%	30-03-24	PAGO TOTAL MES	\$ 0,00	10,80%	\$0,00	\$2,942,242,12	30	25,015,92	1,626,155,23
10,56%	30-04-24	PAGO TOTAL MES	\$ 0,00	10,80%	\$0,00	\$2,942,242,12	31	25,193,15	1,651,348,39
10,24%	30-05-24	PAGO TOTAL MES	\$ 0,00	10,80%	\$0,00	\$2,942,242,12	30	23,670,44	1,675,018,82
10,14%	30-06-24	PAGO TOTAL MES	\$ 0,00	10,80%	\$0,00	\$2,942,242,12	31	24,234,07	1,699,252,89

CONSOLIDADO DE LIQUIDACION DE CRÉDITO Y COSTAS

PENSIONADO		CHAVES HOYOS HECTOR FABIO	
CEDULA DE CIUDADANIA		6,476,993	
TOTAL CAPITAL CUOTAS PARTES	CON CORTE A	30-06-15	\$ 2,942,242,12
INTERESES ANTES DE LEY 1066 DE 2006	CON CORTE A	28-07-06	\$ 0,00
INTERESES LEY 1066 DE 2006	CON CORTE A	30-06-24	\$ 1,699,252,89
COSTAS PROCESALES (5%)	PROCESO No.	15-210	\$ 232,074,75
TOTAL LIQUIDACIÓN DE CRÉDITO Y COSTAS			\$4,873,569,77

ELABORÓ: ABCM/MLG

APROBÓ: RAÚL RUEDA

9/08/2024

ACTUALIZACION LIQUIDACION DE CREDITO Y COSTAS

PENSIONADO

LOPEZ ARIAS FABIO

CEDULA DE CIUDADANIA

33,878

ENTIDAD : MUNICIPIO DE TORO - VALLE DEL CAUCA

RESOLUCION No.: 209 DE 12-04-1993

FECHA DE RECONOCIMIENTO: 1992-10-01

PORCENTAJE DE CONCURRENCIA

58,65%

CUANTIA INICIAL \$ 113,982,73

LEY 68 de 1923 Art. 9	12,00%
FECHA ENVIO CUENTA DE COBRO	19-02-14

FECHA INICIO	30-01-14
FECHA CORTE DE CAPITAL	30-06-15
FECHA CORTE DE INTERESES	30-06-24

PENSION INICIAL \$ 194,352,49

PROCESO No. 15-210

CEDULA	FECHA	CONCEPTO	VALOR PAGADO (MESADA)	PARTICIPACION	VALOR CUOTA PARTE	VALOR CUOTA PARTE ACUMULADO	DIAS DE MORA	INTERESES	INTERES ACUMULADO
DTF									0,00
4,03%	30-01-14	PAGO TOTAL MES	\$ 1,641,326,00	58,65%	\$962,595,43	\$962,595,43	31	0,00	0,00
3,97%	28-02-14	PAGO TOTAL MES	\$ 1,641,326,00	58,65%	\$962,595,43	\$1,925,190,86	29	2,982,15	2,982,15
3,89%	30-03-14	PAGO TOTAL MES	\$ 1,641,326,00	58,65%	\$962,595,43	\$2,887,786,28	30	6,048,11	9,030,26
3,81%	30-04-14	PAGO TOTAL MES	\$ 1,641,326,00	58,65%	\$962,595,43	\$3,850,381,71	31	9,185,52	18,215,78
3,79%	30-05-14	PAGO TOTAL MES	\$ 1,641,326,00	58,65%	\$962,595,43	\$4,812,977,14	30	11,790,51	30,006,30
3,94%	30-06-14	PAGO TOTAL MES	\$ 3,282,652,00	58,65%	\$1,925,190,86	\$6,738,168,00	31	15,822,44	45,828,73
4,06%	30-07-14	PAGO TOTAL MES	\$ 1,641,326,00	58,65%	\$962,595,43	\$7,700,763,42	30	22,076,80	67,905,54
4,04%	30-08-14	PAGO TOTAL MES	\$ 1,641,326,00	58,65%	\$962,595,43	\$8,663,358,85	31	25,946,93	93,852,47
4,26%	30-09-14	PAGO TOTAL MES	\$ 1,641,326,00	58,65%	\$962,595,43	\$9,625,954,28	31	30,749,92	124,602,39
4,33%	30-10-14	PAGO TOTAL MES	\$ 1,641,326,00	58,65%	\$962,595,43	\$10,588,549,71	30	33,595,39	158,197,78
4,36%	30-11-14	PAGO TOTAL MES	\$ 1,641,326,00	58,65%	\$962,595,43	\$11,551,145,14	31	38,448,47	196,646,26
4,34%	30-12-14	PAGO TOTAL MES	\$ 3,282,652,00	58,65%	\$1,925,190,86	\$13,476,335,99	30	40,405,79	237,052,04
4,47%	30-01-15	PAGO TOTAL MES	\$ 1,701,399,00	58,65%	\$997,826,70	\$14,474,162,69	31	50,144,64	287,196,68
4,45%	28-02-15	PAGO TOTAL MES	\$ 1,701,399,00	58,65%	\$997,826,70	\$15,471,989,38	29	50,155,83	337,352,52
4,41%	30-03-15	PAGO TOTAL MES	\$ 1,701,399,00	58,65%	\$997,826,70	\$16,469,816,08	30	54,976,72	392,329,24
4,51%	30-04-15	PAGO TOTAL MES	\$ 1,701,399,00	58,65%	\$997,826,70	\$17,467,642,77	31	61,820,68	454,149,92
4,42%	30-05-15	PAGO TOTAL MES	\$ 1,701,399,00	58,65%	\$997,826,70	\$18,465,469,47	30	62,205,88	516,355,80
4,40%	30-06-15	PAGO TOTAL MES	\$ 3,402,798,00	58,65%	\$1,995,653,39	\$20,461,122,86	31	67,653,84	584,009,64
4,52%	30-07-15	PAGO TOTAL MES	\$ 0,00	58,65%	\$0,00	\$20,461,122,86	30	74,481,85	658,491,49
4,47%	30-08-15	PAGO TOTAL MES	\$ 0,00	58,65%	\$0,00	\$20,461,122,86	31	76,134,62	734,626,11
4,41%	30-09-15	PAGO TOTAL MES	\$ 0,00	58,65%	\$0,00	\$20,461,122,86	31	75,132,58	809,758,68
4,72%	30-10-15	PAGO TOTAL MES	\$ 0,00	58,65%	\$0,00	\$20,461,122,86	30	77,708,75	887,467,43
4,92%	30-11-15	PAGO TOTAL MES	\$ 0,00	58,65%	\$0,00	\$20,461,122,86	31	83,633,17	971,100,61
5,24%	30-12-15	PAGO TOTAL MES	\$ 0,00	58,65%	\$0,00	\$20,461,122,86	30	86,072,29	1,057,172,90
5,74%	30-01-16	PAGO TOTAL MES	\$ 0,00	58,65%	\$0,00	\$20,461,122,86	31	97,221,86	1,154,394,76
6,25%	29-02-16	PAGO TOTAL MES	\$ 0,00	58,65%	\$0,00	\$20,461,122,86	30	102,209,05	1,256,603,81
6,35%	30-03-16	PAGO TOTAL MES	\$ 0,00	58,65%	\$0,00	\$20,461,122,86	30	103,799,08	1,360,402,89
6,65%	30-04-16	PAGO TOTAL MES	\$ 0,00	58,65%	\$0,00	\$20,461,122,86	31	112,189,55	1,472,592,45
6,83%	30-05-16	PAGO TOTAL MES	\$ 0,00	58,65%	\$0,00	\$20,461,122,86	30	111,412,18	1,584,004,62
6,91%	30-06-16	PAGO TOTAL MES	\$ 0,00	58,65%	\$0,00	\$20,461,122,86	31	116,444,57	1,700,449,20
7,26%	30-07-16	PAGO TOTAL MES	\$ 0,00	58,65%	\$0,00	\$20,461,122,86	30	118,205,63	1,818,654,83
7,19%	30-08-16	PAGO TOTAL MES	\$ 0,00	58,65%	\$0,00	\$20,461,122,86	31	121,016,33	1,939,671,16
7,18%	30-09-16	PAGO TOTAL MES	\$ 0,00	58,65%	\$0,00	\$20,461,122,86	31	120,853,24	2,060,524,39
7,09%	30-10-16	PAGO TOTAL MES	\$ 0,00	58,65%	\$0,00	\$20,461,122,86	30	115,522,84	2,176,047,23
7,01%	30-11-16	PAGO TOTAL MES	\$ 0,00	58,65%	\$0,00	\$20,461,122,86	31	118,078,60	2,294,125,83
6,92%	30-12-16	PAGO TOTAL MES	\$ 0,00	58,65%	\$0,00	\$20,461,122,86	30	112,836,14	2,406,961,97
6,94%	30-01-17	PAGO TOTAL MES	\$ 0,00	58,65%	\$0,00	\$20,461,122,86	31	116,934,93	2,523,896,90
6,78%	28-02-17	PAGO TOTAL MES	\$ 0,00	58,65%	\$0,00	\$20,461,122,86	29	106,923,64	2,630,820,54
6,65%	30-03-17	PAGO TOTAL MES	\$ 0,00	58,65%	\$0,00	\$20,461,122,86	30	108,560,95	2,739,381,49
6,53%	30-04-17	PAGO TOTAL MES	\$ 0,00	58,65%	\$0,00	\$20,461,122,86	31	110,222,50	2,849,603,99
6,17%	30-05-17	PAGO TOTAL MES	\$ 0,00	58,65%	\$0,00	\$20,461,122,86	30	100,936,04	2,950,540,03
5,96%	30-06-17	PAGO TOTAL MES	\$ 0,00	58,65%	\$0,00	\$20,461,122,86	31	100,851,19	3,051,391,22
5,65%	30-07-17	PAGO TOTAL MES	\$ 0,00	58,65%	\$0,00	\$20,461,122,86	30	92,639,93	3,144,031,15
5,58%	30-08-17	PAGO TOTAL MES	\$ 0,00	58,65%	\$0,00	\$20,461,122,86	31	94,578,00	3,238,609,14
5,52%	30-09-17	PAGO TOTAL MES	\$ 0,00	58,65%	\$0,00	\$20,461,122,86	31	93,585,60	3,332,194,75
5,46%	30-10-17	PAGO TOTAL MES	\$ 0,00	58,65%	\$0,00	\$20,461,122,86	30	89,599,30	3,421,794,05
5,35%	30-11-17	PAGO TOTAL MES	\$ 0,00	58,65%	\$0,00	\$20,461,122,86	31	90,771,02	3,512,565,07
5,28%	30-12-17	PAGO TOTAL MES	\$ 0,00	58,65%	\$0,00	\$20,461,122,86	30	86,714,07	3,599,279,14
5,21%	30-01-18	PAGO TOTAL MES	\$ 0,00	58,65%	\$0,00	\$20,461,122,86	31	88,450,00	3,687,729,14
5,07%	28-02-18	PAGO TOTAL MES	\$ 0,00	58,65%	\$0,00	\$20,461,122,86	29	80,558,70	3,768,287,84
5,01%	30-03-18	PAGO TOTAL MES	\$ 0,00	58,65%	\$0,00	\$20,461,122,86	30	82,377,72	3,850,665,57
4,90%	30-04-18	PAGO TOTAL MES	\$ 0,00	58,65%	\$0,00	\$20,461,122,86	31	83,300,53	3,933,966,10
4,70%	30-05-18	PAGO TOTAL MES	\$ 0,00	58,65%	\$0,00	\$20,461,122,86	30	77,386,32	4,011,352,42
4,60%	30-06-18	PAGO TOTAL MES	\$ 0,00	58,65%	\$0,00	\$20,461,122,86	31	78,303,90	4,089,656,31
4,57%	30-07-18	PAGO TOTAL MES	\$ 0,00	58,65%	\$0,00	\$20,461,122,86	30	75,289,11	4,164,945,42
4,53%	30-08-18	PAGO TOTAL MES	\$ 0,00	58,65%	\$0,00	\$20,461,122,86	31	77,136,13	4,242,081,55
4,53%	30-09-18	PAGO TOTAL MES	\$ 0,00	58,65%	\$0,00	\$20,461,122,86	31	77,136,13	4,319,217,68
4,43%	30-10-18	PAGO TOTAL MES	\$ 0,00	58,65%	\$0,00	\$20,461,122,86	30	73,027,90	4,392,245,58
4,42%	30-11-18	PAGO TOTAL MES	\$ 0,00	58,65%	\$0,00	\$20,461,122,86	31	75,299,62	4,467,545,20
4,54%	30-12-18	PAGO TOTAL MES	\$ 0,00	58,65%	\$0,00	\$20,461,122,86	30	74,804,80	4,542,350,00
4,56%	30-01-19	PAGO TOTAL MES	\$ 0,00	58,65%	\$0,00	\$20,461,122,86	31	77,636,69	4,619,986,68
4,57%	28-02-19	PAGO TOTAL MES	\$ 0,00	58,65%	\$0,00	\$20,461,122,86	29	72,775,02	4,692,761,70
4,55%	30-03-19	PAGO TOTAL MES	\$ 0,00	58,65%	\$0,00	\$20,461,122,86	30	74,966,25	4,767,727,95
4,54%	30-04-19	PAGO TOTAL MES	\$ 0,00	58,65%	\$0,00	\$20,461,122,86	31	77,303,00	4,845,030,95
4,50%	30-05-19	PAGO TOTAL MES	\$ 0,00	58,65%	\$0,00	\$20,461,122,86	30	74,158,85	4,919,189,80
4,52%	30-06-19	PAGO TOTAL MES	\$ 0,00	58,65%	\$0,00	\$20,461,122,86	31	76,969,25	4,996,159,04
4,47%	30-07-19	PAGO TOTAL MES	\$ 0,00	58,65%	\$0,00	\$20,461,122,86	30	73,674,24	5,069,833,29
4,43%	30-08-19	PAGO TOTAL MES	\$ 0,00	58,65%	\$0,00	\$20,461,122,86	31	75,466,65	5,145,299,94

CEDULA	FECHA	CONCEPTO	VALOR PAGADO (MESADA)	PARTICIPACION	VALOR CUOTA PARTE	VALOR CUOTA PARTE ACUMULADO	DIAS DE MORA	INTERESES	INTERES ACUMULADO
4,48%	30-09-19	PAGO TOTAL MES	\$ 0,00	58,65%	\$0,00	\$20,461,122,86	31	76,301,57	5,221,601,51
4,41%	30-10-19	PAGO TOTAL MES	\$ 0,00	58,65%	\$0,00	\$20,461,122,86	30	72,704,64	5,294,306,15
4,43%	30-11-19	PAGO TOTAL MES	\$ 0,00	58,65%	\$0,00	\$20,461,122,86	31	75,466,65	5,369,772,80
4,52%	30-12-19	PAGO TOTAL MES	\$ 0,00	58,65%	\$0,00	\$20,461,122,86	30	74,481,85	5,444,254,65
4,54%	30-01-20	PAGO TOTAL MES	\$ 0,00	58,65%	\$0,00	\$20,461,122,86	31	77,303,00	5,521,557,65
4,46%	29-02-20	PAGO TOTAL MES	\$ 0,00	58,65%	\$0,00	\$20,461,122,86	30	73,512,68	5,595,070,33
4,50%	30-03-20	PAGO TOTAL MES	\$ 0,00	58,65%	\$0,00	\$20,461,122,86	30	74,175,00	5,669,245,33
4,55%	30-04-20	PAGO TOTAL MES	\$ 0,00	58,65%	\$0,00	\$20,461,122,86	31	77,469,85	5,746,715,18
4,29%	30-05-20	PAGO TOTAL MES	\$ 0,00	58,65%	\$0,00	\$20,461,122,86	30	70,763,91	5,817,479,08
3,76%	30-06-20	PAGO TOTAL MES	\$ 0,00	58,65%	\$0,00	\$20,461,122,86	31	64,243,24	5,881,722,32
3,34%	30-07-20	PAGO TOTAL MES	\$ 0,00	58,65%	\$0,00	\$20,461,122,86	30	55,326,99	5,937,049,31
2,79%	30-08-20	PAGO TOTAL MES	\$ 0,00	58,65%	\$0,00	\$20,461,122,86	31	47,876,34	5,984,925,66
2,39%	30-09-20	PAGO TOTAL MES	\$ 0,00	58,65%	\$0,00	\$20,461,122,86	31	41,085,92	6,026,011,57
2,03%	30-10-20	PAGO TOTAL MES	\$ 0,00	58,65%	\$0,00	\$20,461,122,86	30	33,825,28	6,059,836,85
1,96%	30-11-20	PAGO TOTAL MES	\$ 0,00	58,65%	\$0,00	\$20,461,122,86	31	33,759,08	6,093,595,94
1,93%	30-12-20	PAGO TOTAL MES	\$ 0,00	58,65%	\$0,00	\$20,461,122,86	30	32,173,53	6,125,769,47
1,91%	30-01-21	PAGO TOTAL MES	\$ 0,00	58,65%	\$0,00	\$20,461,122,86	31	32,905,29	6,158,674,76
1,81%	28-02-21	PAGO TOTAL MES	\$ 0,00	58,65%	\$0,00	\$20,461,122,86	29	29,182,44	6,187,857,20
1,77%	30-03-21	PAGO TOTAL MES	\$ 0,00	58,65%	\$0,00	\$20,461,122,86	30	29,527,65	6,217,384,85
1,76%	30-04-21	PAGO TOTAL MES	\$ 0,00	58,65%	\$0,00	\$20,461,122,86	31	30,341,62	6,247,726,47
1,82%	30-05-21	PAGO TOTAL MES	\$ 0,00	58,65%	\$0,00	\$20,461,122,86	30	30,354,90	6,278,081,36
1,91%	30-06-21	PAGO TOTAL MES	\$ 0,00	58,65%	\$0,00	\$20,461,122,86	31	32,905,29	6,310,986,66
1,90%	30-07-21	PAGO TOTAL MES	\$ 0,00	58,65%	\$0,00	\$20,461,122,86	30	31,677,72	6,342,664,38
1,99%	30-08-21	PAGO TOTAL MES	\$ 0,00	58,65%	\$0,00	\$20,461,122,86	31	34,271,18	6,376,935,55
2,05%	30-09-21	PAGO TOTAL MES	\$ 0,00	58,65%	\$0,00	\$20,461,122,86	31	35,294,94	6,412,230,50
2,22%	30-10-21	PAGO TOTAL MES	\$ 0,00	58,65%	\$0,00	\$20,461,122,86	30	36,959,50	6,449,190,00
2,65%	30-11-21	PAGO TOTAL MES	\$ 0,00	58,65%	\$0,00	\$20,461,122,86	31	45,502,45	6,494,692,45
3,08%	30-12-21	PAGO TOTAL MES	\$ 0,00	58,65%	\$0,00	\$20,461,122,86	30	51,079,45	6,545,771,90
3,47%	30-01-22	PAGO TOTAL MES	\$ 0,00	58,65%	\$0,00	\$20,461,122,86	31	59,364,76	6,605,136,67
4,31%	28-02-22	PAGO TOTAL MES	\$ 0,00	58,65%	\$0,00	\$20,461,122,86	29	68,713,95	6,673,850,61
4,97%	30-03-22	PAGO TOTAL MES	\$ 0,00	58,65%	\$0,00	\$20,461,122,86	30	81,734,43	6,755,585,04
5,97%	30-04-22	PAGO TOTAL MES	\$ 0,00	58,65%	\$0,00	\$20,461,122,86	31	101,016,00	6,856,601,04
7,04%	30-05-22	PAGO TOTAL MES	\$ 0,00	58,65%	\$0,00	\$20,461,122,86	30	114,733,04	6,971,334,08
7,72%	30-06-22	PAGO TOTAL MES	\$ 0,00	58,65%	\$0,00	\$20,461,122,86	31	129,640,16	7,100,974,25
9,30%	30-07-22	PAGO TOTAL MES	\$ 0,00	58,65%	\$0,00	\$20,461,122,86	30	150,098,28	7,251,072,53
10,57%	30-08-22	PAGO TOTAL MES	\$ 0,00	58,65%	\$0,00	\$20,461,122,86	31	175,358,31	7,426,430,84
10,99%	30-09-22	PAGO TOTAL MES	\$ 0,00	58,65%	\$0,00	\$20,461,122,86	31	182,004,35	7,608,435,19
11,60%	30-10-22	PAGO TOTAL MES	\$ 0,00	58,65%	\$0,00	\$20,461,122,86	30	185,406,98	7,793,842,17
12,63%	30-11-22	PAGO TOTAL MES	\$ 0,00	58,65%	\$0,00	\$20,461,122,86	31	207,737,08	8,001,579,25
13,42%	30-12-22	PAGO TOTAL MES	\$ 0,00	58,65%	\$0,00	\$20,461,122,86	30	212,876,68	8,214,455,93
13,91%	30-01-23	PAGO TOTAL MES	\$ 0,00	58,65%	\$0,00	\$20,461,122,86	31	227,584,02	8,442,039,95
14,39%	28-02-23	PAGO TOTAL MES	\$ 0,00	58,65%	\$0,00	\$20,461,122,86	29	219,733,32	8,661,773,27
13,31%	30-03-23	PAGO TOTAL MES	\$ 0,00	58,65%	\$0,00	\$20,461,122,86	30	211,227,95	8,873,001,22
12,53%	30-04-23	PAGO TOTAL MES	\$ 0,00	58,65%	\$0,00	\$20,461,122,86	31	206,177,86	9,079,179,08
12,57%	30-05-23	PAGO TOTAL MES	\$ 0,00	58,65%	\$0,00	\$20,461,122,86	30	200,098,16	9,279,277,24
13,02%	30-06-23	PAGO TOTAL MES	\$ 0,00	58,65%	\$0,00	\$20,461,122,86	31	213,805,96	9,493,083,21
13,58%	30-07-23	PAGO TOTAL MES	\$ 0,00	58,65%	\$0,00	\$20,461,122,86	30	215,272,21	9,708,355,42
13,71%	30-08-23	PAGO TOTAL MES	\$ 0,00	58,65%	\$0,00	\$20,461,122,86	31	224,496,43	9,932,851,85
13,07%	30-09-23	PAGO TOTAL MES	\$ 0,00	58,65%	\$0,00	\$20,461,122,86	31	214,582,64	10,147,434,49
13,09%	30-10-23	PAGO TOTAL MES	\$ 0,00	58,65%	\$0,00	\$20,461,122,86	30	207,926,08	10,355,360,57
12,76%	30-11-23	PAGO TOTAL MES	\$ 0,00	58,65%	\$0,00	\$20,461,122,86	31	209,762,17	10,565,122,74
12,63%	30-12-23	PAGO TOTAL MES	\$ 0,00	58,65%	\$0,00	\$20,461,122,86	30	201,003,08	10,766,125,82
11,62%	30-01-24	PAGO TOTAL MES	\$ 0,00	58,65%	\$0,00	\$20,461,122,86	31	191,930,38	10,958,056,21
11,07%	29-02-24	PAGO TOTAL MES	\$ 0,00	58,65%	\$0,00	\$20,461,122,86	30	177,330,25	11,135,386,46
10,85%	30-03-24	PAGO TOTAL MES	\$ 0,00	58,65%	\$0,00	\$20,461,122,86	30	173,967,25	11,309,353,71
10,56%	30-04-24	PAGO TOTAL MES	\$ 0,00	58,65%	\$0,00	\$20,461,122,86	31	175,199,79	11,484,553,50
10,24%	30-05-24	PAGO TOTAL MES	\$ 0,00	58,65%	\$0,00	\$20,461,122,86	30	164,610,44	11,649,163,94
10,14%	30-06-24	PAGO TOTAL MES	\$ 0,00	58,65%	\$0,00	\$20,461,122,86	31	168,530,06	11,817,694,00

CONSOLIDADO DE LIQUIDACION DE CRÉDITO Y COSTAS

PENSIONADO		LOPEZ ARIAS FABIO	
CEDULA DE CIUDADANIA		33,878	
TOTAL CAPITAL CUOTAS PARTES	CON CORTE A	30-06-15	\$ 20,461,122,86
INTERESES ANTES DE LEY 1066 DE 2006	CON CORTE A	28-07-06	\$ 0,00
INTERESES LEY 1066 DE 2006	CON CORTE A	30-06-24	\$11,817,694,00
COSTAS PROCESALES (5%)	PROCESO No.	15-210	\$ 1,613,940,84
TOTAL LIQUIDACIÓN DE CRÉDITO Y COSTAS			\$33,892,757,70

ELABORÓ: ABCMDMLG
 APROBÓ: RAÚL RUEDA
 9/08/2024



ACTUALIZACION LIQUIDACION DE CREDITO Y COSTAS

MUNICIPIO DE TORO - VALLE DEL CAUCA

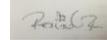
PROCESO No. 15-210

	PENSIONADO	CEDULA	CAPITAL	INTERESES	COSTAS	TOTAL
1	CHAVES HOYOS HECTOR FABIO	6,476,993	\$ 2,942,242,12	\$ 1,699,252,89	\$ 232,074,75	\$ 4,873,569,77
2	LOPEZ ARIAS FABIO	2,649,563	\$ 20,461,122,86	\$ 11,817,694,00	\$ 1,613,940,84	\$ 33,892,757,70
	TOTAL		\$ 23,403,364,98	\$ 13,516,946,89	\$ 1,846,015,59	\$ 38,766,327,46

ELABORÓ: ABCM/DMLG

APROBÓ: RAÚL RUEDA

9/08/2024



ACTUALIZACION LIQUIDACION DE CREDITO Y COSTAS

PENSIONADO
BARRIGA IBAÑEZ SIXTO
CEDULA DE CIUDADANIA
5,424,540
ENTIDAD : MUNICIPIO DE CONVENCIÓN - NORTE DE SANTANDER
RESOLUCION No.: 148 de 16-03-98
FECHA DE RECONOCIMIENTO: 1997-07-01
PORCENTAJE DE CONCURRENCIA
24,10%
CUANTIA INICIAL \$ 198,795,12

LEY 68 de 1923 Art. 9	12,00%
-----------------------	--------

PENSION INICIAL \$ 824,786,49

FECHA ENVIO CUENTA DE COBRO	02-09-13
-----------------------------	----------

FECHA INICIO	30-07-13
FECHA CORTE DE CAPITAL	28-02-15
FECHA CORTE DE INTERESES	30-06-24

PROCESO No. 15-243

CEDULA	FECHA	CONCEPTO	VALOR PAGADO (MESADA)	PARTICIPACION	VALOR CUOTA PARTE	VALOR CUOTA PARTE ACUMULADO	DIAS DE MORA	INTERESES	INTERES ACUMULADO
		DTF				\$ 0,00			0,00
	3,98%	30-07-13	PAGO TOTAL MES \$ 2,426,960,00	24,10%	\$584,897,36	\$584,897,36	30	0,00	0,00
	4,07%	30-08-13	PAGO TOTAL MES \$ 2,426,960,00	24,10%	\$584,897,36	\$1,169,794,72	31	0,00	0,00
	4,07%	30-09-13	PAGO TOTAL MES \$ 2,426,960,00	24,10%	\$584,897,36	\$1,754,692,08	31	0,00	0,00
	4,02%	30-10-13	PAGO TOTAL MES \$ 2,426,960,00	24,10%	\$584,897,36	\$2,339,589,44	30	0,00	0,00
	4,03%	30-11-13	PAGO TOTAL MES \$ 2,426,960,00	24,10%	\$584,897,36	\$2,924,486,80	31	0,00	0,00
	4,06%	30-12-13	PAGO TOTAL MES \$ 4,853,920,00	24,10%	\$1,169,794,72	\$4,094,281,52	30	0,00	0,00
	4,03%	30-01-14	PAGO TOTAL MES \$ 2,474,043,00	24,10%	\$596,244,36	\$4,690,525,88	31	0,00	0,00
	3,97%	28-02-14	PAGO TOTAL MES \$ 2,474,043,00	24,10%	\$596,244,36	\$5,286,770,25	29	0,00	0,00
	3,89%	30-03-14	PAGO TOTAL MES \$ 2,474,043,00	24,10%	\$596,244,36	\$5,883,014,61	30	0,00	0,00
	3,81%	30-04-14	PAGO TOTAL MES \$ 2,474,043,00	24,10%	\$596,244,36	\$6,479,258,97	31	0,00	0,00
	3,79%	30-05-14	PAGO TOTAL MES \$ 2,474,043,00	24,10%	\$596,244,36	\$7,075,503,34	30	0,00	0,00
	3,94%	30-06-14	PAGO TOTAL MES \$ 4,948,086,00	24,10%	\$1,192,488,73	\$8,267,992,06	31	0,00	0,00
	4,06%	30-07-14	PAGO TOTAL MES \$ 2,474,043,00	24,10%	\$596,244,36	\$8,864,236,42	30	0,00	0,00
	4,04%	30-08-14	PAGO TOTAL MES \$ 2,474,043,00	24,10%	\$596,244,36	\$9,460,480,79	31	0,00	0,00
	4,26%	30-09-14	PAGO TOTAL MES \$ 2,474,043,00	24,10%	\$596,244,36	\$10,056,725,15	31	0,00	0,00
	4,33%	30-10-14	PAGO TOTAL MES \$ 2,474,043,00	24,10%	\$596,244,36	\$10,652,969,51	30	0,00	0,00
	4,36%	30-11-14	PAGO TOTAL MES \$ 2,474,043,00	24,10%	\$596,244,36	\$11,249,213,88	31	0,00	0,00
	4,34%	30-12-14	PAGO TOTAL MES \$ 4,948,086,00	24,10%	\$1,192,488,73	\$12,441,702,60	30	0,00	0,00
	4,47%	30-01-15	PAGO TOTAL MES \$ 2,564,593,00	24,10%	\$618,066,91	\$13,059,769,52	31	0,00	0,00
	4,45%	28-02-15	PAGO TOTAL MES \$ 2,564,593,00	24,10%	\$618,066,91	\$13,677,836,43	29	0,00	0,00
	4,41%	30-03-15	PAGO TOTAL MES \$ 0,00	24,10%	\$0,00	\$13,677,836,43	30	0,00	0,00
	4,51%	30-04-15	PAGO TOTAL MES \$ 0,00	24,10%	\$0,00	\$13,677,836,43	31	0,00	0,00
	4,42%	30-05-15	PAGO TOTAL MES \$ 0,00	24,10%	\$0,00	\$13,677,836,43	30	0,00	0,00
	4,40%	30-06-15	PAGO TOTAL MES \$ 0,00	24,10%	\$0,00	\$13,677,836,43	31	0,00	0,00
	4,52%	30-07-15	PAGO TOTAL MES \$ 0,00	24,10%	\$0,00	\$13,677,836,43	30	0,00	0,00
	4,47%	30-08-15	PAGO TOTAL MES \$ 0,00	24,10%	\$0,00	\$13,677,836,43	31	0,00	0,00
	4,41%	30-09-15	PAGO TOTAL MES \$ 0,00	24,10%	\$0,00	\$13,677,836,43	31	0,00	0,00
	4,72%	30-10-15	PAGO TOTAL MES \$ 0,00	24,10%	\$0,00	\$13,677,836,43	30	0,00	0,00
	4,92%	30-11-15	PAGO TOTAL MES \$ 0,00	24,10%	\$0,00	\$13,677,836,43	31	0,00	0,00
	5,24%	30-12-15	PAGO TOTAL MES \$ 0,00	24,10%	\$0,00	\$13,677,836,43	30	0,00	0,00
	5,74%	30-01-16	PAGO TOTAL MES \$ 0,00	24,10%	\$0,00	\$13,677,836,43	31	0,00	0,00
	6,25%	28-02-16	PAGO TOTAL MES \$ 0,00	24,10%	\$0,00	\$13,677,836,43	29	0,00	0,00
	6,35%	30-03-16	PAGO TOTAL MES \$ 0,00	24,10%	\$0,00	\$13,677,836,43	31	0,00	0,00
	6,65%	30-04-16	PAGO TOTAL MES \$ 0,00	24,10%	\$0,00	\$13,677,836,43	31	0,00	0,00
	6,83%	30-05-16	PAGO TOTAL MES \$ 0,00	24,10%	\$0,00	\$13,677,836,43	30	0,00	0,00
	6,91%	30-06-16	PAGO TOTAL MES \$ 0,00	24,10%	\$0,00	\$13,677,836,43	31	12,173,67	12,173,67
	7,26%	30-07-16	PAGO TOTAL MES \$ 0,00	24,10%	\$0,00	\$13,677,836,43	30	79,018,01	91,191,68
	7,19%	30-08-16	PAGO TOTAL MES \$ 0,00	24,10%	\$0,00	\$13,677,836,43	31	80,896,91	172,088,59
	7,18%	30-09-16	PAGO TOTAL MES \$ 0,00	24,10%	\$0,00	\$13,677,836,43	31	80,787,88	252,876,47
	7,09%	30-10-16	PAGO TOTAL MES \$ 0,00	24,10%	\$0,00	\$13,677,836,43	30	77,224,62	330,101,10
	7,01%	30-11-16	PAGO TOTAL MES \$ 0,00	24,10%	\$0,00	\$13,677,836,43	31	78,933,10	409,034,19
	6,92%	30-12-16	PAGO TOTAL MES \$ 0,00	24,10%	\$0,00	\$13,677,836,43	30	75,428,62	484,462,81
	6,94%	30-01-17	PAGO TOTAL MES \$ 0,00	24,10%	\$0,00	\$13,677,836,43	31	78,168,58	562,631,39
	6,78%	28-02-17	PAGO TOTAL MES \$ 0,00	24,10%	\$0,00	\$13,677,836,43	29	71,476,24	634,107,62
	6,65%	30-03-17	PAGO TOTAL MES \$ 0,00	24,10%	\$0,00	\$13,677,836,43	30	72,570,75	706,678,37
	6,53%	30-04-17	PAGO TOTAL MES \$ 0,00	24,10%	\$0,00	\$13,677,836,43	31	73,681,45	780,359,82
	6,17%	30-05-17	PAGO TOTAL MES \$ 0,00	24,10%	\$0,00	\$13,677,836,43	30	67,473,65	847,833,47
	5,96%	30-06-17	PAGO TOTAL MES \$ 0,00	24,10%	\$0,00	\$13,677,836,43	31	67,416,93	915,250,41
	5,65%	30-07-17	PAGO TOTAL MES \$ 0,00	24,10%	\$0,00	\$13,677,836,43	30	61,927,87	977,178,27
	5,58%	30-08-17	PAGO TOTAL MES \$ 0,00	24,10%	\$0,00	\$13,677,836,43	31	63,223,43	1,040,401,70
	5,52%	30-09-17	PAGO TOTAL MES \$ 0,00	24,10%	\$0,00	\$13,677,836,43	31	62,560,04	1,102,961,74
	5,46%	30-10-17	PAGO TOTAL MES \$ 0,00	24,10%	\$0,00	\$13,677,836,43	30	59,895,28	1,162,857,02
	5,35%	30-11-17	PAGO TOTAL MES \$ 0,00	24,10%	\$0,00	\$13,677,836,43	31	60,678,54	1,223,535,56
	5,28%	30-12-17	PAGO TOTAL MES \$ 0,00	24,10%	\$0,00	\$13,677,836,43	30	57,966,56	1,281,502,12
	5,21%	30-01-18	PAGO TOTAL MES \$ 0,00	24,10%	\$0,00	\$13,677,836,43	31	59,126,99	1,340,629,11
	5,07%	28-02-18	PAGO TOTAL MES \$ 0,00	24,10%	\$0,00	\$13,677,836,43	29	53,851,82	1,394,480,93
	5,01%	30-03-18	PAGO TOTAL MES \$ 0,00	24,10%	\$0,00	\$13,677,836,43	30	55,067,80	1,449,548,73
	4,90%	30-04-18	PAGO TOTAL MES \$ 0,00	24,10%	\$0,00	\$13,677,836,43	31	55,684,68	1,505,233,41
	4,70%	30-05-18	PAGO TOTAL MES \$ 0,00	24,10%	\$0,00	\$13,677,836,43	30	51,731,15	1,556,964,56
	4,60%	30-06-18	PAGO TOTAL MES \$ 0,00	24,10%	\$0,00	\$13,677,836,43	31	52,344,53	1,609,309,09
	4,57%	30-07-18	PAGO TOTAL MES \$ 0,00	24,10%	\$0,00	\$13,677,836,43	30	50,329,21	1,659,638,30
	4,53%	30-08-18	PAGO TOTAL MES \$ 0,00	24,10%	\$0,00	\$13,677,836,43	31	51,563,90	1,711,202,20
	4,53%	30-09-18	PAGO TOTAL MES \$ 0,00	24,10%	\$0,00	\$13,677,836,43	31	51,563,90	1,762,766,11
	4,43%	30-10-18	PAGO TOTAL MES \$ 0,00	24,10%	\$0,00	\$13,677,836,43	30	48,817,64	1,811,583,74
	4,42%	30-11-18	PAGO TOTAL MES \$ 0,00	24,10%	\$0,00	\$13,677,836,43	31	50,336,23	1,861,919,98
	4,54%	30-12-18	PAGO TOTAL MES \$ 0,00	24,10%	\$0,00	\$13,677,836,43	30	50,005,46	1,911,925,43
	4,56%	30-01-19	PAGO TOTAL MES \$ 0,00	24,10%	\$0,00	\$13,677,836,43	31	51,898,52	1,963,823,95
	4,57%	28-02-19	PAGO TOTAL MES \$ 0,00	24,10%	\$0,00	\$13,677,836,43	29	48,648,59	2,012,472,54

CEDULA	FECHA	CONCEPTO	VALOR PAGADO (MESADA)	PARTICIPACION	VALOR CUOTA PARTE	VALOR CUOTA PARTE ACUMULADO	DIAS DE MORA	INTERESES	INTERES ACUMULADO
4,55%	30-03-19	PAGO TOTAL MES	\$ 0,00	24,10%	\$0,00	\$13,677,836,43	30	50,113,38	2,062,585,92
4,54%	30-04-19	PAGO TOTAL MES	\$ 0,00	24,10%	\$0,00	\$13,677,836,43	31	51,675,45	2,114,261,37
4,50%	30-05-19	PAGO TOTAL MES	\$ 0,00	24,10%	\$0,00	\$13,677,836,43	30	49,573,66	2,163,835,03
4,52%	30-06-19	PAGO TOTAL MES	\$ 0,00	24,10%	\$0,00	\$13,677,836,43	31	51,452,35	2,215,287,38
4,47%	30-07-19	PAGO TOTAL MES	\$ 0,00	24,10%	\$0,00	\$13,677,836,43	30	49,249,70	2,264,537,08
4,43%	30-08-19	PAGO TOTAL MES	\$ 0,00	24,10%	\$0,00	\$13,677,836,43	31	50,447,89	2,314,984,97
4,48%	30-09-19	PAGO TOTAL MES	\$ 0,00	24,10%	\$0,00	\$13,677,836,43	31	51,006,02	2,365,990,99
4,41%	30-10-19	PAGO TOTAL MES	\$ 0,00	24,10%	\$0,00	\$13,677,836,43	30	48,601,55	2,414,592,53
4,43%	30-11-19	PAGO TOTAL MES	\$ 0,00	24,10%	\$0,00	\$13,677,836,43	31	50,447,89	2,465,040,42
4,52%	30-12-19	PAGO TOTAL MES	\$ 0,00	24,10%	\$0,00	\$13,677,836,43	30	49,789,58	2,514,830,00
4,54%	30-01-20	PAGO TOTAL MES	\$ 0,00	24,10%	\$0,00	\$13,677,836,43	31	51,675,45	2,566,505,45
4,46%	28-02-20	PAGO TOTAL MES	\$ 0,00	24,10%	\$0,00	\$13,677,836,43	29	47,500,80	2,614,006,25
4,50%	30-03-20	PAGO TOTAL MES	\$ 0,00	24,10%	\$0,00	\$13,677,836,43	31	51,240,36	2,665,246,61
4,55%	30-04-20	PAGO TOTAL MES	\$ 0,00	24,10%	\$0,00	\$13,677,836,43	31	51,786,99	2,717,033,60
4,29%	30-05-20	PAGO TOTAL MES	\$ 0,00	24,10%	\$0,00	\$13,677,836,43	30	47,304,20	2,764,337,80
3,76%	30-06-20	PAGO TOTAL MES	\$ 0,00	24,10%	\$0,00	\$13,677,836,43	31	42,945,27	2,807,283,07
3,34%	30-07-20	PAGO TOTAL MES	\$ 0,00	24,10%	\$0,00	\$13,677,836,43	30	36,984,95	2,844,268,02
2,79%	30-08-20	PAGO TOTAL MES	\$ 0,00	24,10%	\$0,00	\$13,677,836,43	31	32,004,34	2,876,272,36
2,39%	30-09-20	PAGO TOTAL MES	\$ 0,00	24,10%	\$0,00	\$13,677,836,43	31	27,465,08	2,903,737,45
2,03%	30-10-20	PAGO TOTAL MES	\$ 0,00	24,10%	\$0,00	\$13,677,836,43	30	22,611,50	2,926,348,95
1,96%	30-11-20	PAGO TOTAL MES	\$ 0,00	24,10%	\$0,00	\$13,677,836,43	31	22,567,25	2,948,916,19
1,93%	30-12-20	PAGO TOTAL MES	\$ 0,00	24,10%	\$0,00	\$13,677,836,43	30	21,507,34	2,970,423,53
1,91%	30-01-21	PAGO TOTAL MES	\$ 0,00	24,10%	\$0,00	\$13,677,836,43	31	21,996,51	2,992,420,04
1,81%	28-02-21	PAGO TOTAL MES	\$ 0,00	24,10%	\$0,00	\$13,677,836,43	29	19,507,86	3,011,927,90
1,77%	30-03-21	PAGO TOTAL MES	\$ 0,00	24,10%	\$0,00	\$13,677,836,43	30	19,738,62	3,031,666,52
1,76%	30-04-21	PAGO TOTAL MES	\$ 0,00	24,10%	\$0,00	\$13,677,836,43	31	20,282,74	3,051,949,26
1,82%	30-05-21	PAGO TOTAL MES	\$ 0,00	24,10%	\$0,00	\$13,677,836,43	30	20,291,62	3,072,240,88
1,91%	30-06-21	PAGO TOTAL MES	\$ 0,00	24,10%	\$0,00	\$13,677,836,43	31	21,996,51	3,094,237,38
1,90%	30-07-21	PAGO TOTAL MES	\$ 0,00	24,10%	\$0,00	\$13,677,836,43	30	21,175,90	3,115,413,28
1,99%	30-08-21	PAGO TOTAL MES	\$ 0,00	24,10%	\$0,00	\$13,677,836,43	31	22,909,57	3,138,322,85
2,05%	30-09-21	PAGO TOTAL MES	\$ 0,00	24,10%	\$0,00	\$13,677,836,43	31	23,593,94	3,161,916,79
2,22%	30-10-21	PAGO TOTAL MES	\$ 0,00	24,10%	\$0,00	\$13,677,836,43	30	24,706,66	3,186,623,45
2,65%	30-11-21	PAGO TOTAL MES	\$ 0,00	24,10%	\$0,00	\$13,677,836,43	31	30,417,44	3,217,040,90
3,08%	30-12-21	PAGO TOTAL MES	\$ 0,00	24,10%	\$0,00	\$13,677,836,43	30	34,145,56	3,251,186,45
3,47%	30-01-22	PAGO TOTAL MES	\$ 0,00	24,10%	\$0,00	\$13,677,836,43	31	39,684,11	3,290,870,57
4,31%	28-02-22	PAGO TOTAL MES	\$ 0,00	24,10%	\$0,00	\$13,677,836,43	29	45,933,85	3,336,804,42
4,97%	30-03-22	PAGO TOTAL MES	\$ 0,00	24,10%	\$0,00	\$13,677,836,43	30	54,637,77	3,391,442,19
5,97%	30-04-22	PAGO TOTAL MES	\$ 0,00	24,10%	\$0,00	\$13,677,836,43	31	67,527,10	3,458,969,29
7,04%	30-05-22	PAGO TOTAL MES	\$ 0,00	24,10%	\$0,00	\$13,677,836,43	30	76,696,66	3,535,665,95
7,72%	30-06-22	PAGO TOTAL MES	\$ 0,00	24,10%	\$0,00	\$13,677,836,43	31	86,661,76	3,622,327,71
9,30%	30-07-22	PAGO TOTAL MES	\$ 0,00	24,10%	\$0,00	\$13,677,836,43	30	100,337,59	3,722,665,30
10,57%	30-08-22	PAGO TOTAL MES	\$ 0,00	24,10%	\$0,00	\$13,677,836,43	31	117,223,40	3,839,888,70
10,99%	30-09-22	PAGO TOTAL MES	\$ 0,00	24,10%	\$0,00	\$13,677,836,43	31	121,666,14	3,961,554,83
11,60%	30-10-22	PAGO TOTAL MES	\$ 0,00	24,10%	\$0,00	\$13,677,836,43	30	123,940,72	4,085,495,55
12,63%	30-11-22	PAGO TOTAL MES	\$ 0,00	24,10%	\$0,00	\$13,677,836,43	31	138,867,93	4,224,363,48
13,42%	30-12-22	PAGO TOTAL MES	\$ 0,00	24,10%	\$0,00	\$13,677,836,43	30	142,303,65	4,366,667,13
13,91%	30-01-23	PAGO TOTAL MES	\$ 0,00	24,10%	\$0,00	\$13,677,836,43	31	152,135,20	4,518,802,33
14,39%	28-02-23	PAGO TOTAL MES	\$ 0,00	24,10%	\$0,00	\$13,677,836,43	29	146,887,17	4,665,689,50
13,31%	30-03-23	PAGO TOTAL MES	\$ 0,00	24,10%	\$0,00	\$13,677,836,43	30	141,201,51	4,806,891,00
12,53%	30-04-23	PAGO TOTAL MES	\$ 0,00	24,10%	\$0,00	\$13,677,836,43	31	137,825,62	4,944,716,63
12,57%	30-05-23	PAGO TOTAL MES	\$ 0,00	24,10%	\$0,00	\$13,677,836,43	30	133,761,47	5,078,478,10
13,02%	30-06-23	PAGO TOTAL MES	\$ 0,00	24,10%	\$0,00	\$13,677,836,43	31	142,924,85	5,221,402,96
13,58%	30-07-23	PAGO TOTAL MES	\$ 0,00	24,10%	\$0,00	\$13,677,836,43	30	143,905,01	5,365,307,97
13,71%	30-08-23	PAGO TOTAL MES	\$ 0,00	24,10%	\$0,00	\$13,677,836,43	31	150,071,21	5,515,379,18
13,07%	30-09-23	PAGO TOTAL MES	\$ 0,00	24,10%	\$0,00	\$13,677,836,43	31	143,444,05	5,658,823,22
13,09%	30-10-23	PAGO TOTAL MES	\$ 0,00	24,10%	\$0,00	\$13,677,836,43	30	138,994,27	5,797,817,50
12,76%	30-11-23	PAGO TOTAL MES	\$ 0,00	24,10%	\$0,00	\$13,677,836,43	31	140,221,67	5,938,039,16
12,63%	30-12-23	PAGO TOTAL MES	\$ 0,00	24,10%	\$0,00	\$13,677,836,43	30	134,366,39	6,072,405,55
11,62%	30-01-24	PAGO TOTAL MES	\$ 0,00	24,10%	\$0,00	\$13,677,836,43	31	128,301,48	6,200,707,03
11,07%	29-02-24	PAGO TOTAL MES	\$ 0,00	24,10%	\$0,00	\$13,677,836,43	30	118,541,60	6,319,248,63
10,85%	30-03-24	PAGO TOTAL MES	\$ 0,00	24,10%	\$0,00	\$13,677,836,43	30	116,293,50	6,435,542,13
10,56%	30-04-24	PAGO TOTAL MES	\$ 0,00	24,10%	\$0,00	\$13,677,836,43	31	117,117,43	6,552,659,56
10,24%	30-05-24	PAGO TOTAL MES	\$ 0,00	24,10%	\$0,00	\$13,677,836,43	30	110,038,66	6,662,698,22
10,14%	30-06-24	PAGO TOTAL MES	\$ 0,00	24,10%	\$0,00	\$13,677,836,43	31	112,658,85	6,775,357,07

CONSOLIDADO DE LIQUIDACION DE CRÉDITO Y COSTAS

PENSIONADO		BARRIGA IBAÑEZ SIXTO	
CEDULA DE CIUDADANIA		5,424,540	
APLICA ABONO RESOLUCION No. 694 DEL 28 DE JULIO 2021			
INTERESES LEY 1066 DE 2006 L 30-05-16 Y ABONA AL 30-06-16		\$ 1,360,969,63	
TOTAL CAPITAL CUOTAS PARTES	CON CORTE A	28-02-15	\$ 13,677,836,43
INTERESES ANTES DE LEY 1066 DE 2006	CON CORTE A	28-07-06	\$ 0,00
INTERESES LEY 1066 DE 2006	CON CORTE A	30-06-24	\$ 6,775,357,07
COSTAS PROCESALES (5%)	PROCESO No.	15-243	\$ 1,022,659,68

TOTAL LIQUIDACIÓN DE CRÉDITO Y COSTAS

\$ 21,475,853,18



ACTUALIZACION LIQUIDACION DE CREDITO Y COSTAS

PENSIONADO: MOJICA MARQUEZ JORGE GUILLERMO CEDULA DE CIUDADANIA: 30,271

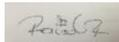
ENTIDAD: MUNICIPIO DE TASCO - BOYACA

PROCESO No. 15-244

CONSOLIDADO DE LIQUIDACION DE CRÉDITO Y COSTAS

PENSIONADO	MOJICA MARQUEZ JORGE GUILLERMO		
CEDULA DE CIUDADANIA	30,271		
TOTAL CAPITAL CUOTAS PARTES	CON CORTE A	30-06-15	\$ 48,614,495,00
INTERESES ANTES DE LEY 1066 DE 2006	CON CORTE A	28-07-06	\$ 0,00
INTERESES LEY 1066 DE 2006	CON CORTE A	30-06-24	\$ 28,584,980,91
COSTAS PROCESALES (5%)	PROCESO No.	15-244	\$ 3,859,973,80
TOTAL LIQUIDACIÓN DE CRÉDITO Y COSTAS			\$ 81,059,449,71

ELABORÓ: ABCM/DMLG
 APROBÓ: RAÚL RUEDA
 9/08/2024



REPORTE DE MOVIMIENTOS POR PERIODO CUENTAS POR COBRAR

Penisionado	MOJICA MARQUEZ JORGE GUILLERMO	Número documento	30271	Tipo documento	CC
Entidad	MUNICIPIO DE TASCO	NIT Entidad	891856131	Concurrencia	16,42%
Tipo pensión	Vejez	Resolución	1226	Fecha resolución	01/01/1992
Efectividad	01/01/1992	Mesada	0,00	Estado	
Tipo cotizante	Causante	Fecha defunción	01/01/1900	Grupo pensional	
Observación					

Entidades:

NIT	Nombre Entidad	Concurrencia	Fecha inicio	Fecha corte de capital	Fecha corte de intereses
800103927	DEPARTAMENTO NORTE DE SANTANDER	3,92%	01/07/2013	30/06/2015	30/06/2024
891800498	DEPARTAMENTO DE BOYACA	1,23%			
891856131	MUNICIPIO DE TASCO	16,42%			
899999734	FONDO DE PREVISIÓN SOCIAL DEL CONGRESO DE LA REPÚBLICA	13,6%			
900373913	UNIDAD DE GESTION PENSIONAL Y PARAFISCALES UGPP	64,83%			

Sustitutos:

Tipo del Id.	Número de Documento	Nombre Pensionado	Genero	Porcentaje Sustitución %	Fecha Afiliación	Fecha Causación	Fecha Inicio Pago	Tipo Pensión	Valor Mesada
CC	20202327	ARENAS DE MOJICA LEONOR	Femenino	100,00	01/11/2003	01/01/1992	01/11/2003	Sobrevivencia	0.00

Periodo	Mesada	Valor Cuota Parte	Saldo Capital	Intereses	Saldo interés	Total Saldos	DTF	Días
201307	10.422.636,00	1.711.397,00	1.711.397,00	0,00	0,00	1.711.397,00	3,98%	31
201308	10.422.636,00	1.711.397,00	3.422.794,00	5.808,39	5.808,39	3.428.602,39	4,07%	31
201309	10.422.636,00	1.711.397,00	5.134.191,00	11.241,39	17.049,78	5.151.240,78	4,07%	30
201310	10.422.636,00	1.711.397,00	6.845.588,00	17.214,91	34.264,70	6.879.852,70	4,02%	31
201311	10.422.636,00	1.711.397,00	8.556.985,00	22.265,78	56.530,47	8.613.515,47	4,03%	30
201312	20.845.272,00	3.422.794,00	11.979.779,00	28.971,88	85.502,35	12.065.281,35	4,06%	31
201401	10.624.835,00	1.744.598,00	13.724.377,00	40.266,27	125.768,62	13.850.145,62	4,03%	31
201402	10.624.835,00	1.744.598,00	15.468.975,00	41.050,05	166.818,67	15.635.793,67	3,97%	28
201403	10.624.835,00	1.744.598,00	17.213.573,00	50.219,01	217.037,68	17.430.610,68	3,89%	31
201404	10.624.835,00	1.744.598,00	18.958.171,00	52.983,78	270.021,46	19.228.192,46	3,81%	30
201405	10.624.835,00	1.744.598,00	20.702.769,00	59.990,89	330.012,35	21.032.781,35	3,79%	31
201406	19.864.835,00	3.261.806,00	23.964.575,00	65.859,80	395.872,15	24.360.447,15	3,94%	30
201407	10.624.835,00	1.744.598,00	25.709.173,00	81.138,24	477.010,39	26.186.183,39	4,06%	31
201408	10.624.835,00	1.744.598,00	27.453.771,00	86.623,91	563.634,30	28.017.405,30	4,04%	31
201409	10.624.835,00	1.744.598,00	29.198.369,00	94.295,35	657.929,65	29.856.298,65	4,26%	30
201410	10.624.835,00	1.744.598,00	30.942.967,00	105.307,09	763.236,74	31.706.203,74	4,33%	31
201411	10.624.835,00	1.744.598,00	32.687.565,00	108.726,30	871.963,04	33.559.528,04	4,36%	30
201412	21.249.670,00	3.489.196,00	36.176.761,00	118.158,30	990.121,34	37.166.882,34	4,34%	31
201501	11.013.704,00	1.808.450,00	37.985.211,00	134.610,76	1.124.732,10	39.109.943,10	4,47%	31
201502	11.013.704,00	1.808.450,00	39.793.661,00	127.079,29	1.251.811,39	41.045.472,39	4,45%	28
201503	11.013.704,00	1.808.450,00	41.602.111,00	146.120,15	1.397.931,54	43.000.042,54	4,41%	31
201504	11.013.704,00	1.808.450,00	43.410.561,00	151.108,74	1.549.040,28	44.959.601,28	4,51%	30
201505	11.013.704,00	1.808.450,00	45.219.011,00	159.755,61	1.708.795,89	46.927.806,89	4,42%	31
201506	20.678.954,00	3.395.484,00	48.614.495,00	160.318,24	1.869.114,13	50.483.609,13	4,4%	30
201507	0,00	0,00	48.614.495,00	182.873,57	2.051.987,70	50.666.482,70	4,52%	31
201508	0,00	0,00	48.614.495,00	180.890,55	2.232.878,25	50.847.373,25	4,47%	31
201509	0,00	0,00	48.614.495,00	172.740,56	2.405.618,81	51.020.113,81	4,41%	30
201510	0,00	0,00	48.614.495,00	190.797,01	2.596.415,82	51.210.910,82	4,72%	31
201511	0,00	0,00	48.614.495,00	192.283,37	2.788.699,19	51.403.194,19	4,92%	30
201512	0,00	0,00	48.614.495,00	211.333,30	3.000.032,49	51.614.527,49	5,24%	31
201601	0,00	0,00	48.614.495,00	230.992,37	3.231.024,86	51.845.519,86	5,74%	31
201602	0,00	0,00	48.614.495,00	234.728,61	3.465.753,46	52.080.248,46	6,25%	29
201603	0,00	0,00	48.614.495,00	254.861,55	3.720.615,02	52.335.110,02	6,35%	31
201604	0,00	0,00	48.614.495,00	257.932,36	3.978.547,37	52.593.042,37	6,65%	30
201605	0,00	0,00	48.614.495,00	273.555,95	4.252.103,32	52.866.598,32	6,83%	31
201606	0,00	0,00	48.614.495,00	267.714,08	4.519.817,40	53.134.312,40	6,91%	30
201607	0,00	0,00	48.614.495,00	290.237,86	4.810.055,25	53.424.550,25	7,26%	31
201608	0,00	0,00	48.614.495,00	287.526,37	5.097.581,63	53.712.076,63	7,19%	31
201609	0,00	0,00	48.614.495,00	277.848,94	5.375.430,56	53.989.925,56	7,18%	30
201610	0,00	0,00	48.614.495,00	283.650,01	5.659.080,57	54.273.575,57	7,09%	31
201611	0,00	0,00	48.614.495,00	271.470,47	5.930.551,04	54.545.046,04	7,01%	30
201612	0,00	0,00	48.614.495,00	277.052,59	6.207.603,63	54.822.098,63	6,92%	31
201701	0,00	0,00	48.614.495,00	277.829,25	6.485.432,88	55.099.927,88	6,94%	31
201702	0,00	0,00	48.614.495,00	245.261,38	6.730.694,26	55.345.189,26	6,78%	28
201703	0,00	0,00	48.614.495,00	266.554,57	6.997.248,83	55.611.743,83	6,65%	31

201704	0,00	0,00	48.614.495,00	253.410,33	7.250.659,16	55.865.154,16	6,53%	30
201705	0,00	0,00	48.614.495,00	247.831,24	7.498.490,41	56.112.985,41	6,17%	31
201706	0,00	0,00	48.614.495,00	231.866,66	7.730.357,07	56.344.852,07	5,96%	30
201707	0,00	0,00	48.614.495,00	227.460,02	7.957.817,09	56.572.312,09	5,65%	31
201708	0,00	0,00	48.614.495,00	224.710,74	8.182.527,83	56.797.022,83	5,58%	31
201709	0,00	0,00	48.614.495,00	215.163,60	8.397.691,43	57.012.186,43	5,52%	30
201710	0,00	0,00	48.614.495,00	219.993,80	8.617.685,23	57.232.180,23	5,46%	31
201711	0,00	0,00	48.614.495,00	208.693,02	8.826.378,24	57.440.873,24	5,35%	30
201712	0,00	0,00	48.614.495,00	212.909,17	9.039.287,42	57.653.782,42	5,28%	31
201801	0,00	0,00	48.614.495,00	210.151,04	9.249.438,46	57.863.933,46	5,21%	31
201802	0,00	0,00	48.614.495,00	184.789,60	9.434.228,06	58.048.723,06	5,07%	28
201803	0,00	0,00	48.614.495,00	202.261,42	9.636.489,48	58.250.984,48	5,01%	31
201804	0,00	0,00	48.614.495,00	191.518,63	9.828.008,11	58.442.503,11	4,9%	30
201805	0,00	0,00	48.614.495,00	190.005,29	10.018.013,39	58.632.508,39	4,7%	31
201806	0,00	0,00	48.614.495,00	180.031,44	10.198.044,83	58.812.539,83	4,6%	30
201807	0,00	0,00	48.614.495,00	184.855,73	10.382.900,56	58.997.395,56	4,57%	31
201808	0,00	0,00	48.614.495,00	183.270,08	10.566.170,64	59.180.665,64	4,53%	31
201809	0,00	0,00	48.614.495,00	177.346,74	10.743.517,37	59.358.012,37	4,53%	30
201810	0,00	0,00	48.614.495,00	179.303,50	10.922.820,88	59.537.315,88	4,43%	31
201811	0,00	0,00	48.614.495,00	173.124,60	11.095.945,47	59.710.440,47	4,42%	30
201812	0,00	0,00	48.614.495,00	183.666,54	11.279.612,01	59.894.107,01	4,54%	31
201901	0,00	0,00	48.614.495,00	184.459,37	11.464.071,38	60.078.566,38	4,56%	31
201902	0,00	0,00	48.614.495,00	166.936,07	11.631.007,45	60.245.502,45	4,57%	28
201903	0,00	0,00	48.614.495,00	184.062,97	11.815.070,43	60.429.565,43	4,55%	31
201904	0,00	0,00	48.614.495,00	177.730,37	11.992.800,80	60.607.295,80	4,54%	30
201905	0,00	0,00	48.614.495,00	182.080,47	12.174.881,26	60.789.376,26	4,5%	31
201906	0,00	0,00	48.614.495,00	176.963,08	12.351.844,34	60.966.339,34	4,52%	30
201907	0,00	0,00	48.614.495,00	180.890,55	12.532.734,89	61.147.229,89	4,47%	31
201908	0,00	0,00	48.614.495,00	179.303,50	12.712.038,39	61.326.533,39	4,43%	31
201909	0,00	0,00	48.614.495,00	175.428,09	12.887.466,48	61.501.961,48	4,48%	30
201910	0,00	0,00	48.614.495,00	178.509,77	13.065.976,25	61.680.471,25	4,41%	31
201911	0,00	0,00	48.614.495,00	173.508,60	13.239.484,85	61.853.979,85	4,43%	30
201912	0,00	0,00	48.614.495,00	182.873,57	13.422.358,42	62.036.853,42	4,52%	31
202001	0,00	0,00	48.614.495,00	183.666,54	13.606.024,96	62.220.519,96	4,54%	31
202002	0,00	0,00	48.614.495,00	168.829,77	13.774.854,74	62.389.349,74	4,46%	29
202003	0,00	0,00	48.614.495,00	182.080,47	13.956.935,20	62.571.430,20	4,5%	31
202004	0,00	0,00	48.614.495,00	178.113,96	14.135.049,17	62.749.544,17	4,55%	30
202005	0,00	0,00	48.614.495,00	173.744,46	14.308.793,63	62.923.288,63	4,29%	31
202006	0,00	0,00	48.614.495,00	147.705,67	14.456.499,30	63.070.994,30	3,76%	30
202007	0,00	0,00	48.614.495,00	135.840,97	14.592.340,27	63.206.835,27	3,34%	31
202008	0,00	0,00	48.614.495,00	113.750,86	14.706.091,13	63.320.586,13	2,79%	31
202009	0,00	0,00	48.614.495,00	94.464,95	14.800.556,08	63.415.051,08	2,39%	30
202010	0,00	0,00	48.614.495,00	83.047,68	14.883.603,75	63.498.098,75	2,03%	31
202011	0,00	0,00	48.614.495,00	77.619,50	14.961.223,26	63.575.718,26	1,96%	30
202012	0,00	0,00	48.614.495,00	78.992,22	15.040.215,47	63.654.710,47	1,93%	31
202101	0,00	0,00	48.614.495,00	78.180,69	15.118.396,16	63.732.891,16	1,91%	31
202102	0,00	0,00	48.614.495,00	66.943,04	15.185.339,20	63.799.834,20	1,81%	28
202103	0,00	0,00	48.614.495,00	72.495,90	15.257.835,10	63.872.330,10	1,77%	31
202104	0,00	0,00	48.614.495,00	69.762,19	15.327.597,29	63.942.092,29	1,76%	30
202105	0,00	0,00	48.614.495,00	74.527,00	15.402.124,29	64.016.619,29	1,82%	31
202106	0,00	0,00	48.614.495,00	75.656,50	15.477.780,79	64.092.275,79	1,91%	30
202107	0,00	0,00	48.614.495,00	77.774,87	15.555.555,66	64.170.050,66	1,9%	31
202108	0,00	0,00	48.614.495,00	81.425,93	15.636.981,59	64.251.476,59	1,99%	31
202109	0,00	0,00	48.614.495,00	81.150,68	15.718.132,27	64.332.627,27	2,05%	30
202110	0,00	0,00	48.614.495,00	90.743,04	15.808.875,31	64.423.370,31	2,22%	31
202111	0,00	0,00	48.614.495,00	104.619,09	15.913.494,41	64.527.989,41	2,65%	30
202112	0,00	0,00	48.614.495,00	154.233,88	16.067.728,28	64.682.223,28	3,8%	31
202201	0,00	0,00	48.614.495,00	141.046,55	16.208.774,83	64.823.269,83	3,47%	31
202202	0,00	0,00	48.614.495,00	157.621,07	16.366.395,90	64.980.890,90	4,31%	28
202203	0,00	0,00	48.614.495,00	200.681,85	16.567.077,74	65.181.572,74	4,97%	31
202204	0,00	0,00	48.614.495,00	232.245,54	16.799.323,28	65.413.818,28	5,97%	30
202205	0,00	0,00	48.614.495,00	281.710,59	17.081.033,87	65.695.528,87	7,04%	31
202206	0,00	0,00	48.614.495,00	298.048,55	17.379.082,42	65.993.577,42	7,72%	30
202207	0,00	0,00	48.614.495,00	368.555,46	17.747.637,88	66.362.132,88	9,3%	31
202208	0,00	0,00	48.614.495,00	416.639,14	18.164.277,03	66.778.772,03	10,57%	31
202209	0,00	0,00	48.614.495,00	418.418,98	18.582.696,01	67.197.191,01	10,99%	30
202210	0,00	0,00	48.614.495,00	455.266,42	19.037.962,43	67.652.457,43	11,6%	31
202211	0,00	0,00	48.614.495,00	477.567,62	19.515.530,06	68.130.025,06	12,63%	30
202212	0,00	0,00	48.614.495,00	522.729,83	20.038.259,89	68.652.754,89	13,42%	31
202301	0,00	0,00	48.614.495,00	540.723,78	20.578.983,66	69.193.478,66	13,91%	31
202302	0,00	0,00	48.614.495,00	503.976,49	21.082.960,15	69.697.455,15	14,39%	28

202303	0,00	0,00	48.614.495,00	518.680,60	21.601.640,75	70.216.135,75	13,31%	31
202304	0,00	0,00	48.614.495,00	473.983,70	22.075.624,46	70.690.119,46	12,53%	30
202305	0,00	0,00	48.614.495,00	491.346,44	22.566.970,90	71.181.465,90	12,57%	31
202306	0,00	0,00	48.614.495,00	491.517,07	23.058.487,96	71.672.982,96	13,02%	30
202307	0,00	0,00	48.614.495,00	528.613,21	23.587.101,18	72.201.596,18	13,58%	31
202308	0,00	0,00	48.614.495,00	533.387,88	24.120.489,06	72.734.984,06	13,71%	31
202309	0,00	0,00	48.614.495,00	493.302,26	24.613.791,32	73.228.286,32	13,07%	30
202310	0,00	0,00	48.614.495,00	510.571,33	25.124.362,66	73.738.857,66	13,09%	31
202311	0,00	0,00	48.614.495,00	482.222,36	25.606.585,01	74.221.080,01	12,76%	30
202312	0,00	0,00	48.614.495,00	493.568,84	26.100.153,85	74.714.648,85	12,63%	31
202401	0,00	0,00	48.614.495,00	456.013,23	26.556.167,09	75.170.662,09	11,62%	31
202402	0,00	0,00	48.614.495,00	407.223,69	26.963.390,78	75.577.885,78	11,07%	29
202403	0,00	0,00	48.614.495,00	427.172,24	27.390.563,02	76.005.058,02	10,85%	31
202404	0,00	0,00	48.614.495,00	402.777,79	27.793.340,81	76.407.835,81	10,56%	30
202405	0,00	0,00	48.614.495,00	404.193,75	28.197.534,56	76.812.029,56	10,24%	31
202406	0,00	0,00	48.614.495,00	387.446,35	28.584.980,91	77.199.475,91	10,14%	30
TOTALES	296.068.781,00	48.614.495,00			28.584.980,91			

SALDO TOTAL CAPITAL: 48.614.495,00
SALDO TOTAL INTERESES: 28.584.980,91
TOTAL LIQUIDACION CREDITO: 77.199.475,91

ACTUALIZACION LIQUIDACION DE CREDITO Y COSTAS

PENSIONADO

ÁLVAREZ MERCADO ABEL MANUEL

CEDULA DE CIUDADANIA

6,659,299

ENTIDAD : **MUNICIPIO DE BUENAVISTA - CÓRDOBA**

RESOLUCION No.: 25 de 17-02-95

FECHA DE RECONOCIMIENTO: 1994-07-20

PORCENTAJE DE CONCURRENCIA

2,03%

CUANTIA INICIAL \$ 10,306,87

LEY 68 de 1923 Art. 9 12,00%

PENSION INICIAL \$ 507,334,56

FECHA ENVIO CUENTA DE COBRO 02-09-13

FECHA INICIO	30-07-12
FECHA CORTE DE CAPITAL	30-12-14
FECHA CORTE DE INTERESES	30-06-24

PROCESO No. 16-093

CEDULA	FECHA	CONCEPTO	VALOR PAGADO (MESADA)	PARTICIPACION	VALOR CUOTA PARTE	VALOR CUOTA PARTE ACUMULADO	DIAS DE MORA	INTERESES	INTERES ACUMULADO
DTF						\$0,00			0,00
3,98%	30-07-13	PAGO TOTAL MES	\$ 2.659.092,00	2,03%	\$53.979,57	\$53.979,57	30	0,00	0,00
4,07%	30-08-13	PAGO TOTAL MES	\$ 2.659.092,00	2,03%	\$53.979,57	\$107.959,14	31	0,00	0,00
4,07%	30-09-13	PAGO TOTAL MES	\$ 2.659.092,00	2,03%	\$53.979,57	\$161.938,70	31	0,00	0,00
4,02%	30-10-13	PAGO TOTAL MES	\$ 2.659.092,00	2,03%	\$53.979,57	\$215.918,27	30	0,00	0,00
4,03%	30-11-13	PAGO TOTAL MES	\$ 2.659.092,00	2,03%	\$53.979,57	\$269.897,84	31	0,00	0,00
4,06%	30-12-13	PAGO TOTAL MES	\$ 5.318.184,00	2,03%	\$107.959,14	\$377.856,97	30	0,00	0,00
4,03%	30-01-14	PAGO TOTAL MES	\$ 2.710.678,00	2,03%	\$55.026,76	\$432.883,74	31	0,00	0,00
3,97%	28-02-14	PAGO TOTAL MES	\$ 2.710.678,00	2,03%	\$55.026,76	\$487.910,50	29	0,00	0,00
3,89%	30-03-14	PAGO TOTAL MES	\$ 2.710.678,00	2,03%	\$55.026,76	\$542.937,26	30	0,00	0,00
3,81%	30-04-14	PAGO TOTAL MES	\$ 2.710.678,00	2,03%	\$55.026,76	\$597.964,03	31	0,00	0,00
3,79%	30-05-14	PAGO TOTAL MES	\$ 2.710.678,00	2,03%	\$55.026,76	\$652.990,79	30	0,00	0,00
3,94%	30-06-14	PAGO TOTAL MES	\$ 17.087.402,00	2,03%	\$346.874,26	\$999.865,05	31	0,00	0,00
4,06%	30-07-14	PAGO TOTAL MES	\$ 2.956.837,00	2,03%	\$60.023,79	\$1.059.888,84	30	0,00	0,00
4,04%	30-08-14	PAGO TOTAL MES	\$ 2.956.837,00	2,03%	\$60.023,79	\$1.119.912,63	31	0,00	0,00
4,26%	30-09-14	PAGO TOTAL MES	\$ 2.956.837,00	2,03%	\$60.023,79	\$1.179.936,42	31	0,00	0,00
4,33%	30-10-14	PAGO TOTAL MES	\$ 2.956.837,00	2,03%	\$60.023,79	\$1.239.960,22	30	0,00	0,00
4,36%	30-11-14	PAGO TOTAL MES	\$ 2.956.837,00	2,03%	\$60.023,79	\$1.299.984,01	31	0,00	0,00
4,34%	30-12-14	PAGO TOTAL MES	\$ 5.913.674,00	2,03%	\$120.047,58	\$1.420.031,59	30	0,00	0,00
4,47%	30-01-15	PAGO TOTAL MES	\$ 3.065.057,00	2,03%	\$62.220,66	\$1.482.252,25	31	0,00	0,00
4,45%	28-02-15	PAGO TOTAL MES	\$ 3.065.057,00	2,03%	\$62.220,66	\$1.544.472,90	29	0,00	0,00
4,41%	30-03-15	PAGO TOTAL MES	\$ 3.065.057,00	2,03%	\$62.220,66	\$1.606.693,56	30	0,00	0,00
4,51%	30-04-15	PAGO TOTAL MES	\$ 3.065.057,00	2,03%	\$62.220,66	\$1.668.914,22	31	0,00	0,00
4,42%	30-05-15	PAGO TOTAL MES	\$ 3.065.057,00	2,03%	\$62.220,66	\$1.731.134,87	30	0,00	0,00
4,40%	30-06-15	PAGO TOTAL MES	\$ 6.130.114,00	2,03%	\$124.441,31	\$1.855.576,19	31	0,00	0,00
4,52%	30-07-15	PAGO TOTAL MES	\$ 3.065.057,00	2,03%	\$62.220,66	\$1.917.796,85	30	0,00	0,00
4,47%	30-08-15	PAGO TOTAL MES	\$ 3.065.057,00	2,03%	\$62.220,66	\$1.980.017,50	31	0,00	0,00
4,41%	30-09-15	PAGO TOTAL MES	\$ 0,00	2,03%	\$0,00	\$1.980.017,50	31	0,00	0,00
4,72%	30-10-15	PAGO TOTAL MES	\$ 0,00	2,03%	\$0,00	\$1.980.017,50	30	0,00	0,00
4,92%	30-11-15	PAGO TOTAL MES	\$ 0,00	2,03%	\$0,00	\$1.980.017,50	31	0,00	0,00
5,24%	30-12-15	PAGO TOTAL MES	\$ 0,00	2,03%	\$0,00	\$1.980.017,50	30	0,00	0,00
5,74%	30-01-16	PAGO TOTAL MES	\$ 0,00	2,03%	\$0,00	\$1.980.017,50	31	0,00	0,00
6,25%	28-02-16	PAGO TOTAL MES	\$ 0,00	2,03%	\$0,00	\$1.980.017,50	29	0,00	0,00
6,35%	30-03-16	PAGO TOTAL MES	\$ 0,00	2,03%	\$0,00	\$1.980.017,50	31	0,00	0,00
6,65%	30-04-16	PAGO TOTAL MES	\$ 0,00	2,03%	\$0,00	\$1.980.017,50	31	0,00	0,00
6,83%	30-05-16	PAGO TOTAL MES	\$ 0,00	2,03%	\$0,00	\$1.980.017,50	30	0,00	0,00
6,91%	30-06-16	PAGO TOTAL MES	\$ 0,00	2,03%	\$0,00	\$1.980.017,50	31	0,00	0,00
7,26%	30-07-16	PAGO TOTAL MES	\$ 0,00	2,03%	\$0,00	\$1.980.017,50	30	0,00	0,00
7,19%	30-08-16	PAGO TOTAL MES	\$ 0,00	2,03%	\$0,00	\$1.980.017,50	31	0,00	0,00
7,18%	30-09-16	PAGO TOTAL MES	\$ 0,00	2,03%	\$0,00	\$1.980.017,50	31	0,00	0,00
7,09%	30-10-16	PAGO TOTAL MES	\$ 0,00	2,03%	\$0,00	\$1.980.017,50	30	0,00	0,00
7,01%	30-11-16	PAGO TOTAL MES	\$ 0,00	2,03%	\$0,00	\$1.980.017,50	31	0,00	0,00
6,92%	30-12-16	PAGO TOTAL MES	\$ 0,00	2,03%	\$0,00	\$1.980.017,50	30	0,00	0,00
6,94%	30-01-17	PAGO TOTAL MES	\$ 0,00	2,03%	\$0,00	\$1.980.017,50	31	0,00	0,00
6,78%	28-02-17	PAGO TOTAL MES	\$ 0,00	2,03%	\$0,00	\$1.980.017,50	29	0,00	0,00
6,65%	30-03-17	PAGO TOTAL MES	\$ 0,00	2,03%	\$0,00	\$1.980.017,50	30	0,00	0,00
6,53%	30-04-17	PAGO TOTAL MES	\$ 0,00	2,03%	\$0,00	\$1.980.017,50	31	0,00	0,00
6,17%	30-05-17	PAGO TOTAL MES	\$ 0,00	2,03%	\$0,00	\$1.980.017,50	30	0,00	0,00
5,96%	30-06-17	PAGO TOTAL MES	\$ 0,00	2,03%	\$0,00	\$1.980.017,50	31	0,00	0,00
5,65%	30-07-17	PAGO TOTAL MES	\$ 0,00	2,03%	\$0,00	\$1.980.017,50	30	0,00	0,00
5,58%	30-08-17	PAGO TOTAL MES	\$ 0,00	2,03%	\$0,00	\$1.980.017,50	31	0,00	0,00
5,52%	30-09-17	PAGO TOTAL MES	\$ 0,00	2,03%	\$0,00	\$1.980.017,50	31	0,00	0,00
5,46%	30-10-17	PAGO TOTAL MES	\$ 0,00	2,03%	\$0,00	\$1.980.017,50	30	0,00	0,00
5,35%	30-11-17	PAGO TOTAL MES	\$ 0,00	2,03%	\$0,00	\$1.980.017,50	31	0,00	0,00
5,28%	30-12-17	PAGO TOTAL MES	\$ 0,00	2,03%	\$0,00	\$1.980.017,50	30	0,00	0,00
5,21%	30-01-18	PAGO TOTAL MES	\$ 0,00	2,03%	\$0,00	\$1.980.017,50	31	0,00	0,00
5,07%	28-02-18	PAGO TOTAL MES	\$ 0,00	2,03%	\$0,00	\$1.980.017,50	29	0,00	0,00
5,01%	30-03-18	PAGO TOTAL MES	\$ 0,00	2,03%	\$0,00	\$1.980.017,50	30	0,00	0,00
4,90%	30-04-18	PAGO TOTAL MES	\$ 0,00	2,03%	\$0,00	\$1.980.017,50	31	0,00	0,00
4,70%	30-05-18	PAGO TOTAL MES	\$ 0,00	2,03%	\$0,00	\$1.980.017,50	30	0,00	0,00
4,60%	30-06-18	PAGO TOTAL MES	\$ 0,00	2,03%	\$0,00	\$1.980.017,50	31	0,00	0,00
4,57%	30-07-18	PAGO TOTAL MES	\$ 0,00	2,03%	\$0,00	\$1.980.017,50	30	0,00	0,00
4,53%	30-08-18	PAGO TOTAL MES	\$ 0,00	2,03%	\$0,00	\$1.980.017,50	31	0,00	0,00
4,53%	30-09-18	PAGO TOTAL MES	\$ 0,00	2,03%	\$0,00	\$1.980.017,50	31	0,00	0,00
4,43%	30-10-18	PAGO TOTAL MES	\$ 0,00	2,03%	\$0,00	\$1.980.017,50	30	0,00	0,00
4,42%	30-11-18	PAGO TOTAL MES	\$ 0,00	2,03%	\$0,00	\$1.980.017,50	31	0,00	0,00
4,54%	30-12-18	PAGO TOTAL MES	\$ 0,00	2,03%	\$0,00	\$1.980.017,50	30	0,00	0,00
4,56%	30-01-19	PAGO TOTAL MES	\$ 0,00	2,03%	\$0,00	\$1.980.017,50	31	0,00	0,00
4,57%	28-02-19	PAGO TOTAL MES	\$ 0,00	2,03%	\$0,00	\$1.980.017,50	29	0,00	0,00
4,55%	30-03-19	PAGO TOTAL MES	\$ 0,00	2,03%	\$0,00	\$1.980.017,50	30	0,00	0,00

CEDULA	FECHA	CONCEPTO	VALOR PAGADO (MESADA)	PARTICIPACION	VALOR CUOTA PARTE	VALOR CUOTA PARTE ACUMULADO	DIAS DE MORA	INTERESES	INTERES ACUMULADO
4,54%	30-04-19	PAGO TOTAL MES	\$ 0,00	2,03%	\$0,00	\$1,980,017,50	31	0,00	0,00
4,50%	30-05-19	PAGO TOTAL MES	\$ 0,00	2,03%	\$0,00	\$1,980,017,50	30	0,00	0,00
4,52%	30-06-19	PAGO TOTAL MES	\$ 0,00	2,03%	\$0,00	\$1,980,017,50	31	0,00	0,00
4,47%	30-07-19	PAGO TOTAL MES	\$ 0,00	2,03%	\$0,00	\$1,980,017,50	30	0,00	0,00
4,43%	30-08-19	PAGO TOTAL MES	\$ 0,00	2,03%	\$0,00	\$1,980,017,50	31	0,00	0,00
4,48%	30-09-19	PAGO TOTAL MES	\$ 0,00	2,03%	\$0,00	\$1,980,017,50	31	0,00	0,00
4,41%	30-10-19	PAGO TOTAL MES	\$ 0,00	2,03%	\$0,00	\$1,980,017,50	30	0,00	0,00
4,43%	30-11-19	PAGO TOTAL MES	\$ 0,00	2,03%	\$0,00	\$1,980,017,50	31	0,00	0,00
4,52%	30-12-19	PAGO TOTAL MES	\$ 0,00	2,03%	\$0,00	\$1,980,017,50	30	3,641,63	3,641,63
4,54%	30-01-20	PAGO TOTAL MES	\$ 0,00	2,03%	\$0,00	\$1,980,017,50	31	7,480,59	11,122,22
4,46%	28-02-20	PAGO TOTAL MES	\$ 0,00	2,03%	\$0,00	\$1,980,017,50	29	6,876,26	17,998,48
4,50%	30-03-20	PAGO TOTAL MES	\$ 0,00	2,03%	\$0,00	\$1,980,017,50	31	7,417,61	25,416,09
4,55%	30-04-20	PAGO TOTAL MES	\$ 0,00	2,03%	\$0,00	\$1,980,017,50	31	7,496,74	32,912,83
4,29%	30-05-20	PAGO TOTAL MES	\$ 0,00	2,03%	\$0,00	\$1,980,017,50	30	6,847,80	39,760,63
3,76%	30-06-20	PAGO TOTAL MES	\$ 0,00	2,03%	\$0,00	\$1,980,017,50	31	6,216,80	45,977,43
3,34%	30-07-20	PAGO TOTAL MES	\$ 0,00	2,03%	\$0,00	\$1,980,017,50	30	5,353,98	51,331,41
2,79%	30-08-20	PAGO TOTAL MES	\$ 0,00	2,03%	\$0,00	\$1,980,017,50	31	4,632,98	55,964,39
2,39%	30-09-20	PAGO TOTAL MES	\$ 0,00	2,03%	\$0,00	\$1,980,017,50	31	3,975,87	59,940,27
2,03%	30-10-20	PAGO TOTAL MES	\$ 0,00	2,03%	\$0,00	\$1,980,017,50	30	3,273,26	63,213,53
1,96%	30-11-20	PAGO TOTAL MES	\$ 0,00	2,03%	\$0,00	\$1,980,017,50	31	3,266,86	66,480,39
1,93%	30-12-20	PAGO TOTAL MES	\$ 0,00	2,03%	\$0,00	\$1,980,017,50	30	3,113,42	69,593,81
1,91%	30-01-21	PAGO TOTAL MES	\$ 0,00	2,03%	\$0,00	\$1,980,017,50	31	3,184,24	72,778,05
1,81%	28-02-21	PAGO TOTAL MES	\$ 0,00	2,03%	\$0,00	\$1,980,017,50	29	2,823,98	75,602,02
1,77%	30-03-21	PAGO TOTAL MES	\$ 0,00	2,03%	\$0,00	\$1,980,017,50	30	2,857,38	78,459,41
1,76%	30-04-21	PAGO TOTAL MES	\$ 0,00	2,03%	\$0,00	\$1,980,017,50	31	2,936,15	81,395,56
1,82%	30-05-21	PAGO TOTAL MES	\$ 0,00	2,03%	\$0,00	\$1,980,017,50	30	2,937,44	84,332,99
1,91%	30-06-21	PAGO TOTAL MES	\$ 0,00	2,03%	\$0,00	\$1,980,017,50	31	3,184,24	87,517,23
1,90%	30-07-21	PAGO TOTAL MES	\$ 0,00	2,03%	\$0,00	\$1,980,017,50	30	3,065,44	90,582,67
1,99%	30-08-21	PAGO TOTAL MES	\$ 0,00	2,03%	\$0,00	\$1,980,017,50	31	3,316,41	93,899,09
2,05%	30-09-21	PAGO TOTAL MES	\$ 0,00	2,03%	\$0,00	\$1,980,017,50	31	3,415,48	97,314,57
2,22%	30-10-21	PAGO TOTAL MES	\$ 0,00	2,03%	\$0,00	\$1,980,017,50	30	3,576,56	100,891,13
2,65%	30-11-21	PAGO TOTAL MES	\$ 0,00	2,03%	\$0,00	\$1,980,017,50	31	4,403,26	105,294,39
3,08%	30-12-21	PAGO TOTAL MES	\$ 0,00	2,03%	\$0,00	\$1,980,017,50	30	4,942,95	110,237,34
3,47%	30-01-22	PAGO TOTAL MES	\$ 0,00	2,03%	\$0,00	\$1,980,017,50	31	5,744,71	115,982,05
4,31%	28-02-22	PAGO TOTAL MES	\$ 0,00	2,03%	\$0,00	\$1,980,017,50	29	6,649,43	122,631,48
4,97%	30-03-22	PAGO TOTAL MES	\$ 0,00	2,03%	\$0,00	\$1,980,017,50	30	7,909,42	130,540,90
5,97%	30-04-22	PAGO TOTAL MES	\$ 0,00	2,03%	\$0,00	\$1,980,017,50	31	9,775,29	140,316,19
7,04%	30-05-22	PAGO TOTAL MES	\$ 0,00	2,03%	\$0,00	\$1,980,017,50	30	11,102,69	151,418,88
7,72%	30-06-22	PAGO TOTAL MES	\$ 0,00	2,03%	\$0,00	\$1,980,017,50	31	12,545,24	163,964,12
9,30%	30-07-22	PAGO TOTAL MES	\$ 0,00	2,03%	\$0,00	\$1,980,017,50	30	14,524,97	178,489,09
10,57%	30-08-22	PAGO TOTAL MES	\$ 0,00	2,03%	\$0,00	\$1,980,017,50	31	16,969,38	195,458,47
10,99%	30-09-22	PAGO TOTAL MES	\$ 0,00	2,03%	\$0,00	\$1,980,017,50	31	17,612,51	213,070,98
11,60%	30-10-22	PAGO TOTAL MES	\$ 0,00	2,03%	\$0,00	\$1,980,017,50	30	17,941,78	231,012,77
12,63%	30-11-22	PAGO TOTAL MES	\$ 0,00	2,03%	\$0,00	\$1,980,017,50	31	20,102,66	251,115,43
13,42%	30-12-22	PAGO TOTAL MES	\$ 0,00	2,03%	\$0,00	\$1,980,017,50	30	20,600,02	271,715,45
13,91%	30-01-23	PAGO TOTAL MES	\$ 0,00	2,03%	\$0,00	\$1,980,017,50	31	22,023,25	293,738,70
14,39%	28-02-23	PAGO TOTAL MES	\$ 0,00	2,03%	\$0,00	\$1,980,017,50	29	21,263,54	315,002,23
13,31%	30-03-23	PAGO TOTAL MES	\$ 0,00	2,03%	\$0,00	\$1,980,017,50	30	20,440,47	335,442,71
12,53%	30-04-23	PAGO TOTAL MES	\$ 0,00	2,03%	\$0,00	\$1,980,017,50	31	19,951,78	355,394,49
12,57%	30-05-23	PAGO TOTAL MES	\$ 0,00	2,03%	\$0,00	\$1,980,017,50	30	19,363,45	374,757,93
13,02%	30-06-23	PAGO TOTAL MES	\$ 0,00	2,03%	\$0,00	\$1,980,017,50	31	20,689,95	395,447,88
13,58%	30-07-23	PAGO TOTAL MES	\$ 0,00	2,03%	\$0,00	\$1,980,017,50	30	20,831,84	416,279,72
13,71%	30-08-23	PAGO TOTAL MES	\$ 0,00	2,03%	\$0,00	\$1,980,017,50	31	21,724,46	438,004,18
13,07%	30-09-23	PAGO TOTAL MES	\$ 0,00	2,03%	\$0,00	\$1,980,017,50	31	20,765,11	458,769,28
13,09%	30-10-23	PAGO TOTAL MES	\$ 0,00	2,03%	\$0,00	\$1,980,017,50	30	20,120,95	478,890,23
12,76%	30-11-23	PAGO TOTAL MES	\$ 0,00	2,03%	\$0,00	\$1,980,017,50	31	20,298,63	499,188,86
12,63%	30-12-23	PAGO TOTAL MES	\$ 0,00	2,03%	\$0,00	\$1,980,017,50	30	19,451,02	518,639,88
11,62%	30-01-24	PAGO TOTAL MES	\$ 0,00	2,03%	\$0,00	\$1,980,017,50	31	18,573,05	537,212,93
11,07%	29-02-24	PAGO TOTAL MES	\$ 0,00	2,03%	\$0,00	\$1,980,017,50	30	17,160,20	554,373,13
10,85%	30-03-24	PAGO TOTAL MES	\$ 0,00	2,03%	\$0,00	\$1,980,017,50	30	16,834,77	571,207,90
10,56%	30-04-24	PAGO TOTAL MES	\$ 0,00	2,03%	\$0,00	\$1,980,017,50	31	16,954,04	588,161,94
10,24%	30-05-24	PAGO TOTAL MES	\$ 0,00	2,03%	\$0,00	\$1,980,017,50	30	15,929,31	604,091,25
10,14%	30-06-24	PAGO TOTAL MES	\$ 0,00	2,03%	\$0,00	\$1,980,017,50	31	16,308,61	620,399,86

CONSOLIDADO DE LIQUIDACION DE CRÉDITO Y COSTAS			
PENSIONADO		ÁLVAREZ MERCADO ABEL MANUEL	
CEDULA DE CIUDADANIA		6,659,299	
APLICA TITULO RESOLUCION No. 825 DEL 18 DE DICIEMBRE 2023.			
INTERESES LEY 1066 DE 2006			536,752,38
TOTAL CAPITAL CUOTAS PARTES	CON CORTE A	30-12-14	\$ 1,980,017,50
INTERESES ANTES DE LEY 1066 DE 2006	CON CORTE A	28-07-06	\$ 0,00
INTERESES LEY 1066 DE 2006	CON CORTE A	30-06-24	620,399,86
COSTAS PROCESALES (5%)	PROCESO No.	16-093	\$ 130,020,87
TOTAL LIQUIDACIÓN DE CRÉDITO Y COSTAS			\$ 2,730,438,23

ELABORÓ: ABCM/DMLG
APROBÓ: RAÚL RUEDA
9/08/2024





ACTUALIZACION LIQUIDACION DE CREDITO Y COSTAS

PENSIONADO ROJAS GOMEZ PEDRO ALEJANDRO CEDULA DE CIUDADANIA 1,011,153

ENTIDAD : MUNICIPIO DE TUNUNGUA

PROCESO No. 16-237

CONSOLIDADO DE LIQUIDACION DE CRÉDITO Y COSTAS

PENSIONADO	ROJAS GOMEZ PEDRO ALEJANDRO		
CEDULA DE CIUDADANIA	1,011,153		
TOTAL CAPITAL CUOTAS PARTES	CON CORTE A	30-01-16	\$ 7,810,631,00
INTERESES ANTES DE LEY 1066 DE 2006	CON CORTE A	28-07-06	\$ 0,00
INTERESES LEY 1066 DE 2006	CON CORTE A	30-06-24	\$ 4,163,926,70
COSTAS PROCESALES (5%)	PROCESO No.	16-237	\$ 598,727,89
TOTAL LIQUIDACIÓN DE CRÉDITO Y COSTAS			\$ 12,573,285,59

ELABORÓ: ABCM/DMLG

APROBÓ: RAÚL RUEDA

9/08/2024

Penisionado	ROJAS GOMEZ PEDRO ALEJANDRO	Número documento	1011153	Tipo documento	CC
Entidad	MUNICIPIO DE TUNUNGUA	NIT Entidad	800099639	Concurrencia	6,01%
Tipo pensión	Vejez	Resolución	0969	Fecha resolución	15/12/1995
Efectividad	15/12/1995	Mesada	0,00	Estado	
Tipo cotizante	Causante	Fecha defunción	01/01/1900	Grupo pensional	E
Observación					

Entidades:

NIT	Nombre Entidad	Concurrencia	Fecha inicio	Fecha corte de capital	Fecha corte de intereses
800099639	MUNICIPIO DE TUNUNGUA	6,01%	01/07/2015	30/01/2016	
891800498	DEPARTAMENTO DE BOYACA	21,98%			
899999734	FONDO DE PREVISIÓN SOCIAL DEL CONGRESO DE LA REPÚBLICA	72,01%			30/06/2024

Sustitutos:

El pensionado no tiene sustitutos

Periodo	Mesada	Valor Cuota Parte	Saldo Capital	Intereses	Saldo interés	Total Saldos	DTF	Días
201507	16.108.750,00	968.136,00	968.136,00	0,00	0,00	968.136,00	4,52%	31
201508	16.108.750,00	968.136,00	1.936.272,00	3.602,35	3.602,35	1.939.874,35	4,47%	31
201509	16.108.750,00	968.136,00	2.904.408,00	6.880,10	10.482,46	2.914.890,46	4,41%	30
201510	16.108.750,00	968.136,00	3.872.544,00	11.398,91	21.881,37	3.894.425,37	4,72%	31
201511	16.108.750,00	968.136,00	4.840.680,00	15.316,95	37.198,32	4.877.878,32	4,92%	30
201512	32.217.500,00	1.936.272,00	6.776.952,00	21.043,04	58.241,36	6.835.193,36	5,24%	31
201601	17.199.312,00	1.033.679,00	7.810.631,00	32.200,77	90.442,13	7.901.073,13	5,74%	31
201602	0,00	0,00	7.810.631,00	37.712,59	128.154,72	7.938.785,72	6,25%	29
201603	0,00	0,00	7.810.631,00	40.947,24	169.101,97	7.979.732,97	6,35%	31
201604	0,00	0,00	7.810.631,00	41.440,61	210.542,58	8.021.173,58	6,65%	30
201605	0,00	0,00	7.810.631,00	43.950,77	254.493,35	8.065.124,35	6,83%	31
201606	0,00	0,00	7.810.631,00	43.012,19	297.505,54	8.108.136,54	6,91%	30
201607	0,00	0,00	7.810.631,00	46.630,96	344.136,50	8.154.767,50	7,26%	31
201608	0,00	0,00	7.810.631,00	46.195,32	390.331,83	8.200.962,83	7,19%	31
201609	0,00	0,00	7.810.631,00	44.640,50	434.972,33	8.245.603,33	7,18%	30
201610	0,00	0,00	7.810.631,00	45.572,53	480.544,86	8.291.175,86	7,09%	31
201611	0,00	0,00	7.810.631,00	43.615,71	524.160,57	8.334.791,57	7,01%	30
201612	0,00	0,00	7.810.631,00	44.512,56	568.673,13	8.379.304,13	6,92%	31
201701	0,00	0,00	7.810.631,00	44.637,34	613.310,47	8.423.941,47	6,94%	31
201702	0,00	0,00	7.810.631,00	39.404,83	652.715,30	8.463.346,30	6,78%	28
201703	0,00	0,00	7.810.631,00	42.825,90	695.541,20	8.506.172,20	6,65%	31
201704	0,00	0,00	7.810.631,00	40.714,08	736.255,29	8.546.886,29	6,53%	30
201705	0,00	0,00	7.810.631,00	39.817,72	776.073,01	8.586.704,01	6,17%	31
201706	0,00	0,00	7.810.631,00	37.252,78	813.325,78	8.623.956,78	5,96%	30
201707	0,00	0,00	7.810.631,00	36.544,79	849.870,57	8.660.501,57	5,65%	31
201708	0,00	0,00	7.810.631,00	36.103,07	885.973,64	8.696.604,64	5,58%	31
201709	0,00	0,00	7.810.631,00	34.569,18	920.542,83	8.731.173,83	5,52%	30
201710	0,00	0,00	7.810.631,00	35.345,23	955.888,06	8.766.519,06	5,46%	31
201711	0,00	0,00	7.810.631,00	33.529,59	989.417,65	8.800.048,65	5,35%	30
201712	0,00	0,00	7.810.631,00	34.206,98	1.023.624,62	8.834.255,62	5,28%	31
201801	0,00	0,00	7.810.631,00	33.763,84	1.057.388,47	8.868.019,47	5,21%	31
201802	0,00	0,00	7.810.631,00	29.689,16	1.087.077,63	8.897.708,63	5,07%	28
201803	0,00	0,00	7.810.631,00	32.496,26	1.119.573,89	8.930.204,89	5,01%	31
201804	0,00	0,00	7.810.631,00	30.770,27	1.150.344,16	8.960.975,16	4,9%	30
201805	0,00	0,00	7.810.631,00	30.527,13	1.180.871,29	8.991.502,29	4,7%	31
201806	0,00	0,00	7.810.631,00	28.924,69	1.209.795,98	9.020.426,98	4,6%	30
201807	0,00	0,00	7.810.631,00	29.699,78	1.239.495,76	9.050.126,76	4,57%	31
201808	0,00	0,00	7.810.631,00	29.445,02	1.268.940,79	9.079.571,79	4,53%	31
201809	0,00	0,00	7.810.631,00	28.493,35	1.297.434,14	9.108.065,14	4,53%	30
201810	0,00	0,00	7.810.631,00	28.807,74	1.326.241,88	9.136.872,88	4,43%	31
201811	0,00	0,00	7.810.631,00	27.815,00	1.354.056,88	9.164.687,88	4,42%	30
201812	0,00	0,00	7.810.631,00	29.508,72	1.383.565,60	9.194.196,60	4,54%	31
201901	0,00	0,00	7.810.631,00	29.636,10	1.413.201,70	9.223.832,70	4,56%	31
201902	0,00	0,00	7.810.631,00	26.820,73	1.440.022,43	9.250.653,43	4,57%	28
201903	0,00	0,00	7.810.631,00	29.572,41	1.469.594,84	9.280.225,84	4,55%	31
201904	0,00	0,00	7.810.631,00	28.554,99	1.498.149,83	9.308.780,83	4,54%	30
201905	0,00	0,00	7.810.631,00	29.253,90	1.527.403,72	9.338.034,72	4,5%	31
201906	0,00	0,00	7.810.631,00	28.431,71	1.555.835,44	9.366.466,44	4,52%	30
201907	0,00	0,00	7.810.631,00	29.062,72	1.584.898,15	9.395.529,15	4,47%	31
201908	0,00	0,00	7.810.631,00	28.807,74	1.613.705,89	9.424.336,89	4,43%	31

201909	0,00	0,00	7.810.631,00	28.185,09	1.641.890,98	9.452.521,98	4,48%	30
201910	0,00	0,00	7.810.631,00	28.680,21	1.670.571,19	9.481.202,19	4,41%	31
201911	0,00	0,00	7.810.631,00	27.876,70	1.698.447,89	9.509.078,89	4,43%	30
201912	0,00	0,00	7.810.631,00	29.381,32	1.727.829,21	9.538.460,21	4,52%	31
202001	0,00	0,00	7.810.631,00	29.508,72	1.757.337,93	9.567.968,93	4,54%	31
202002	0,00	0,00	7.810.631,00	27.124,98	1.784.462,91	9.595.093,91	4,46%	29
202003	0,00	0,00	7.810.631,00	29.253,90	1.813.716,80	9.624.347,80	4,5%	31
202004	0,00	0,00	7.810.631,00	28.616,62	1.842.333,42	9.652.964,42	4,55%	30
202005	0,00	0,00	7.810.631,00	27.914,59	1.870.248,01	9.680.879,01	4,29%	31
202006	0,00	0,00	7.810.631,00	23.731,08	1.893.979,10	9.704.610,10	3,76%	30
202007	0,00	0,00	7.810.631,00	21.824,84	1.915.803,94	9.726.434,94	3,34%	31
202008	0,00	0,00	7.810.631,00	18.275,74	1.934.079,68	9.744.710,68	2,79%	31
202009	0,00	0,00	7.810.631,00	15.177,18	1.949.256,86	9.759.887,86	2,39%	30
202010	0,00	0,00	7.810.631,00	13.342,83	1.962.599,68	9.773.230,68	2,03%	31
202011	0,00	0,00	7.810.631,00	12.470,71	1.975.070,40	9.785.701,40	1,96%	30
202012	0,00	0,00	7.810.631,00	12.691,26	1.987.761,65	9.798.392,65	1,93%	31
202101	0,00	0,00	7.810.631,00	12.560,87	2.000.322,53	9.810.953,53	1,91%	31
202102	0,00	0,00	7.810.631,00	10.755,38	2.011.077,91	9.821.708,91	1,81%	28
202103	0,00	0,00	7.810.631,00	11.647,53	2.022.725,43	9.833.356,43	1,77%	31
202104	0,00	0,00	7.810.631,00	11.208,32	2.033.933,75	9.844.564,75	1,76%	30
202105	0,00	0,00	7.810.631,00	11.973,85	2.045.907,61	9.856.538,61	1,82%	31
202106	0,00	0,00	7.810.631,00	12.155,33	2.058.062,93	9.868.693,93	1,91%	30
202107	0,00	0,00	7.810.631,00	12.495,67	2.070.558,60	9.881.189,60	1,9%	31
202108	0,00	0,00	7.810.631,00	13.082,27	2.083.640,87	9.894.271,87	1,99%	31
202109	0,00	0,00	7.810.631,00	13.038,05	2.096.678,92	9.907.309,92	2,05%	30
202110	0,00	0,00	7.810.631,00	14.579,20	2.111.258,12	9.921.889,12	2,22%	31
202111	0,00	0,00	7.810.631,00	16.808,59	2.128.066,71	9.938.697,71	2,65%	30
202112	0,00	0,00	7.810.631,00	24.779,93	2.152.846,64	9.963.477,64	3,8%	31
202201	0,00	0,00	7.810.631,00	22.661,20	2.175.507,84	9.986.138,84	3,47%	31
202202	0,00	0,00	7.810.631,00	25.324,13	2.200.831,97	10.011.462,97	4,31%	28
202203	0,00	0,00	7.810.631,00	32.242,48	2.233.074,45	10.043.705,45	4,97%	31
202204	0,00	0,00	7.810.631,00	37.313,65	2.270.388,10	10.081.019,10	5,97%	30
202205	0,00	0,00	7.810.631,00	45.260,93	2.315.649,03	10.126.280,03	7,04%	31
202206	0,00	0,00	7.810.631,00	47.885,87	2.363.534,90	10.174.165,90	7,72%	30
202207	0,00	0,00	7.810.631,00	59.213,84	2.422.748,74	10.233.379,74	9,3%	31
202208	0,00	0,00	7.810.631,00	66.939,18	2.489.687,92	10.300.318,92	10,57%	31
202209	0,00	0,00	7.810.631,00	67.225,14	2.556.913,06	10.367.544,06	10,99%	30
202210	0,00	0,00	7.810.631,00	73.145,22	2.630.058,28	10.440.689,28	11,6%	31
202211	0,00	0,00	7.810.631,00	76.728,24	2.706.786,52	10.517.417,52	12,63%	30
202212	0,00	0,00	7.810.631,00	83.984,21	2.790.770,73	10.601.401,73	13,42%	31
202301	0,00	0,00	7.810.631,00	86.875,20	2.877.645,92	10.688.276,92	13,91%	31
202302	0,00	0,00	7.810.631,00	80.971,21	2.958.617,13	10.769.248,13	14,39%	28
202303	0,00	0,00	7.810.631,00	83.333,64	3.041.950,77	10.852.581,77	13,31%	31
202304	0,00	0,00	7.810.631,00	76.152,43	3.118.103,20	10.928.734,20	12,53%	30
202305	0,00	0,00	7.810.631,00	78.942,01	3.197.045,20	11.007.676,20	12,57%	31
202306	0,00	0,00	7.810.631,00	78.969,42	3.276.014,62	11.086.645,62	13,02%	30
202307	0,00	0,00	7.810.631,00	84.929,46	3.360.944,08	11.171.575,08	13,58%	31
202308	0,00	0,00	7.810.631,00	85.696,58	3.446.640,66	11.257.271,66	13,71%	31
202309	0,00	0,00	7.810.631,00	79.256,24	3.525.896,90	11.336.527,90	13,07%	30
202310	0,00	0,00	7.810.631,00	82.030,77	3.607.927,67	11.418.558,67	13,09%	31
202311	0,00	0,00	7.810.631,00	77.476,09	3.685.403,75	11.496.034,75	12,76%	30
202312	0,00	0,00	7.810.631,00	79.299,07	3.764.702,82	11.575.333,82	12,63%	31
202401	0,00	0,00	7.810.631,00	73.265,21	3.837.968,03	11.648.599,03	11,62%	31
202402	0,00	0,00	7.810.631,00	65.426,45	3.903.394,48	11.714.025,48	11,07%	29
202403	0,00	0,00	7.810.631,00	68.631,48	3.972.025,96	11.782.656,96	10,85%	31
202404	0,00	0,00	7.810.631,00	64.712,15	4.036.738,12	11.847.369,12	10,56%	30
202405	0,00	0,00	7.810.631,00	64.939,65	4.101.677,77	11.912.308,77	10,24%	31
202406	0,00	0,00	7.810.631,00	62.248,93	4.163.926,70	11.974.557,70	10,14%	30
TOTALES	129.960.562,00	7.810.631,00			4.163.926,70			

SALDO TOTAL CAPITAL: 7.810.631,00
SALDO TOTAL INTERESES: 4.163.926,70
TOTAL LIQUIDACION CREDITO: 11.974.557,70


LIQUIDACION DE CREDITO Y COSTAS

PENSIONADO ASPRILLA VALENCIA GRACIELA CEDULA DE CIUDADANIA 41,309,088
 ENTIDAD : MUNICIPIO DE BAJO BAUDO
 PROCESO No. 24-096

CONSOLIDADO DE LIQUIDACION DE CRÉDITO Y COSTAS

PENSIONADO	ASPRILLA VALENCIA GRACIELA		
CEDULA DE CIUDADANIA	41,309,088		
TOTAL CAPITAL CUOTAS PARTES	CON CORTE A	30-03-24	\$ 1,300,199,00
INTERESES ANTES DE LEY 1066 DE 2006	CON CORTE A	28-07-06	\$ 0,00
INTERESES LEY 1066 DE 2006	CON CORTE A	30-06-24	\$ 117,962,31
COSTAS PROCESALES (8%)	PROCESO No.	24-096	\$ 113,452,90
TOTAL LIQUIDACIÓN DE CRÉDITO Y COSTAS			\$ 1,531,614,21

ELABORÓ: ABCM/DMLG
 APROBÓ: RAÚL RUEDA
 9/08/2024



Penisionado	ASPRILLA VALENCIA GRACIELA	Número documento	41309088	Tipo documento	CC
Entidad	MUNICIPIO DE BAJO BAUDO	NIT Entidad	800095589	Concurrencia	3,44%
Tipo pensión	Vejez	Resolución	01265	Fecha resolución	26/03/1994
Efectividad	26/03/1994	Mesada	0,00	Estado	
Tipo cotizante	Causante	Fecha defunción	01/01/1900	Grupo pensional	E
Observación					

Entidades:

NIT	Nombre Entidad	Concurrencia	Fecha inicio	Fecha corte de capital	Fecha corte de intereses
800095589	MUNICIPIO DE BAJO BAUDO	3,44%	01/01/2023	30/03/2024	
891680010	GOBERNACION DEL CHOCO	6,3%			
892000148	DEPARTAMENTO DEL META	3,82%			
899999734	FONDO DE PREVISIÓN SOCIAL DEL CONGRESO DE LA REPÚBLICA	86,44%			

Sustitutos:

El pensionado no tiene sustitutos

Periodo	Mesada	Valor Cuota Parte	Saldo Capital	Intereses	Saldo interés	Total Saldos	DTF	Días
202301	2.187.495,00	75.250,00	75.250,00	0,00	0,00	75.250,00	13,91%	31
202302	2.187.495,00	75.250,00	150.500,00	780,10	780,10	151.280,10	14,39%	28
202303	2.187.495,00	75.250,00	225.750,00	1.605,72	2.385,82	228.135,82	13,31%	31
202304	2.187.495,00	75.250,00	301.000,00	2.201,03	4.586,85	305.586,85	12,53%	30
202305	2.187.495,00	75.250,00	376.250,00	3.042,21	7.629,06	383.879,06	12,57%	31
202306	4.374.990,00	150.500,00	526.750,00	3.804,08	11.433,13	538.183,13	13,02%	30
202307	2.187.495,00	75.250,00	602.000,00	5.727,65	17.160,79	619.160,79	13,58%	31
202308	2.187.495,00	75.250,00	677.250,00	6.605,02	23.765,80	701.015,80	13,71%	31
202309	2.187.495,00	75.250,00	752.500,00	6.872,21	30.638,01	783.138,01	13,07%	30
202310	2.187.495,00	75.250,00	827.750,00	7.903,09	38.541,11	866.291,11	13,09%	31
202311	2.187.495,00	75.250,00	903.000,00	8.210,71	46.751,82	949.751,82	12,76%	30
202312	4.374.990,00	150.500,00	1.053.500,00	9.167,90	55.919,71	1.109.419,71	12,63%	31
202401	2.390.495,00	82.233,00	1.135.733,00	9.882,03	65.801,75	1.201.534,75	11,62%	31
202402	2.390.495,00	82.233,00	1.217.966,00	9.513,57	75.315,32	1.293.281,32	11,07%	29
202403	2.390.495,00	82.233,00	1.300.199,00	10.702,18	86.017,50	1.386.216,50	10,85%	31
202404	0,00	0,00	1.300.199,00	10.772,33	96.789,83	1.396.988,83	10,56%	30
202405	0,00	0,00	1.300.199,00	10.810,20	107.600,02	1.407.799,02	10,24%	31
202406	0,00	0,00	1.300.199,00	10.362,29	117.962,31	1.418.161,31	10,14%	30
TOTALES	37.796.415,00	1.300.199,00		117.962,31				

SALDO TOTAL CAPITAL:	1.300.199,00
SALDO TOTAL INTERESES:	117.962,31
TOTAL LIQUIDACION CREDITO:	1.418.161,31

Penisionado	SAADE ABDALA SALOMON DE JESUS	Número documento	4990645	Tipo documento	CC
Entidad	MUNICIPIO DE ARACATACA	NIT Entidad	891780041	Concurrencia	11,05%
Tipo pensión	Vejez	Resolución	1116	Fecha resolución	08/08/2005
Efectividad	20/07/2006	Mesada	0,00	Estado	
Tipo cotizante	Causante	Fecha defunción	13/02/2018	Grupo pensional	E
Observación					

Entidades:

NIT	Nombre Entidad	Concurrencia	Fecha inicio	Fecha corte de capital	Fecha corte de intereses
800103920	GOBERNACION DEL MAGDALENA	31,31%	01/01/2023	30/01/2023	
891780041	MUNICIPIO DE ARACATACA	11,05%			
899999734	FONDO DE PREVISIÓN SOCIAL DEL CONGRESO DE LA REPÚBLICA	57,64%		30/06/2024	

Sustitutos:

Tipo del Id.	Número de Documento	Nombre Pensionado	Genero	Porcentaje Sustitución %	Fecha Afiliación	Fecha Causación	Fecha Inicio Pago	Tipo Pensión	Valor Mesada
CC	26656490	DIAZGRANADOS DE SAADE CARMEN SOFIA DEL SOCORRO	Femenino	100,00	01/05/2019	13/02/2018	01/05/2019	Sobrevivencia	0.00

Periodo	Mesada	Valor Cuota Parte	Saldo Capital	Intereses	Saldo interés	Total Saldos	DTF	Días
202301	28.280.000,00	3.124.940,00	3.124.940,00	0,00	0,00	3.124.940,00	13,91%	31
202302	0,00	0,00	3.124.940,00	32.395,61	32.395,61	3.157.335,61	14,39%	28
202303	0,00	0,00	3.124.940,00	33.340,79	65.736,40	3.190.676,40	13,31%	31
202304	0,00	0,00	3.124.940,00	30.467,68	96.204,08	3.221.144,08	12,53%	30
202305	0,00	0,00	3.124.940,00	31.583,75	127.787,83	3.252.727,83	12,57%	31
202306	0,00	0,00	3.124.940,00	31.594,72	159.382,55	3.284.322,55	13,02%	30
202307	0,00	0,00	3.124.940,00	33.979,26	193.361,81	3.318.301,81	13,58%	31
202308	0,00	0,00	3.124.940,00	34.286,18	227.647,99	3.352.587,99	13,71%	31
202309	0,00	0,00	3.124.940,00	31.709,47	259.357,46	3.384.297,46	13,07%	30
202310	0,00	0,00	3.124.940,00	32.819,53	292.176,99	3.417.116,99	13,09%	31
202311	0,00	0,00	3.124.940,00	30.997,26	323.174,24	3.448.114,24	12,76%	30
202312	0,00	0,00	3.124.940,00	31.726,61	354.900,85	3.479.840,85	12,63%	31
202401	0,00	0,00	3.124.940,00	29.312,53	384.213,38	3.509.153,38	11,62%	31
202402	0,00	0,00	3.124.940,00	26.176,34	410.389,72	3.535.329,72	11,07%	29
202403	0,00	0,00	3.124.940,00	27.458,63	437.848,36	3.562.788,36	10,85%	31
202404	0,00	0,00	3.124.940,00	25.890,56	463.738,92	3.588.678,92	10,56%	30
202405	0,00	0,00	3.124.940,00	25.981,58	489.720,49	3.614.660,49	10,24%	31
202406	0,00	0,00	3.124.940,00	24.905,05	514.625,55	3.639.565,55	10,14%	30
TOTALES	28.280.000,00	3.124.940,00		514.625,55				

SALDO TOTAL CAPITAL: 3.124.940,00
SALDO TOTAL INTERESES: 514.625,55
TOTAL LIQUIDACION CREDITO: 3.639.565,55

LIQUIDACION DE CREDITO Y COSTAS

PENSIONADO SOLANO SOLANO JOSE DOMINGO CEDULA DE CIUDADANIA 1,695,117

ENTIDAD : MUNICIPIO DE BARRANCAS - GUAJIRA

PROCESO No. 24-098

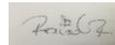
CONSOLIDADO DE LIQUIDACION DE CRÉDITO Y COSTAS

PENSIONADO	SOLANO SOLANO JOSE DOMINGO		
CEDULA DE CIUDADANIA	1,695,117		
TOTAL CAPITAL CUOTAS PARTES	CON CORTE A	30-03-24	\$ 9,044,254,00
INTERESES ANTES DE LEY 1066 DE 2006	CON CORTE A	28-07-06	\$ 0,00
INTERESES LEY 1066 DE 2006	CON CORTE A	30-06-24	\$ 820,552,03
COSTAS PROCESALES (8%)	PROCESO No.	24-098	\$ 789,184,48
TOTAL LIQUIDACIÓN DE CRÉDITO Y COSTAS			\$ 10,653,990,51

ELABORÓ: ABCM/DMLG

APROBÓ: RAÚL RUEDA

9/08/2024



Pensionado	SOLANO SOLANO JOSE DOMINGO	Número documento	1695117	Tipo documento	CC
Entidad	MUNICIPIO DE BARRANCAS-GUAJIRA	NIT Entidad	800099223	Concurrencia	3,11%
Tipo pensión	Vejez	Resolución	007	Fecha resolución	01/01/1992
Efectividad	01/01/1992	Mesada	0,00	Estado	
Tipo cotizante	Causante	Fecha defunción	01/01/1900	Grupo pensional	
Observación					

Entidades:

NIT	Nombre Entidad	Concurrencia	Fecha inicio	Fecha corte de capital	Fecha corte de intereses
800099223	MUNICIPIO DE BARRANCAS-GUAJIRA	3,11%	01/01/2023	30/03/2024	
800103920	GOBERNACION DEL MAGDALENA	9,88%			
892115015	DEPARTAMENTO DE LA GUAJIRA	31,99%			
899999734	FONDO DE PREVISIÓN SOCIAL DEL CONGRESO DE LA REPÚBLICA	55,02%			

Sustitutos:

Tipo del Id.	Número de Documento	Nombre Pensionado	Genero	Porcentaje Sustitución %	Fecha Afiliación	Fecha Causación	Fecha Inicio Pago	Tipo Pensión	Valor Mesada
CC	26981687	CELEDON AIDA JOSEFA	Femenino	100,00	01/12/2009	01/07/2009	01/12/2009	Sobrevivencia	0.00

Periodo	Mesada	Valor Cuota Parte	Saldo Capital	Intereses	Saldo interés	Total Saldos	DTF	Días
202301	16.830.949,00	523.443,00	523.443,00	0,00	0,00	523.443,00	13,91%	31
202302	16.830.949,00	523.443,00	1.046.886,00	5.426,43	5.426,43	1.052.312,43	14,39%	28
202303	16.830.949,00	523.443,00	1.570.329,00	11.169,50	16.595,92	1.586.924,92	13,31%	31
202304	16.830.949,00	523.443,00	2.093.772,00	15.310,46	31.906,38	2.125.678,38	12,53%	30
202305	16.830.949,00	523.443,00	2.617.215,00	21.161,74	53.068,13	2.670.283,13	12,57%	31
202306	33.661.898,00	1.046.885,00	3.664.100,00	26.461,36	79.529,49	3.743.629,49	13,02%	30
202307	16.830.949,00	523.443,00	4.187.543,00	39.841,86	119.371,35	4.306.914,35	13,58%	31
202308	16.830.949,00	523.443,00	4.710.986,00	45.944,83	165.316,18	4.876.302,18	13,71%	31
202309	16.830.949,00	523.443,00	5.234.429,00	47.803,44	213.119,62	5.447.548,62	13,07%	30
202310	16.830.949,00	523.443,00	5.757.872,00	54.974,33	268.093,95	6.025.965,95	13,09%	31
202311	16.830.949,00	523.443,00	6.281.315,00	57.114,13	325.208,08	6.606.523,08	12,76%	30
202312	33.661.898,00	1.046.885,00	7.328.200,00	63.772,37	388.980,44	7.717.180,44	12,63%	31
202401	18.392.861,00	572.018,00	7.900.218,00	68.739,91	457.720,36	8.357.938,36	11,62%	31
202402	18.392.861,00	572.018,00	8.472.236,00	66.176,89	523.897,24	8.996.133,24	11,07%	29
202403	18.392.861,00	572.018,00	9.044.254,00	74.444,96	598.342,20	9.642.596,20	10,85%	31
202404	0,00	0,00	9.044.254,00	74.932,89	673.275,09	9.717.529,09	10,56%	30
202405	0,00	0,00	9.044.254,00	75.196,32	748.471,41	9.792.725,41	10,24%	31
202406	0,00	0,00	9.044.254,00	72.080,63	820.552,03	9.864.806,03	10,14%	30
TOTALES	290.811.869,00	9.044.254,00		820.552,03				

SALDO TOTAL CAPITAL: 9.044.254,00
SALDO TOTAL INTERESES: 820.552,03
TOTAL LIQUIDACION CREDITO: 9.864.806,03

LIQUIDACION DE CREDITO Y COSTAS

PENSIONADO NAVARRO CRIADO NELSON CEDULA DE CIUDADANIA 8,278,785

ENTIDAD : MUNICIPIO DE EL BAGRE

PROCESO No. 24-111

CONSOLIDADO DE LIQUIDACION DE CRÉDITO Y COSTAS

PENSIONADO	NAVARRO CRIADO NELSON		
CEDULA DE CIUDADANIA	8,278,785		
TOTAL CAPITAL CUOTAS PARTES	CON CORTE A	30-03-24	\$ 1,240,835,00
INTERESES ANTES DE LEY 1066 DE 2006	CON CORTE A	28-07-06	\$ 0,00
INTERESES LEY 1066 DE 2006	CON CORTE A	30-06-24	\$ 112,576,27
COSTAS PROCESALES (8%)	PROCESO No.	24-111	\$ 108,272,90
TOTAL LIQUIDACIÓN DE CRÉDITO Y COSTAS			\$ 1,461,684,17

ELABORÓ: ABCM/DMLG
 APROBÓ: RAÚL RUEDA
 9/08/2024



Pensionado	NAVARRO CRIADO NELSON	Número documento	8278785	Tipo documento	CC
Entidad	MUNICIPIO DE EL BAGRE	NIT Entidad	890984221	Concurrencia	2,41%
Tipo pensión	Vejez	Resolución	01819 Y 1219	Fecha resolución	12/07/2005
Efectividad	12/07/2005	Mesada	0,00	Estado	
Tipo cotizante	Causante	Fecha defunción	01/01/1900	Grupo pensional	E
Observación					

Entidades:

NIT	Nombre Entidad	Concurrencia	Fecha inicio	Fecha corte de capital	Fecha corte de intereses
890900286	DEPARTAMENTO DE ANTIOQUIA	32,4%	01/01/2023	30/03/2024	30/06/2024
890981150	MUNICIPIO DE ZARAGOZA	1,47%			
890981567	MUNICIPIO DE CACERES	9,24%			
890984221	MUNICIPIO DE EL BAGRE	2,41%			
899999003	MINISTERIO DE DEFENSA	5,8%			
899999010	CAJA NACIONAL DE PREVISION SOCIAL EICE EN LIQUIDACION	11,03%			
899999028	MINISTERIO DE AGRICULTURA	1,2%			
899999734	FONDO DE PREVISIÓN SOCIAL DEL CONGRESO DE LA REPÚBLICA	36,46%			

Sustitutos:

El pensionado no tiene sustitutos

Periodo	Mesada	Valor Cuota Parte	Saldo Capital	Intereses	Saldo interés	Total Saldos	DTF	Días
202301	2.983.512,00	71.814,00	71.814,00	0,00	0,00	71.814,00	13,91%	31
202302	2.983.512,00	71.814,00	143.628,00	744,48	744,48	144.372,48	14,39%	28
202303	2.983.512,00	71.814,00	215.442,00	1.532,40	2.276,89	217.718,89	13,31%	31
202304	2.983.512,00	71.814,00	287.256,00	2.100,53	4.377,41	291.633,41	12,53%	30
202305	2.983.512,00	71.814,00	359.070,00	2.903,29	7.280,71	366.350,71	12,57%	31
202306	5.967.024,00	143.629,00	502.699,00	3.630,38	10.911,08	513.610,08	13,02%	30
202307	2.983.512,00	71.814,00	574.513,00	5.466,13	16.377,22	590.890,22	13,58%	31
202308	2.983.512,00	71.814,00	646.327,00	6.303,43	22.680,65	669.007,65	13,71%	31
202309	2.983.512,00	71.814,00	718.141,00	6.558,43	29.239,08	747.380,08	13,07%	30
202310	2.983.512,00	71.814,00	789.955,00	7.542,24	36.781,32	826.736,32	13,09%	31
202311	2.983.512,00	71.814,00	861.769,00	7.835,81	44.617,13	906.386,13	12,76%	30
202312	5.967.024,00	143.629,00	1.005.398,00	8.749,29	53.366,42	1.058.764,42	12,63%	31
202401	3.260.382,00	78.479,00	1.083.877,00	9.430,82	62.797,24	1.146.674,24	11,62%	31
202402	3.260.382,00	78.479,00	1.162.356,00	9.079,19	71.876,44	1.234.232,44	11,07%	29
202403	3.260.382,00	78.479,00	1.240.835,00	10.213,54	82.089,98	1.322.924,98	10,85%	31
202404	0,00	0,00	1.240.835,00	10.280,49	92.370,47	1.333.205,47	10,56%	30
202405	0,00	0,00	1.240.835,00	10.316,63	102.687,10	1.343.522,10	10,24%	31
202406	0,00	0,00	1.240.835,00	9.889,17	112.576,27	1.353.411,27	10,14%	30
TOTALES	51.550.314,00	1.240.835,00		112.576,27				

SALDO TOTAL CAPITAL:	1.240.835,00
SALDO TOTAL INTERESES:	112.576,27
TOTAL LIQUIDACION CREDITO:	1.353.411,27

LIQUIDACION DE CREDITO Y COSTAS

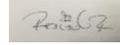
PENSIONADO TOVAR RUIZ MANUEL DE JESUS CEDULA DE CIUDADANIA 6,810,083

ENTIDAD : MUNICIPIO DE EL BAGRE

PROCESO No. 24-111

CONSOLIDADO DE LIQUIDACION DE CRÉDITO Y COSTAS

PENSIONADO	TOVAR RUIZ MANUEL DE JESUS		
CEDULA DE CIUDADANIA	6,810,083		
TOTAL CAPITAL CUOTAS PARTES	CON CORTE A	30-03-24	\$ 9,067,934,00
INTERESES ANTES DE LEY 1066 DE 2006	CON CORTE A	28-07-06	\$ 0,00
INTERESES LEY 1066 DE 2006	CON CORTE A	30-06-24	\$ 809,913,83
COSTAS PROCESALES (8%)	PROCESO No.	24-111	\$ 790,227,83
TOTAL LIQUIDACIÓN DE CRÉDITO Y COSTAS			\$ 10,668,075,66

ELABORÓ: ABCM/DMLG
APROBÓ: RAÚL RUEDA
9/08/2024

Penisionado	TOVAR RUIZ MANUEL DE JESUS	Número documento	6810083	Tipo documento	CC
Entidad	MUNICIPIO DE EL BAGRE	NIT Entidad	890984221	Concurrencia	8,48%
Tipo pensión	Jubilacion	Resolución	185	Fecha resolución	05/04/2019
Efectividad	20/07/2010	Mesada	0,00	Estado	
Tipo cotizante	Causante	Fecha defunción	01/01/1900	Grupo pensional	PJ
Observación					

Entidades:

NIT	Nombre Entidad	Concurrencia	Fecha inicio	Fecha corte de capital	Fecha corte de intereses
800216278	PENSIONES DE ANTIOQUIA	12,72%	01/01/2023	30/03/2024	30/06/2024
890900286	DEPARTAMENTO DE ANTIOQUIA	42,97%			
890984221	MUNICIPIO DE EL BAGRE	8,48%			
899999734	FONDO DE PREVISIÓN SOCIAL DEL CONGRESO DE LA REPÚBLICA	35,83%			

Sustitutos:

El pensionado no tiene sustitutos

Periodo	Mesada	Valor Cuota Parte	Saldo Capital	Intereses	Saldo interés	Total Saldos	DTF	Días
202301	6.568.583,00	557.053,00	557.053,00	0,00	0,00	557.053,00	13,91%	31
202302	6.568.583,00	557.053,00	1.114.106,00	5.774,85	5.774,85	1.119.880,85	14,39%	28
202303	6.568.583,00	557.053,00	1.671.159,00	11.886,68	17.661,54	1.688.820,54	13,31%	31
202304	6.568.583,00	557.053,00	2.228.212,00	16.293,54	33.955,08	2.262.167,08	12,53%	30
202305	6.568.583,00	557.053,00	2.785.265,00	22.520,53	56.475,60	2.841.740,60	12,57%	31
202306	6.568.583,00	557.053,00	3.342.318,00	28.160,43	84.636,04	3.426.954,04	13,02%	30
202307	6.568.583,00	557.053,00	3.899.371,00	36.342,94	120.978,97	4.020.349,97	13,58%	31
202308	6.568.583,00	557.053,00	4.456.424,00	42.783,07	163.762,04	4.620.186,04	13,71%	31
202309	6.568.583,00	557.053,00	5.013.477,00	45.220,34	208.982,38	5.222.459,38	13,07%	30
202310	6.568.583,00	557.053,00	5.570.530,00	52.653,79	261.636,18	5.832.166,18	13,09%	31
202311	6.568.583,00	557.053,00	6.127.583,00	55.255,83	316.892,00	6.444.475,00	12,76%	30
202312	13.137.166,00	1.114.107,00	7.241.690,00	62.211,57	379.103,57	7.620.793,57	12,63%	31
202401	7.178.148,00	608.748,00	7.850.438,00	67.928,43	447.032,01	8.297.470,01	11,62%	31
202402	7.178.148,00	608.748,00	8.459.186,00	65.759,90	512.791,91	8.971.977,91	11,07%	29
202403	7.178.148,00	608.748,00	9.067.934,00	74.330,29	587.122,20	9.655.056,20	10,85%	31
202404	0,00	0,00	9.067.934,00	75.129,08	662.251,28	9.730.185,28	10,56%	30
202405	0,00	0,00	9.067.934,00	75.393,20	737.644,48	9.805.578,48	10,24%	31
202406	0,00	0,00	9.067.934,00	72.269,35	809.913,83	9.877.847,83	10,14%	30
TOTALES	106.926.023,00	9.067.934,00		809.913,83				

SALDO TOTAL CAPITAL:	9.067.934,00
SALDO TOTAL INTERESES:	809.913,83
TOTAL LIQUIDACION CREDITO:	9.877.847,83

LIQUIDACION DE CREDITO Y COSTAS

MUNICIPIO DE EL BAGRE

PROCESO No. 24-111

	PENSIONADO	CEDULA	CAPITAL	INTERESES	COSTAS	TOTAL
1	NAVARRO CRIADO NELSON	8,278,785	\$ 1,240,835,00	\$ 112,576,27	\$ 108,272,90	\$ 1,461,684,17
2	TOVAR RUIZ MANUEL DE JESUS	6,810,083	\$ 9,067,934,00	\$ 809,913,83	\$ 790,227,83	\$ 10,668,075,66
	TOTAL		\$ 10,308,769,00	\$ 922,490,10	\$ 898,500,73	\$ 12,129,759,83

ELABORÓ: ABCM/DMLG

APROBÓ: RAÚL RUEDA

9/08/2024



LIQUIDACION DE CREDITO Y COSTAS

PENSIONADO OSORIO LOPEZ JESUS MARIA CEDULA DE CIUDADANIA 4,505,679


ENTIDAD : MUNICIPIO DE QUIMBAYA

PROCESO No. 24-112

CONSOLIDADO DE LIQUIDACION DE CRÉDITO Y COSTAS

PENSIONADO	OSORIO LOPEZ JESUS MARIA		
CEDULA DE CIUDADANIA	4,505,679		
TOTAL CAPITAL CUOTAS PARTES	CON CORTE A	30-03-24	\$ 10,841,175,00
INTERESES ANTES DE LEY 1066 DE 2006	CON CORTE A	28-07-06	\$ 0,00
INTERESES LEY 1066 DE 2006	CON CORTE A	30-06-24	\$ 983,580,06
COSTAS PROCESALES (8%)	PROCESO No.	24-112	\$ 945,980,40
TOTAL LIQUIDACIÓN DE CRÉDITO Y COSTAS			\$ 12,770,735,46

ELABORÓ: ABCM/DMLG
 APROBÓ: RAÚL RUEDA
 9/08/2024



Pensionado	OSORIO LOPEZ JESUS MARIA	Número documento	4505679	Tipo documento	CC
Entidad	MUNICIPIO DE QUIMBAYA	NIT Entidad	890000613	Concurrencia	16,65%
Tipo pensión	Vejez	Resolución	1555	Fecha resolución	21/08/1996
Efectividad	21/08/1996	Mesada	0,00	Estado	
Tipo cotizante	Causante	Fecha defunción	01/01/1900	Grupo pensional	
Observación					

Entidades:

NIT	Nombre Entidad	Concurrencia	Fecha inicio	Fecha corte de capital	Fecha corte de intereses
890000464	MUNICIPIO DE ARMENIA	4,82%	01/01/2023	30/03/2024	
890000613	MUNICIPIO DE QUIMBAYA	16,65%			
899999010	CAJA NACIONAL DE PREVISION SOCIAL EICE EN LIQUIDACION	49,37%			
899999734	FONDO DE PREVISIÓN SOCIAL DEL CONGRESO DE LA REPÚBLICA	29,16%			

Sustitutos:

Tipo del Id.	Número de Documento	Nombre Pensionado	Genero	Porcentaje Sustitución %	Fecha Afiliación	Fecha Causación	Fecha Inicio Pago	Tipo Pensión	Valor Mesada
CC	1144078948	OSORIO CASTAÑEDA CESAR DAVID	Masculino	0,00	01/11/2005	21/08/1996	01/11/2005	Sobrevivencia	0.00

Periodo	Mesada	Valor Cuota Parte	Saldo Capital	Intereses	Saldo interés	Total Saldos	DTF	Días
202301	3.768.414,00	627.441,00	627.441,00	0,00	0,00	627.441,00	13,91%	31
202302	3.768.414,00	627.441,00	1.254.882,00	6.504,55	6.504,55	1.261.386,55	14,39%	28
202303	3.768.414,00	627.441,00	1.882.323,00	13.388,66	19.893,21	1.902.216,21	13,31%	31
202304	3.768.414,00	627.441,00	2.509.764,00	18.352,35	38.245,57	2.548.009,57	12,53%	30
202305	3.768.414,00	627.441,00	3.137.205,00	25.366,17	63.611,74	3.200.816,74	12,57%	31
202306	7.536.828,00	1.254.882,00	4.392.087,00	31.718,73	95.330,46	4.487.417,46	13,02%	30
202307	3.768.414,00	627.441,00	5.019.528,00	47.757,67	143.088,14	5.162.616,14	13,58%	31
202308	3.768.414,00	627.441,00	5.646.969,00	55.073,19	198.161,33	5.845.130,33	13,71%	31
202309	3.768.414,00	627.441,00	6.274.410,00	57.301,07	255.462,40	6.529.872,40	13,07%	30
202310	3.768.414,00	627.441,00	6.901.851,00	65.896,68	321.359,08	7.223.210,08	13,09%	31
202311	3.768.414,00	627.441,00	7.529.292,00	68.461,62	389.820,70	7.919.112,70	12,76%	30
202312	7.536.828,00	1.254.882,00	8.784.174,00	76.442,71	466.263,41	9.250.437,41	12,63%	31
202401	4.118.123,00	685.667,00	9.469.841,00	82.397,23	548.660,64	10.018.501,64	11,62%	31
202402	4.118.123,00	685.667,00	10.155.508,00	79.324,97	627.985,61	10.783.493,61	11,07%	29
202403	4.118.123,00	685.667,00	10.841.175,00	89.235,75	717.221,37	11.558.396,37	10,85%	31
202404	0,00	0,00	10.841.175,00	89.820,63	807.041,99	11.648.216,99	10,56%	30
202405	0,00	0,00	10.841.175,00	90.136,39	897.178,39	11.738.353,39	10,24%	31
202406	0,00	0,00	10.841.175,00	86.401,67	983.580,06	11.824.755,06	10,14%	30
TOTALES	65.112.165,00	10.841.175,00		983.580,06				

SALDO TOTAL CAPITAL: 10.841.175,00
SALDO TOTAL INTERESES: 983.580,06
TOTAL LIQUIDACION CREDITO: 11.824.755,06

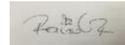
LIQUIDACION DE CREDITO Y COSTAS

PENSIONADO SINNING HERAZO HUMBERTO CEDULA DE CIUDADANIA 17,062,643
 ENTIDAD : MUNICIPIO DE PEDRAZA
 PROCESO No. 24-133

CONSOLIDADO DE LIQUIDACION DE CRÉDITO Y COSTAS

PENSIONADO	SINNING HERAZO HUMBERTO		
CEDULA DE CIUDADANIA	17,062,643		
TOTAL CAPITAL CUOTAS PARTES	CON CORTE A	30-03-24	\$ 37,222,996,00
INTERESES ANTES DE LEY 1066 DE 2006	CON CORTE A	28-07-06	\$ 0,00
INTERESES LEY 1066 DE 2006	CON CORTE A	30-06-24	\$ 3,377,105,60
COSTAS PROCESALES (8%)	PROCESO No.	24-133	\$ 3,248,008,13
TOTAL LIQUIDACIÓN DE CRÉDITO Y COSTAS			\$ 43,848,109,73

ELABORÓ: ABCM/DMLG
 APROBÓ: RAÚL RUEDA
 12/08/2024



Penisionado	SINNING HERAZO HUMBERTO	Número documento	17062643	Tipo documento	CC
Entidad	MUNICIPIO DE PEDRAZA	NIT Entidad	891780048	Concurrencia	39,75%
Tipo pensión	Vejez	Resolución	1489	Fecha resolución	04/07/1993
Efectividad	04/07/1993	Mesada	0,00	Estado	
Tipo cotizante	Causante	Fecha defunción	03/08/2016	Grupo pensional	E
Observación					

Entidades:

NIT	Nombre Entidad	Concurrencia	Fecha inicio	Fecha corte de capital	Fecha corte de intereses
800103920	GOBERNACION DEL MAGDALENA	41,7%	01/01/2023	30/03/2024	
891780048	MUNICIPIO DE PEDRAZA	39,75%			
899999734	FONDO DE PREVISIÓN SOCIAL DEL CONGRESO DE LA REPÚBLICA	18,55%		30/06/2024	

Sustitutos:

Tipo del Id.	Número de Documento	Nombre Pensionado	Genero	Porcentaje Sustitución %	Fecha Afiliación	Fecha Causación	Fecha Inicio Pago	Tipo Pensión	Valor Mesada
CC	1007228000	SINNING GUERRERO HUMBERTO MIGUEL	Masculino	50,00	01/10/2016	04/08/2016	01/10/2016	Sobrevivencia	0.00

Periodo	Mesada	Valor Cuota Parte	Saldo Capital	Intereses	Saldo interés	Total Saldos	DTF	Días
202301	5.419.642,00	2.154.308,00	2.154.308,00	0,00	0,00	2.154.308,00	13,91%	31
202302	5.419.642,00	2.154.308,00	4.308.616,00	22.333,27	22.333,27	4.330.949,27	14,39%	28
202303	5.419.642,00	2.154.308,00	6.462.924,00	45.969,74	68.303,01	6.531.227,01	13,31%	31
202304	5.419.642,00	2.154.308,00	8.617.232,00	63.012,50	131.315,50	8.748.547,50	12,53%	30
202305	5.419.642,00	2.154.308,00	10.771.540,00	87.094,32	218.409,82	10.989.949,82	12,57%	31
202306	10.839.284,00	4.308.616,00	15.080.156,00	108.905,70	327.315,52	15.407.471,52	13,02%	30
202307	5.419.642,00	2.154.308,00	17.234.464,00	163.975,16	491.290,68	17.725.754,68	13,58%	31
202308	5.419.642,00	2.154.308,00	19.388.772,00	189.092,87	680.383,55	20.069.155,55	13,71%	31
202309	5.419.642,00	2.154.308,00	21.543.080,00	196.742,25	877.125,80	22.420.205,80	13,07%	30
202310	5.419.642,00	2.154.308,00	23.697.388,00	226.255,13	1.103.380,93	24.800.768,93	13,09%	31
202311	5.419.642,00	2.154.308,00	25.851.696,00	235.061,79	1.338.442,73	27.190.138,73	12,76%	30
202312	10.839.284,00	4.308.616,00	30.160.312,00	262.464,76	1.600.907,48	31.761.219,48	12,63%	31
202401	5.922.584,00	2.354.228,00	32.514.540,00	282.909,48	1.883.816,96	34.398.356,96	11,62%	31
202402	5.922.584,00	2.354.228,00	34.868.768,00	272.360,97	2.156.177,93	37.024.945,93	11,07%	29
202403	5.922.584,00	2.354.228,00	37.222.996,00	306.389,48	2.462.567,41	39.685.563,41	10,85%	31
202404	0,00	0,00	37.222.996,00	308.397,65	2.770.965,06	39.993.961,06	10,56%	30
202405	0,00	0,00	37.222.996,00	309.481,82	3.080.446,88	40.303.442,88	10,24%	31
202406	0,00	0,00	37.222.996,00	296.658,72	3.377.105,60	40.600.101,60	10,14%	30
TOTALES	93.642.740,00	37.222.996,00		3.377.105,60				

SALDO TOTAL CAPITAL:	37.222.996,00
SALDO TOTAL INTERESES:	3.377.105,60
TOTAL LIQUIDACION CREDITO:	40.600.101,60



FONDO DE PREVISION SOCIAL DEL CONGRESO

LIQUIDACION DE CREDITO Y COSTAS

PENSIONADO CURY LAMBRANO JOSE ELIAS CEDULA DE CIUDADANIA 3,833,749

ENTIDAD : MUNICIPIO DE COROZAL

PROCESO No. 24-136

CONSOLIDADO DE LIQUIDACION DE CRÉDITO Y COSTAS

PENSIONADO	CURY LAMBRANO JOSE ELIAS			
CEDULA DE CIUDADANIA	3,833,749			
TOTAL CAPITAL CUOTAS PARTES	CON CORTE A	30-03-24	\$ 29,081,198,00	
INTERESES ANTES DE LEY 1066 DE 2006	CON CORTE A	28-07-06	\$ 0,00	
INTERESES LEY 1066 DE 2006	CON CORTE A	30-06-24	\$ 2,638,430,48	
COSTAS PROCESALES (8%)	PROCESO No.	24-136	\$ 2,537,570,28	
TOTAL LIQUIDACIÓN DE CRÉDITO Y COSTAS				\$ 34,257,198,76

ELABORÓ: ABCM/DMLG

APROBÓ: RAÚL RUEDA

9/08/2024

Pensionado	CURY LAMBRANO JOSE ELIAS	Número documento	3833749	Tipo documento	CC
Entidad	MUNICIPIO DE COROZAL	NIT Entidad	892280032	Concurrencia	10%
Tipo pensión	Vejez	Resolución	1316	Fecha resolución	01/01/1992
Efectividad	01/01/1992	Mesada	0,00	Estado	
Tipo cotizante	Causante	Fecha defunción	01/01/1900	Grupo pensional	
Observación					

Entidades:

NIT	Nombre Entidad	Concurrencia	Fecha inicio	Fecha corte de capital	Fecha corte de intereses
890480059	DEPARTAMENTO DE BOLIVAR	60,78%	01/01/2023	30/03/2024	
892280021	DEPARTAMENTO DE SUCRE	15,06%			
892280032	MUNICIPIO DE COROZAL	10%			
899999010	CAJA NACIONAL DE PREVISION SOCIAL EICE EN LIQUIDACION	14,17%			

Sustitutos:

Tipo del Id.	Número de Documento	Nombre Pensionado	Genero	Porcentaje Sustitución %	Fecha Afiliación	Fecha Causación	Fecha Inicio Pago	Tipo Pensión	Valor Mesada
CC	22861675	OSORNO DE CURY FANNY CATALINA	Femenino	50,00	01/09/2007	01/01/1992	01/09/2007	Sobrevivencia	0.00

Periodo	Mesada	Valor Cuota Parte	Saldo Capital	Intereses	Saldo interés	Total Saldos	DTF	Días
202301	16.830.952,00	1.683.096,00	1.683.096,00	0,00	0,00	1.683.096,00	13,91%	31
202302	16.830.952,00	1.683.096,00	3.366.192,00	17.448,31	17.448,31	3.383.640,31	14,39%	28
202303	16.830.952,00	1.683.096,00	5.049.288,00	35.914,77	53.363,08	5.102.651,08	13,31%	31
202304	16.830.952,00	1.683.096,00	6.732.384,00	49.229,77	102.592,85	6.834.976,85	12,53%	30
202305	16.830.952,00	1.683.096,00	8.415.480,00	68.044,17	170.637,02	8.586.117,02	12,57%	31
202306	33.661.904,00	3.366.190,00	11.781.670,00	85.084,75	255.721,77	12.037.391,77	13,02%	30
202307	16.830.952,00	1.683.096,00	13.464.766,00	128.108,84	383.830,60	13.848.596,60	13,58%	31
202308	16.830.952,00	1.683.096,00	15.147.862,00	147.732,54	531.563,15	15.679.425,15	13,71%	31
202309	16.830.952,00	1.683.096,00	16.830.958,00	153.708,78	685.271,92	17.516.229,92	13,07%	30
202310	16.830.952,00	1.683.096,00	18.514.054,00	176.766,31	862.038,23	19.376.092,23	13,09%	31
202311	16.830.952,00	1.683.096,00	20.197.150,00	183.646,68	1.045.684,91	21.242.834,91	12,76%	30
202312	33.661.904,00	3.366.190,00	23.563.340,00	205.055,79	1.250.740,71	24.814.080,71	12,63%	31
202401	18.392.864,00	1.839.286,00	25.402.626,00	221.028,62	1.471.769,33	26.874.395,33	11,62%	31
202402	18.392.864,00	1.839.286,00	27.241.912,00	212.787,38	1.684.556,71	28.926.468,71	11,07%	29
202403	18.392.864,00	1.839.286,00	29.081.198,00	239.372,82	1.923.929,53	31.005.127,53	10,85%	31
202404	0,00	0,00	29.081.198,00	240.941,73	2.164.871,26	31.246.069,26	10,56%	30
202405	0,00	0,00	29.081.198,00	241.788,76	2.406.660,02	31.487.858,02	10,24%	31
202406	0,00	0,00	29.081.198,00	231.770,46	2.638.430,48	31.719.628,48	10,14%	30
TOTALES	290.811.920,00	29.081.198,00		2.638.430,48				

SALDO TOTAL CAPITAL:	29.081.198,00
SALDO TOTAL INTERESES:	2.638.430,48
TOTAL LIQUIDACION CREDITO:	31.719.628,48

LIQUIDACION DE CREDITO Y COSTAS

PENSIONADO MONTOYA GOMEZ LUIS BERNABE CEDULA DE CIUDADANIA 625,761

ENTIDAD : MUNICIPIO DE COCORNA

PROCESO No. 24-137


CONSOLIDADO DE LIQUIDACION DE CRÉDITO Y COSTAS

PENSIONADO	MONTOYA GOMEZ LUIS BERNABE
CEDULA DE CIUDADANIA	625,761
TOTAL CAPITAL CUOTAS PARTES	CON CORTE A 30-03-24 \$ 26,754,845,00
INTERESES ANTES DE LEY 1066 DE 2006	CON CORTE A 28-07-06 \$ 0,00
INTERESES LEY 1066 DE 2006	CON CORTE A 30-06-24 \$ 2,250,553,09
COSTAS PROCESALES (8%)	PROCESO No. 24-137 \$ 2,320,431,85
TOTAL LIQUIDACIÓN DE CRÉDITO Y COSTAS	\$ 31,325,829,94

ELABORÓ: ABCM/DMLG

APROBÓ: RAÚL RUEDA

9/08/2024



Penisionado	MONTOYA GOMEZ LUIS BERNABE	Número documento	625761	Tipo documento	CC
Entidad	MUNICIPIO DE COCORNA	NIT Entidad	890984634	Concurrencia	9,75%
Tipo pensión	Vejez	Resolución	0775 Y 376	Fecha resolución	21/10/1995
Efectividad	21/10/1995	Mesada	0,00	Estado	
Tipo cotizante	Causante	Fecha defunción	11/07/2023	Grupo pensional	E
Observación					

Entidades:

NIT	Nombre Entidad	Concurrencia	Fecha inicio	Fecha corte de capital	Fecha corte de intereses
890900286	DEPARTAMENTO DE ANTIOQUIA	36,31%	01/01/2023	30/03/2024	30/06/2024
890905065	EDATEL S.A.	1,32%			
890905211	MUNICIPIO DE MEDELLIN	10,71%			
890984634	MUNICIPIO DE COCORNA	9,75%			
890999057	SUPERINTENDENCIA FINANCIERA DE CO	26,3%			
899999010	CAJA NACIONAL DE PREVISION SOCIAL EICE EN LIQUIDACION	13,99%			
899999734	FONDO DE PREVISION SOCIAL DEL CONGRESO DE LA REPUBLICA	1,62%			

Sustitutos:

Tipo del Id.	Número de Documento	Nombre Pensionado	Genero	Porcentaje Sustitución %	Fecha Afiliación	Fecha Causación	Fecha Inicio Pago	Tipo Pensión	Valor Mesada
CC	21656119	SERNA DE MONTOYA MARIA LUCILA	Femenino	100,00	01/10/2023	09/07/2023	01/10/2023	Sobrevivencia	0.00

Periodo	Mesada	Valor Cuota Parte	Saldo Capital	Intereses	Saldo interés	Total Saldos	DTF	Días
202301	16.122.400,00	1.572.729,00	1.572.729,00	0,00	0,00	1.572.729,00	13,91%	31
202302	16.122.400,00	1.572.729,00	3.145.458,00	16.304,16	16.304,16	3.161.762,16	14,39%	28
202303	16.122.400,00	1.572.729,00	4.718.187,00	33.559,70	49.863,86	4.768.050,86	13,31%	31
202304	16.122.400,00	1.572.729,00	6.290.916,00	46.001,58	95.865,45	6.386.781,45	12,53%	30
202305	16.122.400,00	1.572.729,00	7.863.645,00	63.582,25	159.447,70	8.023.092,70	12,57%	31
202306	32.244.800,00	3.145.458,00	11.009.103,00	79.505,42	238.953,12	11.248.056,12	13,02%	30
202307	0,00	0,00	11.009.103,00	119.708,27	358.661,39	11.367.764,39	13,58%	31
202308	0,00	0,00	11.009.103,00	120.789,53	479.450,92	11.488.553,92	13,71%	31
202309	0,00	0,00	11.009.103,00	111.711,86	591.162,78	11.600.265,78	13,07%	30
202310	16.122.400,00	1.572.729,00	12.581.832,00	115.622,56	706.785,34	13.288.617,34	13,09%	31
202311	16.122.400,00	1.572.729,00	14.154.561,00	124.803,12	831.588,46	14.986.149,46	12,76%	30
202312	76.312.693,00	7.444.250,00	21.598.811,00	143.707,14	975.295,61	22.574.106,61	12,63%	31
202401	17.618.559,00	1.718.678,00	23.317.489,00	202.600,97	1.177.896,57	24.495.385,57	11,62%	31
202402	17.618.559,00	1.718.678,00	25.036.167,00	195.321,04	1.373.217,62	26.409.384,62	11,07%	29
202403	17.618.559,00	1.718.678,00	26.754.845,00	219.991,09	1.593.208,70	28.348.053,70	10,85%	31
202404	0,00	0,00	26.754.845,00	221.667,58	1.814.876,28	28.569.721,28	10,56%	30
202405	0,00	0,00	26.754.845,00	222.446,85	2.037.323,13	28.792.168,13	10,24%	31
202406	0,00	0,00	26.754.845,00	213.229,96	2.250.553,09	29.005.398,09	10,14%	30
TOTALES	274.269.970,00	26.754.845,00		2.250.553,09				

SALDO TOTAL CAPITAL: 26.754.845,00
SALDO TOTAL INTERESES: 2.250.553,09
TOTAL LIQUIDACION CREDITO: 29.005.398,09

LIQUIDACION DE CREDITO Y COSTAS

PENSIONADO OSPINA PERDOMO DANIEL MARIANO CEDULA DE CIUDADANIA 4,904,715

ENTIDAD : MUNICIPIO DE GARZON

PROCESO No. 24-139

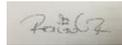
CONSOLIDADO DE LIQUIDACION DE CRÉDITO Y COSTAS

PENSIONADO	OSPINA PERDOMO DANIEL MARIANO			
CEDULA DE CIUDADANIA	4,904,715			
TOTAL CAPITAL CUOTAS PARTES	CON CORTE A	30-03-24	\$ 11,404,779,00	
INTERESES ANTES DE LEY 1066 DE 2006	CON CORTE A	28-07-06	\$ 0,00	
INTERESES LEY 1066 DE 2006	CON CORTE A	30-06-24	\$ 1,033,639,25	
COSTAS PROCESALES (8%)	PROCESO No.	24-139	\$ 995,073,46	
TOTAL LIQUIDACIÓN DE CRÉDITO Y COSTAS			\$ 13,433,491,71	

ELABORÓ: ABCM/DMLG

APROBÓ: RAÚL RUEDA

8/08/2024



Penisionado	OSPINA PERDOMO DANIEL MARIANO	Número documento	4904715	Tipo documento	CC
Entidad	MUNICIPIO DE GARZON	NIT Entidad	891180022	Concurrencia	3,54%
Tipo pensión	Vejez	Resolución	2067	Fecha resolución	24/11/2004
Efectividad	24/11/2004	Mesada	0,00	Estado	
Tipo cotizante	Causante	Fecha defunción	01/01/1900	Grupo pensional	E
Observación					

Entidades:

NIT	Nombre Entidad	Concurrencia	Fecha inicio	Fecha corte de capital	Fecha corte de intereses
800103913	DEPARTAMENTO DEL HUILA	28,61%	01/01/2023	30/03/2024	30/06/2024
860013816	INSTITUTO DE SEGUROS SOCIALES	12,91%			
891180022	MUNICIPIO DE GARZON	3,54%			
899999010	CAJA NACIONAL DE PREVISION SOCIAL EICE EN LIQUIDACION	29,18%			
899999028	MINISTERIO DE AGRICULTURA	17,77%			
899999734	FONDO DE PREVISIÓN SOCIAL DEL CONGRESO DE LA REPÚBLICA	8%			

Sustitutos: El pensionado no tiene sustitutos

Periodo	Mesada	Valor Cuota Parte	Saldo Capital	Intereses	Saldo interés	Total Saldos	DTF	Días
202301	18.722.284,00	662.769,00	662.769,00	0,00	0,00	662.769,00	13,91%	31
202302	18.722.284,00	662.769,00	1.325.538,00	6.870,79	6.870,79	1.332.408,79	14,39%	28
202303	18.722.284,00	662.769,00	1.988.307,00	14.142,51	21.013,30	2.009.320,30	13,31%	31
202304	18.722.284,00	662.769,00	2.651.076,00	19.385,68	40.398,98	2.691.474,98	12,53%	30
202305	18.722.284,00	662.769,00	3.313.845,00	26.794,41	67.193,39	3.381.038,39	12,57%	31
202306	36.122.284,00	1.278.729,00	4.592.574,00	33.504,64	100.698,03	4.693.272,03	13,02%	30
202307	18.722.284,00	662.769,00	5.255.343,00	49.937,68	150.635,72	5.405.978,72	13,58%	31
202308	18.722.284,00	662.769,00	5.918.112,00	57.660,50	208.296,22	6.126.408,22	13,71%	31
202309	18.722.284,00	662.769,00	6.580.881,00	60.052,42	268.348,64	6.849.229,64	13,07%	30
202310	18.722.284,00	662.769,00	7.243.650,00	69.115,38	337.464,02	7.581.114,02	13,09%	31
202311	18.722.284,00	662.769,00	7.906.419,00	71.852,03	409.316,05	8.315.735,05	12,76%	30
202312	37.444.568,00	1.325.538,00	9.231.957,00	80.271,57	489.587,62	9.721.544,62	12,63%	31
202401	20.459.712,00	724.274,00	9.956.231,00	86.597,52	576.185,14	10.532.416,14	11,62%	31
202402	20.459.712,00	724.274,00	10.680.505,00	83.399,26	659.584,40	11.340.089,40	11,07%	29
202403	20.459.712,00	724.274,00	11.404.779,00	93.848,87	753.433,27	12.158.212,27	10,85%	31
202404	0,00	0,00	11.404.779,00	94.490,17	847.923,43	12.252.702,43	10,56%	30
202405	0,00	0,00	11.404.779,00	94.822,34	942.745,78	12.347.524,78	10,24%	31
202406	0,00	0,00	11.404.779,00	90.893,47	1.033.639,25	12.438.418,25	10,14%	30
TOTALES	322.168.828,00	11.404.779,00		1.033.639,25				

SALDO TOTAL CAPITAL: 11.404.779,00
SALDO TOTAL INTERESES: 1.033.639,25
TOTAL LIQUIDACION CREDITO: 12.438.418,25

LIQUIDACION DE CREDITO Y COSTAS

PENSIONADO CURIEL SIERRA GUILLERMO ALFONSO CEDULA DE CIUDADANIA 7,407,989

ENTIDAD : MUNICIPIO DE MANAURE

PROCESO No. 24-140

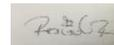
CONSOLIDADO DE LIQUIDACION DE CRÉDITO Y COSTAS

PENSIONADO	CURIEL SIERRA GUILLERMO ALFONSO		
CEDULA DE CIUDADANIA	7,407,989		
TOTAL CAPITAL CUOTAS PARTES	CON CORTE A	30-03-24	\$ 59,655,875,00
INTERESES ANTES DE LEY 1066 DE 2006	CON CORTE A	28-07-06	\$ 0,00
INTERESES LEY 1066 DE 2006	CON CORTE A	30-06-24	\$ 5,401,239,86
COSTAS PROCESALES (8%)	PROCESO No.	24-140	\$ 5,204,569,19
TOTAL LIQUIDACIÓN DE CRÉDITO Y COSTAS			\$ 70,261,684,05

ELABORÓ: ABCM/DMLG

APROBÓ: RAÚL RUEDA

8/08/2024



Penisionado	CURIEL SIERRA GUILLERMO ALFONSO	Número documento	7407989	Tipo documento	CC
Entidad	MUNICIPIO DE MANAURE	NIT Entidad	892115024	Concurrencia	17,22%
Tipo pensión	Vejez	Resolución	1266	Fecha resolución	21/01/2001
Efectividad	21/01/2001	Mesada	0,00	Estado	
Tipo cotizante	Causante	Fecha defunción	01/01/1900	Grupo pensional	E
Observación					

Entidades:

NIT	Nombre Entidad	Concurrencia	Fecha inicio	Fecha corte de capital	Fecha corte de intereses
800141397	POLICIA NACIONAL	4,36%	01/01/2023	30/03/2024	30/06/2024
892115015	DEPARTAMENTO DE LA GUAJIRA	40,61%			
892115024	MUNICIPIO DE MANAURE	17,22%			
899999010	CAJA NACIONAL DE PREVISION SOCIAL EICE EN LIQUIDACION	26,12%			
899999734	FONDO DE PREVISIÓN SOCIAL DEL CONGRESO DE LA REPÚBLICA	11,69%			

Sustitutos:

El pensionado no tiene sustitutos

Periodo	Mesada	Valor Cuota Parte	Saldo Capital	Intereses	Saldo interés	Total Saldos	DTF	Días
202301	20.212.900,00	3.480.661,00	3.480.661,00	0,00	0,00	3.480.661,00	13,91%	31
202302	20.212.900,00	3.480.661,00	6.961.322,00	36.083,30	36.083,30	6.997.405,30	14,39%	28
202303	20.212.900,00	3.480.661,00	10.441.983,00	74.272,14	110.355,44	10.552.338,44	13,31%	31
202304	20.212.900,00	3.480.661,00	13.922.644,00	101.807,70	212.163,14	14.134.807,14	12,53%	30
202305	20.212.900,00	3.480.661,00	17.403.305,00	140.716,09	352.879,22	17.756.184,22	12,57%	31
202306	37.612.900,00	6.476.941,00	23.880.246,00	175.956,19	528.835,42	24.409.081,42	13,02%	30
202307	20.212.900,00	3.480.661,00	27.360.907,00	259.663,58	788.498,99	28.149.405,99	13,58%	31
202308	20.212.900,00	3.480.661,00	30.841.568,00	300.198,04	1.088.697,04	31.930.265,04	13,71%	31
202309	20.212.900,00	3.480.661,00	34.322.229,00	312.956,36	1.401.653,39	35.723.882,39	13,07%	30
202310	20.212.900,00	3.480.661,00	37.802.890,00	360.467,51	1.762.120,91	39.565.010,91	13,09%	31
202311	20.212.900,00	3.480.661,00	41.283.551,00	374.978,67	2.137.099,58	43.420.650,58	12,76%	30
202312	40.425.800,00	6.961.323,00	48.244.874,00	419.139,90	2.556.239,48	50.801.113,48	12,63%	31
202401	22.088.657,00	3.803.667,00	52.048.541,00	452.546,12	3.008.785,59	55.057.326,59	11,62%	31
202402	22.088.657,00	3.803.667,00	55.852.208,00	435.989,29	3.444.774,88	59.296.982,88	11,07%	29
202403	22.088.657,00	3.803.667,00	59.655.875,00	490.769,53	3.935.544,41	63.591.419,41	10,85%	31
202404	0,00	0,00	59.655.875,00	494.257,14	4.429.801,55	64.085.676,55	10,56%	30
202405	0,00	0,00	59.655.875,00	495.994,70	4.925.796,25	64.581.671,25	10,24%	31
202406	0,00	0,00	59.655.875,00	475.443,61	5.401.239,86	65.057.114,86	10,14%	30
TOTALES	346.433.671,00	59.655.875,00		5.401.239,86				

SALDO TOTAL CAPITAL:	59.655.875,00
SALDO TOTAL INTERESES:	5.401.239,86
TOTAL LIQUIDACION CREDITO:	65.057.114,86



ACTUALIZACION LIQUIDACION DE CREDITO Y COSTAS

PENSIONADO EZPELETA FALARDO JESUS ANTONIO CEDULA DE CIUDADANIA 1,684,846

PROCESO: 17-016

ENTIDAD: MUNICIPIO DE PIVIJAY

CONSOLIDADO DE LIQUIDACION DE CRÉDITO Y COSTAS

PENSIONADO	EZPELETA FALARDO JESUS ANTONIO		
CEDULA DE CIUDADANIA	1,684,846		
TOTAL CAPITAL CUOTAS PARTES	CON CORTE A	30-08-16	\$ 31,813,505,00
INTERESES ANTES DE LEY 1066 DE 2006	CON CORTE A	28-07-06	\$ 0,00
INTERESES LEY 1066 DE 2006	CON CORTE A	30-06-24	15,620,633,37
COSTAS PROCESALES (5%)	PROCESO	17-016	\$ 2,371,706,92

TOTAL LIQUIDACIÓN DE CRÉDITO Y COSTAS

\$ 49,805,845,29

ELABORÓ: CCS/DMPM

APROBÓ: RAÚL RUEDA

8/08/2024

REPORTE DE MOVIMIENTOS POR PERIODO CUENTAS POR COBRAR

Pensionado	EZPELETA FAJARDO JESUS ANTONIO	Número documento	1684846	Tipo documento	CC
Entidad	MUNICIPIO DE PIVIJAY	NIT Entidad	891780050	Concurrencia	63,49%
Tipo pensión	Vejez	Resolución	00410	Fecha resolución	01/01/1980
Efectividad	01/01/1980	Mesada	0,00	Estado	
Tipo cotizante	Causante	Fecha defunción	01/01/1900	Grupo pensional	
Observación					

Entidades:

NIT	Nombre Entidad	Concurrencia	Fecha inicio	Fecha corte de capital	Fecha corte de intereses
800103920	GOBERNACION DEL MAGDALENA	27,55%	01/06/2016	30/08/2016	
891780050	MUNICIPIO DE PIVIJAY	63,49%			
899999734	FONDO DE PREVISIÓN SOCIAL DEL CONGRESO DE LA REPÚBLICA	8,96%			30/06/2024

Sustitutos:

Tipo del Id.	Número de Documento	Nombre Pensionado	Genero	Porcentaje Sustitución %	Fecha Afiliación	Fecha Causación	Fecha Inicio Pago	Tipo Pensión	Valor Mesada
CC	26659274	SANCHEZ DE ESPELETA MARGARITA DE JESUS	Femenino	100,00	01/06/1995	01/01/1980	01/06/1995	Sobrevivencia	0.00

Periodo	Mesada	Valor Cuota Parte	Saldo Capital	Intereses	Saldo interés	Total Saldos	DTF	Días
201606	27.578.200,00	17.509.399,00	17.509.399,00	0,00	0,00	17.509.399,00	6,91%	30
201607	11.264.850,00	7.152.053,00	24.661.452,00	104.534,47	104.534,47	24.765.986,47	7,26%	31
201608	11.264.850,00	7.152.053,00	31.813.505,00	145.858,10	250.392,57	32.063.897,57	7,19%	31
201609	0,00	0,00	31.813.505,00	181.825,37	432.217,94	32.245.722,94	7,18%	30
201610	0,00	0,00	31.813.505,00	185.621,61	617.839,55	32.431.344,55	7,09%	31
201611	0,00	0,00	31.813.505,00	177.651,27	795.490,83	32.608.995,83	7,01%	30
201612	0,00	0,00	31.813.505,00	181.304,24	976.795,06	32.790.300,06	6,92%	31
201701	0,00	0,00	31.813.505,00	181.812,49	1.158.607,55	32.972.112,55	6,94%	31
201702	0,00	0,00	31.813.505,00	160.499,95	1.319.107,50	33.132.612,50	6,78%	28
201703	0,00	0,00	31.813.505,00	174.434,30	1.493.541,80	33.307.046,80	6,65%	31
201704	0,00	0,00	31.813.505,00	165.832,66	1.659.374,46	33.472.879,46	6,53%	30
201705	0,00	0,00	31.813.505,00	162.181,68	1.821.556,14	33.635.061,14	6,17%	31
201706	0,00	0,00	31.813.505,00	151.734,40	1.973.290,54	33.786.795,54	5,96%	30
201707	0,00	0,00	31.813.505,00	148.850,68	2.122.141,22	33.935.646,22	5,65%	31
201708	0,00	0,00	31.813.505,00	147.051,54	2.269.192,75	34.082.697,75	5,58%	31
201709	0,00	0,00	31.813.505,00	140.803,85	2.409.996,61	34.223.501,61	5,52%	30
201710	0,00	0,00	31.813.505,00	143.964,75	2.553.961,36	34.367.466,36	5,46%	31
201711	0,00	0,00	31.813.505,00	136.569,48	2.690.530,84	34.504.035,84	5,35%	30
201712	0,00	0,00	31.813.505,00	139.328,55	2.829.859,39	34.643.364,39	5,28%	31
201801	0,00	0,00	31.813.505,00	137.523,62	2.967.383,01	34.780.888,01	5,21%	31
201802	0,00	0,00	31.813.505,00	120.926,99	3.088.310,00	34.901.815,00	5,07%	28
201803	0,00	0,00	31.813.505,00	132.360,62	3.220.670,62	35.034.175,62	5,01%	31
201804	0,00	0,00	31.813.505,00	125.330,50	3.346.001,12	35.159.506,12	4,9%	30
201805	0,00	0,00	31.813.505,00	124.340,16	3.470.341,28	35.283.846,28	4,7%	31
201806	0,00	0,00	31.813.505,00	117.813,24	3.588.154,52	35.401.659,52	4,6%	30
201807	0,00	0,00	31.813.505,00	120.970,27	3.709.124,79	35.522.629,79	4,57%	31
201808	0,00	0,00	31.813.505,00	119.932,61	3.829.057,40	35.642.562,40	4,53%	31
201809	0,00	0,00	31.813.505,00	116.056,36	3.945.113,77	35.758.618,77	4,53%	30
201810	0,00	0,00	31.813.505,00	117.336,87	4.062.450,64	35.875.955,64	4,43%	31
201811	0,00	0,00	31.813.505,00	113.293,37	4.175.744,01	35.989.249,01	4,42%	30
201812	0,00	0,00	31.813.505,00	120.192,06	4.295.936,08	36.109.441,08	4,54%	31
201901	0,00	0,00	31.813.505,00	120.710,89	4.416.646,97	36.230.151,97	4,56%	31
201902	0,00	0,00	31.813.505,00	109.243,58	4.525.890,55	36.339.395,55	4,57%	28
201903	0,00	0,00	31.813.505,00	120.451,49	4.646.342,04	36.459.847,04	4,55%	31
201904	0,00	0,00	31.813.505,00	116.307,41	4.762.649,45	36.576.154,45	4,54%	30
201905	0,00	0,00	31.813.505,00	119.154,13	4.881.803,58	36.695.308,58	4,5%	31
201906	0,00	0,00	31.813.505,00	115.805,29	4.997.608,87	36.811.113,87	4,52%	30
201907	0,00	0,00	31.813.505,00	118.375,44	5.115.984,31	36.929.489,31	4,47%	31
201908	0,00	0,00	31.813.505,00	117.336,87	5.233.321,19	37.046.826,19	4,43%	31
201909	0,00	0,00	31.813.505,00	114.800,79	5.348.121,98	37.161.626,98	4,48%	30
201910	0,00	0,00	31.813.505,00	116.817,45	5.464.939,43	37.278.444,43	4,41%	31
201911	0,00	0,00	31.813.505,00	113.544,67	5.578.484,09	37.391.989,09	4,43%	30
201912	0,00	0,00	31.813.505,00	119.673,14	5.698.157,24	37.511.662,24	4,52%	31
202001	0,00	0,00	31.813.505,00	120.192,06	5.818.349,30	37.631.854,30	4,54%	31
202002	0,00	0,00	31.813.505,00	110.482,83	5.928.832,12	37.742.337,12	4,46%	29
202003	0,00	0,00	31.813.505,00	119.154,13	6.047.986,26	37.861.491,26	4,5%	31
202004	0,00	0,00	31.813.505,00	116.558,44	6.164.544,69	37.978.049,69	4,55%	30

202005	0,00	0,00	31.813.505,00	113.699,01	6.278.243,71	38.091.748,71	4,29%	31
202006	0,00	0,00	31.813.505,00	96.659,14	6.374.902,84	38.188.407,84	3,76%	30
202007	0,00	0,00	31.813.505,00	88.894,83	6.463.797,68	38.277.302,68	3,34%	31
202008	0,00	0,00	31.813.505,00	74.438,98	6.538.236,66	38.351.741,66	2,79%	31
202009	0,00	0,00	31.813.505,00	61.818,21	6.600.054,87	38.413.559,87	2,39%	30
202010	0,00	0,00	31.813.505,00	54.346,71	6.654.401,58	38.467.906,58	2,03%	31
202011	0,00	0,00	31.813.505,00	50.794,49	6.705.196,07	38.518.701,07	1,96%	30
202012	0,00	0,00	31.813.505,00	51.692,80	6.756.888,86	38.570.393,86	1,93%	31
202101	0,00	0,00	31.813.505,00	51.161,73	6.808.050,59	38.621.555,59	1,91%	31
202102	0,00	0,00	31.813.505,00	43.807,78	6.851.858,37	38.665.363,37	1,81%	28
202103	0,00	0,00	31.813.505,00	47.441,58	6.899.299,95	38.712.804,95	1,77%	31
202104	0,00	0,00	31.813.505,00	45.652,63	6.944.952,58	38.758.457,58	1,76%	30
202105	0,00	0,00	31.813.505,00	48.770,75	6.993.723,33	38.807.228,33	1,82%	31
202106	0,00	0,00	31.813.505,00	49.509,89	7.043.233,22	38.856.738,22	1,91%	30
202107	0,00	0,00	31.813.505,00	50.896,16	7.094.129,38	38.907.634,38	1,9%	31
202108	0,00	0,00	31.813.505,00	53.285,43	7.147.414,81	38.960.919,81	1,99%	31
202109	0,00	0,00	31.813.505,00	53.105,31	7.200.520,12	39.014.025,12	2,05%	30
202110	0,00	0,00	31.813.505,00	59.382,58	7.259.902,70	39.073.407,70	2,22%	31
202111	0,00	0,00	31.813.505,00	68.463,12	7.328.365,82	39.141.870,82	2,65%	30
202112	0,00	0,00	31.813.505,00	100.931,22	7.429.297,04	39.242.802,04	3,8%	31
202201	0,00	0,00	31.813.505,00	92.301,38	7.521.598,42	39.335.103,42	3,47%	31
202202	0,00	0,00	31.813.505,00	103.147,81	7.624.746,23	39.438.251,23	4,31%	28
202203	0,00	0,00	31.813.505,00	131.326,94	7.756.073,17	39.569.578,17	4,97%	31
202204	0,00	0,00	31.813.505,00	151.982,34	7.908.055,51	39.721.560,51	5,97%	30
202205	0,00	0,00	31.813.505,00	184.352,45	8.092.407,96	39.905.912,96	7,04%	31
202206	0,00	0,00	31.813.505,00	195.044,07	8.287.452,03	40.100.957,03	7,72%	30
202207	0,00	0,00	31.813.505,00	241.184,06	8.528.636,08	40.342.141,08	9,3%	31
202208	0,00	0,00	31.813.505,00	272.650,19	8.801.286,28	40.614.791,28	10,57%	31
202209	0,00	0,00	31.813.505,00	273.814,93	9.075.101,20	40.888.606,20	10,99%	30
202210	0,00	0,00	31.813.505,00	297.928,03	9.373.029,23	41.186.534,23	11,6%	31
202211	0,00	0,00	31.813.505,00	312.522,02	9.685.551,25	41.499.056,25	12,63%	30
202212	0,00	0,00	31.813.505,00	342.076,33	10.027.627,58	41.841.132,58	13,42%	31
202301	0,00	0,00	31.813.505,00	353.851,64	10.381.479,22	42.194.984,22	13,91%	31
202302	0,00	0,00	31.813.505,00	329.804,07	10.711.283,29	42.524.788,29	14,39%	28
202303	0,00	0,00	31.813.505,00	339.426,50	11.050.709,79	42.864.214,79	13,31%	31
202304	0,00	0,00	31.813.505,00	310.176,68	11.360.886,47	43.174.391,47	12,53%	30
202305	0,00	0,00	31.813.505,00	321.538,92	11.682.425,40	43.495.930,40	12,57%	31
202306	0,00	0,00	31.813.505,00	321.650,58	12.004.075,98	43.817.580,98	13,02%	30
202307	0,00	0,00	31.813.505,00	345.926,44	12.350.002,42	44.163.507,42	13,58%	31
202308	0,00	0,00	31.813.505,00	349.051,00	12.699.053,42	44.512.558,42	13,71%	31
202309	0,00	0,00	31.813.505,00	322.818,82	13.021.872,24	44.835.377,24	13,07%	30
202310	0,00	0,00	31.813.505,00	334.119,76	13.355.992,01	45.169.497,01	13,09%	31
202311	0,00	0,00	31.813.505,00	315.568,09	13.671.560,10	45.485.065,10	12,76%	30
202312	0,00	0,00	31.813.505,00	322.993,27	13.994.553,37	45.808.058,37	12,63%	31
202401	0,00	0,00	31.813.505,00	298.416,74	14.292.970,11	46.106.475,11	11,62%	31
202402	0,00	0,00	31.813.505,00	266.488,69	14.559.458,80	46.372.963,80	11,07%	29
202403	0,00	0,00	31.813.505,00	279.543,09	14.839.001,89	46.652.506,89	10,85%	31
202404	0,00	0,00	31.813.505,00	263.579,27	15.102.581,16	46.916.086,16	10,56%	30
202405	0,00	0,00	31.813.505,00	264.505,88	15.367.087,05	47.180.592,05	10,24%	31
202406	0,00	0,00	31.813.505,00	253.546,32	15.620.633,37	47.434.138,37	10,14%	30
TOTALES	50.107.900,00	31.813.505,00			15.620.633,37			

SALDO TOTAL CAPITAL: 31.813.505,00
SALDO TOTAL INTERESES: 15.620.633,37
TOTAL LIQUIDACION CREDITO: 47.434.138,37

ACTUALIZACION LIQUIDACION DE CREDITO Y COSTAS

PENSIONADO

SAADE ABDALA SALOMON DE JESUS

CEDULA DE CIUDADANIA

4,990,645

 ENTIDAD : **MUNICIPIO DE ARACATACA**

RESOLUCION No.: 1116 de 27-12-02

FECHA DE RECONOCIMIENTO: 2002-02-01

PORCENTAJE DE CONCURRENCIA

11,05%

CUANTIA INICIAL \$ 1,417,828,39

PENSION INICIAL \$ 12,835,235,45

PROCESO No. 17-185

LEY 68 de 1923 Art. 9	12,00%
FECHA ENVIO CUENTA DE COBRO	06-10-16

FECHA INICIO	30-09-16
FECHA CORTE DE CAPITAL	30-04-17
FECHA CORTE DE INTERESES	30-06-24

CEDULA	FECHA	CONCEPTO	VALOR PAGADO (MESADA)	PARTICIPACION	VALOR CUOTA PARTE	VALOR CUOTA PARTE ACUMULADO	DIAS DE MORA	INTERESES	INTERES ACUMULADO
DTF						\$0,00			0,00
7,18%	30-09-16	PAGO TOTAL MES	\$ 17,236,375,00	11,05%	\$0,00	\$0,00	31	0,00	0,00
7,09%	30-10-16	PAGO TOTAL MES	\$ 17,236,375,00	11,05%	\$0,00	\$0,00	30	0,00	0,00
7,01%	30-11-16	PAGO TOTAL MES	\$ 17,236,375,00	11,05%	\$0,00	\$0,00	31	0,00	0,00
6,92%	30-12-16	PAGO TOTAL MES	\$ 34,472,750,00	11,05%	\$0,00	\$0,00	30	0,00	0,00
6,94%	30-01-17	PAGO TOTAL MES	\$ 18,227,467,00	11,05%	\$0,00	\$0,00	31	0,00	0,00
6,78%	28-02-17	PAGO TOTAL MES	\$ 18,227,467,00	11,05%	\$1,130,350,49	\$1,130,350,49	29	0,00	0,00
6,65%	30-03-17	PAGO TOTAL MES	\$ 18,442,925,00	11,05%	\$2,037,274,87	\$3,167,625,36	30	0,00	0,00
6,53%	30-04-17	PAGO TOTAL MES	\$ 18,442,925,00	11,05%	\$2,037,274,87	\$5,204,900,24	31	0,00	0,00
6,17%	30-05-17	PAGO TOTAL MES	\$ 0,00	11,05%	\$0,00	\$5,204,900,24	30	0,00	0,00
5,96%	30-06-17	PAGO TOTAL MES	\$ 0,00	11,05%	\$0,00	\$5,204,900,24	31	0,00	0,00
5,65%	30-07-17	PAGO TOTAL MES	\$ 0,00	11,05%	\$0,00	\$5,204,900,24	30	0,00	0,00
5,58%	30-08-17	PAGO TOTAL MES	\$ 0,00	11,05%	\$0,00	\$5,204,900,24	31	0,00	0,00
5,52%	30-09-17	PAGO TOTAL MES	\$ 0,00	11,05%	\$0,00	\$5,204,900,24	31	0,00	0,00
5,46%	30-10-17	PAGO TOTAL MES	\$ 0,00	11,05%	\$0,00	\$5,204,900,24	30	0,00	0,00
5,35%	30-11-17	PAGO TOTAL MES	\$ 0,00	11,05%	\$0,00	\$5,204,900,24	31	0,00	0,00
5,28%	30-12-17	PAGO TOTAL MES	\$ 0,00	11,05%	\$0,00	\$5,204,900,24	30	0,00	0,00
5,21%	30-01-18	PAGO TOTAL MES	\$ 0,00	11,05%	\$0,00	\$5,204,900,24	31	0,00	0,00
5,07%	28-02-18	PAGO TOTAL MES	\$ 0,00	11,05%	\$0,00	\$5,204,900,24	29	0,00	0,00
5,01%	30-03-18	PAGO TOTAL MES	\$ 0,00	11,05%	\$0,00	\$5,204,900,24	30	0,00	0,00
4,90%	30-04-18	PAGO TOTAL MES	\$ 0,00	11,05%	\$0,00	\$5,204,900,24	31	0,00	0,00
4,70%	30-05-18	PAGO TOTAL MES	\$ 0,00	11,05%	\$0,00	\$5,204,900,24	30	0,00	0,00
4,60%	30-06-18	PAGO TOTAL MES	\$ 0,00	11,05%	\$0,00	\$5,204,900,24	31	0,00	0,00
4,57%	30-07-18	PAGO TOTAL MES	\$ 0,00	11,05%	\$0,00	\$5,204,900,24	30	0,00	0,00
4,53%	30-08-18	PAGO TOTAL MES	\$ 0,00	11,05%	\$0,00	\$5,204,900,24	31	0,00	0,00
4,53%	30-09-18	PAGO TOTAL MES	\$ 0,00	11,05%	\$0,00	\$5,204,900,24	31	0,00	0,00
4,43%	30-10-18	PAGO TOTAL MES	\$ 0,00	11,05%	\$0,00	\$5,204,900,24	30	0,00	0,00
4,42%	30-11-18	PAGO TOTAL MES	\$ 0,00	11,05%	\$0,00	\$5,204,900,24	31	0,00	0,00
4,54%	30-12-18	PAGO TOTAL MES	\$ 0,00	11,05%	\$0,00	\$5,204,900,24	30	0,00	0,00
4,56%	30-01-19	PAGO TOTAL MES	\$ 0,00	11,05%	\$0,00	\$5,204,900,24	31	0,00	0,00
4,57%	28-02-19	PAGO TOTAL MES	\$ 0,00	11,05%	\$0,00	\$5,204,900,24	29	0,00	0,00
4,55%	30-03-19	PAGO TOTAL MES	\$ 0,00	11,05%	\$0,00	\$5,204,900,24	30	0,00	0,00
4,54%	30-04-19	PAGO TOTAL MES	\$ 0,00	11,05%	\$0,00	\$5,204,900,24	31	0,00	0,00
4,50%	30-05-19	PAGO TOTAL MES	\$ 0,00	11,05%	\$0,00	\$5,204,900,24	30	0,00	0,00
4,52%	30-06-19	PAGO TOTAL MES	\$ 0,00	11,05%	\$0,00	\$5,204,900,24	31	0,00	0,00
4,47%	30-07-19	PAGO TOTAL MES	\$ 0,00	11,05%	\$0,00	\$5,204,900,24	30	0,00	0,00
4,43%	30-08-19	PAGO TOTAL MES	\$ 0,00	11,05%	\$0,00	\$5,204,900,24	31	0,00	0,00
4,48%	30-09-19	PAGO TOTAL MES	\$ 0,00	11,05%	\$0,00	\$5,204,900,24	31	0,00	0,00
4,41%	30-10-19	PAGO TOTAL MES	\$ 0,00	11,05%	\$0,00	\$5,204,900,24	30	0,00	0,00
4,43%	30-11-19	PAGO TOTAL MES	\$ 0,00	11,05%	\$0,00	\$5,204,900,24	31	0,00	0,00
4,52%	30-12-19	PAGO TOTAL MES	\$ 0,00	11,05%	\$0,00	\$5,204,900,24	30	0,00	0,00
4,54%	30-01-20	PAGO TOTAL MES	\$ 0,00	11,05%	\$0,00	\$5,204,900,24	31	0,00	0,00
4,46%	28-02-20	PAGO TOTAL MES	\$ 0,00	11,05%	\$0,00	\$5,204,900,24	29	0,00	0,00
4,50%	30-03-20	PAGO TOTAL MES	\$ 0,00	11,05%	\$0,00	\$5,204,900,24	31	0,00	0,00
4,55%	30-04-20	PAGO TOTAL MES	\$ 0,00	11,05%	\$0,00	\$5,204,900,24	31	0,00	0,00
4,29%	30-05-20	PAGO TOTAL MES	\$ 0,00	11,05%	\$0,00	\$5,204,900,24	30	0,00	0,00
3,76%	30-06-20	PAGO TOTAL MES	\$ 0,00	11,05%	\$0,00	\$5,204,900,24	31	0,00	0,00
3,34%	30-07-20	PAGO TOTAL MES	\$ 0,00	11,05%	\$0,00	\$5,204,900,24	30	14,074,08	14,074,08
2,79%	30-08-20	PAGO TOTAL MES	\$ 0,00	11,05%	\$0,00	\$5,204,900,24	31	12,178,78	26,252,86
2,39%	30-09-20	PAGO TOTAL MES	\$ 0,00	11,05%	\$0,00	\$5,204,900,24	31	10,451,44	36,704,30
2,03%	30-10-20	PAGO TOTAL MES	\$ 0,00	11,05%	\$0,00	\$5,204,900,24	30	8,604,47	45,308,77
1,96%	30-11-20	PAGO TOTAL MES	\$ 0,00	11,05%	\$0,00	\$5,204,900,24	31	8,587,64	53,896,41
1,93%	30-12-20	PAGO TOTAL MES	\$ 0,00	11,05%	\$0,00	\$5,204,900,24	30	8,184,30	62,080,71
1,91%	30-01-21	PAGO TOTAL MES	\$ 0,00	11,05%	\$0,00	\$5,204,900,24	31	8,370,45	70,451,16
1,81%	28-02-21	PAGO TOTAL MES	\$ 0,00	11,05%	\$0,00	\$5,204,900,24	29	7,423,43	77,874,59
1,77%	30-03-21	PAGO TOTAL MES	\$ 0,00	11,05%	\$0,00	\$5,204,900,24	30	7,511,24	85,385,83
1,76%	30-04-21	PAGO TOTAL MES	\$ 0,00	11,05%	\$0,00	\$5,204,900,24	31	7,718,30	93,104,13
1,82%	30-05-21	PAGO TOTAL MES	\$ 0,00	11,05%	\$0,00	\$5,204,900,24	30	7,721,68	100,825,81
1,91%	30-06-21	PAGO TOTAL MES	\$ 0,00	11,05%	\$0,00	\$5,204,900,24	31	8,370,45	109,196,26
1,90%	30-07-21	PAGO TOTAL MES	\$ 0,00	11,05%	\$0,00	\$5,204,900,24	30	8,058,18	117,254,44
1,99%	30-08-21	PAGO TOTAL MES	\$ 0,00	11,05%	\$0,00	\$5,204,900,24	31	8,717,90	125,972,34
2,05%	30-09-21	PAGO TOTAL MES	\$ 0,00	11,05%	\$0,00	\$5,204,900,24	31	8,978,33	134,950,67
2,22%	30-10-21	PAGO TOTAL MES	\$ 0,00	11,05%	\$0,00	\$5,204,900,24	30	9,401,76	144,352,42
2,65%	30-11-21	PAGO TOTAL MES	\$ 0,00	11,05%	\$0,00	\$5,204,900,24	31	11,574,91	155,927,34
3,08%	30-12-21	PAGO TOTAL MES	\$ 0,00	11,05%	\$0,00	\$5,204,900,24	30	12,993,59	168,920,93
3,47%	30-01-22	PAGO TOTAL MES	\$ 0,00	11,05%	\$0,00	\$5,204,900,24	31	15,101,21	184,022,13
4,31%	28-02-22	PAGO TOTAL MES	\$ 0,00	11,05%	\$0,00	\$5,204,900,24	29	17,479,45	201,501,59
4,97%	30-03-22	PAGO TOTAL MES	\$ 0,00	11,05%	\$0,00	\$5,204,900,24	30	20,791,60	222,293,19

CEDULA	FECHA	CONCEPTO	VALOR PAGADO (MESADA)	PARTICIPACION	VALOR CUOTA PARTE	VALOR CUOTA PARTE ACUMULADO	DIAS DE MORA	INTERESES	INTERES ACUMULADO
5,97%	30-04-22	PAGO TOTAL MES	\$ 0,00	11,05%	\$0,00	\$5,204,900,24	31	25,696,45	247,989,64
7,04%	30-05-22	PAGO TOTAL MES	\$ 0,00	11,05%	\$0,00	\$5,204,900,24	30	29,185,79	277,175,43
7,72%	30-06-22	PAGO TOTAL MES	\$ 0,00	11,05%	\$0,00	\$5,204,900,24	31	32,977,86	310,153,29
9,30%	30-07-22	PAGO TOTAL MES	\$ 0,00	11,05%	\$0,00	\$5,204,900,24	30	38,182,00	348,335,29
10,57%	30-08-22	PAGO TOTAL MES	\$ 0,00	11,05%	\$0,00	\$5,204,900,24	31	44,607,65	392,942,94
10,99%	30-09-22	PAGO TOTAL MES	\$ 0,00	11,05%	\$0,00	\$5,204,900,24	31	46,298,26	439,241,20
11,60%	30-10-22	PAGO TOTAL MES	\$ 0,00	11,05%	\$0,00	\$5,204,900,24	30	47,163,83	486,405,03
12,63%	30-11-22	PAGO TOTAL MES	\$ 0,00	11,05%	\$0,00	\$5,204,900,24	31	52,844,16	539,249,19
13,42%	30-12-22	PAGO TOTAL MES	\$ 0,00	11,05%	\$0,00	\$5,204,900,24	30	54,151,57	593,400,75
13,91%	30-01-23	PAGO TOTAL MES	\$ 0,00	11,05%	\$0,00	\$5,204,900,24	31	57,892,82	651,293,57
14,39%	28-02-23	PAGO TOTAL MES	\$ 0,00	11,05%	\$0,00	\$5,204,900,24	29	55,895,76	707,189,33
13,31%	30-03-23	PAGO TOTAL MES	\$ 0,00	11,05%	\$0,00	\$5,204,900,24	30	53,732,16	760,921,50
12,53%	30-04-23	PAGO TOTAL MES	\$ 0,00	11,05%	\$0,00	\$5,204,900,24	31	52,447,52	813,369,02
12,57%	30-05-23	PAGO TOTAL MES	\$ 0,00	11,05%	\$0,00	\$5,204,900,24	30	50,900,97	864,269,99
13,02%	30-06-23	PAGO TOTAL MES	\$ 0,00	11,05%	\$0,00	\$5,204,900,24	31	54,387,96	918,657,95
13,58%	30-07-23	PAGO TOTAL MES	\$ 0,00	11,05%	\$0,00	\$5,204,900,24	30	54,760,94	973,418,89
13,71%	30-08-23	PAGO TOTAL MES	\$ 0,00	11,05%	\$0,00	\$5,204,900,24	31	57,107,40	1,030,526,29
13,07%	30-09-23	PAGO TOTAL MES	\$ 0,00	11,05%	\$0,00	\$5,204,900,24	31	54,585,53	1,085,111,82
13,09%	30-10-23	PAGO TOTAL MES	\$ 0,00	11,05%	\$0,00	\$5,204,900,24	30	52,892,23	1,138,004,05
12,76%	30-11-23	PAGO TOTAL MES	\$ 0,00	11,05%	\$0,00	\$5,204,900,24	31	53,359,30	1,191,363,35
12,63%	30-12-23	PAGO TOTAL MES	\$ 0,00	11,05%	\$0,00	\$5,204,900,24	30	51,131,16	1,242,494,52
11,62%	30-01-24	PAGO TOTAL MES	\$ 0,00	11,05%	\$0,00	\$5,204,900,24	31	48,823,25	1,291,317,76
11,07%	28-02-24	PAGO TOTAL MES	\$ 0,00	11,05%	\$0,00	\$5,204,900,24	29	43,599,35	1,334,917,11
10,85%	30-03-24	PAGO TOTAL MES	\$ 0,00	11,05%	\$0,00	\$5,204,900,24	31	45,735,38	1,380,652,49
10,56%	30-04-24	PAGO TOTAL MES	\$ 0,00	11,05%	\$0,00	\$5,204,900,24	31	44,567,32	1,425,219,81
10,24%	30-05-24	PAGO TOTAL MES	\$ 0,00	11,05%	\$0,00	\$5,204,900,24	30	41,873,60	1,467,093,41
10,14%	30-06-24	PAGO TOTAL MES	\$ 0,00	11,05%	\$0,00	\$5,204,900,24	31	42,870,67	1,509,964,08

CONSOLIDADO DE LIQUIDACION DE CRÉDITO Y COSTAS

PENSIONADO	SAADE ABDALA SALOMON DE JESUS	
CEDULA DE CIUDADANIA	4,990,645	
ABONO RESOLUCION 664 DEL 16 DE SEPTIEMBRE 2020		
A CAPITAL		\$ 12,416,572,75
A INTERESES		\$ 2,946,060,90
SALDO CAPITAL CUOTAS PARTES	CON CORTE A 30-04-17	\$ 5,204,900,24
INTERESES ANTES DE LEY 1066 DE 2006	CON CORTE A 28-07-06	\$ 0,00
INTERESES LEY 1066 DE 2006	CON CORTE A 30-06-24	\$ 1,509,964,08
COSTAS PROCESALES (8%)	PROCESO No. 17-185	\$ 537,189,15

TOTAL LIQUIDACIÓN DE CRÉDITO Y COSTAS

\$ 7,252,053,46

ELABORÓ: CCS/DMPM
 APROBÓ: RAÚL RUEDA
 6/08/2024





ACTUALIZACION LIQUIDACION DE CREDITO Y COSTAS

PENSIONADO TORRES RAMOS RAMON ALFONSO CEDULA DE CIUDADANIA 907,478

PROCESO: 17-189

ENTIDAD: MUNICIPIO DEL CARMEN DE BOLIVAR

CONSOLIDADO DE LIQUIDACION DE CREDITO Y COSTAS

PENSIONADO	TORRES RAMOS RAMON ALFONSO		
CEDULA DE CIUDADANIA	907,478		
TOTAL CAPITAL CUOTAS PARTES	CON CORTE A	30-04-17	\$ 128,256,219,00
INTERESES ANTES DE LEY 1066 DE 2006	CON CORTE A	28-07-06	\$ 0,00
INTERESES LEY 1066 DE 2006	CON CORTE A	30-06-24	\$ 58,708,787,99
COSTAS PROCESALES (5%)	PROCESO	17-189	\$ 9,348,250,35

TOTAL LIQUIDACIÓN DE CRÉDITO Y COSTAS

\$ 196,313,257,34

ELABORÓ: CCS/DMPM

APROBÓ: RAÚL RUEDA

6/08/2024

Penisionado	TORRES RAMOS RAMON ALFONSO	Número documento	907478	Tipo documento	CC
Entidad	MUNICIPIO EL CARMEN DE BOLIVAR DPTO BOLIVAR	NIT Entidad	890480022	Concurrencia	80,4%
Tipo pensión	Vejez	Resolución	01631	Fecha resolución	19/03/1993
Efectividad	19/03/1993	Mesada	0,00	Estado	
Tipo cotizante	Causante	Fecha defunción	23/03/2019	Grupo pensional	E
Observación					

Entidades:

NIT	Nombre Entidad	Concurrencia	Fecha inicio	Fecha corte de capital	Fecha corte de intereses
890480022	MUNICIPIO EL CARMEN DE BOLIVAR DPTO BOLIVAR	80,4%	01/09/2016	30/04/2017	
890480059	DEPARTAMENTO DE BOLIVAR	8,44%			
899999734	FONDO DE PREVISIÓN SOCIAL DEL CONGRESO DE LA REPÚBLICA	11,15%			30/06/2024

Sustitutos:

Tipo del Id.	Número de Documento	Nombre Pensionado	Genero	Porcentaje Sustitución %	Fecha Afiliación	Fecha Causación	Fecha Inicio Pago	Tipo Pensión	Valor Mesada
CC	22903490	SERRA DE TORRES CARMEN SOFIA	Femenino	100,00	01/07/2019	23/03/2019	01/07/2019	Sobrevivencia	0.00

Periodo	Mesada	Valor Cuota Parte	Saldo Capital	Intereses	Saldo interés	Total Saldos	DTF	Días
201609	17.236.375,00	13.858.046,00	13.858.046,00	0,00	0,00	13.858.046,00	7,18%	30
201610	17.236.375,00	13.858.046,00	27.716.092,00	80.857,26	80.857,26	27.796.949,26	7,09%	31
201611	17.236.375,00	13.858.046,00	41.574.138,00	154.770,72	235.627,98	41.809.765,98	7,01%	30
201612	34.472.750,00	27.716.091,00	69.290.229,00	236.929,80	472.557,78	69.762.786,78	6,92%	31
201701	18.227.467,00	14.654.883,00	83.945.112,00	395.989,97	868.547,75	84.813.659,75	6,94%	31
201702	18.227.467,00	14.654.883,00	98.599.995,00	423.505,25	1.292.053,01	99.892.048,01	6,78%	28
201703	18.442.925,00	14.828.112,00	113.428.107,00	540.626,41	1.832.679,41	115.260.786,41	6,65%	31
201704	18.442.925,00	14.828.112,00	128.256.219,00	591.260,99	2.423.940,40	130.680.159,40	6,53%	30
201705	0,00	0,00	128.256.219,00	653.835,82	3.077.776,22	131.333.995,22	6,17%	31
201706	0,00	0,00	128.256.219,00	611.717,59	3.689.493,81	131.945.712,81	5,96%	30
201707	0,00	0,00	128.256.219,00	600.091,85	4.289.585,66	132.545.804,66	5,65%	31
201708	0,00	0,00	128.256.219,00	592.838,61	4.882.424,27	133.138.643,27	5,58%	31
201709	0,00	0,00	128.256.219,00	567.651,06	5.450.075,33	133.706.294,33	5,52%	30
201710	0,00	0,00	128.256.219,00	580.394,24	6.030.469,57	134.286.688,57	5,46%	31
201711	0,00	0,00	128.256.219,00	550.580,17	6.581.049,74	134.837.268,74	5,35%	30
201712	0,00	0,00	128.256.219,00	561.703,36	7.142.753,10	135.398.972,10	5,28%	31
201801	0,00	0,00	128.256.219,00	554.426,79	7.697.179,89	135.953.398,89	5,21%	31
201802	0,00	0,00	128.256.219,00	487.517,46	8.184.697,35	136.440.916,35	5,07%	28
201803	0,00	0,00	128.256.219,00	533.612,15	8.718.309,49	136.974.528,49	5,01%	31
201804	0,00	0,00	128.256.219,00	505.270,20	9.223.579,69	137.479.798,69	4,9%	30
201805	0,00	0,00	128.256.219,00	501.277,65	9.724.857,33	137.981.076,33	4,7%	31
201806	0,00	0,00	128.256.219,00	474.964,33	10.199.821,67	138.456.040,67	4,6%	30
201807	0,00	0,00	128.256.219,00	487.691,94	10.687.513,61	138.943.732,61	4,57%	31
201808	0,00	0,00	128.256.219,00	483.508,61	11.171.022,21	139.427.241,21	4,53%	31
201809	0,00	0,00	128.256.219,00	467.881,49	11.638.903,70	139.895.122,70	4,53%	30
201810	0,00	0,00	128.256.219,00	473.043,88	12.111.947,58	140.368.166,58	4,43%	31
201811	0,00	0,00	128.256.219,00	456.742,50	12.568.690,08	140.824.909,08	4,42%	30
201812	0,00	0,00	128.256.219,00	484.554,58	13.053.244,66	141.309.463,66	4,54%	31
201901	0,00	0,00	128.256.219,00	486.646,24	13.539.890,90	141.796.109,90	4,56%	31
201902	0,00	0,00	128.256.219,00	440.415,75	13.980.306,65	142.236.525,65	4,57%	28
201903	0,00	0,00	128.256.219,00	485.600,46	14.465.907,11	142.722.126,11	4,55%	31
201904	0,00	0,00	128.256.219,00	468.893,59	14.934.800,70	143.191.019,70	4,54%	30
201905	0,00	0,00	128.256.219,00	480.370,15	15.415.170,85	143.671.389,85	4,5%	31
201906	0,00	0,00	128.256.219,00	466.869,30	15.882.040,15	144.138.259,15	4,52%	30
201907	0,00	0,00	128.256.219,00	477.230,87	16.359.271,02	144.615.490,02	4,47%	31
201908	0,00	0,00	128.256.219,00	473.043,88	16.832.314,90	145.088.533,90	4,43%	31
201909	0,00	0,00	128.256.219,00	462.819,65	17.295.134,55	145.551.353,55	4,48%	30
201910	0,00	0,00	128.256.219,00	470.949,83	17.766.084,38	146.022.303,38	4,41%	31
201911	0,00	0,00	128.256.219,00	457.755,58	18.223.839,96	146.480.058,96	4,43%	30
201912	0,00	0,00	128.256.219,00	482.462,55	18.706.302,51	146.962.521,51	4,52%	31
202001	0,00	0,00	128.256.219,00	484.554,58	19.190.857,09	147.447.076,09	4,54%	31
202002	0,00	0,00	128.256.219,00	445.411,77	19.636.268,86	147.892.487,86	4,46%	29
202003	0,00	0,00	128.256.219,00	480.370,15	20.116.639,01	148.372.858,01	4,5%	31
202004	0,00	0,00	128.256.219,00	469.905,60	20.586.544,61	148.842.763,61	4,55%	30
202005	0,00	0,00	128.256.219,00	458.377,84	21.044.922,46	149.301.141,46	4,29%	31
202006	0,00	0,00	128.256.219,00	389.681,54	21.434.604,00	149.690.823,00	3,76%	30

202007	0,00	0,00	128.256.219,00	358.379,73	21.792.983,72	150.049.202,72	3,34%	31
202008	0,00	0,00	128.256.219,00	300.100,93	22.093.084,65	150.349.303,65	2,79%	31
202009	0,00	0,00	128.256.219,00	249.220,26	22.342.304,91	150.598.523,91	2,39%	30
202010	0,00	0,00	128.256.219,00	219.098,87	22.561.403,78	150.817.622,78	2,03%	31
202011	0,00	0,00	128.256.219,00	204.778,10	22.766.181,88	151.022.400,88	1,96%	30
202012	0,00	0,00	128.256.219,00	208.399,63	22.974.581,51	151.230.800,51	1,93%	31
202101	0,00	0,00	128.256.219,00	206.258,63	23.180.840,15	151.437.059,15	1,91%	31
202102	0,00	0,00	128.256.219,00	176.611,15	23.357.451,30	151.613.670,30	1,81%	28
202103	0,00	0,00	128.256.219,00	191.260,86	23.548.712,15	151.804.931,15	1,77%	31
202104	0,00	0,00	128.256.219,00	184.048,69	23.732.760,84	151.988.979,84	1,76%	30
202105	0,00	0,00	128.256.219,00	196.619,37	23.929.380,22	152.185.599,22	1,82%	31
202106	0,00	0,00	128.256.219,00	199.599,25	24.128.979,46	152.385.198,46	1,91%	30
202107	0,00	0,00	128.256.219,00	205.187,99	24.334.167,45	152.590.386,45	1,9%	31
202108	0,00	0,00	128.256.219,00	214.820,33	24.548.987,78	152.805.206,78	1,99%	31
202109	0,00	0,00	128.256.219,00	214.094,16	24.763.081,95	153.019.300,95	2,05%	30
202110	0,00	0,00	128.256.219,00	239.401,02	25.002.482,96	153.258.701,96	2,22%	31
202111	0,00	0,00	128.256.219,00	276.009,23	25.278.492,19	153.534.711,19	2,65%	30
202112	0,00	0,00	128.256.219,00	406.904,44	25.685.396,63	153.941.615,63	3,8%	31
202201	0,00	0,00	128.256.219,00	372.113,24	26.057.509,87	154.313.728,87	3,47%	31
202202	0,00	0,00	128.256.219,00	415.840,63	26.473.350,49	154.729.569,49	4,31%	28
202203	0,00	0,00	128.256.219,00	529.444,86	27.002.795,36	155.259.014,36	4,97%	31
202204	0,00	0,00	128.256.219,00	612.717,15	27.615.512,51	155.871.731,51	5,97%	30
202205	0,00	0,00	128.256.219,00	743.217,32	28.358.729,83	156.614.948,83	7,04%	31
202206	0,00	0,00	128.256.219,00	786.320,63	29.145.050,46	157.401.269,46	7,72%	30
202207	0,00	0,00	128.256.219,00	972.334,08	30.117.384,53	158.373.603,53	9,3%	31
202208	0,00	0,00	128.256.219,00	1.099.189,89	31.216.574,42	159.472.793,42	10,57%	31
202209	0,00	0,00	128.256.219,00	1.103.885,51	32.320.459,93	160.576.678,93	10,99%	30
202210	0,00	0,00	128.256.219,00	1.201.097,53	33.521.557,46	161.777.776,46	11,6%	31
202211	0,00	0,00	128.256.219,00	1.259.933,23	34.781.490,69	163.037.709,69	12,63%	30
202212	0,00	0,00	128.256.219,00	1.379.081,52	36.160.572,22	164.416.791,22	13,42%	31
202301	0,00	0,00	128.256.219,00	1.426.553,69	37.587.125,90	165.843.344,90	13,91%	31
202302	0,00	0,00	128.256.219,00	1.329.605,89	38.916.731,79	167.172.950,79	14,39%	28
202303	0,00	0,00	128.256.219,00	1.368.398,72	40.285.130,51	168.541.349,51	13,31%	31
202304	0,00	0,00	128.256.219,00	1.250.478,02	41.535.608,53	169.791.827,53	12,53%	30
202305	0,00	0,00	128.256.219,00	1.296.284,92	42.831.893,45	171.088.112,45	12,57%	31
202306	0,00	0,00	128.256.219,00	1.296.735,08	44.128.628,53	172.384.847,53	13,02%	30
202307	0,00	0,00	128.256.219,00	1.394.603,24	45.523.231,77	173.779.450,77	13,58%	31
202308	0,00	0,00	128.256.219,00	1.407.199,91	46.930.431,67	175.186.650,67	13,71%	31
202309	0,00	0,00	128.256.219,00	1.301.444,83	48.231.876,50	176.488.095,50	13,07%	30
202310	0,00	0,00	128.256.219,00	1.347.004,61	49.578.881,11	177.835.100,11	13,09%	31
202311	0,00	0,00	128.256.219,00	1.272.213,49	50.851.094,60	179.107.313,60	12,76%	30
202312	0,00	0,00	128.256.219,00	1.302.148,12	52.153.242,72	180.409.461,72	12,63%	31
202401	0,00	0,00	128.256.219,00	1.203.067,79	53.356.310,50	181.612.529,50	11,62%	31
202402	0,00	0,00	128.256.219,00	1.074.349,75	54.430.660,26	182.686.879,26	11,07%	29
202403	0,00	0,00	128.256.219,00	1.126.978,63	55.557.638,89	183.813.857,89	10,85%	31
202404	0,00	0,00	128.256.219,00	1.062.620,44	56.620.259,33	184.876.478,33	10,56%	30
202405	0,00	0,00	128.256.219,00	1.066.356,08	57.686.615,41	185.942.834,41	10,24%	31
202406	0,00	0,00	128.256.219,00	1.022.172,58	58.708.787,99	186.965.006,99	10,14%	30
TOTALES	159.522.659,00	128.256.219,00		58.708.787,99				

SALDO TOTAL CAPITAL: 128.256.219,00
SALDO TOTAL INTERESES: 58.708.787,99
TOTAL LIQUIDACION CREDITO: 186.965.006,99

ACTUALIZACION LIQUIDACION DE CREDITO Y COSTAS

PENSIONADO

CURIEL SIERRA GUILLERMO

CEDULA DE CIUDADANIA

7,407,989

 ENTIDAD : **ALCALDIA DE MANAURE**

RESOLUCION No.: 1266 de 02-09-05

FECHA DE RECONOCIMIENTO: 2001-01-21

PORCENTAJE DE CONCURRENCIA

17,22%

CUANTIA INICIAL \$ 1,995,456,16

PENSION INICIAL \$ 11,587,085,10

PROCESO No. 17-193

LEY 68 de 1923 Art. 9	12,00%
FECHA ENVIO CUENTA DE COBRO	06-10-16

FECHA INICIO	30-09-16
FECHA CORTE DE CAPITAL	30-04-17
FECHA CORTE DE INTERESES	30-06-24

CEDULA	FECHA	CONCEPTO	VALOR PAGADO (MESADA)	PARTICIPACION	VALOR CUOTA PARTE	VALOR CUOTA PARTE ACUMULADO	DIAS DE MORA	INTERESES	INTERES ACUMULADO
DTF						\$0,00			0,00
7,18%	30-09-16	PAGO TOTAL MES	\$ 17,236,375,00	17,22%	\$2,968,341,94	\$2,968,341,94	31	0,00	0,00
7,09%	30-10-16	PAGO TOTAL MES	\$ 17,236,375,00	17,22%	\$2,968,341,94	\$5,936,683,88	30	16,759,16	16,759,16
7,01%	30-11-16	PAGO TOTAL MES	\$ 17,236,375,00	17,22%	\$2,968,341,94	\$8,905,025,82	31	34,259,87	51,019,03
6,92%	30-12-16	PAGO TOTAL MES	\$ 34,472,750,00	17,22%	\$5,936,683,88	\$14,841,709,70	30	49,108,19	100,127,22
6,94%	30-01-17	PAGO TOTAL MES	\$ 18,227,467,00	17,22%	\$3,139,021,68	\$17,980,731,38	31	84,820,09	184,947,31
6,78%	28-02-17	PAGO TOTAL MES	\$ 18,227,467,00	17,22%	\$3,139,021,68	\$21,119,753,06	29	93,961,87	278,909,17
6,65%	30-03-17	PAGO TOTAL MES	\$ 18,442,925,00	17,22%	\$3,176,126,52	\$24,295,879,58	30	112,055,46	390,964,63
6,53%	30-04-17	PAGO TOTAL MES	\$ 18,442,925,00	17,22%	\$3,176,126,52	\$27,472,006,10	31	130,880,04	521,844,67
6,17%	30-05-17	PAGO TOTAL MES	\$ 0,00	17,22%	\$0,00	\$27,472,006,10	30	135,521,18	657,365,85
5,96%	30-06-17	PAGO TOTAL MES	\$ 0,00	17,22%	\$0,00	\$27,472,006,10	31	135,407,26	792,773,11
5,65%	30-07-17	PAGO TOTAL MES	\$ 0,00	17,22%	\$0,00	\$27,472,006,10	30	124,382,45	917,155,56
5,58%	30-08-17	PAGO TOTAL MES	\$ 0,00	17,22%	\$0,00	\$27,472,006,10	31	126,984,59	1,044,140,15
5,52%	30-09-17	PAGO TOTAL MES	\$ 0,00	17,22%	\$0,00	\$27,472,006,10	31	125,652,16	1,169,792,31
5,46%	30-10-17	PAGO TOTAL MES	\$ 0,00	17,22%	\$0,00	\$27,472,006,10	30	120,299,98	1,290,092,28
5,35%	30-11-17	PAGO TOTAL MES	\$ 0,00	17,22%	\$0,00	\$27,472,006,10	31	121,873,17	1,411,965,45
5,28%	30-12-17	PAGO TOTAL MES	\$ 0,00	17,22%	\$0,00	\$27,472,006,10	30	116,426,14	1,528,391,59
5,21%	30-01-18	PAGO TOTAL MES	\$ 0,00	17,22%	\$0,00	\$27,472,006,10	31	118,756,87	1,647,148,46
5,07%	28-02-18	PAGO TOTAL MES	\$ 0,00	17,22%	\$0,00	\$27,472,006,10	29	108,161,67	1,755,310,13
5,01%	30-03-18	PAGO TOTAL MES	\$ 0,00	17,22%	\$0,00	\$27,472,006,10	30	110,603,97	1,865,914,10
4,90%	30-04-18	PAGO TOTAL MES	\$ 0,00	17,22%	\$0,00	\$27,472,006,10	31	111,842,97	1,977,757,07
4,70%	30-05-18	PAGO TOTAL MES	\$ 0,00	17,22%	\$0,00	\$27,472,006,10	30	103,902,28	2,081,659,35
4,60%	30-06-18	PAGO TOTAL MES	\$ 0,00	17,22%	\$0,00	\$27,472,006,10	31	105,134,27	2,186,793,62
4,57%	30-07-18	PAGO TOTAL MES	\$ 0,00	17,22%	\$0,00	\$27,472,006,10	30	101,086,48	2,287,880,09
4,53%	30-08-18	PAGO TOTAL MES	\$ 0,00	17,22%	\$0,00	\$27,472,006,10	31	103,566,37	2,391,446,46
4,53%	30-09-18	PAGO TOTAL MES	\$ 0,00	17,22%	\$0,00	\$27,472,006,10	31	103,566,37	2,495,012,83
4,43%	30-10-18	PAGO TOTAL MES	\$ 0,00	17,22%	\$0,00	\$27,472,006,10	30	98,050,48	2,593,063,31
4,42%	30-11-18	PAGO TOTAL MES	\$ 0,00	17,22%	\$0,00	\$27,472,006,10	31	101,100,59	2,694,163,90
4,54%	30-12-18	PAGO TOTAL MES	\$ 0,00	17,22%	\$0,00	\$27,472,006,10	30	100,436,22	2,794,600,12
4,56%	30-01-19	PAGO TOTAL MES	\$ 0,00	17,22%	\$0,00	\$27,472,006,10	31	104,238,44	2,898,838,57
4,57%	28-02-19	PAGO TOTAL MES	\$ 0,00	17,22%	\$0,00	\$27,472,006,10	29	97,710,95	2,996,549,51
4,55%	30-03-19	PAGO TOTAL MES	\$ 0,00	17,22%	\$0,00	\$27,472,006,10	30	100,652,99	3,097,202,51
4,54%	30-04-19	PAGO TOTAL MES	\$ 0,00	17,22%	\$0,00	\$27,472,006,10	31	103,790,41	3,200,992,92
4,50%	30-05-19	PAGO TOTAL MES	\$ 0,00	17,22%	\$0,00	\$27,472,006,10	30	99,568,95	3,300,561,86
4,52%	30-06-19	PAGO TOTAL MES	\$ 0,00	17,22%	\$0,00	\$27,472,006,10	31	103,342,31	3,403,904,17
4,47%	30-07-19	PAGO TOTAL MES	\$ 0,00	17,22%	\$0,00	\$27,472,006,10	30	98,918,29	3,502,822,46
4,43%	30-08-19	PAGO TOTAL MES	\$ 0,00	17,22%	\$0,00	\$27,472,006,10	31	101,324,85	3,604,147,31
4,48%	30-09-19	PAGO TOTAL MES	\$ 0,00	17,22%	\$0,00	\$27,472,006,10	31	102,445,85	3,706,593,16
4,41%	30-10-19	PAGO TOTAL MES	\$ 0,00	17,22%	\$0,00	\$27,472,006,10	30	97,616,46	3,804,209,62
4,43%	30-11-19	PAGO TOTAL MES	\$ 0,00	17,22%	\$0,00	\$27,472,006,10	31	101,324,85	3,905,534,47
4,52%	30-12-19	PAGO TOTAL MES	\$ 0,00	17,22%	\$0,00	\$27,472,006,10	30	100,002,62	4,005,537,10
4,54%	30-01-20	PAGO TOTAL MES	\$ 0,00	17,22%	\$0,00	\$27,472,006,10	31	103,790,41	4,109,327,51
4,46%	28-02-20	PAGO TOTAL MES	\$ 0,00	17,22%	\$0,00	\$27,472,006,10	29	95,405,61	4,204,733,12
4,50%	30-03-20	PAGO TOTAL MES	\$ 0,00	17,22%	\$0,00	\$27,472,006,10	31	102,916,53	4,307,649,65
4,55%	30-04-20	PAGO TOTAL MES	\$ 0,00	17,22%	\$0,00	\$27,472,006,10	31	104,014,44	4,411,664,09
4,29%	30-05-20	PAGO TOTAL MES	\$ 0,00	17,22%	\$0,00	\$27,472,006,10	30	95,010,74	4,506,674,83
3,76%	30-06-20	PAGO TOTAL MES	\$ 0,00	17,22%	\$0,00	\$27,472,006,10	31	86,255,80	4,592,930,63
3,34%	30-07-20	PAGO TOTAL MES	\$ 0,00	17,22%	\$0,00	\$27,472,006,10	30	74,284,46	4,667,215,09
2,79%	30-08-20	PAGO TOTAL MES	\$ 0,00	17,22%	\$0,00	\$27,472,006,10	31	64,280,89	4,731,495,98
2,39%	30-09-20	PAGO TOTAL MES	\$ 0,00	17,22%	\$0,00	\$27,472,006,10	31	55,163,77	4,786,659,75
2,03%	30-10-20	PAGO TOTAL MES	\$ 0,00	17,22%	\$0,00	\$27,472,006,10	30	45,415,31	4,832,075,06
1,96%	30-11-20	PAGO TOTAL MES	\$ 0,00	17,22%	\$0,00	\$27,472,006,10	31	45,326,44	4,877,401,49
1,93%	30-12-20	PAGO TOTAL MES	\$ 0,00	17,22%	\$0,00	\$27,472,006,10	30	43,197,61	4,920,599,10
1,91%	30-01-21	PAGO TOTAL MES	\$ 0,00	17,22%	\$0,00	\$27,472,006,10	31	44,180,10	4,964,779,20
1,81%	28-02-21	PAGO TOTAL MES	\$ 0,00	17,22%	\$0,00	\$27,472,006,10	29	39,181,64	5,003,960,83
1,77%	30-03-21	PAGO TOTAL MES	\$ 0,00	17,22%	\$0,00	\$27,472,006,10	30	39,645,12	5,043,605,95
1,76%	30-04-21	PAGO TOTAL MES	\$ 0,00	17,22%	\$0,00	\$27,472,006,10	31	40,737,99	5,084,343,95
1,82%	30-05-21	PAGO TOTAL MES	\$ 0,00	17,22%	\$0,00	\$27,472,006,10	30	40,755,82	5,125,099,77
1,91%	30-06-21	PAGO TOTAL MES	\$ 0,00	17,22%	\$0,00	\$27,472,006,10	31	44,180,10	5,169,279,87
1,90%	30-07-21	PAGO TOTAL MES	\$ 0,00	17,22%	\$0,00	\$27,472,006,10	30	42,531,90	5,211,811,77
1,99%	30-08-21	PAGO TOTAL MES	\$ 0,00	17,22%	\$0,00	\$27,472,006,10	31	46,013,99	5,257,825,76
2,05%	30-09-21	PAGO TOTAL MES	\$ 0,00	17,22%	\$0,00	\$27,472,006,10	31	47,388,55	5,305,214,31
2,22%	30-10-21	PAGO TOTAL MES	\$ 0,00	17,22%	\$0,00	\$27,472,006,10	30	49,623,46	5,354,837,77
2,65%	30-11-21	PAGO TOTAL MES	\$ 0,00	17,22%	\$0,00	\$27,472,006,10	31	61,093,59	5,415,931,37
3,08%	30-12-21	PAGO TOTAL MES	\$ 0,00	17,22%	\$0,00	\$27,472,006,10	30	68,581,53	5,484,512,89
3,47%	30-01-22	PAGO TOTAL MES	\$ 0,00	17,22%	\$0,00	\$27,472,006,10	31	79,705,75	5,564,218,64
4,31%	28-02-22	PAGO TOTAL MES	\$ 0,00	17,22%	\$0,00	\$27,472,006,10	29	92,258,38	5,656,477,02
4,97%	30-03-22	PAGO TOTAL MES	\$ 0,00	17,22%	\$0,00	\$27,472,006,10	30	109,740,25	5,766,217,27

CEDULA	FECHA	CONCEPTO	VALOR PAGADO (MESADA)	PARTICIPACION	VALOR CUOTA PARTE	VALOR CUOTA PARTE ACUMULADO	DIAS DE MORA	INTERESES	INTERES ACUMULADO
5,97%	30-04-22	PAGO TOTAL MES	\$ 0,00	17,22%	\$0,00	\$27,472,006,10	31	135,628,54	5,901,845,81
7,04%	30-05-22	PAGO TOTAL MES	\$ 0,00	17,22%	\$0,00	\$27,472,006,10	30	154,045,64	6,055,891,45
7,72%	30-06-22	PAGO TOTAL MES	\$ 0,00	17,22%	\$0,00	\$27,472,006,10	31	174,060,60	6,229,952,05
9,30%	30-07-22	PAGO TOTAL MES	\$ 0,00	17,22%	\$0,00	\$27,472,006,10	30	201,528,58	6,431,480,63
10,57%	30-08-22	PAGO TOTAL MES	\$ 0,00	17,22%	\$0,00	\$27,472,006,10	31	235,443,81	6,666,924,43
10,99%	30-09-22	PAGO TOTAL MES	\$ 0,00	17,22%	\$0,00	\$27,472,006,10	31	244,367,07	6,911,291,50
11,60%	30-10-22	PAGO TOTAL MES	\$ 0,00	17,22%	\$0,00	\$27,472,006,10	30	248,935,59	7,160,227,09
12,63%	30-11-22	PAGO TOTAL MES	\$ 0,00	17,22%	\$0,00	\$27,472,006,10	31	278,916,97	7,439,144,06
13,42%	30-12-22	PAGO TOTAL MES	\$ 0,00	17,22%	\$0,00	\$27,472,006,10	30	285,817,62	7,724,961,68
13,91%	30-01-23	PAGO TOTAL MES	\$ 0,00	17,22%	\$0,00	\$27,472,006,10	31	305,564,34	8,030,526,02
14,39%	28-02-23	PAGO TOTAL MES	\$ 0,00	17,22%	\$0,00	\$27,472,006,10	29	295,023,65	8,325,549,67
13,31%	30-03-23	PAGO TOTAL MES	\$ 0,00	17,22%	\$0,00	\$27,472,006,10	30	283,603,96	8,609,153,63
12,53%	30-04-23	PAGO TOTAL MES	\$ 0,00	17,22%	\$0,00	\$27,472,006,10	31	276,823,49	8,885,977,12
12,57%	30-05-23	PAGO TOTAL MES	\$ 0,00	17,22%	\$0,00	\$27,472,006,10	30	268,660,62	9,154,637,74
13,02%	30-06-23	PAGO TOTAL MES	\$ 0,00	17,22%	\$0,00	\$27,472,006,10	31	287,065,32	9,441,703,06
13,58%	30-07-23	PAGO TOTAL MES	\$ 0,00	17,22%	\$0,00	\$27,472,006,10	30	289,033,97	9,730,737,03
13,71%	30-08-23	PAGO TOTAL MES	\$ 0,00	17,22%	\$0,00	\$27,472,006,10	31	301,418,81	10,032,155,83
13,07%	30-09-23	PAGO TOTAL MES	\$ 0,00	17,22%	\$0,00	\$27,472,006,10	31	288,108,12	10,320,263,95
13,09%	30-10-23	PAGO TOTAL MES	\$ 0,00	17,22%	\$0,00	\$27,472,006,10	30	279,170,73	10,599,434,68
12,76%	30-11-23	PAGO TOTAL MES	\$ 0,00	17,22%	\$0,00	\$27,472,006,10	31	281,635,95	10,881,070,63
12,63%	30-12-23	PAGO TOTAL MES	\$ 0,00	17,22%	\$0,00	\$27,472,006,10	30	269,875,60	11,150,946,23
11,62%	30-01-24	PAGO TOTAL MES	\$ 0,00	17,22%	\$0,00	\$27,472,006,10	31	257,694,20	11,408,640,43
11,07%	28-02-24	PAGO TOTAL MES	\$ 0,00	17,22%	\$0,00	\$27,472,006,10	29	230,121,89	11,638,762,32
10,85%	30-03-24	PAGO TOTAL MES	\$ 0,00	17,22%	\$0,00	\$27,472,006,10	31	241,396,09	11,880,158,40
10,56%	30-04-24	PAGO TOTAL MES	\$ 0,00	17,22%	\$0,00	\$27,472,006,10	31	235,230,97	12,115,389,37
10,24%	30-05-24	PAGO TOTAL MES	\$ 0,00	17,22%	\$0,00	\$27,472,006,10	30	221,013,23	12,336,402,60
10,14%	30-06-24	PAGO TOTAL MES	\$ 0,00	17,22%	\$0,00	\$27,472,006,10	31	226,275,89	12,562,678,50

CONSOLIDADO DE LIQUIDACION DE CRÉDITO Y COSTAS

PENSIONADO	CURIEL SIERRA GUILLERMO		
CEDULA DE CIUDADANIA	7,407,989		
TOTAL CAPITAL CUOTAS PARTES	CON CORTE A	30-04-17	\$ 27,472,006,10
INTERESES ANTES DE LEY 1066 DE 2006	CON CORTE A	28-07-06	\$ 0,00
INTERESES LEY 1066 DE 2006	CON CORTE A	30-06-24	\$ 12,562,678,50
COSTAS PROCESALES (5%)	PROCESO No.	17-193	\$ 2,001,734,23

TOTAL LIQUIDACIÓN DE CRÉDITO Y COSTAS

\$ 42,036,418,83

ELABORÓ: CCS/DMPM
 APROBÓ: RAÚL RUEDA
 6/08/2024





ACTUALIZACION LIQUIDACION DE CREDITO Y COSTAS

PENSIONADO IBARGUEN RIVAS SENEN CEDULA DE CIUDADANIA 4,839,523

PROCESO: 17-195

ENTIDAD: MUNICIPIO DE NOVITA - CHOCO

CONSOLIDADO DE LIQUIDACION DE CRÉDITO Y COSTAS

PENSIONADO	IBARGUEN RIVAS SENEN		
CEDULA DE CIUDADANIA	4,839,523		
TOTAL CAPITAL CUOTAS PARTES	CON CORTE A	30-04-17	\$ 7,633,154,00
INTERESES ANTES DE LEY 1066 DE 2006	CON CORTE A	28-07-06	\$ 0,00
INTERESES LEY 1066 DE 2006	CON CORTE A	30-06-24	\$ 3,494,383,57
COSTAS PROCESALES (5%)	PROCESO	17-195	\$ 556,376,88

TOTAL LIQUIDACIÓN DE CRÉDITO Y COSTAS

\$ 11,683,914,45

ELABORÓ: CCS/DMPM

APROBÓ: RAÚL RUEDA

6/08/2024

Penisionado	IBARGUEN RIVAS SENEN	Número documento	4839523	Tipo documento	CC
Entidad	MUNICIPIO DE NOVITA-CHOCO	NIT Entidad	891680075	Concurrencia	37,9%
Tipo pensión	Vejez	Resolución	00331	Fecha resolución	24/04/2002
Efectividad	09/07/1998	Mesada	0,00	Estado	
Tipo cotizante	Causante	Fecha defunción	26/08/2018	Grupo pensional	E
Observación					

Entidades:

NIT	Nombre Entidad	Concurrencia	Fecha inicio	Fecha corte de capital	Fecha corte de intereses
860013816	INSTITUTO DE SEGUROS SOCIALES	40,76%	01/09/2016	30/04/2017	
891680010	GOBERNACION DEL CHOCO	16,35%			
891680075	MUNICIPIO DE NOVITA-CHOCO	37,9%			
899999734	FONDO DE PREVISIÓN SOCIAL DEL CONGRESO DE LA REPÚBLICA	4,99%			30/06/2024

Sustitutos:

Tipo del Id.	Número de Documento	Nombre Pensionado	Genero	Porcentaje Sustitución %	Fecha Afiliación	Fecha Causación	Fecha Inicio Pago	Tipo Pensión	Valor Mesada
CC	26256211	MORENO BECERRA MARGARITA	Femenino	33,33	01/05/2023	01/09/2018	01/05/2023	Sobrevivencia	0.00

Periodo	Mesada	Valor Cuota Parte	Saldo Capital	Intereses	Saldo interés	Total Saldos	DTF	Días
201609	2.182.042,00	826.994,00	826.994,00	0,00	0,00	826.994,00	7,18%	30
201610	2.182.042,00	826.994,00	1.653.988,00	4.825,25	4.825,25	1.658.813,25	7,09%	31
201611	2.182.042,00	826.994,00	2.480.982,00	9.236,11	14.061,36	2.495.043,36	7,01%	30
201612	4.364.084,00	1.653.988,00	4.134.970,00	14.139,04	28.200,40	4.163.170,40	6,92%	31
201701	2.307.509,00	874.546,00	5.009.516,00	23.631,13	51.831,53	5.061.347,53	6,94%	31
201702	2.307.509,00	874.546,00	5.884.062,00	25.273,14	77.104,67	5.961.166,67	6,78%	28
201703	2.307.509,00	874.546,00	6.758.608,00	32.262,47	109.367,14	6.867.975,14	6,65%	31
201704	2.307.509,00	874.546,00	7.633.154,00	35.230,26	144.597,40	7.777.751,40	6,53%	30
201705	0,00	0,00	7.633.154,00	38.912,96	183.510,36	7.816.664,36	6,17%	31
201706	0,00	0,00	7.633.154,00	36.406,30	219.916,66	7.853.070,66	5,96%	30
201707	0,00	0,00	7.633.154,00	35.714,40	255.631,06	7.888.785,06	5,65%	31
201708	0,00	0,00	7.633.154,00	35.282,72	290.913,78	7.924.067,78	5,58%	31
201709	0,00	0,00	7.633.154,00	33.783,69	324.697,47	7.957.851,47	5,52%	30
201710	0,00	0,00	7.633.154,00	34.542,10	359.239,56	7.992.393,56	5,46%	31
201711	0,00	0,00	7.633.154,00	32.767,72	392.007,28	8.025.161,28	5,35%	30
201712	0,00	0,00	7.633.154,00	33.429,71	425.436,99	8.058.590,99	5,28%	31
201801	0,00	0,00	7.633.154,00	32.996,65	458.433,63	8.091.587,63	5,21%	31
201802	0,00	0,00	7.633.154,00	29.014,54	487.448,18	8.120.602,18	5,07%	28
201803	0,00	0,00	7.633.154,00	31.757,86	519.206,04	8.152.360,04	5,01%	31
201804	0,00	0,00	7.633.154,00	30.071,10	549.277,14	8.182.431,14	4,9%	30
201805	0,00	0,00	7.633.154,00	29.833,48	579.110,62	8.212.264,62	4,7%	31
201806	0,00	0,00	7.633.154,00	28.267,45	607.378,07	8.240.532,07	4,6%	30
201807	0,00	0,00	7.633.154,00	29.024,93	636.403,00	8.269.557,00	4,57%	31
201808	0,00	0,00	7.633.154,00	28.775,96	665.178,96	8.298.332,96	4,53%	31
201809	0,00	0,00	7.633.154,00	27.845,91	693.024,87	8.326.178,87	4,53%	30
201810	0,00	0,00	7.633.154,00	28.153,15	721.178,02	8.354.332,02	4,43%	31
201811	0,00	0,00	7.633.154,00	27.182,98	748.361,00	8.381.515,00	4,42%	30
201812	0,00	0,00	7.633.154,00	28.838,21	777.199,21	8.410.353,21	4,54%	31
201901	0,00	0,00	7.633.154,00	28.962,69	806.161,90	8.439.315,90	4,56%	31
201902	0,00	0,00	7.633.154,00	26.211,29	832.373,19	8.465.527,19	4,57%	28
201903	0,00	0,00	7.633.154,00	28.900,45	861.273,65	8.494.427,65	4,55%	31
201904	0,00	0,00	7.633.154,00	27.906,15	889.179,80	8.522.333,80	4,54%	30
201905	0,00	0,00	7.633.154,00	28.589,17	917.768,97	8.550.922,97	4,5%	31
201906	0,00	0,00	7.633.154,00	27.785,67	945.554,64	8.578.708,64	4,52%	30
201907	0,00	0,00	7.633.154,00	28.402,34	973.956,98	8.607.110,98	4,47%	31
201908	0,00	0,00	7.633.154,00	28.153,15	1.002.110,13	8.635.264,13	4,43%	31
201909	0,00	0,00	7.633.154,00	27.544,66	1.029.654,79	8.662.808,79	4,48%	30
201910	0,00	0,00	7.633.154,00	28.028,52	1.057.683,32	8.690.837,32	4,41%	31
201911	0,00	0,00	7.633.154,00	27.243,27	1.084.926,59	8.718.080,59	4,43%	30
201912	0,00	0,00	7.633.154,00	28.713,70	1.113.640,29	8.746.794,29	4,52%	31
202001	0,00	0,00	7.633.154,00	28.838,21	1.142.478,50	8.775.632,50	4,54%	31
202002	0,00	0,00	7.633.154,00	26.508,63	1.168.987,13	8.802.141,13	4,46%	29
202003	0,00	0,00	7.633.154,00	28.589,17	1.197.576,30	8.830.730,30	4,5%	31
202004	0,00	0,00	7.633.154,00	27.966,38	1.225.542,68	8.858.696,68	4,55%	30
202005	0,00	0,00	7.633.154,00	27.280,30	1.252.822,98	8.885.976,98	4,29%	31
202006	0,00	0,00	7.633.154,00	23.191,85	1.276.014,84	8.909.168,84	3,76%	30

202007	0,00	0,00	7.633.154,00	21.328,93	1.297.343,76	8.930.497,76	3,34%	31
202008	0,00	0,00	7.633.154,00	17.860,47	1.315.204,24	8.948.358,24	2,79%	31
202009	0,00	0,00	7.633.154,00	14.832,31	1.330.036,55	8.963.190,55	2,39%	30
202010	0,00	0,00	7.633.154,00	13.039,64	1.343.076,19	8.976.230,19	2,03%	31
202011	0,00	0,00	7.633.154,00	12.187,34	1.355.263,54	8.988.417,54	1,96%	30
202012	0,00	0,00	7.633.154,00	12.402,88	1.367.666,42	9.000.820,42	1,93%	31
202101	0,00	0,00	7.633.154,00	12.275,46	1.379.941,88	9.013.095,88	1,91%	31
202102	0,00	0,00	7.633.154,00	10.510,99	1.390.452,87	9.023.606,87	1,81%	28
202103	0,00	0,00	7.633.154,00	11.382,87	1.401.835,74	9.034.989,74	1,77%	31
202104	0,00	0,00	7.633.154,00	10.953,64	1.412.789,37	9.045.943,37	1,76%	30
202105	0,00	0,00	7.633.154,00	11.701,78	1.424.491,15	9.057.645,15	1,82%	31
202106	0,00	0,00	7.633.154,00	11.879,13	1.436.370,28	9.069.524,28	1,91%	30
202107	0,00	0,00	7.633.154,00	12.211,74	1.448.582,02	9.081.736,02	1,9%	31
202108	0,00	0,00	7.633.154,00	12.785,01	1.461.367,03	9.094.521,03	1,99%	31
202109	0,00	0,00	7.633.154,00	12.741,79	1.474.108,82	9.107.262,82	2,05%	30
202110	0,00	0,00	7.633.154,00	14.247,92	1.488.356,74	9.121.510,74	2,22%	31
202111	0,00	0,00	7.633.154,00	16.426,66	1.504.783,40	9.137.937,40	2,65%	30
202112	0,00	0,00	7.633.154,00	24.216,87	1.529.000,27	9.162.154,27	3,8%	31
202201	0,00	0,00	7.633.154,00	22.146,28	1.551.146,54	9.184.300,54	3,47%	31
202202	0,00	0,00	7.633.154,00	24.748,71	1.575.895,25	9.209.049,25	4,31%	28
202203	0,00	0,00	7.633.154,00	31.509,85	1.607.405,10	9.240.559,10	4,97%	31
202204	0,00	0,00	7.633.154,00	36.465,79	1.643.870,89	9.277.024,89	5,97%	30
202205	0,00	0,00	7.633.154,00	44.232,49	1.688.103,38	9.321.257,38	7,04%	31
202206	0,00	0,00	7.633.154,00	46.797,78	1.734.901,16	9.368.055,16	7,72%	30
202207	0,00	0,00	7.633.154,00	57.868,35	1.792.769,51	9.425.923,51	9,3%	31
202208	0,00	0,00	7.633.154,00	65.418,16	1.858.187,67	9.491.341,67	10,57%	31
202209	0,00	0,00	7.633.154,00	65.697,62	1.923.885,29	9.557.039,29	10,99%	30
202210	0,00	0,00	7.633.154,00	71.483,18	1.995.368,47	9.628.522,47	11,6%	31
202211	0,00	0,00	7.633.154,00	74.984,78	2.070.353,25	9.703.507,25	12,63%	30
202212	0,00	0,00	7.633.154,00	82.075,88	2.152.429,13	9.785.583,13	13,42%	31
202301	0,00	0,00	7.633.154,00	84.901,18	2.237.330,30	9.870.484,30	13,91%	31
202302	0,00	0,00	7.633.154,00	79.131,34	2.316.461,64	9.949.615,64	14,39%	28
202303	0,00	0,00	7.633.154,00	81.440,09	2.397.901,74	10.031.055,74	13,31%	31
202304	0,00	0,00	7.633.154,00	74.422,05	2.472.323,79	10.105.477,79	12,53%	30
202305	0,00	0,00	7.633.154,00	77.148,25	2.549.472,04	10.182.626,04	12,57%	31
202306	0,00	0,00	7.633.154,00	77.175,04	2.626.647,07	10.259.801,07	13,02%	30
202307	0,00	0,00	7.633.154,00	82.999,65	2.709.646,72	10.342.800,72	13,58%	31
202308	0,00	0,00	7.633.154,00	83.749,34	2.793.396,06	10.426.550,06	13,71%	31
202309	0,00	0,00	7.633.154,00	77.455,34	2.870.851,40	10.504.005,40	13,07%	30
202310	0,00	0,00	7.633.154,00	80.166,82	2.951.018,22	10.584.172,22	13,09%	31
202311	0,00	0,00	7.633.154,00	75.715,64	3.026.733,86	10.659.887,86	12,76%	30
202312	0,00	0,00	7.633.154,00	77.497,19	3.104.231,06	10.737.385,06	12,63%	31
202401	0,00	0,00	7.633.154,00	71.600,44	3.175.831,50	10.808.985,50	11,62%	31
202402	0,00	0,00	7.633.154,00	63.939,80	3.239.771,30	10.872.925,30	11,07%	29
202403	0,00	0,00	7.633.154,00	67.072,00	3.306.843,30	10.939.997,30	10,85%	31
202404	0,00	0,00	7.633.154,00	63.241,73	3.370.085,03	11.003.239,03	10,56%	30
202405	0,00	0,00	7.633.154,00	63.464,06	3.433.549,09	11.066.703,09	10,24%	31
202406	0,00	0,00	7.633.154,00	60.834,48	3.494.383,57	11.127.537,57	10,14%	30
TOTALES	20.140.246,00	7.633.154,00			3.494.383,57			

SALDO TOTAL CAPITAL: 7.633.154,00
SALDO TOTAL INTERESES: 3.494.383,57
TOTAL LIQUIDACION CREDITO: 11.127.537,57



ACTUALIZACION LIQUIDACION DE CREDITO Y COSTAS

PENSIONADO EZPELETA FAJARDO JESUS ANTONIO CEDULA DE CIUDADANIA 1,684,846

PROCESO: 17-199

ENTIDAD: MUNICIPIO DE PIVIJAY - MAGDALENA

CONSOLIDADO DE LIQUIDACION DE CREDITO Y COSTAS

PENSIONADO	EZPELETA FAJARDO JESUS ANTONIO		
CEDULA DE CIUDADANIA	1,684,846		
TOTAL CAPITAL CUOTAS PARTES	CON CORTE A	30-04-17	\$ 66,013,450,00
INTERESES ANTES DE LEY 1066 DE 2006	CON CORTE A	28-07-06	\$ 0,00
INTERESES LEY 1066 DE 2006	CON CORTE A	30-06-24	\$ 30,220,314,55
COSTAS PROCESALES (5%)	PROCESO	17-199	\$ 4,811,688,23

TOTAL LIQUIDACIÓN DE CRÉDITO Y COSTAS

\$ 101,045,452,78

ELABORÓ: CCS/DMPM

APROBÓ: RAÚL RUEDA

6/08/2024

REPORTE DE MOVIMIENTOS POR PERIODO CUENTAS POR COBRAR

Pensionado	EZPELETA FAJARDO JESUS ANTONIO	Número documento	1684846	Tipo documento	CC
Entidad	MUNICIPIO DE PIVIJAY	NIT Entidad	891780050	Concurrencia	63,49%
Tipo pensión	Vejez	Resolución	00410	Fecha resolución	01/01/1980
Efectividad	01/01/1980	Mesada	0,00	Estado	
Tipo cotizante	Causante	Fecha defunción	01/01/1900	Grupo pensional	
Observación					

Entidades:

NIT	Nombre Entidad	Concurrencia	Fecha inicio	Fecha corte de capital	Fecha corte de intereses
800103920	GOBERNACION DEL MAGDALENA	27,55%	01/09/2016	30/04/2017	
891780050	MUNICIPIO DE PIVIJAY	63,49%			
899999734	FONDO DE PREVISIÓN SOCIAL DEL CONGRESO DE LA REPÚBLICA	8,96%			30/06/2024

Sustitutos:

Tipo del Id.	Número de Documento	Nombre Pensionado	Genero	Porcentaje Sustitución %	Fecha Afiliación	Fecha Causación	Fecha Inicio Pago	Tipo Pensión	Valor Mesada
CC	26659274	SANCHEZ DE ESPELETA MARGARITA DE JESUS	Femenino	100,00	01/06/1995	01/01/1980	01/06/1995	Sobrevivencia	0.00

Periodo	Mesada	Valor Cuota Parte	Saldo Capital	Intereses	Saldo interés	Total Saldos	DTF	Días
201609	11.264.850,00	7.152.053,00	7.152.053,00	0,00	0,00	7.152.053,00	7,18%	30
201610	11.264.850,00	7.152.053,00	14.304.106,00	41.729,94	41.729,94	14.345.835,94	7,09%	31
201611	11.264.850,00	7.152.053,00	21.456.159,00	79.876,22	121.606,16	21.577.765,16	7,01%	30
201612	22.529.700,00	14.304.107,00	35.760.266,00	122.278,02	243.884,19	36.004.150,19	6,92%	31
201701	11.912.579,00	7.563.296,00	43.323.562,00	204.368,02	448.252,21	43.771.814,21	6,94%	31
201702	11.912.579,00	7.563.296,00	50.886.858,00	218.568,49	666.820,69	51.553.678,69	6,78%	28
201703	11.912.579,00	7.563.296,00	58.450.154,00	279.014,00	945.834,69	59.395.988,69	6,65%	31
201704	11.912.579,00	7.563.296,00	66.013.450,00	304.680,18	1.250.514,87	67.263.964,87	6,53%	30
201705	0,00	0,00	66.013.450,00	336.529,17	1.587.044,03	67.600.494,03	6,17%	31
201706	0,00	0,00	66.013.450,00	314.850,92	1.901.894,95	67.915.344,95	5,96%	30
201707	0,00	0,00	66.013.450,00	308.867,16	2.210.762,11	68.224.212,11	5,65%	31
201708	0,00	0,00	66.013.450,00	305.133,91	2.515.896,02	68.529.346,02	5,58%	31
201709	0,00	0,00	66.013.450,00	292.169,88	2.808.065,91	68.821.515,91	5,52%	30
201710	0,00	0,00	66.013.450,00	298.728,80	3.106.794,71	69.120.244,71	5,46%	31
201711	0,00	0,00	66.013.450,00	283.383,50	3.390.178,21	69.403.628,21	5,35%	30
201712	0,00	0,00	66.013.450,00	289.108,61	3.679.286,82	69.692.736,82	5,28%	31
201801	0,00	0,00	66.013.450,00	285.363,36	3.964.650,17	69.978.100,17	5,21%	31
201802	0,00	0,00	66.013.450,00	250.925,14	4.215.575,31	70.229.025,31	5,07%	28
201803	0,00	0,00	66.013.450,00	274.650,06	4.490.225,37	70.503.675,37	5,01%	31
201804	0,00	0,00	66.013.450,00	260.062,47	4.750.287,84	70.763.737,84	4,9%	30
201805	0,00	0,00	66.013.450,00	258.007,50	5.008.295,34	71.021.745,34	4,7%	31
201806	0,00	0,00	66.013.450,00	244.464,05	5.252.759,39	71.266.209,39	4,6%	30
201807	0,00	0,00	66.013.450,00	251.014,94	5.503.774,33	71.517.224,33	4,57%	31
201808	0,00	0,00	66.013.450,00	248.861,78	5.752.636,11	71.766.086,11	4,53%	31
201809	0,00	0,00	66.013.450,00	240.818,51	5.993.454,62	72.006.904,62	4,53%	30
201810	0,00	0,00	66.013.450,00	243.475,59	6.236.930,21	72.250.380,21	4,43%	31
201811	0,00	0,00	66.013.450,00	235.085,27	6.472.015,48	72.485.465,48	4,42%	30
201812	0,00	0,00	66.013.450,00	249.400,14	6.721.415,63	72.734.865,63	4,54%	31
201901	0,00	0,00	66.013.450,00	250.476,72	6.971.892,35	72.985.342,35	4,56%	31
201902	0,00	0,00	66.013.450,00	226.681,90	7.198.574,25	73.212.024,25	4,57%	28
201903	0,00	0,00	66.013.450,00	249.938,46	7.448.512,70	73.461.962,70	4,55%	31
201904	0,00	0,00	66.013.450,00	241.339,44	7.689.852,14	73.703.302,14	4,54%	30
201905	0,00	0,00	66.013.450,00	247.246,42	7.937.098,56	73.950.548,56	4,5%	31
201906	0,00	0,00	66.013.450,00	240.297,53	8.177.396,09	74.190.846,09	4,52%	30
201907	0,00	0,00	66.013.450,00	245.630,63	8.423.026,73	74.436.476,73	4,47%	31
201908	0,00	0,00	66.013.450,00	243.475,59	8.666.502,32	74.679.952,32	4,43%	31
201909	0,00	0,00	66.013.450,00	238.213,18	8.904.715,49	74.918.165,49	4,48%	30
201910	0,00	0,00	66.013.450,00	242.397,78	9.147.113,28	75.160.563,28	4,41%	31
201911	0,00	0,00	66.013.450,00	235.606,71	9.382.719,98	75.396.169,98	4,43%	30
201912	0,00	0,00	66.013.450,00	248.323,38	9.631.043,36	75.644.493,36	4,52%	31
202001	0,00	0,00	66.013.450,00	249.400,14	9.880.443,50	75.893.893,50	4,54%	31
202002	0,00	0,00	66.013.450,00	229.253,35	10.109.696,85	76.123.146,85	4,46%	29
202003	0,00	0,00	66.013.450,00	247.246,42	10.356.943,27	76.370.393,27	4,5%	31
202004	0,00	0,00	66.013.450,00	241.860,32	10.598.803,59	76.612.253,59	4,55%	30
202005	0,00	0,00	66.013.450,00	235.926,98	10.834.730,57	76.848.180,57	4,29%	31
202006	0,00	0,00	66.013.450,00	200.569,01	11.035.299,58	77.048.749,58	3,76%	30
202007	0,00	0,00	66.013.450,00	184.457,97	11.219.757,56	77.233.207,56	3,34%	31

202008	0,00	0,00	66.013.450,00	154.461,89	11.374.219,44	77.387.669,44	2,79%	31
202009	0,00	0,00	66.013.450,00	128.273,62	11.502.493,06	77.515.943,06	2,39%	30
202010	0,00	0,00	66.013.450,00	112.770,15	11.615.263,20	77.628.713,20	2,03%	31
202011	0,00	0,00	66.013.450,00	105.399,25	11.720.662,45	77.734.112,45	1,96%	30
202012	0,00	0,00	66.013.450,00	107.263,25	11.827.925,70	77.841.375,70	1,93%	31
202101	0,00	0,00	66.013.450,00	106.161,28	11.934.086,98	77.947.536,98	1,91%	31
202102	0,00	0,00	66.013.450,00	90.901,72	12.024.988,70	78.038.438,70	1,81%	28
202103	0,00	0,00	66.013.450,00	98.441,92	12.123.430,62	78.136.880,62	1,77%	31
202104	0,00	0,00	66.013.450,00	94.729,82	12.218.160,45	78.231.610,45	1,76%	30
202105	0,00	0,00	66.013.450,00	101.199,95	12.319.360,40	78.332.810,40	1,82%	31
202106	0,00	0,00	66.013.450,00	102.733,69	12.422.094,09	78.435.544,09	1,91%	30
202107	0,00	0,00	66.013.450,00	105.610,22	12.527.704,31	78.541.154,31	1,9%	31
202108	0,00	0,00	66.013.450,00	110.567,98	12.638.272,29	78.651.722,29	1,99%	31
202109	0,00	0,00	66.013.450,00	110.194,22	12.748.466,51	78.761.916,51	2,05%	30
202110	0,00	0,00	66.013.450,00	123.219,66	12.871.686,17	78.885.136,17	2,22%	31
202111	0,00	0,00	66.013.450,00	142.061,89	13.013.748,06	79.027.198,06	2,65%	30
202112	0,00	0,00	66.013.450,00	209.433,63	13.223.181,69	79.236.631,69	3,8%	31
202201	0,00	0,00	66.013.450,00	191.526,61	13.414.708,30	79.428.158,30	3,47%	31
202202	0,00	0,00	66.013.450,00	214.033,09	13.628.741,39	79.642.191,39	4,31%	28
202203	0,00	0,00	66.013.450,00	272.505,16	13.901.246,55	79.914.696,55	4,97%	31
202204	0,00	0,00	66.013.450,00	315.365,39	14.216.611,94	80.230.061,94	5,97%	30
202205	0,00	0,00	66.013.450,00	382.533,81	14.599.145,75	80.612.595,75	7,04%	31
202206	0,00	0,00	66.013.450,00	404.719,07	15.003.864,82	81.017.314,82	7,72%	30
202207	0,00	0,00	66.013.450,00	500.460,15	15.504.324,97	81.517.774,97	9,3%	31
202208	0,00	0,00	66.013.450,00	565.752,81	16.070.077,78	82.083.527,78	10,57%	31
202209	0,00	0,00	66.013.450,00	568.169,65	16.638.247,43	82.651.697,43	10,99%	30
202210	0,00	0,00	66.013.450,00	618.204,66	17.256.452,09	83.269.902,09	11,6%	31
202211	0,00	0,00	66.013.450,00	648.487,38	17.904.939,47	83.918.389,47	12,63%	30
202212	0,00	0,00	66.013.450,00	709.812,98	18.614.752,45	84.628.202,45	13,42%	31
202301	0,00	0,00	66.013.450,00	734.246,89	19.348.999,34	85.362.449,34	13,91%	31
202302	0,00	0,00	66.013.450,00	684.347,88	20.033.347,23	86.046.797,23	14,39%	28
202303	0,00	0,00	66.013.450,00	704.314,54	20.737.661,77	86.751.111,77	13,31%	31
202304	0,00	0,00	66.013.450,00	643.620,79	21.381.282,56	87.394.732,56	12,53%	30
202305	0,00	0,00	66.013.450,00	667.197,58	22.048.480,14	88.061.930,14	12,57%	31
202306	0,00	0,00	66.013.450,00	667.429,28	22.715.909,42	88.729.359,42	13,02%	30
202307	0,00	0,00	66.013.450,00	717.802,01	23.433.711,43	89.447.161,43	13,58%	31
202308	0,00	0,00	66.013.450,00	724.285,51	24.157.996,93	90.171.446,93	13,71%	31
202309	0,00	0,00	66.013.450,00	669.853,39	24.827.850,33	90.841.300,33	13,07%	30
202310	0,00	0,00	66.013.450,00	693.303,00	25.521.153,32	91.534.603,32	13,09%	31
202311	0,00	0,00	66.013.450,00	654.808,03	26.175.961,35	92.189.411,35	12,76%	30
202312	0,00	0,00	66.013.450,00	670.215,37	26.846.176,72	92.859.626,72	12,63%	31
202401	0,00	0,00	66.013.450,00	619.218,75	27.465.395,47	93.478.845,47	11,62%	31
202402	0,00	0,00	66.013.450,00	552.967,60	28.018.363,07	94.031.813,07	11,07%	29
202403	0,00	0,00	66.013.450,00	580.055,67	28.598.418,74	94.611.868,74	10,85%	31
202404	0,00	0,00	66.013.450,00	546.930,53	29.145.349,27	95.158.799,27	10,56%	30
202405	0,00	0,00	66.013.450,00	548.853,26	29.694.202,53	95.707.652,53	10,24%	31
202406	0,00	0,00	66.013.450,00	526.112,02	30.220.314,55	96.233.764,55	10,14%	30
TOTALES	103.974.566,00	66.013.450,00		30.220.314,55				

SALDO TOTAL CAPITAL: 66.013.450,00
SALDO TOTAL INTERESES: 30.220.314,55
TOTAL LIQUIDACION CREDITO: 96.233.764,55

ACTUALIZACION LIQUIDACION DE CREDITO Y COSTAS

PENSIONADO

CHAVEZ HOYOS HECTOR FABIO

CEDULA DE CIUDADANIA

6,476,993

 ENTIDAD : **MUNICIPIO DE TORO - VALLE DEL CAUCA**

RESOLUCION No.: 113 de 13-03-01

FECHA DE RECONOCIMIENTO: 1998-11-25

PORCENTAJE DE CONCURRENCIA

10,80%

CUANTIA INICIAL \$ 54,303,70

PENSION INICIAL \$ 502,972,93

PROCESO No. 17-204

LEY 68 de 1923 Art. 9	12,00%
FECHA ENVIO CUENTA DE COBRO	06-10-16

FECHA INICIO	30-09-16
FECHA CORTE DE CAPITAL	30-04-17
FECHA CORTE DE INTERESES	30-06-24

CEDULA	FECHA	CONCEPTO	VALOR PAGADO (MESADA)	PARTICIPACION	VALOR CUOTA PARTE	VALOR CUOTA PARTE ACUMULADO	DIAS DE MORA	INTERESES	INTERES ACUMULADO
DTF						\$0,00			0,00
7,18%	30-09-16	PAGO TOTAL MES	\$ 1,418,954,00	10,80%	\$153,198,01	\$153,198,01	31	0,00	0,00
7,09%	30-10-16	PAGO TOTAL MES	\$ 1,418,954,00	10,80%	\$153,198,01	\$306,396,02	30	864,95	864,95
7,01%	30-11-16	PAGO TOTAL MES	\$ 1,418,954,00	10,80%	\$153,198,01	\$459,594,03	31	1,768,17	2,633,12
6,92%	30-12-16	PAGO TOTAL MES	\$ 2,837,908,00	10,80%	\$306,396,02	\$765,990,05	30	2,534,50	5,167,63
6,94%	30-01-17	PAGO TOTAL MES	\$ 1,500,544,00	10,80%	\$162,006,91	\$927,996,97	31	4,377,62	9,545,25
6,78%	28-02-17	PAGO TOTAL MES	\$ 1,500,544,00	10,80%	\$162,006,91	\$1,090,003,88	29	4,849,43	14,394,68
6,65%	30-03-17	PAGO TOTAL MES	\$ 1,500,544,00	10,80%	\$162,006,91	\$1,252,010,79	30	5,783,25	20,177,93
6,53%	30-04-17	PAGO TOTAL MES	\$ 1,500,544,00	10,80%	\$162,006,91	\$1,414,017,70	31	6,744,49	26,922,42
6,17%	30-05-17	PAGO TOTAL MES	\$ 0,00	10,80%	\$0,00	\$1,414,017,70	30	6,975,44	33,897,86
5,96%	30-06-17	PAGO TOTAL MES	\$ 0,00	10,80%	\$0,00	\$1,414,017,70	31	6,969,58	40,867,44
5,65%	30-07-17	PAGO TOTAL MES	\$ 0,00	10,80%	\$0,00	\$1,414,017,70	30	6,402,12	47,269,55
5,58%	30-08-17	PAGO TOTAL MES	\$ 0,00	10,80%	\$0,00	\$1,414,017,70	31	6,536,05	53,805,60
5,52%	30-09-17	PAGO TOTAL MES	\$ 0,00	10,80%	\$0,00	\$1,414,017,70	31	6,467,47	60,273,07
5,46%	30-10-17	PAGO TOTAL MES	\$ 0,00	10,80%	\$0,00	\$1,414,017,70	30	6,191,99	66,465,06
5,35%	30-11-17	PAGO TOTAL MES	\$ 0,00	10,80%	\$0,00	\$1,414,017,70	31	6,272,96	72,738,02
5,28%	30-12-17	PAGO TOTAL MES	\$ 0,00	10,80%	\$0,00	\$1,414,017,70	30	5,992,60	78,730,62
5,21%	30-01-18	PAGO TOTAL MES	\$ 0,00	10,80%	\$0,00	\$1,414,017,70	31	6,112,56	84,843,18
5,07%	28-02-18	PAGO TOTAL MES	\$ 0,00	10,80%	\$0,00	\$1,414,017,70	29	5,567,21	90,410,39
5,01%	30-03-18	PAGO TOTAL MES	\$ 0,00	10,80%	\$0,00	\$1,414,017,70	30	5,692,92	96,103,31
4,90%	30-04-18	PAGO TOTAL MES	\$ 0,00	10,80%	\$0,00	\$1,414,017,70	31	5,756,69	101,860,01
4,70%	30-05-18	PAGO TOTAL MES	\$ 0,00	10,80%	\$0,00	\$1,414,017,70	30	5,347,98	107,207,99
4,60%	30-06-18	PAGO TOTAL MES	\$ 0,00	10,80%	\$0,00	\$1,414,017,70	31	5,411,39	112,619,37
4,57%	30-07-18	PAGO TOTAL MES	\$ 0,00	10,80%	\$0,00	\$1,414,017,70	30	5,203,04	117,822,42
4,53%	30-08-18	PAGO TOTAL MES	\$ 0,00	10,80%	\$0,00	\$1,414,017,70	31	5,330,69	123,153,11
4,53%	30-09-18	PAGO TOTAL MES	\$ 0,00	10,80%	\$0,00	\$1,414,017,70	31	5,330,69	128,483,79
4,43%	30-10-18	PAGO TOTAL MES	\$ 0,00	10,80%	\$0,00	\$1,414,017,70	30	5,046,78	133,530,57
4,42%	30-11-18	PAGO TOTAL MES	\$ 0,00	10,80%	\$0,00	\$1,414,017,70	31	5,203,77	138,734,34
4,54%	30-12-18	PAGO TOTAL MES	\$ 0,00	10,80%	\$0,00	\$1,414,017,70	30	5,169,58	143,903,92
4,56%	30-01-19	PAGO TOTAL MES	\$ 0,00	10,80%	\$0,00	\$1,414,017,70	31	5,365,28	149,269,20
4,57%	28-02-19	PAGO TOTAL MES	\$ 0,00	10,80%	\$0,00	\$1,414,017,70	29	5,029,30	154,298,50
4,55%	30-03-19	PAGO TOTAL MES	\$ 0,00	10,80%	\$0,00	\$1,414,017,70	30	5,180,73	159,479,23
4,54%	30-04-19	PAGO TOTAL MES	\$ 0,00	10,80%	\$0,00	\$1,414,017,70	31	5,342,22	164,821,45
4,50%	30-05-19	PAGO TOTAL MES	\$ 0,00	10,80%	\$0,00	\$1,414,017,70	30	5,124,94	169,946,39
4,52%	30-06-19	PAGO TOTAL MES	\$ 0,00	10,80%	\$0,00	\$1,414,017,70	31	5,319,15	175,265,54
4,47%	30-07-19	PAGO TOTAL MES	\$ 0,00	10,80%	\$0,00	\$1,414,017,70	30	5,091,45	180,356,99
4,43%	30-08-19	PAGO TOTAL MES	\$ 0,00	10,80%	\$0,00	\$1,414,017,70	31	5,215,31	185,572,30
4,48%	30-09-19	PAGO TOTAL MES	\$ 0,00	10,80%	\$0,00	\$1,414,017,70	31	5,273,01	190,845,31
4,41%	30-10-19	PAGO TOTAL MES	\$ 0,00	10,80%	\$0,00	\$1,414,017,70	30	5,024,44	195,869,75
4,43%	30-11-19	PAGO TOTAL MES	\$ 0,00	10,80%	\$0,00	\$1,414,017,70	31	5,215,31	201,085,07
4,52%	30-12-19	PAGO TOTAL MES	\$ 0,00	10,80%	\$0,00	\$1,414,017,70	30	5,147,26	206,232,32
4,54%	30-01-20	PAGO TOTAL MES	\$ 0,00	10,80%	\$0,00	\$1,414,017,70	31	5,342,22	211,574,54
4,46%	28-02-20	PAGO TOTAL MES	\$ 0,00	10,80%	\$0,00	\$1,414,017,70	29	4,910,64	216,485,18
4,50%	30-03-20	PAGO TOTAL MES	\$ 0,00	10,80%	\$0,00	\$1,414,017,70	31	5,297,24	221,782,42
4,55%	30-04-20	PAGO TOTAL MES	\$ 0,00	10,80%	\$0,00	\$1,414,017,70	31	5,353,75	227,136,17
4,29%	30-05-20	PAGO TOTAL MES	\$ 0,00	10,80%	\$0,00	\$1,414,017,70	30	4,890,32	232,026,49
3,76%	30-06-20	PAGO TOTAL MES	\$ 0,00	10,80%	\$0,00	\$1,414,017,70	31	4,439,69	236,466,18
3,34%	30-07-20	PAGO TOTAL MES	\$ 0,00	10,80%	\$0,00	\$1,414,017,70	30	3,823,51	240,289,70
2,79%	30-08-20	PAGO TOTAL MES	\$ 0,00	10,80%	\$0,00	\$1,414,017,70	31	3,308,62	243,598,31
2,39%	30-09-20	PAGO TOTAL MES	\$ 0,00	10,80%	\$0,00	\$1,414,017,70	31	2,839,35	246,437,66
2,03%	30-10-20	PAGO TOTAL MES	\$ 0,00	10,80%	\$0,00	\$1,414,017,70	30	2,337,58	248,775,24
1,96%	30-11-20	PAGO TOTAL MES	\$ 0,00	10,80%	\$0,00	\$1,414,017,70	31	2,333,01	251,108,25
1,93%	30-12-20	PAGO TOTAL MES	\$ 0,00	10,80%	\$0,00	\$1,414,017,70	30	2,223,43	253,331,68
1,91%	30-01-21	PAGO TOTAL MES	\$ 0,00	10,80%	\$0,00	\$1,414,017,70	31	2,274,00	255,605,68
1,81%	28-02-21	PAGO TOTAL MES	\$ 0,00	10,80%	\$0,00	\$1,414,017,70	29	2,016,73	257,622,41
1,77%	30-03-21	PAGO TOTAL MES	\$ 0,00	10,80%	\$0,00	\$1,414,017,70	30	2,040,58	259,662,99
1,76%	30-04-21	PAGO TOTAL MES	\$ 0,00	10,80%	\$0,00	\$1,414,017,70	31	2,096,83	261,759,83
1,82%	30-05-21	PAGO TOTAL MES	\$ 0,00	10,80%	\$0,00	\$1,414,017,70	30	2,097,75	263,857,58
1,91%	30-06-21	PAGO TOTAL MES	\$ 0,00	10,80%	\$0,00	\$1,414,017,70	31	2,274,00	266,131,58
1,90%	30-07-21	PAGO TOTAL MES	\$ 0,00	10,80%	\$0,00	\$1,414,017,70	30	2,189,17	268,320,75
1,99%	30-08-21	PAGO TOTAL MES	\$ 0,00	10,80%	\$0,00	\$1,414,017,70	31	2,368,40	270,689,15
2,05%	30-09-21	PAGO TOTAL MES	\$ 0,00	10,80%	\$0,00	\$1,414,017,70	31	2,439,15	273,128,30
2,22%	30-10-21	PAGO TOTAL MES	\$ 0,00	10,80%	\$0,00	\$1,414,017,70	30	2,554,18	275,682,48
2,65%	30-11-21	PAGO TOTAL MES	\$ 0,00	10,80%	\$0,00	\$1,414,017,70	31	3,144,56	278,827,04
3,08%	30-12-21	PAGO TOTAL MES	\$ 0,00	10,80%	\$0,00	\$1,414,017,70	30	3,529,97	282,357,01
3,47%	30-01-22	PAGO TOTAL MES	\$ 0,00	10,80%	\$0,00	\$1,414,017,70	31	4,102,55	286,459,56
4,31%	28-02-22	PAGO TOTAL MES	\$ 0,00	10,80%	\$0,00	\$1,414,017,70	29	4,748,65	291,208,22
4,97%	30-03-22	PAGO TOTAL MES	\$ 0,00	10,80%	\$0,00	\$1,414,017,70	30	5,648,46	296,856,68

CEDULA	FECHA	CONCEPTO	VALOR PAGADO (MESADA)	PARTICIPACION	VALOR CUOTA PARTE	VALOR CUOTA PARTE ACUMULADO	DIAS DE MORA	INTERESES	INTERES ACUMULADO
5,97%	30-04-22	PAGO TOTAL MES	\$ 0,00	10,80%	\$0,00	\$1,414,017,70	31	6,980,97	303,837,65
7,04%	30-05-22	PAGO TOTAL MES	\$ 0,00	10,80%	\$0,00	\$1,414,017,70	30	7,928,92	311,766,56
7,72%	30-06-22	PAGO TOTAL MES	\$ 0,00	10,80%	\$0,00	\$1,414,017,70	31	8,959,11	320,725,68
9,30%	30-07-22	PAGO TOTAL MES	\$ 0,00	10,80%	\$0,00	\$1,414,017,70	30	10,372,92	331,098,60
10,57%	30-08-22	PAGO TOTAL MES	\$ 0,00	10,80%	\$0,00	\$1,414,017,70	31	12,118,58	343,217,18
10,99%	30-09-22	PAGO TOTAL MES	\$ 0,00	10,80%	\$0,00	\$1,414,017,70	31	12,577,87	355,795,05
11,60%	30-10-22	PAGO TOTAL MES	\$ 0,00	10,80%	\$0,00	\$1,414,017,70	30	12,813,02	368,608,07
12,63%	30-11-22	PAGO TOTAL MES	\$ 0,00	10,80%	\$0,00	\$1,414,017,70	31	14,356,20	382,964,27
13,42%	30-12-22	PAGO TOTAL MES	\$ 0,00	10,80%	\$0,00	\$1,414,017,70	30	14,711,38	397,675,65
13,91%	30-01-23	PAGO TOTAL MES	\$ 0,00	10,80%	\$0,00	\$1,414,017,70	31	15,727,77	413,403,42
14,39%	28-02-23	PAGO TOTAL MES	\$ 0,00	10,80%	\$0,00	\$1,414,017,70	29	15,185,23	428,588,64
13,31%	30-03-23	PAGO TOTAL MES	\$ 0,00	10,80%	\$0,00	\$1,414,017,70	30	14,597,44	443,186,09
12,53%	30-04-23	PAGO TOTAL MES	\$ 0,00	10,80%	\$0,00	\$1,414,017,70	31	14,248,44	457,434,53
12,57%	30-05-23	PAGO TOTAL MES	\$ 0,00	10,80%	\$0,00	\$1,414,017,70	30	13,828,29	471,262,82
13,02%	30-06-23	PAGO TOTAL MES	\$ 0,00	10,80%	\$0,00	\$1,414,017,70	31	14,775,60	486,038,42
13,58%	30-07-23	PAGO TOTAL MES	\$ 0,00	10,80%	\$0,00	\$1,414,017,70	30	14,876,93	500,915,35
13,71%	30-08-23	PAGO TOTAL MES	\$ 0,00	10,80%	\$0,00	\$1,414,017,70	31	15,514,39	516,429,75
13,07%	30-09-23	PAGO TOTAL MES	\$ 0,00	10,80%	\$0,00	\$1,414,017,70	31	14,829,28	531,259,02
13,09%	30-10-23	PAGO TOTAL MES	\$ 0,00	10,80%	\$0,00	\$1,414,017,70	30	14,369,26	545,628,28
12,76%	30-11-23	PAGO TOTAL MES	\$ 0,00	10,80%	\$0,00	\$1,414,017,70	31	14,496,15	560,124,43
12,63%	30-12-23	PAGO TOTAL MES	\$ 0,00	10,80%	\$0,00	\$1,414,017,70	30	13,890,83	574,015,26
11,62%	30-01-24	PAGO TOTAL MES	\$ 0,00	10,80%	\$0,00	\$1,414,017,70	31	13,263,84	587,279,09
11,07%	28-02-24	PAGO TOTAL MES	\$ 0,00	10,80%	\$0,00	\$1,414,017,70	29	11,844,65	599,123,75
10,85%	30-03-24	PAGO TOTAL MES	\$ 0,00	10,80%	\$0,00	\$1,414,017,70	31	12,424,95	611,548,70
10,56%	30-04-24	PAGO TOTAL MES	\$ 0,00	10,80%	\$0,00	\$1,414,017,70	31	12,107,63	623,656,32
10,24%	30-05-24	PAGO TOTAL MES	\$ 0,00	10,80%	\$0,00	\$1,414,017,70	30	11,375,82	635,032,14
10,14%	30-06-24	PAGO TOTAL MES	\$ 0,00	10,80%	\$0,00	\$1,414,017,70	31	11,646,70	646,678,84


CONSOLIDADO DE LIQUIDACION DE CRÉDITO Y COSTAS

PENSIONADO	CHAVEZ HOYOS HECTOR FABIO		
CEDULA DE CIUDADANIA	6,476,993		
TOTAL CAPITAL CUOTAS PARTES	CON CORTE A	30-04-17	\$ 1,414,017,70
INTERESES ANTES DE LEY 1066 DE 2006	CON CORTE A	28-07-06	\$ 0,00
INTERESES LEY 1066 DE 2006	CON CORTE A	30-06-24	\$ 646,678,84
COSTAS PROCESALES (5%)	PROCESO No.	17-204	\$ 103,034,83

TOTAL LIQUIDACIÓN DE CRÉDITO Y COSTAS

\$ 2,163,731,37

ELABORÓ: CCS/DMPM
 APROBÓ: RAÚL RUEDA
 6/08/2024



ACTUALIZACION LIQUIDACION DE CREDITO Y COSTAS

PENSIONADO

LOPEZ ARIAS FABIO

CEDULA DE CIUDADANIA

2,649,563

 ENTIDAD : **MUNICIPIO DE TORO - VALLE DEL CAUCA**

RESOLUCION No.: 209 de 12-04-93

FECHA DE RECONOCIMIENTO: 1992-10-01

PORCENTAJE DE CONCURRENCIA

58,65%

CUANTIA INICIAL \$ 113,982,73

PENSION INICIAL \$ 194,352,49

PROCESO No. 17-204

LEY 68 de 1923 Art. 9	12,00%
FECHA ENVIO CUENTA DE COBRO	06-10-16

FECHA INICIO	30-09-16
FECHA CORTE DE CAPITAL	30-04-17
FECHA CORTE DE INTERESES	30-06-24

CEDULA	FECHA	CONCEPTO	VALOR PAGADO (MESADA)	PARTICIPACION	VALOR CUOTA PARTE	VALOR CUOTA PARTE ACUMULADO	DIAS DE MORA	INTERESES	INTERES ACUMULADO
DTF						\$0,00			0,00
7,18%	30-09-16	PAGO TOTAL MES	\$ 1,816,584,00	58,65%	\$1,065,379,73	\$1,065,379,73	31	0,00	0,00
7,09%	30-10-16	PAGO TOTAL MES	\$ 1,816,584,00	58,65%	\$1,065,379,73	\$2,130,759,46	30	6,015,10	6,015,10
7,01%	30-11-16	PAGO TOTAL MES	\$ 1,816,584,00	58,65%	\$1,065,379,73	\$3,196,139,19	31	12,296,35	18,311,45
6,92%	30-12-16	PAGO TOTAL MES	\$ 3,633,168,00	58,65%	\$2,130,759,46	\$5,326,898,66	30	17,625,62	35,937,07
6,94%	30-01-17	PAGO TOTAL MES	\$ 1,921,038,00	58,65%	\$1,126,639,31	\$6,453,537,97	31	30,443,12	66,380,19
6,78%	28-02-17	PAGO TOTAL MES	\$ 1,921,038,00	58,65%	\$1,126,639,31	\$7,580,177,28	29	33,724,24	100,104,43
6,65%	30-03-17	PAGO TOTAL MES	\$ 1,921,038,00	58,65%	\$1,126,639,31	\$8,706,816,59	30	40,218,28	140,322,72
6,53%	30-04-17	PAGO TOTAL MES	\$ 1,921,038,00	58,65%	\$1,126,639,31	\$9,833,455,91	31	46,902,95	187,225,67
6,17%	30-05-17	PAGO TOTAL MES	\$ 0,00	58,65%	\$0,00	\$9,833,455,91	30	48,509,07	235,734,74
5,96%	30-06-17	PAGO TOTAL MES	\$ 0,00	58,65%	\$0,00	\$9,833,455,91	31	48,468,30	284,203,04
5,65%	30-07-17	PAGO TOTAL MES	\$ 0,00	58,65%	\$0,00	\$9,833,455,91	30	44,522,02	328,725,06
5,58%	30-08-17	PAGO TOTAL MES	\$ 0,00	58,65%	\$0,00	\$9,833,455,91	31	45,453,45	374,178,51
5,52%	30-09-17	PAGO TOTAL MES	\$ 0,00	58,65%	\$0,00	\$9,833,455,91	31	44,976,51	419,155,02
5,46%	30-10-17	PAGO TOTAL MES	\$ 0,00	58,65%	\$0,00	\$9,833,455,91	30	43,060,73	462,215,74
5,35%	30-11-17	PAGO TOTAL MES	\$ 0,00	58,65%	\$0,00	\$9,833,455,91	31	43,623,84	505,839,59
5,28%	30-12-17	PAGO TOTAL MES	\$ 0,00	58,65%	\$0,00	\$9,833,455,91	30	41,674,11	547,513,69
5,21%	30-01-18	PAGO TOTAL MES	\$ 0,00	58,65%	\$0,00	\$9,833,455,91	31	42,508,38	590,022,07
5,07%	28-02-18	PAGO TOTAL MES	\$ 0,00	58,65%	\$0,00	\$9,833,455,91	29	38,715,88	628,737,96
5,01%	30-03-18	PAGO TOTAL MES	\$ 0,00	58,65%	\$0,00	\$9,833,455,91	30	39,590,09	668,328,05
4,90%	30-04-18	PAGO TOTAL MES	\$ 0,00	58,65%	\$0,00	\$9,833,455,91	31	40,033,58	708,361,63
4,70%	30-05-18	PAGO TOTAL MES	\$ 0,00	58,65%	\$0,00	\$9,833,455,91	30	37,191,26	745,552,89
4,60%	30-06-18	PAGO TOTAL MES	\$ 0,00	58,65%	\$0,00	\$9,833,455,91	31	37,632,24	783,185,13
4,57%	30-07-18	PAGO TOTAL MES	\$ 0,00	58,65%	\$0,00	\$9,833,455,91	30	36,183,36	819,368,49
4,53%	30-08-18	PAGO TOTAL MES	\$ 0,00	58,65%	\$0,00	\$9,833,455,91	31	37,071,02	856,439,51
4,53%	30-09-18	PAGO TOTAL MES	\$ 0,00	58,65%	\$0,00	\$9,833,455,91	31	37,071,02	893,510,53
4,43%	30-10-18	PAGO TOTAL MES	\$ 0,00	58,65%	\$0,00	\$9,833,455,91	30	35,096,64	928,607,17
4,42%	30-11-18	PAGO TOTAL MES	\$ 0,00	58,65%	\$0,00	\$9,833,455,91	31	36,188,41	964,795,58
4,54%	30-12-18	PAGO TOTAL MES	\$ 0,00	58,65%	\$0,00	\$9,833,455,91	30	35,950,60	1,000,746,18
4,56%	30-01-19	PAGO TOTAL MES	\$ 0,00	58,65%	\$0,00	\$9,833,455,91	31	37,311,59	1,038,057,77
4,57%	28-02-19	PAGO TOTAL MES	\$ 0,00	58,65%	\$0,00	\$9,833,455,91	29	34,975,10	1,073,032,87
4,55%	30-03-19	PAGO TOTAL MES	\$ 0,00	58,65%	\$0,00	\$9,833,455,91	30	36,028,19	1,109,061,07
4,54%	30-04-19	PAGO TOTAL MES	\$ 0,00	58,65%	\$0,00	\$9,833,455,91	31	37,151,22	1,146,212,29
4,50%	30-05-19	PAGO TOTAL MES	\$ 0,00	58,65%	\$0,00	\$9,833,455,91	30	35,640,17	1,181,852,45
4,52%	30-06-19	PAGO TOTAL MES	\$ 0,00	58,65%	\$0,00	\$9,833,455,91	31	36,990,82	1,218,843,27
4,47%	30-07-19	PAGO TOTAL MES	\$ 0,00	58,65%	\$0,00	\$9,833,455,91	30	35,407,27	1,254,250,54
4,43%	30-08-19	PAGO TOTAL MES	\$ 0,00	58,65%	\$0,00	\$9,833,455,91	31	36,268,68	1,290,519,22
4,48%	30-09-19	PAGO TOTAL MES	\$ 0,00	58,65%	\$0,00	\$9,833,455,91	31	36,669,94	1,327,189,16
4,41%	30-10-19	PAGO TOTAL MES	\$ 0,00	58,65%	\$0,00	\$9,833,455,91	30	34,941,28	1,362,130,44
4,43%	30-11-19	PAGO TOTAL MES	\$ 0,00	58,65%	\$0,00	\$9,833,455,91	31	36,268,68	1,398,399,12
4,52%	30-12-19	PAGO TOTAL MES	\$ 0,00	58,65%	\$0,00	\$9,833,455,91	30	35,795,40	1,434,194,52
4,54%	30-01-20	PAGO TOTAL MES	\$ 0,00	58,65%	\$0,00	\$9,833,455,91	31	37,151,22	1,471,345,74
4,46%	28-02-20	PAGO TOTAL MES	\$ 0,00	58,65%	\$0,00	\$9,833,455,91	29	34,149,92	1,505,495,66
4,50%	30-03-20	PAGO TOTAL MES	\$ 0,00	58,65%	\$0,00	\$9,833,455,91	31	36,838,42	1,542,334,07
4,55%	30-04-20	PAGO TOTAL MES	\$ 0,00	58,65%	\$0,00	\$9,833,455,91	31	37,231,40	1,579,565,48
4,29%	30-05-20	PAGO TOTAL MES	\$ 0,00	58,65%	\$0,00	\$9,833,455,91	30	34,008,58	1,613,574,06
3,76%	30-06-20	PAGO TOTAL MES	\$ 0,00	58,65%	\$0,00	\$9,833,455,91	31	30,874,80	1,644,448,86
3,34%	30-07-20	PAGO TOTAL MES	\$ 0,00	58,65%	\$0,00	\$9,833,455,91	30	26,589,72	1,671,038,58
2,79%	30-08-20	PAGO TOTAL MES	\$ 0,00	58,65%	\$0,00	\$9,833,455,91	31	23,009,00	1,694,047,57
2,39%	30-09-20	PAGO TOTAL MES	\$ 0,00	58,65%	\$0,00	\$9,833,455,91	31	19,745,57	1,713,793,15
2,03%	30-10-20	PAGO TOTAL MES	\$ 0,00	58,65%	\$0,00	\$9,833,455,91	30	16,256,16	1,730,049,31
1,96%	30-11-20	PAGO TOTAL MES	\$ 0,00	58,65%	\$0,00	\$9,833,455,91	31	16,224,35	1,746,273,66
1,93%	30-12-20	PAGO TOTAL MES	\$ 0,00	58,65%	\$0,00	\$9,833,455,91	30	15,462,35	1,761,736,01
1,91%	30-01-21	PAGO TOTAL MES	\$ 0,00	58,65%	\$0,00	\$9,833,455,91	31	15,814,03	1,777,550,04
1,81%	28-02-21	PAGO TOTAL MES	\$ 0,00	58,65%	\$0,00	\$9,833,455,91	29	14,024,85	1,791,574,89
1,77%	30-03-21	PAGO TOTAL MES	\$ 0,00	58,65%	\$0,00	\$9,833,455,91	30	14,190,76	1,805,765,65
1,76%	30-04-21	PAGO TOTAL MES	\$ 0,00	58,65%	\$0,00	\$9,833,455,91	31	14,581,94	1,820,347,59
1,82%	30-05-21	PAGO TOTAL MES	\$ 0,00	58,65%	\$0,00	\$9,833,455,91	30	14,588,33	1,834,935,92
1,91%	30-06-21	PAGO TOTAL MES	\$ 0,00	58,65%	\$0,00	\$9,833,455,91	31	15,814,03	1,850,749,95
1,90%	30-07-21	PAGO TOTAL MES	\$ 0,00	58,65%	\$0,00	\$9,833,455,91	30	15,224,07	1,865,974,01
1,99%	30-08-21	PAGO TOTAL MES	\$ 0,00	58,65%	\$0,00	\$9,833,455,91	31	16,470,46	1,882,444,47
2,05%	30-09-21	PAGO TOTAL MES	\$ 0,00	58,65%	\$0,00	\$9,833,455,91	31	16,962,47	1,899,406,95
2,22%	30-10-21	PAGO TOTAL MES	\$ 0,00	58,65%	\$0,00	\$9,833,455,91	30	17,762,45	1,917,169,39
2,65%	30-11-21	PAGO TOTAL MES	\$ 0,00	58,65%	\$0,00	\$9,833,455,91	31	21,868,12	1,939,037,52
3,08%	30-12-21	PAGO TOTAL MES	\$ 0,00	58,65%	\$0,00	\$9,833,455,91	30	24,548,39	1,963,585,90
3,47%	30-01-22	PAGO TOTAL MES	\$ 0,00	58,65%	\$0,00	\$9,833,455,91	31	28,530,24	1,992,116,14
4,31%	28-02-22	PAGO TOTAL MES	\$ 0,00	58,65%	\$0,00	\$9,833,455,91	29	33,023,39	2,025,139,53
4,97%	30-03-22	PAGO TOTAL MES	\$ 0,00	58,65%	\$0,00	\$9,833,455,91	30	39,280,93	2,064,420,46

CEDULA	FECHA	CONCEPTO	VALOR PAGADO (MESADA)	PARTICIPACION	VALOR CUOTA PARTE	VALOR CUOTA PARTE ACUMULADO	DIAS DE MORA	INTERESES	INTERES ACUMULADO
5,97%	30-04-22	PAGO TOTAL MES	\$ 0,00	58,65%	\$0,00	\$9,833,455,91	31	48,547,50	2,112,967,96
7,04%	30-05-22	PAGO TOTAL MES	\$ 0,00	58,65%	\$0,00	\$9,833,455,91	30	55,139,80	2,168,107,76
7,72%	30-06-22	PAGO TOTAL MES	\$ 0,00	58,65%	\$0,00	\$9,833,455,91	31	62,304,05	2,230,411,81
9,30%	30-07-22	PAGO TOTAL MES	\$ 0,00	58,65%	\$0,00	\$9,833,455,91	30	72,136,06	2,302,547,88
10,57%	30-08-22	PAGO TOTAL MES	\$ 0,00	58,65%	\$0,00	\$9,833,455,91	31	84,275,84	2,386,823,71
10,99%	30-09-22	PAGO TOTAL MES	\$ 0,00	58,65%	\$0,00	\$9,833,455,91	31	87,469,87	2,474,293,58
11,60%	30-10-22	PAGO TOTAL MES	\$ 0,00	58,65%	\$0,00	\$9,833,455,91	30	89,105,15	2,563,398,73
12,63%	30-11-22	PAGO TOTAL MES	\$ 0,00	58,65%	\$0,00	\$9,833,455,91	31	99,836,82	2,663,235,55
13,42%	30-12-22	PAGO TOTAL MES	\$ 0,00	58,65%	\$0,00	\$9,833,455,91	30	102,306,87	2,765,542,42
13,91%	30-01-23	PAGO TOTAL MES	\$ 0,00	58,65%	\$0,00	\$9,833,455,91	31	109,375,10	2,874,917,52
14,39%	28-02-23	PAGO TOTAL MES	\$ 0,00	58,65%	\$0,00	\$9,833,455,91	29	105,602,12	2,980,519,64
13,31%	30-03-23	PAGO TOTAL MES	\$ 0,00	58,65%	\$0,00	\$9,833,455,91	30	101,514,50	3,082,034,14
12,53%	30-04-23	PAGO TOTAL MES	\$ 0,00	58,65%	\$0,00	\$9,833,455,91	31	99,087,47	3,181,121,61
12,57%	30-05-23	PAGO TOTAL MES	\$ 0,00	58,65%	\$0,00	\$9,833,455,91	30	96,165,62	3,277,287,23
13,02%	30-06-23	PAGO TOTAL MES	\$ 0,00	58,65%	\$0,00	\$9,833,455,91	31	102,753,48	3,380,040,71
13,58%	30-07-23	PAGO TOTAL MES	\$ 0,00	58,65%	\$0,00	\$9,833,455,91	30	103,458,15	3,483,498,85
13,71%	30-08-23	PAGO TOTAL MES	\$ 0,00	58,65%	\$0,00	\$9,833,455,91	31	107,891,23	3,591,390,08
13,07%	30-09-23	PAGO TOTAL MES	\$ 0,00	58,65%	\$0,00	\$9,833,455,91	31	103,126,74	3,694,516,82
13,09%	30-10-23	PAGO TOTAL MES	\$ 0,00	58,65%	\$0,00	\$9,833,455,91	30	99,927,65	3,794,444,47
12,76%	30-11-23	PAGO TOTAL MES	\$ 0,00	58,65%	\$0,00	\$9,833,455,91	31	100,810,06	3,895,254,54
12,63%	30-12-23	PAGO TOTAL MES	\$ 0,00	58,65%	\$0,00	\$9,833,455,91	30	96,600,51	3,991,855,05
11,62%	30-01-24	PAGO TOTAL MES	\$ 0,00	58,65%	\$0,00	\$9,833,455,91	31	92,240,24	4,084,095,29
11,07%	28-02-24	PAGO TOTAL MES	\$ 0,00	58,65%	\$0,00	\$9,833,455,91	29	82,370,88	4,166,466,18
10,85%	30-03-24	PAGO TOTAL MES	\$ 0,00	58,65%	\$0,00	\$9,833,455,91	31	86,406,42	4,252,872,60
10,56%	30-04-24	PAGO TOTAL MES	\$ 0,00	58,65%	\$0,00	\$9,833,455,91	31	84,199,65	4,337,072,25
10,24%	30-05-24	PAGO TOTAL MES	\$ 0,00	58,65%	\$0,00	\$9,833,455,91	30	79,110,49	4,416,182,74
10,14%	30-06-24	PAGO TOTAL MES	\$ 0,00	58,65%	\$0,00	\$9,833,455,91	31	80,994,23	4,497,176,97

CONSOLIDADO DE LIQUIDACION DE CRÉDITO Y COSTAS

PENSIONADO	LOPEZ ARIAS FABIO		
CEDULA DE CIUDADANIA	2,649,563		
TOTAL CAPITAL CUOTAS PARTES	CON CORTE A	30-04-17	\$ 9,833,455,91
INTERESES ANTES DE LEY 1066 DE 2006	CON CORTE A	28-07-06	\$ 0,00
INTERESES LEY 1066 DE 2006	CON CORTE A	30-06-24	\$ 4,497,176,97
COSTAS PROCESALES (5%)	PROCESO No.	17-204	\$ 716,531,64

TOTAL LIQUIDACIÓN DE CRÉDITO Y COSTAS

\$ 15,047,164,52

ELABORÓ: CCS/DMPM
APROBÓ: RAÚL RUEDA
6/08/2024





MUNICIPIO DE TORO - VALLE DEL CAUCA

CONSOLIDADO


PROCESO: 17-204

ITEM	NOMBRE	CEDULA	CAPITAL	INTERESES	COSTAS 5%	TOTAL
1	CHAVEZ HOYOS HECTOR FABIO	6,476,993	\$ 1,414,017,70	\$ 646,678,84	\$ 103,034,83	\$ 2,163,731,37
2	LOPEZ ARIAS FABIO	2,649,563	\$ 9,833,455,91	\$ 4,497,176,97	\$ 716,531,64	\$ 15,047,164,52
	TOTAL		\$ 11,247,473,61	\$ 5,143,855,81	\$ 819,566,47	\$ 17,210,895,89

ELABORÓ: CCS/DMPM

APROBÓ: RAÚL RUEDA

6/08/2024





ACTUALIZACION LIQUIDACION DE CREDITO Y COSTAS

PENSIONADO DAZA ORCASITA RODRIGO CEDULA DE CIUDADANIA 1,784,405

PROCESO: 17-205

ENTIDAD: MUNICIPIO DE VILLANUEVA - GUAJIRA

CONSOLIDADO DE LIQUIDACION DE CREDITO Y COSTAS

PENSIONADO	DAZA ORCASITA RODRIGO			
CEDULA DE CIUDADANIA				1,784,405
TOTAL CAPITAL CUOTAS PARTES		CON CORTE A	30-04-17	\$ 3,019,288,00
INTERESES ANTES DE LEY 1066 DE 2006		CON CORTE A	28-07-06	\$ 0,00
INTERESES LEY 1066 DE 2006		CON CORTE A	30-06-24	\$ 1,382,200,65
COSTAS PROCESALES (5%)		PROCESO	17-205	\$ 220,074,43

TOTAL LIQUIDACIÓN DE CRÉDITO Y COSTAS

\$ 4,621,563,08

ELABORÓ: CCS/DMPM

APROBÓ: RAÚL RUEDA

6/08/2024

REPORTE DE MOVIMIENTOS POR PERIODO CUENTAS POR COBRAR

Penisionado	DAZA ORCASITA RODRIGO	Número documento	1784405	Tipo documento	CC
Entidad	MUNICIPIO DE VILLANUEVA	NIT Entidad	892115198	Concurrencia	11,2%
Tipo pensión	Vejez	Resolución	0983	Fecha resolución	04/08/1999
Efectividad	04/08/1999	Mesada	0,00	Estado	
Tipo cotizante	Causante	Fecha defunción	01/01/1900	Grupo pensional	E
Observación					

Entidades:

NIT	Nombre Entidad	Concurrencia	Fecha inicio	Fecha corte de capital	Fecha corte de intereses
860013816	INSTITUTO DE SEGUROS SOCIALES	19,9%	01/09/2016	30/04/2017	30/06/2024
890999057	SUPERINTENDENCIA FINANCIERA DE CO	27,71%			
892115015	DEPARTAMENTO DE LA GUAJIRA	5,8%			
892115198	MUNICIPIO DE VILLANUEVA	11,2%			
899999010	CAJA NACIONAL DE PREVISION SOCIAL EICE EN LIQUIDACION	15,89%			
899999734	FONDO DE PREVISIÓN SOCIAL DEL CONGRESO DE LA REPÚBLICA	4,9%			
900474727	MINISTERIO DE SALUD Y PROTECCION SOCIAL - FONCOLPUERTOS	14,59%			

Sustitutos:

El pensionado no tiene sustitutos

Periodo	Mesada	Valor Cuota Parte	Saldo Capital	Intereses	Saldo interés	Total Saldos	DTF	Días
201609	2.920.684,00	327.117,00	327.117,00	0,00	0,00	327.117,00	7,18%	30
201610	2.920.684,00	327.117,00	654.234,00	1.908,62	1.908,62	656.142,62	7,09%	31
201611	2.920.684,00	327.117,00	981.351,00	3.653,34	5.561,96	986.912,96	7,01%	30
201612	5.841.368,00	654.233,00	1.635.584,00	5.592,69	11.154,65	1.646.738,65	6,92%	31
201701	3.088.623,00	345.926,00	1.981.510,00	9.347,28	20.501,93	2.002.011,93	6,94%	31
201702	3.088.623,00	345.926,00	2.327.436,00	9.996,77	30.498,70	2.357.934,70	6,78%	28
201703	3.088.623,00	345.926,00	2.673.362,00	12.761,39	43.260,09	2.716.622,09	6,65%	31
201704	3.088.623,00	345.926,00	3.019.288,00	13.935,30	57.195,39	3.076.483,39	6,53%	30
201705	0,00	0,00	3.019.288,00	15.391,99	72.587,38	3.091.875,38	6,17%	31
201706	0,00	0,00	3.019.288,00	14.400,48	86.987,87	3.106.275,87	5,96%	30
201707	0,00	0,00	3.019.288,00	14.126,80	101.114,67	3.120.402,67	5,65%	31
201708	0,00	0,00	3.019.288,00	13.956,05	115.070,72	3.134.358,72	5,58%	31
201709	0,00	0,00	3.019.288,00	13.363,11	128.433,83	3.147.721,83	5,52%	30
201710	0,00	0,00	3.019.288,00	13.663,10	142.096,93	3.161.384,93	5,46%	31
201711	0,00	0,00	3.019.288,00	12.961,24	155.058,17	3.174.346,17	5,35%	30
201712	0,00	0,00	3.019.288,00	13.223,10	168.281,27	3.187.569,27	5,28%	31
201801	0,00	0,00	3.019.288,00	13.051,80	181.333,06	3.200.621,06	5,21%	31
201802	0,00	0,00	3.019.288,00	11.476,68	192.809,74	3.212.097,74	5,07%	28
201803	0,00	0,00	3.019.288,00	12.561,80	205.371,54	3.224.659,54	5,01%	31
201804	0,00	0,00	3.019.288,00	11.894,60	217.266,14	3.236.554,14	4,9%	30
201805	0,00	0,00	3.019.288,00	11.800,61	229.066,75	3.248.354,75	4,7%	31
201806	0,00	0,00	3.019.288,00	11.181,17	240.247,92	3.259.535,92	4,6%	30
201807	0,00	0,00	3.019.288,00	11.480,79	251.728,70	3.271.016,70	4,57%	31
201808	0,00	0,00	3.019.288,00	11.382,31	263.111,01	3.282.399,01	4,53%	31
201809	0,00	0,00	3.019.288,00	11.014,43	274.125,44	3.293.413,44	4,53%	30
201810	0,00	0,00	3.019.288,00	11.135,96	285.261,40	3.304.549,40	4,43%	31
201811	0,00	0,00	3.019.288,00	10.752,21	296.013,60	3.315.301,60	4,42%	30
201812	0,00	0,00	3.019.288,00	11.406,93	307.420,53	3.326.708,53	4,54%	31
201901	0,00	0,00	3.019.288,00	11.456,17	318.876,70	3.338.164,70	4,56%	31
201902	0,00	0,00	3.019.288,00	10.367,86	329.244,56	3.348.532,56	4,57%	28
201903	0,00	0,00	3.019.288,00	11.431,55	340.676,11	3.359.964,11	4,55%	31
201904	0,00	0,00	3.019.288,00	11.038,25	351.714,37	3.371.002,37	4,54%	30
201905	0,00	0,00	3.019.288,00	11.308,43	363.022,79	3.382.310,79	4,5%	31
201906	0,00	0,00	3.019.288,00	10.990,60	374.013,39	3.393.301,39	4,52%	30
201907	0,00	0,00	3.019.288,00	11.234,52	385.247,92	3.404.535,92	4,47%	31
201908	0,00	0,00	3.019.288,00	11.135,96	396.383,87	3.415.671,87	4,43%	31
201909	0,00	0,00	3.019.288,00	10.895,27	407.279,14	3.426.567,14	4,48%	30
201910	0,00	0,00	3.019.288,00	11.086,66	418.365,80	3.437.653,80	4,41%	31
201911	0,00	0,00	3.019.288,00	10.776,05	429.141,85	3.448.429,85	4,43%	30
201912	0,00	0,00	3.019.288,00	11.357,68	440.499,54	3.459.787,54	4,52%	31
202001	0,00	0,00	3.019.288,00	11.406,93	451.906,47	3.471.194,47	4,54%	31
202002	0,00	0,00	3.019.288,00	10.485,47	462.391,93	3.481.679,93	4,46%	29
202003	0,00	0,00	3.019.288,00	11.308,43	473.700,36	3.492.988,36	4,5%	31
202004	0,00	0,00	3.019.288,00	11.062,08	484.762,44	3.504.050,44	4,55%	30
202005	0,00	0,00	3.019.288,00	10.790,70	495.553,14	3.514.841,14	4,29%	31
202006	0,00	0,00	3.019.288,00	9.173,52	504.726,66	3.524.014,66	3,76%	30

202007	0,00	0,00	3.019.288,00	8.436,64	513.163,30	3.532.451,30	3,34%	31
202008	0,00	0,00	3.019.288,00	7.064,70	520.228,00	3.539.516,00	2,79%	31
202009	0,00	0,00	3.019.288,00	5.866,91	526.094,91	3.545.382,91	2,39%	30
202010	0,00	0,00	3.019.288,00	5.157,82	531.252,73	3.550.540,73	2,03%	31
202011	0,00	0,00	3.019.288,00	4.820,69	536.073,42	3.555.361,42	1,96%	30
202012	0,00	0,00	3.019.288,00	4.905,95	540.979,37	3.560.267,37	1,93%	31
202101	0,00	0,00	3.019.288,00	4.855,55	545.834,92	3.565.122,92	1,91%	31
202102	0,00	0,00	3.019.288,00	4.157,61	549.992,53	3.569.280,53	1,81%	28
202103	0,00	0,00	3.019.288,00	4.502,48	554.495,02	3.573.783,02	1,77%	31
202104	0,00	0,00	3.019.288,00	4.332,70	558.827,72	3.578.115,72	1,76%	30
202105	0,00	0,00	3.019.288,00	4.628,63	563.456,35	3.582.744,35	1,82%	31
202106	0,00	0,00	3.019.288,00	4.698,78	568.155,13	3.587.443,13	1,91%	30
202107	0,00	0,00	3.019.288,00	4.830,34	572.985,47	3.592.273,47	1,9%	31
202108	0,00	0,00	3.019.288,00	5.057,10	578.042,57	3.597.330,57	1,99%	31
202109	0,00	0,00	3.019.288,00	5.040,00	583.082,58	3.602.370,58	2,05%	30
202110	0,00	0,00	3.019.288,00	5.635,75	588.718,33	3.608.006,33	2,22%	31
202111	0,00	0,00	3.019.288,00	6.497,55	595.215,88	3.614.503,88	2,65%	30
202112	0,00	0,00	3.019.288,00	9.578,96	604.794,85	3.624.082,85	3,8%	31
202201	0,00	0,00	3.019.288,00	8.759,94	613.554,79	3.632.842,79	3,47%	31
202202	0,00	0,00	3.019.288,00	9.789,33	623.344,12	3.642.632,12	4,31%	28
202203	0,00	0,00	3.019.288,00	12.463,70	635.807,81	3.655.095,81	4,97%	31
202204	0,00	0,00	3.019.288,00	14.424,01	650.231,83	3.669.519,83	5,97%	30
202205	0,00	0,00	3.019.288,00	17.496,13	667.727,96	3.687.015,96	7,04%	31
202206	0,00	0,00	3.019.288,00	18.510,83	686.238,78	3.705.526,78	7,72%	30
202207	0,00	0,00	3.019.288,00	22.889,78	709.128,56	3.728.416,56	9,3%	31
202208	0,00	0,00	3.019.288,00	25.876,10	735.004,66	3.754.292,66	10,57%	31
202209	0,00	0,00	3.019.288,00	25.986,64	760.991,30	3.780.279,30	10,99%	30
202210	0,00	0,00	3.019.288,00	28.275,12	789.266,42	3.808.554,42	11,6%	31
202211	0,00	0,00	3.019.288,00	29.660,17	818.926,59	3.838.214,59	12,63%	30
202212	0,00	0,00	3.019.288,00	32.465,05	851.391,64	3.870.679,64	13,42%	31
202301	0,00	0,00	3.019.288,00	33.582,59	884.974,23	3.904.262,23	13,91%	31
202302	0,00	0,00	3.019.288,00	31.300,34	916.274,57	3.935.562,57	14,39%	28
202303	0,00	0,00	3.019.288,00	32.213,56	948.488,13	3.967.776,13	13,31%	31
202304	0,00	0,00	3.019.288,00	29.437,58	977.925,72	3.997.213,72	12,53%	30
202305	0,00	0,00	3.019.288,00	30.515,93	1.008.441,64	4.027.729,64	12,57%	31
202306	0,00	0,00	3.019.288,00	30.526,52	1.038.968,17	4.058.256,17	13,02%	30
202307	0,00	0,00	3.019.288,00	32.830,45	1.071.798,61	4.091.086,61	13,58%	31
202308	0,00	0,00	3.019.288,00	33.126,98	1.104.925,60	4.124.213,60	13,71%	31
202309	0,00	0,00	3.019.288,00	30.637,40	1.135.563,00	4.154.851,00	13,07%	30
202310	0,00	0,00	3.019.288,00	31.709,92	1.167.272,92	4.186.560,92	13,09%	31
202311	0,00	0,00	3.019.288,00	29.949,26	1.197.222,18	4.216.510,18	12,76%	30
202312	0,00	0,00	3.019.288,00	30.653,95	1.227.876,13	4.247.164,13	12,63%	31
202401	0,00	0,00	3.019.288,00	28.321,50	1.256.197,63	4.275.485,63	11,62%	31
202402	0,00	0,00	3.019.288,00	25.291,34	1.281.488,97	4.300.776,97	11,07%	29
202403	0,00	0,00	3.019.288,00	26.530,28	1.308.019,24	4.327.307,24	10,85%	31
202404	0,00	0,00	3.019.288,00	25.015,22	1.333.034,46	4.352.322,46	10,56%	30
202405	0,00	0,00	3.019.288,00	25.103,16	1.358.137,62	4.377.425,62	10,24%	31
202406	0,00	0,00	3.019.288,00	24.063,03	1.382.200,65	4.401.488,65	10,14%	30
TOTALES	26.957.912,00	3.019.288,00		1.382.200,65				

SALDO TOTAL CAPITAL: 3.019.288,00
SALDO TOTAL INTERESES: 1.382.200,65
TOTAL LIQUIDACION CREDITO: 4.401.488,65

ACTUALIZACION LIQUIDACION DE CREDITO Y COSTAS

PENSIONADO

MOSQUERA BORJA ELADIO IÑIGO

CEDULA DE CIUDADANIA

4,792,120

 ENTIDAD : **MUNICIPIO DE ITSMINA - CHOCO**

RESOLUCION No.: 709 de 28-04-03

FECHA DE RECONOCIMIENTO: 2001-04-03

PORCENTAJE DE CONCURRENCIA

9,04%

CUANTIA INICIAL \$ 617,858,03

PENSION INICIAL \$ 6,833,827,52

PROCESO No. 17-210

LEY 68 de 1923 Art. 9	12,00%
FECHA ENVIO CUENTA DE COBRO	06-10-16

FECHA INICIO	30-09-16
FECHA CORTE DE CAPITAL	30-04-17
FECHA CORTE DE INTERESES	30-06-24

CEDULA	FECHA	CONCEPTO	VALOR PAGADO (MESADA)	PARTICIPACION	VALOR CUOTA PARTE	VALOR CUOTA PARTE ACUMULADO	DIAS DE MORA	INTERESES	INTERES ACUMULADO
DTF						\$0,00			0,00
7,18%	30-09-16	PAGO TOTAL MES	\$ 17,236,375,00	9,04%	\$1,558,168,30	\$1,558,168,30	31	0,00	0,00
7,09%	30-10-16	PAGO TOTAL MES	\$ 17,236,375,00	9,04%	\$1,558,168,30	\$3,116,336,60	30	8,797,37	8,797,37
7,01%	30-11-16	PAGO TOTAL MES	\$ 17,236,375,00	9,04%	\$1,558,168,30	\$4,674,504,90	31	17,983,99	26,781,36
6,92%	30-12-16	PAGO TOTAL MES	\$ 34,472,750,00	9,04%	\$3,116,336,60	\$7,790,841,50	30	25,778,31	52,559,67
6,94%	30-01-17	PAGO TOTAL MES	\$ 18,227,467,00	9,04%	\$1,647,763,02	\$9,438,604,52	31	44,524,51	97,084,18
6,78%	28-02-17	PAGO TOTAL MES	\$ 18,227,467,00	9,04%	\$1,647,763,02	\$11,086,367,53	29	49,323,29	146,407,47
6,65%	30-03-17	PAGO TOTAL MES	\$ 18,442,925,00	9,04%	\$1,667,240,42	\$12,753,607,95	30	58,821,14	205,228,61
6,53%	30-04-17	PAGO TOTAL MES	\$ 18,442,925,00	9,04%	\$1,667,240,42	\$14,420,848,37	31	68,702,71	273,931,32
6,17%	30-05-17	PAGO TOTAL MES	\$ 0,00	9,04%	\$0,00	\$14,420,848,37	30	71,138,97	345,070,29
5,96%	30-06-17	PAGO TOTAL MES	\$ 0,00	9,04%	\$0,00	\$14,420,848,37	31	71,079,18	416,149,47
5,65%	30-07-17	PAGO TOTAL MES	\$ 0,00	9,04%	\$0,00	\$14,420,848,37	30	65,291,94	481,441,41
5,58%	30-08-17	PAGO TOTAL MES	\$ 0,00	9,04%	\$0,00	\$14,420,848,37	31	66,657,87	548,099,28
5,52%	30-09-17	PAGO TOTAL MES	\$ 0,00	9,04%	\$0,00	\$14,420,848,37	31	65,958,44	614,057,72
5,46%	30-10-17	PAGO TOTAL MES	\$ 0,00	9,04%	\$0,00	\$14,420,848,37	30	63,148,93	677,206,65
5,35%	30-11-17	PAGO TOTAL MES	\$ 0,00	9,04%	\$0,00	\$14,420,848,37	31	63,974,74	741,181,39
5,28%	30-12-17	PAGO TOTAL MES	\$ 0,00	9,04%	\$0,00	\$14,420,848,37	30	61,115,44	802,296,83
5,21%	30-01-18	PAGO TOTAL MES	\$ 0,00	9,04%	\$0,00	\$14,420,848,37	31	62,338,91	864,635,74
5,07%	28-02-18	PAGO TOTAL MES	\$ 0,00	9,04%	\$0,00	\$14,420,848,37	29	56,777,18	921,412,92
5,01%	30-03-18	PAGO TOTAL MES	\$ 0,00	9,04%	\$0,00	\$14,420,848,37	30	58,059,21	979,472,13
4,90%	30-04-18	PAGO TOTAL MES	\$ 0,00	9,04%	\$0,00	\$14,420,848,37	31	58,709,60	1,038,181,73
4,70%	30-05-18	PAGO TOTAL MES	\$ 0,00	9,04%	\$0,00	\$14,420,848,37	30	54,541,31	1,092,723,03
4,60%	30-06-18	PAGO TOTAL MES	\$ 0,00	9,04%	\$0,00	\$14,420,848,37	31	55,188,01	1,147,911,04
4,57%	30-07-18	PAGO TOTAL MES	\$ 0,00	9,04%	\$0,00	\$14,420,848,37	30	53,063,21	1,200,974,25
4,53%	30-08-18	PAGO TOTAL MES	\$ 0,00	9,04%	\$0,00	\$14,420,848,37	31	54,364,97	1,255,339,23
4,53%	30-09-18	PAGO TOTAL MES	\$ 0,00	9,04%	\$0,00	\$14,420,848,37	31	54,364,97	1,309,704,20
4,43%	30-10-18	PAGO TOTAL MES	\$ 0,00	9,04%	\$0,00	\$14,420,848,37	30	51,469,52	1,361,173,72
4,42%	30-11-18	PAGO TOTAL MES	\$ 0,00	9,04%	\$0,00	\$14,420,848,37	31	53,070,62	1,414,244,34
4,54%	30-12-18	PAGO TOTAL MES	\$ 0,00	9,04%	\$0,00	\$14,420,848,37	30	52,721,87	1,466,966,21
4,56%	30-01-19	PAGO TOTAL MES	\$ 0,00	9,04%	\$0,00	\$14,420,848,37	31	54,717,76	1,521,683,97
4,57%	28-02-19	PAGO TOTAL MES	\$ 0,00	9,04%	\$0,00	\$14,420,848,37	29	51,291,29	1,572,975,27
4,55%	30-03-19	PAGO TOTAL MES	\$ 0,00	9,04%	\$0,00	\$14,420,848,37	30	52,835,66	1,625,810,93
4,54%	30-04-19	PAGO TOTAL MES	\$ 0,00	9,04%	\$0,00	\$14,420,848,37	31	54,482,58	1,680,293,51
4,50%	30-05-19	PAGO TOTAL MES	\$ 0,00	9,04%	\$0,00	\$14,420,848,37	30	52,266,61	1,732,560,12
4,52%	30-06-19	PAGO TOTAL MES	\$ 0,00	9,04%	\$0,00	\$14,420,848,37	31	54,247,36	1,786,807,48
4,47%	30-07-19	PAGO TOTAL MES	\$ 0,00	9,04%	\$0,00	\$14,420,848,37	30	51,925,06	1,838,732,54
4,43%	30-08-19	PAGO TOTAL MES	\$ 0,00	9,04%	\$0,00	\$14,420,848,37	31	53,188,34	1,891,920,88
4,48%	30-09-19	PAGO TOTAL MES	\$ 0,00	9,04%	\$0,00	\$14,420,848,37	31	53,776,78	1,945,697,66
4,41%	30-10-19	PAGO TOTAL MES	\$ 0,00	9,04%	\$0,00	\$14,420,848,37	30	51,241,70	1,996,939,36
4,43%	30-11-19	PAGO TOTAL MES	\$ 0,00	9,04%	\$0,00	\$14,420,848,37	31	53,188,34	2,050,127,69
4,52%	30-12-19	PAGO TOTAL MES	\$ 0,00	9,04%	\$0,00	\$14,420,848,37	30	52,494,26	2,102,621,95
4,54%	30-01-20	PAGO TOTAL MES	\$ 0,00	9,04%	\$0,00	\$14,420,848,37	31	54,482,58	2,157,104,53
4,46%	28-02-20	PAGO TOTAL MES	\$ 0,00	9,04%	\$0,00	\$14,420,848,37	29	50,081,16	2,207,185,69
4,50%	30-03-20	PAGO TOTAL MES	\$ 0,00	9,04%	\$0,00	\$14,420,848,37	31	54,023,86	2,261,209,55
4,55%	30-04-20	PAGO TOTAL MES	\$ 0,00	9,04%	\$0,00	\$14,420,848,37	31	54,600,18	2,315,809,73
4,29%	30-05-20	PAGO TOTAL MES	\$ 0,00	9,04%	\$0,00	\$14,420,848,37	30	49,873,88	2,365,683,60
3,76%	30-06-20	PAGO TOTAL MES	\$ 0,00	9,04%	\$0,00	\$14,420,848,37	31	45,278,16	2,410,961,76
3,34%	30-07-20	PAGO TOTAL MES	\$ 0,00	9,04%	\$0,00	\$14,420,848,37	30	38,994,06	2,449,955,82
2,79%	30-08-20	PAGO TOTAL MES	\$ 0,00	9,04%	\$0,00	\$14,420,848,37	31	33,742,89	2,483,698,71
2,39%	30-09-20	PAGO TOTAL MES	\$ 0,00	9,04%	\$0,00	\$14,420,848,37	31	28,957,05	2,512,655,76
2,03%	30-10-20	PAGO TOTAL MES	\$ 0,00	9,04%	\$0,00	\$14,420,848,37	30	23,839,81	2,536,495,57
1,96%	30-11-20	PAGO TOTAL MES	\$ 0,00	9,04%	\$0,00	\$14,420,848,37	31	23,793,15	2,560,288,72
1,93%	30-12-20	PAGO TOTAL MES	\$ 0,00	9,04%	\$0,00	\$14,420,848,37	30	22,675,67	2,582,964,39
1,91%	30-01-21	PAGO TOTAL MES	\$ 0,00	9,04%	\$0,00	\$14,420,848,37	31	23,191,41	2,606,155,80
1,81%	28-02-21	PAGO TOTAL MES	\$ 0,00	9,04%	\$0,00	\$14,420,848,37	29	20,567,57	2,626,723,37
1,77%	30-03-21	PAGO TOTAL MES	\$ 0,00	9,04%	\$0,00	\$14,420,848,37	30	20,810,87	2,647,534,24
1,76%	30-04-21	PAGO TOTAL MES	\$ 0,00	9,04%	\$0,00	\$14,420,848,37	31	21,384,55	2,668,918,78
1,82%	30-05-21	PAGO TOTAL MES	\$ 0,00	9,04%	\$0,00	\$14,420,848,37	30	21,393,91	2,690,312,69
1,91%	30-06-21	PAGO TOTAL MES	\$ 0,00	9,04%	\$0,00	\$14,420,848,37	31	23,191,41	2,713,504,10
1,90%	30-07-21	PAGO TOTAL MES	\$ 0,00	9,04%	\$0,00	\$14,420,848,37	30	22,326,22	2,735,830,32
1,99%	30-08-21	PAGO TOTAL MES	\$ 0,00	9,04%	\$0,00	\$14,420,848,37	31	24,154,07	2,759,984,39
2,05%	30-09-21	PAGO TOTAL MES	\$ 0,00	9,04%	\$0,00	\$14,420,848,37	31	24,875,62	2,784,860,01
2,22%	30-10-21	PAGO TOTAL MES	\$ 0,00	9,04%	\$0,00	\$14,420,848,37	30	26,048,78	2,810,908,79
2,65%	30-11-21	PAGO TOTAL MES	\$ 0,00	9,04%	\$0,00	\$14,420,848,37	31	32,069,79	2,842,978,58
3,08%	30-12-21	PAGO TOTAL MES	\$ 0,00	9,04%	\$0,00	\$14,420,848,37	30	36,000,42	2,878,979,01
3,47%	30-01-22	PAGO TOTAL MES	\$ 0,00	9,04%	\$0,00	\$14,420,848,37	31	41,839,85	2,920,818,85
4,31%	28-02-22	PAGO TOTAL MES	\$ 0,00	9,04%	\$0,00	\$14,420,848,37	29	48,429,08	2,969,247,94
4,97%	30-03-22	PAGO TOTAL MES	\$ 0,00	9,04%	\$0,00	\$14,420,848,37	30	57,605,82	3,026,853,76

CEDULA	FECHA	CONCEPTO	VALOR PAGADO (MESADA)	PARTICIPACION	VALOR CUOTA PARTE	VALOR CUOTA PARTE ACUMULADO	DIAS DE MORA	INTERESES	INTERES ACUMULADO
5,97%	30-04-22	PAGO TOTAL MES	\$ 0,00	9,04%	\$0,00	\$14,420,848,37	31	71,195,33	3,098,049,09
7,04%	30-05-22	PAGO TOTAL MES	\$ 0,00	9,04%	\$0,00	\$14,420,848,37	30	80,863,00	3,178,912,09
7,72%	30-06-22	PAGO TOTAL MES	\$ 0,00	9,04%	\$0,00	\$14,420,848,37	31	91,369,43	3,270,281,52
9,30%	30-07-22	PAGO TOTAL MES	\$ 0,00	9,04%	\$0,00	\$14,420,848,37	30	105,788,16	3,376,069,68
10,57%	30-08-22	PAGO TOTAL MES	\$ 0,00	9,04%	\$0,00	\$14,420,848,37	31	123,591,24	3,499,660,93
10,99%	30-09-22	PAGO TOTAL MES	\$ 0,00	9,04%	\$0,00	\$14,420,848,37	31	128,275,32	3,627,936,25
11,60%	30-10-22	PAGO TOTAL MES	\$ 0,00	9,04%	\$0,00	\$14,420,848,37	30	130,673,47	3,758,609,72
12,63%	30-11-22	PAGO TOTAL MES	\$ 0,00	9,04%	\$0,00	\$14,420,848,37	31	146,411,56	3,905,021,28
13,42%	30-12-22	PAGO TOTAL MES	\$ 0,00	9,04%	\$0,00	\$14,420,848,37	30	150,033,91	4,055,055,19
13,91%	30-01-23	PAGO TOTAL MES	\$ 0,00	9,04%	\$0,00	\$14,420,848,37	31	160,399,53	4,215,454,73
14,39%	28-02-23	PAGO TOTAL MES	\$ 0,00	9,04%	\$0,00	\$14,420,848,37	29	154,866,42	4,370,321,15
13,31%	30-03-23	PAGO TOTAL MES	\$ 0,00	9,04%	\$0,00	\$14,420,848,37	30	148,871,90	4,519,193,05
12,53%	30-04-23	PAGO TOTAL MES	\$ 0,00	9,04%	\$0,00	\$14,420,848,37	31	145,312,63	4,664,505,69
12,57%	30-05-23	PAGO TOTAL MES	\$ 0,00	9,04%	\$0,00	\$14,420,848,37	30	141,027,71	4,805,533,40
13,02%	30-06-23	PAGO TOTAL MES	\$ 0,00	9,04%	\$0,00	\$14,420,848,37	31	150,688,87	4,956,222,26
13,58%	30-07-23	PAGO TOTAL MES	\$ 0,00	9,04%	\$0,00	\$14,420,848,37	30	151,722,27	5,107,944,53
13,71%	30-08-23	PAGO TOTAL MES	\$ 0,00	9,04%	\$0,00	\$14,420,848,37	31	158,223,43	5,266,167,95
13,07%	30-09-23	PAGO TOTAL MES	\$ 0,00	9,04%	\$0,00	\$14,420,848,37	31	151,236,26	5,417,404,21
13,09%	30-10-23	PAGO TOTAL MES	\$ 0,00	9,04%	\$0,00	\$14,420,848,37	30	146,544,77	5,563,948,98
12,76%	30-11-23	PAGO TOTAL MES	\$ 0,00	9,04%	\$0,00	\$14,420,848,37	31	147,838,83	5,711,787,81
12,63%	30-12-23	PAGO TOTAL MES	\$ 0,00	9,04%	\$0,00	\$14,420,848,37	30	141,665,49	5,853,453,30
11,62%	30-01-24	PAGO TOTAL MES	\$ 0,00	9,04%	\$0,00	\$14,420,848,37	31	135,271,12	5,988,724,42
11,07%	28-02-24	PAGO TOTAL MES	\$ 0,00	9,04%	\$0,00	\$14,420,848,37	29	120,797,62	6,109,522,03
10,85%	30-03-24	PAGO TOTAL MES	\$ 0,00	9,04%	\$0,00	\$14,420,848,37	31	126,715,77	6,236,237,80
10,56%	30-04-24	PAGO TOTAL MES	\$ 0,00	9,04%	\$0,00	\$14,420,848,37	31	123,479,52	6,359,717,32
10,24%	30-05-24	PAGO TOTAL MES	\$ 0,00	9,04%	\$0,00	\$14,420,848,37	30	116,016,22	6,475,733,54
10,14%	30-06-24	PAGO TOTAL MES	\$ 0,00	9,04%	\$0,00	\$14,420,848,37	31	118,778,74	6,594,512,29

CONSOLIDADO DE LIQUIDACION DE CRÉDITO Y COSTAS

PENSIONADO	MOSQUERA BORJA ELADIO IÑIGO		
CEDULA DE CIUDADANIA	4,792,120		
TOTAL CAPITAL CUOTAS PARTES	CON CORTE A	30-04-17	\$ 14,420,848,37
INTERESES ANTES DE LEY 1066 DE 2006	CON CORTE A	28-07-06	\$ 0,00
INTERESES LEY 1066 DE 2006	CON CORTE A	30-06-24	\$ 6,594,512,29
COSTAS PROCESALES (8%)	PROCESO No.	17-210	\$ 1,681,228,85

TOTAL LIQUIDACIÓN DE CRÉDITO Y COSTAS

\$ 22,696,589,51

ELABORÓ: CCS/DMPM
APROBÓ: RAÚL RUEDA
6/08/2024





ACTUALIZACION LIQUIDACION DE CREDITO Y COSTAS

PENSIONADO PINEDA CORREA SAUL CEDULA DE CIUDADANIA 5,802,194

PROCESO: 17-211

ENTIDAD: MUNICIPIO DE VILLAHERMOSA

CONSOLIDADO DE LIQUIDACION DE CRÉDITO Y COSTAS

PENSIONADO	PINEDA CORREA SAUL		
CEDULA DE CIUDADANIA	5,802,194		
TOTAL CAPITAL CUOTAS PARTES	CON CORTE A	30-04-17	\$ 18,994,259,00
INTERESES ANTES DE LEY 1066 DE 2006	CON CORTE A	28-07-06	\$ 0,00
INTERESES LEY 1066 DE 2006	CON CORTE A	30-06-24	\$ 8,695,386,81
COSTAS PROCESALES (5%)	PROCESO	17-211	\$ 1,384,482,29

TOTAL LIQUIDACIÓN DE CRÉDITO Y COSTAS

\$ 29,074,128,10

ELABORÓ: CCS/DMPM

APROBÓ: RAÚL RUEDA

6/08/2024

Penisionado	PINEDA CORREA SAUL	Número documento	5802194	Tipo documento	CC
Entidad	MUNICIPIO DE VILLA HERMOSA	NIT Entidad	800100145	Concurrencia	17,5%
Tipo pensión	Vejez	Resolución	1305	Fecha resolución	01/01/1992
Efectividad	01/01/1992	Mesada	0,00	Estado	
Tipo cotizante	Causante	Fecha defunción	01/01/1900	Grupo pensional	
Observación					

Entidades:

NIT	Nombre Entidad	Concurrencia	Fecha inicio	Fecha corte de capital	Fecha corte de intereses
800100061	MUNICIPIO DE LIBANO-TOLIMA	8,33%	01/09/2016	30/04/2017	
800100145	MUNICIPIO DE VILLA HERMOSA	17,5%			
800113672	GOBIERNO DEPARTAMENTAL DEL TOLIMA	16,57%			
899999734	FONDO DE PREVISIÓN SOCIAL DEL CONGRESO DE LA REPÚBLICA	57,6%			

Sustitutos:

Tipo del Id.	Número de Documento	Nombre Pensionado	Genero	Porcentaje Sustitución %	Fecha Afiliación	Fecha Causación	Fecha Inicio Pago	Tipo Pensión	Valor Mesada
CC	28511887	PAREDES DE PINEDA ALBA E	Femenino	0,00	01/12/1995	01/01/1992	01/12/1995	Sobrevivencia	0.00

Periodo	Mesada	Valor Cuota Parte	Saldo Capital	Intereses	Saldo interés	Total Saldos	DTF	Días
201609	11.759.332,00	2.057.883,00	2.057.883,00	0,00	0,00	2.057.883,00	7,18%	30
201610	11.759.332,00	2.057.883,00	4.115.766,00	12.007,09	12.007,09	4.127.773,09	7,09%	31
201611	11.759.332,00	2.057.883,00	6.173.649,00	22.983,04	34.990,13	6.208.639,13	7,01%	30
201612	23.518.664,00	4.115.766,00	10.289.415,00	35.183,45	70.173,57	10.359.588,57	6,92%	31
201701	12.435.494,00	2.176.211,00	12.465.626,00	58.803,46	128.977,03	12.594.603,03	6,94%	31
201702	12.435.494,00	2.176.211,00	14.641.837,00	62.889,40	191.866,44	14.833.703,44	6,78%	28
201703	12.435.494,00	2.176.211,00	16.818.048,00	80.281,58	272.148,02	17.090.196,02	6,65%	31
201704	12.435.494,00	2.176.211,00	18.994.259,00	87.666,59	359.814,61	19.354.073,61	6,53%	30
201705	0,00	0,00	18.994.259,00	96.830,60	456.645,22	19.450.904,22	6,17%	31
201706	0,00	0,00	18.994.259,00	90.593,05	547.238,27	19.541.497,27	5,96%	30
201707	0,00	0,00	18.994.259,00	88.871,32	636.109,59	19.630.368,59	5,65%	31
201708	0,00	0,00	18.994.259,00	87.797,15	723.906,74	19.718.165,74	5,58%	31
201709	0,00	0,00	18.994.259,00	84.066,97	807.973,71	19.802.232,71	5,52%	30
201710	0,00	0,00	18.994.259,00	85.954,18	893.927,89	19.888.186,89	5,46%	31
201711	0,00	0,00	18.994.259,00	81.538,83	975.466,72	19.969.725,72	5,35%	30
201712	0,00	0,00	18.994.259,00	83.186,13	1.058.652,86	20.052.911,86	5,28%	31
201801	0,00	0,00	18.994.259,00	82.108,50	1.140.761,36	20.135.020,36	5,21%	31
201802	0,00	0,00	18.994.259,00	72.199,48	1.212.960,84	20.207.219,84	5,07%	28
201803	0,00	0,00	18.994.259,00	79.025,93	1.291.986,78	20.286.245,78	5,01%	31
201804	0,00	0,00	18.994.259,00	74.828,60	1.366.815,37	20.361.074,37	4,9%	30
201805	0,00	0,00	18.994.259,00	74.237,32	1.441.052,69	20.435.311,69	4,7%	31
201806	0,00	0,00	18.994.259,00	70.340,41	1.511.393,10	20.505.652,10	4,6%	30
201807	0,00	0,00	18.994.259,00	72.225,32	1.583.618,43	20.577.877,43	4,57%	31
201808	0,00	0,00	18.994.259,00	71.605,79	1.655.224,22	20.649.483,22	4,53%	31
201809	0,00	0,00	18.994.259,00	69.291,47	1.724.515,69	20.718.774,69	4,53%	30
201810	0,00	0,00	18.994.259,00	70.056,00	1.794.571,69	20.788.830,69	4,43%	31
201811	0,00	0,00	18.994.259,00	67.641,83	1.862.213,52	20.856.472,52	4,42%	30
201812	0,00	0,00	18.994.259,00	71.760,69	1.933.974,21	20.928.233,21	4,54%	31
201901	0,00	0,00	18.994.259,00	72.070,46	2.006.044,67	21.000.303,67	4,56%	31
201902	0,00	0,00	18.994.259,00	65.223,90	2.071.268,57	21.065.527,57	4,57%	28
201903	0,00	0,00	18.994.259,00	71.915,58	2.143.184,16	21.137.443,16	4,55%	31
201904	0,00	0,00	18.994.259,00	69.441,36	2.212.625,52	21.206.884,52	4,54%	30
201905	0,00	0,00	18.994.259,00	71.141,00	2.283.766,51	21.278.025,51	4,5%	31
201906	0,00	0,00	18.994.259,00	69.141,57	2.352.908,08	21.347.167,08	4,52%	30
201907	0,00	0,00	18.994.259,00	70.676,08	2.423.584,16	21.417.843,16	4,47%	31
201908	0,00	0,00	18.994.259,00	70.056,00	2.493.640,16	21.487.899,16	4,43%	31
201909	0,00	0,00	18.994.259,00	68.541,83	2.562.182,00	21.556.441,00	4,48%	30
201910	0,00	0,00	18.994.259,00	69.745,88	2.631.927,88	21.626.186,88	4,41%	31
201911	0,00	0,00	18.994.259,00	67.791,86	2.699.719,74	21.693.978,74	4,43%	30
201912	0,00	0,00	18.994.259,00	71.450,87	2.771.170,61	21.765.429,61	4,52%	31
202001	0,00	0,00	18.994.259,00	71.760,69	2.842.931,31	21.837.190,31	4,54%	31
202002	0,00	0,00	18.994.259,00	65.963,79	2.908.895,10	21.903.154,10	4,46%	29
202003	0,00	0,00	18.994.259,00	71.141,00	2.980.036,09	21.974.295,09	4,5%	31
202004	0,00	0,00	18.994.259,00	69.591,24	3.049.627,33	22.043.886,33	4,55%	30
202005	0,00	0,00	18.994.259,00	67.884,02	3.117.511,35	22.111.770,35	4,29%	31
202006	0,00	0,00	18.994.259,00	57.710,36	3.175.221,70	22.169.480,70	3,76%	30

202007	0,00	0,00	18.994.259,00	53.074,68	3.228.296,38	22.222.555,38	3,34%	31
202008	0,00	0,00	18.994.259,00	44.443,81	3.272.740,19	22.266.999,19	2,79%	31
202009	0,00	0,00	18.994.259,00	36.908,57	3.309.648,76	22.303.907,76	2,39%	30
202010	0,00	0,00	18.994.259,00	32.447,71	3.342.096,47	22.336.355,47	2,03%	31
202011	0,00	0,00	18.994.259,00	30.326,86	3.372.423,33	22.366.682,33	1,96%	30
202012	0,00	0,00	18.994.259,00	30.863,19	3.403.286,53	22.397.545,53	1,93%	31
202101	0,00	0,00	18.994.259,00	30.546,12	3.433.832,65	22.428.091,65	1,91%	31
202102	0,00	0,00	18.994.259,00	26.155,44	3.459.988,09	22.454.247,09	1,81%	28
202103	0,00	0,00	18.994.259,00	28.325,01	3.488.313,09	22.482.572,09	1,77%	31
202104	0,00	0,00	18.994.259,00	27.256,91	3.515.570,00	22.509.829,00	1,76%	30
202105	0,00	0,00	18.994.259,00	29.118,58	3.544.688,59	22.538.947,59	1,82%	31
202106	0,00	0,00	18.994.259,00	29.559,89	3.574.248,48	22.568.507,48	1,91%	30
202107	0,00	0,00	18.994.259,00	30.387,56	3.604.636,04	22.598.895,04	1,9%	31
202108	0,00	0,00	18.994.259,00	31.814,08	3.636.450,12	22.630.709,12	1,99%	31
202109	0,00	0,00	18.994.259,00	31.706,53	3.668.156,65	22.662.415,65	2,05%	30
202110	0,00	0,00	18.994.259,00	35.454,38	3.703.611,03	22.697.870,03	2,22%	31
202111	0,00	0,00	18.994.259,00	40.875,92	3.744.486,95	22.738.745,95	2,65%	30
202112	0,00	0,00	18.994.259,00	60.261,00	3.804.747,95	22.799.006,95	3,8%	31
202201	0,00	0,00	18.994.259,00	55.108,56	3.859.856,51	22.854.115,51	3,47%	31
202202	0,00	0,00	18.994.259,00	61.584,42	3.921.440,93	22.915.699,93	4,31%	28
202203	0,00	0,00	18.994.259,00	78.408,77	3.999.849,70	22.994.108,70	4,97%	31
202204	0,00	0,00	18.994.259,00	90.741,08	4.090.590,78	23.084.849,78	5,97%	30
202205	0,00	0,00	18.994.259,00	110.067,66	4.200.658,44	23.194.917,44	7,04%	31
202206	0,00	0,00	18.994.259,00	116.451,10	4.317.109,54	23.311.368,54	7,72%	30
202207	0,00	0,00	18.994.259,00	143.998,98	4.461.108,53	23.455.367,53	9,3%	31
202208	0,00	0,00	18.994.259,00	162.785,85	4.623.894,38	23.618.153,38	10,57%	31
202209	0,00	0,00	18.994.259,00	163.481,25	4.787.375,63	23.781.634,63	10,99%	30
202210	0,00	0,00	18.994.259,00	177.877,98	4.965.253,61	23.959.512,61	11,6%	31
202211	0,00	0,00	18.994.259,00	186.591,33	5.151.844,94	24.146.103,94	12,63%	30
202212	0,00	0,00	18.994.259,00	204.236,74	5.356.081,68	24.350.340,68	13,42%	31
202301	0,00	0,00	18.994.259,00	211.267,18	5.567.348,86	24.561.607,86	13,91%	31
202302	0,00	0,00	18.994.259,00	196.909,58	5.764.258,44	24.758.517,44	14,39%	28
202303	0,00	0,00	18.994.259,00	202.654,65	5.966.913,10	24.961.172,10	13,31%	31
202304	0,00	0,00	18.994.259,00	185.191,05	6.152.104,14	25.146.363,14	12,53%	30
202305	0,00	0,00	18.994.259,00	191.974,87	6.344.079,02	25.338.338,02	12,57%	31
202306	0,00	0,00	18.994.259,00	192.041,54	6.536.120,56	25.530.379,56	13,02%	30
202307	0,00	0,00	18.994.259,00	206.535,44	6.742.656,00	25.736.915,00	13,58%	31
202308	0,00	0,00	18.994.259,00	208.400,96	6.951.056,96	25.945.315,96	13,71%	31
202309	0,00	0,00	18.994.259,00	192.739,04	7.143.796,00	26.138.055,00	13,07%	30
202310	0,00	0,00	18.994.259,00	199.486,27	7.343.282,27	26.337.541,27	13,09%	31
202311	0,00	0,00	18.994.259,00	188.409,99	7.531.692,26	26.525.951,26	12,76%	30
202312	0,00	0,00	18.994.259,00	192.843,19	7.724.535,45	26.718.794,45	12,63%	31
202401	0,00	0,00	18.994.259,00	178.169,77	7.902.705,22	26.896.964,22	11,62%	31
202402	0,00	0,00	18.994.259,00	159.107,12	8.061.812,34	27.056.071,34	11,07%	29
202403	0,00	0,00	18.994.259,00	166.901,26	8.228.713,59	27.222.972,59	10,85%	31
202404	0,00	0,00	18.994.259,00	157.370,05	8.386.083,65	27.380.342,65	10,56%	30
202405	0,00	0,00	18.994.259,00	157.923,29	8.544.006,93	27.538.265,93	10,24%	31
202406	0,00	0,00	18.994.259,00	151.379,88	8.695.386,81	27.689.645,81	10,14%	30
TOTALES	108.538.636,00	18.994.259,00		8.695.386,81				

SALDO TOTAL CAPITAL: 18.994.259,00
SALDO TOTAL INTERESES: 8.695.386,81
TOTAL LIQUIDACION CREDITO: 27.689.645,81



ACTUALIZACION LIQUIDACION DE CREDITO Y COSTAS

PENSIONADO QUINTERO FRANCO MARIO CEDULA DE CIUDADANIA 4,481,596

PROCESO: 17-213

ENTIDAD: MUNICIPIO DE MARULANDA - CALDAS

CONSOLIDADO DE LIQUIDACION DE CREDITO Y COSTAS

PENSIONADO	QUINTERO FRANCO MARIO
CEDULA DE CIUDADANIA	4,481,596
TOTAL CAPITAL CUOTAS PARTES	CON CORTE A 30-04-17 \$ 1,683,035,00
INTERESES ANTES DE LEY 1066 DE 2006	CON CORTE A 28-07-06 \$ 0,00
INTERESES LEY 1066 DE 2006	CON CORTE A 30-06-24 \$ 770,477,02
COSTAS PROCESALES (8%)	PROCESO 17-213 \$ 196,280,96

TOTAL LIQUIDACIÓN DE CRÉDITO Y COSTAS

\$ 2,649,792,98

ELABORÓ: CCS/DMPM

APROBÓ: RAÚL RUEDA

5/08/2024

Penisionado	QUINTERO FRANCO MARIO	Número documento	4481596	Tipo documento	CC
Entidad	MUNICIPIO DE MARULANDA-CALDAS	NIT Entidad	890801146	Concurrencia	6,71%
Tipo pensión	Vejez	Resolución	000407	Fecha resolución	28/03/1996
Efectividad	01/05/1996	Mesada	0,00	Estado	
Tipo cotizante	Causante	Fecha defunción	01/01/1900	Grupo pensional	E
Observación					

Entidades:

NIT	Nombre Entidad	Concurrencia	Fecha inicio	Fecha corte de capital	Fecha corte de intereses
890801137	MUNICIPIO DE PENSILVANIA	44,65%	01/09/2016	30/04/2017	
890801146	MUNICIPIO DE MARULANDA-CALDAS	6,71%			
899999010	CAJA NACIONAL DE PREVISION SOCIAL EICE EN LIQUIDACION	42,12%			
899999734	FONDO DE PREVISIÓN SOCIAL DEL CONGRESO DE LA REPÚBLICA	6,52%			30/06/2024

Sustitutos: El pensionado no tiene sustitutos

Periodo	Mesada	Valor Cuota Parte	Saldo Capital	Intereses	Saldo interés	Total Saldos	DTF	Días
201609	2.650.345,00	182.344,00	182.344,00	0,00	0,00	182.344,00	7,18%	30
201610	2.650.345,00	182.344,00	364.688,00	1.063,92	1.063,92	365.751,92	7,09%	31
201611	2.650.345,00	182.344,00	547.032,00	2.036,47	3.100,39	550.132,39	7,01%	30
201612	5.300.690,00	364.687,00	911.719,00	3.117,52	6.217,91	917.936,91	6,92%	31
201701	2.802.740,00	192.829,00	1.104.548,00	5.210,43	11.428,34	1.115.976,34	6,94%	31
201702	2.802.740,00	192.829,00	1.297.377,00	5.572,47	17.000,81	1.314.377,81	6,78%	28
201703	2.802.740,00	192.829,00	1.490.206,00	7.113,55	24.114,36	1.514.320,36	6,65%	31
201704	2.802.740,00	192.829,00	1.683.035,00	7.767,92	31.882,28	1.714.917,28	6,53%	30
201705	0,00	0,00	1.683.035,00	8.579,92	40.462,21	1.723.497,21	6,17%	31
201706	0,00	0,00	1.683.035,00	8.027,23	48.489,44	1.731.524,44	5,96%	30
201707	0,00	0,00	1.683.035,00	7.874,67	56.364,11	1.739.399,11	5,65%	31
201708	0,00	0,00	1.683.035,00	7.779,49	64.143,60	1.747.178,60	5,58%	31
201709	0,00	0,00	1.683.035,00	7.448,97	71.592,57	1.754.627,57	5,52%	30
201710	0,00	0,00	1.683.035,00	7.616,19	79.208,76	1.762.243,76	5,46%	31
201711	0,00	0,00	1.683.035,00	7.224,96	86.433,72	1.769.468,72	5,35%	30
201712	0,00	0,00	1.683.035,00	7.370,92	93.804,64	1.776.839,64	5,28%	31
201801	0,00	0,00	1.683.035,00	7.275,43	101.080,07	1.784.115,07	5,21%	31
201802	0,00	0,00	1.683.035,00	6.397,42	107.477,49	1.790.512,49	5,07%	28
201803	0,00	0,00	1.683.035,00	7.002,30	114.479,79	1.797.514,79	5,01%	31
201804	0,00	0,00	1.683.035,00	6.630,38	121.110,17	1.804.145,17	4,9%	30
201805	0,00	0,00	1.683.035,00	6.577,99	127.688,15	1.810.723,15	4,7%	31
201806	0,00	0,00	1.683.035,00	6.232,69	133.920,85	1.816.955,85	4,6%	30
201807	0,00	0,00	1.683.035,00	6.399,71	140.320,56	1.823.355,56	4,57%	31
201808	0,00	0,00	1.683.035,00	6.344,81	146.665,37	1.829.700,37	4,53%	31
201809	0,00	0,00	1.683.035,00	6.139,75	152.805,12	1.835.840,12	4,53%	30
201810	0,00	0,00	1.683.035,00	6.207,49	159.012,61	1.842.047,61	4,43%	31
201811	0,00	0,00	1.683.035,00	5.993,58	165.006,19	1.848.041,19	4,42%	30
201812	0,00	0,00	1.683.035,00	6.358,54	171.364,73	1.854.399,73	4,54%	31
201901	0,00	0,00	1.683.035,00	6.385,99	177.750,72	1.860.785,72	4,56%	31
201902	0,00	0,00	1.683.035,00	5.779,33	183.530,05	1.866.565,05	4,57%	28
201903	0,00	0,00	1.683.035,00	6.372,26	189.902,31	1.872.937,31	4,55%	31
201904	0,00	0,00	1.683.035,00	6.153,03	196.055,34	1.879.090,34	4,54%	30
201905	0,00	0,00	1.683.035,00	6.303,63	202.358,97	1.885.393,97	4,5%	31
201906	0,00	0,00	1.683.035,00	6.126,47	208.485,44	1.891.520,44	4,52%	30
201907	0,00	0,00	1.683.035,00	6.262,44	214.747,87	1.897.782,87	4,47%	31
201908	0,00	0,00	1.683.035,00	6.207,49	220.955,36	1.903.990,36	4,43%	31
201909	0,00	0,00	1.683.035,00	6.073,32	227.028,69	1.910.063,69	4,48%	30
201910	0,00	0,00	1.683.035,00	6.180,01	233.208,70	1.916.243,70	4,41%	31
201911	0,00	0,00	1.683.035,00	6.006,87	239.215,57	1.922.250,57	4,43%	30
201912	0,00	0,00	1.683.035,00	6.331,09	245.546,66	1.928.581,66	4,52%	31
202001	0,00	0,00	1.683.035,00	6.358,54	251.905,20	1.934.940,20	4,54%	31
202002	0,00	0,00	1.683.035,00	5.844,89	257.750,09	1.940.785,09	4,46%	29
202003	0,00	0,00	1.683.035,00	6.303,63	264.053,72	1.947.088,72	4,5%	31
202004	0,00	0,00	1.683.035,00	6.166,31	270.220,03	1.953.255,03	4,55%	30
202005	0,00	0,00	1.683.035,00	6.015,04	276.235,07	1.959.270,07	4,29%	31
202006	0,00	0,00	1.683.035,00	5.113,57	281.348,64	1.964.383,64	3,76%	30
202007	0,00	0,00	1.683.035,00	4.702,82	286.051,46	1.969.086,46	3,34%	31
202008	0,00	0,00	1.683.035,00	3.938,06	289.989,52	1.973.024,52	2,79%	31
202009	0,00	0,00	1.683.035,00	3.270,38	293.259,90	1.976.294,90	2,39%	30

202010	0,00	0,00	1.683.035,00	2.875,11	296.135,01	1.979.170,01	2,03%	31
202011	0,00	0,00	1.683.035,00	2.687,19	298.822,20	1.981.857,20	1,96%	30
202012	0,00	0,00	1.683.035,00	2.734,71	301.556,91	1.984.591,91	1,93%	31
202101	0,00	0,00	1.683.035,00	2.706,62	304.263,53	1.987.298,53	1,91%	31
202102	0,00	0,00	1.683.035,00	2.317,57	306.581,10	1.989.616,10	1,81%	28
202103	0,00	0,00	1.683.035,00	2.509,81	309.090,91	1.992.125,91	1,77%	31
202104	0,00	0,00	1.683.035,00	2.415,17	311.506,08	1.994.541,08	1,76%	30
202105	0,00	0,00	1.683.035,00	2.580,13	314.086,20	1.997.121,20	1,82%	31
202106	0,00	0,00	1.683.035,00	2.619,23	316.705,43	1.999.740,43	1,91%	30
202107	0,00	0,00	1.683.035,00	2.692,57	319.398,00	2.002.433,00	1,9%	31
202108	0,00	0,00	1.683.035,00	2.818,97	322.216,97	2.005.251,97	1,99%	31
202109	0,00	0,00	1.683.035,00	2.809,44	325.026,41	2.008.061,41	2,05%	30
202110	0,00	0,00	1.683.035,00	3.141,53	328.167,93	2.011.202,93	2,22%	31
202111	0,00	0,00	1.683.035,00	3.621,92	331.789,85	2.014.824,85	2,65%	30
202112	0,00	0,00	1.683.035,00	5.339,58	337.129,43	2.020.164,43	3,8%	31
202201	0,00	0,00	1.683.035,00	4.883,04	342.012,47	2.025.047,47	3,47%	31
202202	0,00	0,00	1.683.035,00	5.456,85	347.469,31	2.030.504,31	4,31%	28
202203	0,00	0,00	1.683.035,00	6.947,61	354.416,92	2.037.451,92	4,97%	31
202204	0,00	0,00	1.683.035,00	8.040,35	362.457,27	2.045.492,27	5,97%	30
202205	0,00	0,00	1.683.035,00	9.752,83	372.210,09	2.055.245,09	7,04%	31
202206	0,00	0,00	1.683.035,00	10.318,45	382.528,54	2.065.563,54	7,72%	30
202207	0,00	0,00	1.683.035,00	12.759,40	395.287,94	2.078.322,94	9,3%	31
202208	0,00	0,00	1.683.035,00	14.424,06	409.712,00	2.092.747,00	10,57%	31
202209	0,00	0,00	1.683.035,00	14.485,68	424.197,67	2.107.232,67	10,99%	30
202210	0,00	0,00	1.683.035,00	15.761,33	439.959,01	2.122.994,01	11,6%	31
202211	0,00	0,00	1.683.035,00	16.533,40	456.492,41	2.139.527,41	12,63%	30
202212	0,00	0,00	1.683.035,00	18.096,92	474.589,33	2.157.624,33	13,42%	31
202301	0,00	0,00	1.683.035,00	18.719,87	493.309,20	2.176.344,20	13,91%	31
202302	0,00	0,00	1.683.035,00	17.447,68	510.756,88	2.193.791,88	14,39%	28
202303	0,00	0,00	1.683.035,00	17.956,74	528.713,61	2.211.748,61	13,31%	31
202304	0,00	0,00	1.683.035,00	16.409,33	545.122,94	2.228.157,94	12,53%	30
202305	0,00	0,00	1.683.035,00	17.010,43	562.133,37	2.245.168,37	12,57%	31
202306	0,00	0,00	1.683.035,00	17.016,33	579.149,70	2.262.184,70	13,02%	30
202307	0,00	0,00	1.683.035,00	18.300,60	597.450,30	2.280.485,30	13,58%	31
202308	0,00	0,00	1.683.035,00	18.465,90	615.916,20	2.298.951,20	13,71%	31
202309	0,00	0,00	1.683.035,00	17.078,14	632.994,34	2.316.029,34	13,07%	30
202310	0,00	0,00	1.683.035,00	17.675,99	650.670,33	2.333.705,33	13,09%	31
202311	0,00	0,00	1.683.035,00	16.694,55	667.364,88	2.350.399,88	12,76%	30
202312	0,00	0,00	1.683.035,00	17.087,37	684.452,25	2.367.487,25	12,63%	31
202401	0,00	0,00	1.683.035,00	15.787,19	700.239,44	2.383.274,44	11,62%	31
202402	0,00	0,00	1.683.035,00	14.098,09	714.337,53	2.397.372,53	11,07%	29
202403	0,00	0,00	1.683.035,00	14.788,71	729.126,24	2.412.161,24	10,85%	31
202404	0,00	0,00	1.683.035,00	13.944,18	743.070,42	2.426.105,42	10,56%	30
202405	0,00	0,00	1.683.035,00	13.993,20	757.063,62	2.440.098,62	10,24%	31
202406	0,00	0,00	1.683.035,00	13.413,40	770.477,02	2.453.512,02	10,14%	30
TOTALES	24.462.685,00	1.683.035,00		770.477,02				

SALDO TOTAL CAPITAL: 1.683.035,00
SALDO TOTAL INTERESES: 770.477,02
TOTAL LIQUIDACION CREDITO: 2.453.512,02

ACTUALIZACION LIQUIDACION DE CREDITO Y COSTAS

PENSIONADO

VARON MIGUEL ANGEL

CEDULA DE CIUDADANIA

2,228,201

ENTIDAD : **MUNICIPIO DE COYAIMA - TOLIMA**

RESOLUCION No.: 426 de 19-07-91

FECHA DE RECONOCIMIENTO: 1990-10-14

PORCENTAJE DE CONCURRENCIA

3,70%

CUANTIA INICIAL \$ 2,927,42

LEY 68 de 1923 Art. 9	12,00%
-----------------------	--------

PENSION INICIAL \$ 79,020,19

FECHA ENVIO CUENTA DE COBRO	06-10-16
-----------------------------	----------

FECHA INICIO	30-09-16
FECHA CORTE DE CAPITAL	30-04-17
FECHA CORTE DE INTERESES	30-06-24

PROCESO No. 17-214

CEDULA	FECHA	CONCEPTO	VALOR PAGADO (MESADA)	PARTICIPACION	VALOR CUOTA PARTE	VALOR CUOTA PARTE ACUMULADO	DIAS DE MORA	INTERESES	INTERES ACUMULADO
DTF						\$0,00			0,00
7,18%	30-09-16	PAGO TOTAL MES	\$ 1,173,553,00	3,70%	\$43,421,46	\$43,421,46	31	0,00	0,00
7,09%	30-10-16	PAGO TOTAL MES	\$ 1,173,553,00	3,70%	\$43,421,46	\$86,842,92	30	245,16	245,16
7,01%	30-11-16	PAGO TOTAL MES	\$ 1,173,553,00	3,70%	\$43,421,46	\$130,264,38	31	501,16	746,32
6,92%	30-12-16	PAGO TOTAL MES	\$ 2,347,106,00	3,70%	\$86,842,92	\$217,107,31	30	718,36	1,464,68
6,94%	30-01-17	PAGO TOTAL MES	\$ 1,241,032,00	3,70%	\$45,918,18	\$263,025,49	31	1,240,76	2,705,44
6,78%	28-02-17	PAGO TOTAL MES	\$ 1,241,032,00	3,70%	\$45,918,18	\$308,943,67	29	1,374,49	4,079,94
6,65%	30-03-17	PAGO TOTAL MES	\$ 1,241,032,00	3,70%	\$45,918,18	\$354,861,86	30	1,639,17	5,719,10
6,53%	30-04-17	PAGO TOTAL MES	\$ 1,241,032,00	3,70%	\$45,918,18	\$400,780,04	31	1,911,61	7,630,72
6,17%	30-05-17	PAGO TOTAL MES	\$ 0,00	3,70%	\$0,00	\$400,780,04	30	1,977,07	9,607,79
5,96%	30-06-17	PAGO TOTAL MES	\$ 0,00	3,70%	\$0,00	\$400,780,04	31	1,975,41	11,583,20
5,65%	30-07-17	PAGO TOTAL MES	\$ 0,00	3,70%	\$0,00	\$400,780,04	30	1,814,57	13,397,78
5,58%	30-08-17	PAGO TOTAL MES	\$ 0,00	3,70%	\$0,00	\$400,780,04	31	1,852,54	15,250,31
5,52%	30-09-17	PAGO TOTAL MES	\$ 0,00	3,70%	\$0,00	\$400,780,04	31	1,833,10	17,083,41
5,46%	30-10-17	PAGO TOTAL MES	\$ 0,00	3,70%	\$0,00	\$400,780,04	30	1,755,02	18,838,43
5,35%	30-11-17	PAGO TOTAL MES	\$ 0,00	3,70%	\$0,00	\$400,780,04	31	1,777,97	20,616,40
5,28%	30-12-17	PAGO TOTAL MES	\$ 0,00	3,70%	\$0,00	\$400,780,04	30	1,698,50	22,314,90
5,21%	30-01-18	PAGO TOTAL MES	\$ 0,00	3,70%	\$0,00	\$400,780,04	31	1,732,50	24,047,40
5,07%	28-02-18	PAGO TOTAL MES	\$ 0,00	3,70%	\$0,00	\$400,780,04	29	1,577,93	25,625,34
5,01%	30-03-18	PAGO TOTAL MES	\$ 0,00	3,70%	\$0,00	\$400,780,04	30	1,613,56	27,238,90
4,90%	30-04-18	PAGO TOTAL MES	\$ 0,00	3,70%	\$0,00	\$400,780,04	31	1,631,64	28,870,54
4,70%	30-05-18	PAGO TOTAL MES	\$ 0,00	3,70%	\$0,00	\$400,780,04	30	1,515,80	30,386,34
4,60%	30-06-18	PAGO TOTAL MES	\$ 0,00	3,70%	\$0,00	\$400,780,04	31	1,533,77	31,920,11
4,57%	30-07-18	PAGO TOTAL MES	\$ 0,00	3,70%	\$0,00	\$400,780,04	30	1,474,72	33,394,83
4,53%	30-08-18	PAGO TOTAL MES	\$ 0,00	3,70%	\$0,00	\$400,780,04	31	1,510,90	34,905,72
4,53%	30-09-18	PAGO TOTAL MES	\$ 0,00	3,70%	\$0,00	\$400,780,04	31	1,510,90	36,416,62
4,43%	30-10-18	PAGO TOTAL MES	\$ 0,00	3,70%	\$0,00	\$400,780,04	30	1,430,43	37,847,04
4,42%	30-11-18	PAGO TOTAL MES	\$ 0,00	3,70%	\$0,00	\$400,780,04	31	1,474,92	39,321,97
4,54%	30-12-18	PAGO TOTAL MES	\$ 0,00	3,70%	\$0,00	\$400,780,04	30	1,465,23	40,787,20
4,56%	30-01-19	PAGO TOTAL MES	\$ 0,00	3,70%	\$0,00	\$400,780,04	31	1,520,70	42,307,90
4,57%	28-02-19	PAGO TOTAL MES	\$ 0,00	3,70%	\$0,00	\$400,780,04	29	1,425,47	43,733,37
4,55%	30-03-19	PAGO TOTAL MES	\$ 0,00	3,70%	\$0,00	\$400,780,04	30	1,468,39	45,201,76
4,54%	30-04-19	PAGO TOTAL MES	\$ 0,00	3,70%	\$0,00	\$400,780,04	31	1,514,16	46,715,93
4,50%	30-05-19	PAGO TOTAL MES	\$ 0,00	3,70%	\$0,00	\$400,780,04	30	1,452,58	48,168,51
4,52%	30-06-19	PAGO TOTAL MES	\$ 0,00	3,70%	\$0,00	\$400,780,04	31	1,507,63	49,676,13
4,47%	30-07-19	PAGO TOTAL MES	\$ 0,00	3,70%	\$0,00	\$400,780,04	30	1,443,09	51,119,22
4,43%	30-08-19	PAGO TOTAL MES	\$ 0,00	3,70%	\$0,00	\$400,780,04	31	1,478,19	52,597,41
4,48%	30-09-19	PAGO TOTAL MES	\$ 0,00	3,70%	\$0,00	\$400,780,04	31	1,494,55	54,091,96
4,41%	30-10-19	PAGO TOTAL MES	\$ 0,00	3,70%	\$0,00	\$400,780,04	30	1,424,09	55,516,06
4,43%	30-11-19	PAGO TOTAL MES	\$ 0,00	3,70%	\$0,00	\$400,780,04	31	1,478,19	56,994,25
4,52%	30-12-19	PAGO TOTAL MES	\$ 0,00	3,70%	\$0,00	\$400,780,04	30	1,458,91	58,453,16
4,54%	30-01-20	PAGO TOTAL MES	\$ 0,00	3,70%	\$0,00	\$400,780,04	31	1,514,16	59,967,32
4,46%	28-02-20	PAGO TOTAL MES	\$ 0,00	3,70%	\$0,00	\$400,780,04	29	1,391,84	61,359,16
4,50%	30-03-20	PAGO TOTAL MES	\$ 0,00	3,70%	\$0,00	\$400,780,04	31	1,501,42	62,860,58
4,55%	30-04-20	PAGO TOTAL MES	\$ 0,00	3,70%	\$0,00	\$400,780,04	31	1,517,43	64,378,01
4,29%	30-05-20	PAGO TOTAL MES	\$ 0,00	3,70%	\$0,00	\$400,780,04	30	1,386,08	65,764,09
3,76%	30-06-20	PAGO TOTAL MES	\$ 0,00	3,70%	\$0,00	\$400,780,04	31	1,258,36	67,022,45
3,34%	30-07-20	PAGO TOTAL MES	\$ 0,00	3,70%	\$0,00	\$400,780,04	30	1,083,71	68,106,16
2,79%	30-08-20	PAGO TOTAL MES	\$ 0,00	3,70%	\$0,00	\$400,780,04	31	937,77	69,043,93
2,39%	30-09-20	PAGO TOTAL MES	\$ 0,00	3,70%	\$0,00	\$400,780,04	31	804,77	69,848,70
2,03%	30-10-20	PAGO TOTAL MES	\$ 0,00	3,70%	\$0,00	\$400,780,04	30	662,55	70,511,25
1,96%	30-11-20	PAGO TOTAL MES	\$ 0,00	3,70%	\$0,00	\$400,780,04	31	661,25	71,172,50
1,93%	30-12-20	PAGO TOTAL MES	\$ 0,00	3,70%	\$0,00	\$400,780,04	30	630,20	71,802,70
1,91%	30-01-21	PAGO TOTAL MES	\$ 0,00	3,70%	\$0,00	\$400,780,04	31	644,53	72,447,22
1,81%	28-02-21	PAGO TOTAL MES	\$ 0,00	3,70%	\$0,00	\$400,780,04	29	571,61	73,018,83
1,77%	30-03-21	PAGO TOTAL MES	\$ 0,00	3,70%	\$0,00	\$400,780,04	30	578,37	73,597,20
1,76%	30-04-21	PAGO TOTAL MES	\$ 0,00	3,70%	\$0,00	\$400,780,04	31	594,31	74,191,52
1,82%	30-05-21	PAGO TOTAL MES	\$ 0,00	3,70%	\$0,00	\$400,780,04	30	594,57	74,786,09
1,91%	30-06-21	PAGO TOTAL MES	\$ 0,00	3,70%	\$0,00	\$400,780,04	31	644,53	75,430,62
1,90%	30-07-21	PAGO TOTAL MES	\$ 0,00	3,70%	\$0,00	\$400,780,04	30	620,48	76,051,10
1,99%	30-08-21	PAGO TOTAL MES	\$ 0,00	3,70%	\$0,00	\$400,780,04	31	671,28	76,722,38
2,05%	30-09-21	PAGO TOTAL MES	\$ 0,00	3,70%	\$0,00	\$400,780,04	31	691,34	77,413,72
2,22%	30-10-21	PAGO TOTAL MES	\$ 0,00	3,70%	\$0,00	\$400,780,04	30	723,94	78,137,66
2,65%	30-11-21	PAGO TOTAL MES	\$ 0,00	3,70%	\$0,00	\$400,780,04	31	891,27	79,028,93
3,08%	30-12-21	PAGO TOTAL MES	\$ 0,00	3,70%	\$0,00	\$400,780,04	30	1,000,51	80,029,45
3,47%	30-01-22	PAGO TOTAL MES	\$ 0,00	3,70%	\$0,00	\$400,780,04	31	1,162,80	81,192,25
4,31%	28-02-22	PAGO TOTAL MES	\$ 0,00	3,70%	\$0,00	\$400,780,04	29	1,345,93	82,538,18
4,97%	30-03-22	PAGO TOTAL MES	\$ 0,00	3,70%	\$0,00	\$400,780,04	30	1,600,96	84,139,14

CEDULA	FECHA	CONCEPTO	VALOR PAGADO (MESADA)	PARTICIPACION	VALOR CUOTA PARTE	VALOR CUOTA PARTE ACUMULADO	DIAS DE MORA	INTERESES	INTERES ACUMULADO
5,97%	30-04-22	PAGO TOTAL MES	\$ 0,00	3,70%	\$0,00	\$400,780,04	31	1,978,64	86,117,78
7,04%	30-05-22	PAGO TOTAL MES	\$ 0,00	3,70%	\$0,00	\$400,780,04	30	2,247,32	88,365,10
7,72%	30-06-22	PAGO TOTAL MES	\$ 0,00	3,70%	\$0,00	\$400,780,04	31	2,539,31	90,904,41
9,30%	30-07-22	PAGO TOTAL MES	\$ 0,00	3,70%	\$0,00	\$400,780,04	30	2,940,03	93,844,45
10,57%	30-08-22	PAGO TOTAL MES	\$ 0,00	3,70%	\$0,00	\$400,780,04	31	3,434,81	97,279,26
10,99%	30-09-22	PAGO TOTAL MES	\$ 0,00	3,70%	\$0,00	\$400,780,04	31	3,564,99	100,844,25
11,60%	30-10-22	PAGO TOTAL MES	\$ 0,00	3,70%	\$0,00	\$400,780,04	30	3,631,64	104,475,89
12,63%	30-11-22	PAGO TOTAL MES	\$ 0,00	3,70%	\$0,00	\$400,780,04	31	4,069,03	108,544,92
13,42%	30-12-22	PAGO TOTAL MES	\$ 0,00	3,70%	\$0,00	\$400,780,04	30	4,169,70	112,714,62
13,91%	30-01-23	PAGO TOTAL MES	\$ 0,00	3,70%	\$0,00	\$400,780,04	31	4,457,78	117,172,39
14,39%	28-02-23	PAGO TOTAL MES	\$ 0,00	3,70%	\$0,00	\$400,780,04	29	4,304,00	121,476,40
13,31%	30-03-23	PAGO TOTAL MES	\$ 0,00	3,70%	\$0,00	\$400,780,04	30	4,137,40	125,613,80
12,53%	30-04-23	PAGO TOTAL MES	\$ 0,00	3,70%	\$0,00	\$400,780,04	31	4,038,49	129,652,29
12,57%	30-05-23	PAGO TOTAL MES	\$ 0,00	3,70%	\$0,00	\$400,780,04	30	3,919,40	133,571,69
13,02%	30-06-23	PAGO TOTAL MES	\$ 0,00	3,70%	\$0,00	\$400,780,04	31	4,187,90	137,759,59
13,58%	30-07-23	PAGO TOTAL MES	\$ 0,00	3,70%	\$0,00	\$400,780,04	30	4,216,62	141,976,21
13,71%	30-08-23	PAGO TOTAL MES	\$ 0,00	3,70%	\$0,00	\$400,780,04	31	4,397,30	146,373,51
13,07%	30-09-23	PAGO TOTAL MES	\$ 0,00	3,70%	\$0,00	\$400,780,04	31	4,203,11	150,576,63
13,09%	30-10-23	PAGO TOTAL MES	\$ 0,00	3,70%	\$0,00	\$400,780,04	30	4,072,73	154,649,36
12,76%	30-11-23	PAGO TOTAL MES	\$ 0,00	3,70%	\$0,00	\$400,780,04	31	4,108,69	158,758,05
12,63%	30-12-23	PAGO TOTAL MES	\$ 0,00	3,70%	\$0,00	\$400,780,04	30	3,937,13	162,695,18
11,62%	30-01-24	PAGO TOTAL MES	\$ 0,00	3,70%	\$0,00	\$400,780,04	31	3,759,42	166,454,59
11,07%	28-02-24	PAGO TOTAL MES	\$ 0,00	3,70%	\$0,00	\$400,780,04	29	3,357,17	169,811,76
10,85%	30-03-24	PAGO TOTAL MES	\$ 0,00	3,70%	\$0,00	\$400,780,04	31	3,521,65	173,333,41
10,56%	30-04-24	PAGO TOTAL MES	\$ 0,00	3,70%	\$0,00	\$400,780,04	31	3,431,71	176,765,12
10,24%	30-05-24	PAGO TOTAL MES	\$ 0,00	3,70%	\$0,00	\$400,780,04	30	3,224,29	179,989,41
10,14%	30-06-24	PAGO TOTAL MES	\$ 0,00	3,70%	\$0,00	\$400,780,04	31	3,301,06	183,290,47

CONSOLIDADO DE LIQUIDACION DE CRÉDITO Y COSTAS

PENSIONADO	VARON MIGUEL ANGEL		
CEDULA DE CIUDADANIA	2,228,201		
TOTAL CAPITAL CUOTAS PARTES	CON CORTE A	30-04-17	\$ 400,780,04
INTERESES ANTES DE LEY 1066 DE 2006	CON CORTE A	28-07-06	\$ 0,00
INTERESES LEY 1066 DE 2006	CON CORTE A	30-06-24	\$ 183,290,47
COSTAS PROCESALES (8%)	PROCESO No.	17-214	\$ 46,725,64

TOTAL LIQUIDACIÓN DE CRÉDITO Y COSTAS

\$ 630,796,15

ELABORÓ: CCS/DMPP
 APROBÓ: RAÚL RUEDA
 5/08/2024



ACTUALIZACION LIQUIDACION DE CREDITO Y COSTAS

PENSIONADO

NAVARRO CRIADO NELSON

CEDULA DE CIUDADANIA

8,278,785

 ENTIDAD : **MUNICIPIO DE CACERES - ANTIOQUIA**

RESOLUCION No.: 1219 de 20-11-09

FECHA DE RECONOCIMIENTO: 2005-07-12

PORCENTAJE DE CONCURRENCIA

9,24%

CUANTIA INICIAL \$ 122,444,88

LEY 68 de 1923 Art. 9	12,00%
FECHA ENVIO CUENTA DE COBRO	06-10-16

FECHA INICIO	30-09-16
FECHA CORTE DE CAPITAL	30-04-17
FECHA CORTE DE INTERESES	30-06-24

PENSION INICIAL \$ 1,325,441,05

PROCESO No. 17-215

CEDULA	FECHA	CONCEPTO	VALOR PAGADO (MESADA)	PARTICIPACION	VALOR CUOTA PARTE	VALOR CUOTA PARTE ACUMULADO	DIAS DE MORA	INTERESES	INTERES ACUMULADO
DTF						\$0.00			0.00
7,18%	30-09-16	PAGO TOTAL MES	\$ 2,084,603.00	9,24%	\$192,617.32	\$192,617.32	31	0,00	0,00
7,09%	30-10-16	PAGO TOTAL MES	\$ 2,084,603.00	9,24%	\$192,617.32	\$385,234.63	30	1,087,51	1,087,51
7,01%	30-11-16	PAGO TOTAL MES	\$ 2,084,603.00	9,24%	\$192,617.32	\$577,851.95	31	2,223,14	3,310,65
6,92%	30-12-16	PAGO TOTAL MES	\$ 4,169,206.00	9,24%	\$385,234.63	\$963,086.59	30	3,186,66	6,497,31
6,94%	30-01-17	PAGO TOTAL MES	\$ 2,204,468.00	9,24%	\$203,692.84	\$1,166,779.43	31	5,504,02	12,001,33
6,78%	28-02-17	PAGO TOTAL MES	\$ 2,204,468.00	9,24%	\$203,692.84	\$1,370,472.27	29	6,097,24	18,098,57
6,65%	30-03-17	PAGO TOTAL MES	\$ 2,204,468.00	9,24%	\$203,692.84	\$1,574,165.12	30	7,271,34	25,369,91
6,53%	30-04-17	PAGO TOTAL MES	\$ 2,204,468.00	9,24%	\$203,692.84	\$1,777,857.96	31	8,479,91	33,849,81
6,17%	30-05-17	PAGO TOTAL MES	\$ 0,00	9,24%	\$0,00	\$1,777,857.96	30	8,770,29	42,620,10
5,96%	30-06-17	PAGO TOTAL MES	\$ 0,00	9,24%	\$0,00	\$1,777,857.96	31	8,762,92	51,383,02
5,65%	30-07-17	PAGO TOTAL MES	\$ 0,00	9,24%	\$0,00	\$1,777,857.96	30	8,049,44	59,432,46
5,58%	30-08-17	PAGO TOTAL MES	\$ 0,00	9,24%	\$0,00	\$1,777,857.96	31	8,217,84	67,650,30
5,52%	30-09-17	PAGO TOTAL MES	\$ 0,00	9,24%	\$0,00	\$1,777,857.96	31	8,131,61	75,781,91
5,46%	30-10-17	PAGO TOTAL MES	\$ 0,00	9,24%	\$0,00	\$1,777,857.96	30	7,785,24	83,567,16
5,35%	30-11-17	PAGO TOTAL MES	\$ 0,00	9,24%	\$0,00	\$1,777,857.96	31	7,887,05	91,454,21
5,28%	30-12-17	PAGO TOTAL MES	\$ 0,00	9,24%	\$0,00	\$1,777,857.96	30	7,534,55	98,988,76
5,21%	30-01-18	PAGO TOTAL MES	\$ 0,00	9,24%	\$0,00	\$1,777,857.96	31	7,685,38	106,674,14
5,07%	28-02-18	PAGO TOTAL MES	\$ 0,00	9,24%	\$0,00	\$1,777,857.96	29	6,999,71	113,673,85
5,01%	30-03-18	PAGO TOTAL MES	\$ 0,00	9,24%	\$0,00	\$1,777,857.96	30	7,157,76	120,831,61
4,90%	30-04-18	PAGO TOTAL MES	\$ 0,00	9,24%	\$0,00	\$1,777,857.96	31	7,237,95	128,069,56
4,70%	30-05-18	PAGO TOTAL MES	\$ 0,00	9,24%	\$0,00	\$1,777,857.96	30	6,724,06	134,793,62
4,60%	30-06-18	PAGO TOTAL MES	\$ 0,00	9,24%	\$0,00	\$1,777,857.96	31	6,803,79	141,597,41
4,57%	30-07-18	PAGO TOTAL MES	\$ 0,00	9,24%	\$0,00	\$1,777,857.96	30	6,541,84	148,139,25
4,53%	30-08-18	PAGO TOTAL MES	\$ 0,00	9,24%	\$0,00	\$1,777,857.96	31	6,702,32	154,841,58
4,53%	30-09-18	PAGO TOTAL MES	\$ 0,00	9,24%	\$0,00	\$1,777,857.96	31	6,702,32	161,543,90
4,43%	30-10-18	PAGO TOTAL MES	\$ 0,00	9,24%	\$0,00	\$1,777,857.96	30	6,345,36	167,889,26
4,42%	30-11-18	PAGO TOTAL MES	\$ 0,00	9,24%	\$0,00	\$1,777,857.96	31	6,542,75	174,432,01
4,54%	30-12-18	PAGO TOTAL MES	\$ 0,00	9,24%	\$0,00	\$1,777,857.96	30	6,499,76	180,931,77
4,56%	30-01-19	PAGO TOTAL MES	\$ 0,00	9,24%	\$0,00	\$1,777,857.96	31	6,745,82	187,677,59
4,57%	28-02-19	PAGO TOTAL MES	\$ 0,00	9,24%	\$0,00	\$1,777,857.96	29	6,323,39	194,000,98
4,55%	30-03-19	PAGO TOTAL MES	\$ 0,00	9,24%	\$0,00	\$1,777,857.96	30	6,513,78	200,514,76
4,54%	30-04-19	PAGO TOTAL MES	\$ 0,00	9,24%	\$0,00	\$1,777,857.96	31	6,716,82	207,231,58
4,50%	30-05-19	PAGO TOTAL MES	\$ 0,00	9,24%	\$0,00	\$1,777,857.96	30	6,443,63	213,675,21
4,52%	30-06-19	PAGO TOTAL MES	\$ 0,00	9,24%	\$0,00	\$1,777,857.96	31	6,687,82	220,363,04
4,47%	30-07-19	PAGO TOTAL MES	\$ 0,00	9,24%	\$0,00	\$1,777,857.96	30	6,401,52	226,764,56
4,43%	30-08-19	PAGO TOTAL MES	\$ 0,00	9,24%	\$0,00	\$1,777,857.96	31	6,557,26	233,321,82
4,48%	30-09-19	PAGO TOTAL MES	\$ 0,00	9,24%	\$0,00	\$1,777,857.96	31	6,629,81	239,951,63
4,41%	30-10-19	PAGO TOTAL MES	\$ 0,00	9,24%	\$0,00	\$1,777,857.96	30	6,317,27	246,268,91
4,43%	30-11-19	PAGO TOTAL MES	\$ 0,00	9,24%	\$0,00	\$1,777,857.96	31	6,557,26	252,826,17
4,52%	30-12-19	PAGO TOTAL MES	\$ 0,00	9,24%	\$0,00	\$1,777,857.96	30	6,471,70	259,297,87
4,54%	30-01-20	PAGO TOTAL MES	\$ 0,00	9,24%	\$0,00	\$1,777,857.96	31	6,716,82	266,014,69
4,46%	28-02-20	PAGO TOTAL MES	\$ 0,00	9,24%	\$0,00	\$1,777,857.96	29	6,174,20	272,188,89
4,50%	30-03-20	PAGO TOTAL MES	\$ 0,00	9,24%	\$0,00	\$1,777,857.96	31	6,660,27	278,849,16
4,55%	30-04-20	PAGO TOTAL MES	\$ 0,00	9,24%	\$0,00	\$1,777,857.96	31	6,731,32	285,580,48
4,29%	30-05-20	PAGO TOTAL MES	\$ 0,00	9,24%	\$0,00	\$1,777,857.96	30	6,148,64	291,729,13
3,76%	30-06-20	PAGO TOTAL MES	\$ 0,00	9,24%	\$0,00	\$1,777,857.96	31	5,582,07	297,311,19
3,34%	30-07-20	PAGO TOTAL MES	\$ 0,00	9,24%	\$0,00	\$1,777,857.96	30	4,807,34	302,118,53
2,79%	30-08-20	PAGO TOTAL MES	\$ 0,00	9,24%	\$0,00	\$1,777,857.96	31	4,159,95	306,278,48
2,39%	30-09-20	PAGO TOTAL MES	\$ 0,00	9,24%	\$0,00	\$1,777,857.96	31	3,569,94	309,848,42
2,03%	30-10-20	PAGO TOTAL MES	\$ 0,00	9,24%	\$0,00	\$1,777,857.96	30	2,939,06	312,787,48
1,96%	30-11-20	PAGO TOTAL MES	\$ 0,00	9,24%	\$0,00	\$1,777,857.96	31	2,933,31	315,720,80
1,93%	30-12-20	PAGO TOTAL MES	\$ 0,00	9,24%	\$0,00	\$1,777,857.96	30	2,795,54	318,516,34
1,91%	30-01-21	PAGO TOTAL MES	\$ 0,00	9,24%	\$0,00	\$1,777,857.96	31	2,859,13	321,375,47
1,81%	28-02-21	PAGO TOTAL MES	\$ 0,00	9,24%	\$0,00	\$1,777,857.96	29	2,535,65	323,911,12
1,77%	30-03-21	PAGO TOTAL MES	\$ 0,00	9,24%	\$0,00	\$1,777,857.96	30	2,565,64	326,476,76
1,76%	30-04-21	PAGO TOTAL MES	\$ 0,00	9,24%	\$0,00	\$1,777,857.96	31	2,636,37	329,113,13
1,82%	30-05-21	PAGO TOTAL MES	\$ 0,00	9,24%	\$0,00	\$1,777,857.96	30	2,637,52	331,750,65
1,91%	30-06-21	PAGO TOTAL MES	\$ 0,00	9,24%	\$0,00	\$1,777,857.96	31	2,859,13	334,609,78
1,90%	30-07-21	PAGO TOTAL MES	\$ 0,00	9,24%	\$0,00	\$1,777,857.96	30	2,752,46	337,362,24
1,99%	30-08-21	PAGO TOTAL MES	\$ 0,00	9,24%	\$0,00	\$1,777,857.96	31	2,977,81	340,340,05
2,05%	30-09-21	PAGO TOTAL MES	\$ 0,00	9,24%	\$0,00	\$1,777,857.96	31	3,066,76	343,406,81
2,22%	30-10-21	PAGO TOTAL MES	\$ 0,00	9,24%	\$0,00	\$1,777,857.96	30	3,211,39	346,618,21
2,65%	30-11-21	PAGO TOTAL MES	\$ 0,00	9,24%	\$0,00	\$1,777,857.96	31	3,953,69	350,571,90
3,08%	30-12-21	PAGO TOTAL MES	\$ 0,00	9,24%	\$0,00	\$1,777,857.96	30	4,438,27	355,010,17
3,47%	30-01-22	PAGO TOTAL MES	\$ 0,00	9,24%	\$0,00	\$1,777,857.96	31	5,158,18	360,168,35
4,31%	28-02-22	PAGO TOTAL MES	\$ 0,00	9,24%	\$0,00	\$1,777,857.96	29	5,970,52	366,138,87
4,97%	30-03-22	PAGO TOTAL MES	\$ 0,00	9,24%	\$0,00	\$1,777,857.96	30	7,101,87	373,240,74

CEDULA	FECHA	CONCEPTO	VALOR PAGADO (MESADA)	PARTICIPACION	VALOR CUOTA PARTE	VALOR CUOTA PARTE ACUMULADO	DIAS DE MORA	INTERESES	INTERES ACUMULADO
5,97%	30-04-22	PAGO TOTAL MES	\$ 0,00	9,24%	\$0,00	\$1,777,857,96	31	8,777,24	382,017,97
7,04%	30-05-22	PAGO TOTAL MES	\$ 0,00	9,24%	\$0,00	\$1,777,857,96	30	9,969,10	391,987,08
7,72%	30-06-22	PAGO TOTAL MES	\$ 0,00	9,24%	\$0,00	\$1,777,857,96	31	11,264,38	403,251,45
9,30%	30-07-22	PAGO TOTAL MES	\$ 0,00	9,24%	\$0,00	\$1,777,857,96	30	13,041,97	416,293,43
10,57%	30-08-22	PAGO TOTAL MES	\$ 0,00	9,24%	\$0,00	\$1,777,857,96	31	15,236,81	431,530,24
10,99%	30-09-22	PAGO TOTAL MES	\$ 0,00	9,24%	\$0,00	\$1,777,857,96	31	15,814,28	447,344,51
11,60%	30-10-22	PAGO TOTAL MES	\$ 0,00	9,24%	\$0,00	\$1,777,857,96	30	16,109,93	463,454,44
12,63%	30-11-22	PAGO TOTAL MES	\$ 0,00	9,24%	\$0,00	\$1,777,857,96	31	18,050,18	481,504,63
13,42%	30-12-22	PAGO TOTAL MES	\$ 0,00	9,24%	\$0,00	\$1,777,857,96	30	18,496,76	500,001,39
13,91%	30-01-23	PAGO TOTAL MES	\$ 0,00	9,24%	\$0,00	\$1,777,857,96	31	19,774,67	519,776,06
14,39%	28-02-23	PAGO TOTAL MES	\$ 0,00	9,24%	\$0,00	\$1,777,857,96	29	19,092,53	538,868,60
13,31%	30-03-23	PAGO TOTAL MES	\$ 0,00	9,24%	\$0,00	\$1,777,857,96	30	18,353,50	557,222,10
12,53%	30-04-23	PAGO TOTAL MES	\$ 0,00	9,24%	\$0,00	\$1,777,857,96	31	17,914,70	575,136,80
12,57%	30-05-23	PAGO TOTAL MES	\$ 0,00	9,24%	\$0,00	\$1,777,857,96	30	17,386,44	592,523,24
13,02%	30-06-23	PAGO TOTAL MES	\$ 0,00	9,24%	\$0,00	\$1,777,857,96	31	18,577,51	611,100,75
13,58%	30-07-23	PAGO TOTAL MES	\$ 0,00	9,24%	\$0,00	\$1,777,857,96	30	18,704,91	629,805,66
13,71%	30-08-23	PAGO TOTAL MES	\$ 0,00	9,24%	\$0,00	\$1,777,857,96	31	19,506,40	649,312,05
13,07%	30-09-23	PAGO TOTAL MES	\$ 0,00	9,24%	\$0,00	\$1,777,857,96	31	18,644,99	667,957,04
13,09%	30-10-23	PAGO TOTAL MES	\$ 0,00	9,24%	\$0,00	\$1,777,857,96	30	18,066,61	686,023,65
12,76%	30-11-23	PAGO TOTAL MES	\$ 0,00	9,24%	\$0,00	\$1,777,857,96	31	18,226,14	704,249,79
12,63%	30-12-23	PAGO TOTAL MES	\$ 0,00	9,24%	\$0,00	\$1,777,857,96	30	17,465,07	721,714,86
11,62%	30-01-24	PAGO TOTAL MES	\$ 0,00	9,24%	\$0,00	\$1,777,857,96	31	16,676,75	738,391,61
11,07%	28-02-24	PAGO TOTAL MES	\$ 0,00	9,24%	\$0,00	\$1,777,857,96	29	14,892,40	753,284,01
10,85%	30-03-24	PAGO TOTAL MES	\$ 0,00	9,24%	\$0,00	\$1,777,857,96	31	15,622,01	768,906,02
10,56%	30-04-24	PAGO TOTAL MES	\$ 0,00	9,24%	\$0,00	\$1,777,857,96	31	15,223,03	784,129,05
10,24%	30-05-24	PAGO TOTAL MES	\$ 0,00	9,24%	\$0,00	\$1,777,857,96	30	14,302,93	798,431,98
10,14%	30-06-24	PAGO TOTAL MES	\$ 0,00	9,24%	\$0,00	\$1,777,857,96	31	14,643,50	813,075,48

CONSOLIDADO DE LIQUIDACION DE CRÉDITO Y COSTAS

PENSIONADO	NAVARRO CRIADO NELSON		
CEDULA DE CIUDADANIA	8,278,785		
TOTAL CAPITAL CUOTAS PARTES	CON CORTE A	30-04-17	\$ 1,777,857,96
INTERESES ANTES DE LEY 1066 DE 2006	CON CORTE A	28-07-06	\$ 0,00
INTERESES LEY 1066 DE 2006	CON CORTE A	30-06-24	\$ 813,075,48
COSTAS PROCESALES (8%)	PROCESO No.	17-215	\$ 207,274,68

TOTAL LIQUIDACIÓN DE CRÉDITO Y COSTAS

\$ 2,798,208,11

ELABORÓ: CCS/DMPM
APROBÓ: RAÚL RUEDA
5/08/2024



LIQUIDACION DE CREDITO Y COSTAS

PENSIONADO HERRERA LOPEZ GUILLERMO CEDULA DE CIUDADANIA 2,422,663

ENTIDAD : MUNICIPIO DE SILVANIA

RESOLUCION No.: 19 de 26-01-99

FECHA DE RECONOCIMIENTO: 1994-09-02

PORCENTAJE DE CONCURRENCIA

0,81%

CUANTIA INICIAL \$ 1,670,95

PENSION INICIAL \$ 207,419,48

PROCESO No. 23-213

LEY 68 de 1923 Art. 9	12,00%
FECHA ENVIO CUENTA DE COBRO	14-01-21

FECHA INICIO	30-12-20
FECHA CORTE DE CAPITAL	30-12-22
FECHA CORTE DE INTERESES	30-06-24

CEDULA	FECHA	CONCEPTO	VALOR PAGADO (MESADA)	PARTICIPACION	VALOR CUOTA PARTE	VALOR CUOTA PARTE ACUMULADO	DIAS DE MORA	INTERESES	INTERES ACUMULADO
DTF						\$0,00			0,00
1,93%	30-12-20	PAGO TOTAL MES	\$ 2,892,050,00	0,81%	\$23,425,61	\$23,425,61	30	0,00	0,00
1,91%	30-01-21	PAGO TOTAL MES	\$ 0,00	0,81%	\$0,00	\$23,425,61	31	37,67	37,67
1,81%	28-02-21	PAGO TOTAL MES	\$ 0,00	0,81%	\$0,00	\$23,425,61	29	33,41	71,08
1,77%	30-03-21	PAGO TOTAL MES	\$ 0,00	0,81%	\$0,00	\$23,425,61	30	33,81	104,89
1,76%	30-04-21	PAGO TOTAL MES	\$ 0,00	0,81%	\$0,00	\$23,425,61	31	34,74	139,63
1,82%	30-05-21	PAGO TOTAL MES	\$ 0,00	0,81%	\$0,00	\$23,425,61	30	34,75	174,38
1,91%	30-06-21	PAGO TOTAL MES	\$ 0,00	0,81%	\$0,00	\$23,425,61	31	37,67	212,05
1,90%	30-07-21	PAGO TOTAL MES	\$ 0,00	0,81%	\$0,00	\$23,425,61	30	36,27	248,32
1,99%	30-08-21	PAGO TOTAL MES	\$ 0,00	0,81%	\$0,00	\$23,425,61	31	39,24	287,56
2,05%	30-09-21	PAGO TOTAL MES	\$ 0,00	0,81%	\$0,00	\$23,425,61	31	40,41	327,96
2,22%	30-10-21	PAGO TOTAL MES	\$ 0,00	0,81%	\$0,00	\$23,425,61	30	42,31	370,28
2,65%	30-11-21	PAGO TOTAL MES	\$ 0,00	0,81%	\$0,00	\$23,425,61	31	52,10	422,37
3,08%	30-12-21	PAGO TOTAL MES	\$ 0,00	0,81%	\$0,00	\$23,425,61	30	58,48	480,85
3,47%	30-01-22	PAGO TOTAL MES	\$ 0,00	0,81%	\$0,00	\$23,425,61	31	67,97	548,82
4,31%	28-02-22	PAGO TOTAL MES	\$ 0,00	0,81%	\$0,00	\$23,425,61	29	78,67	627,49
4,97%	30-03-22	PAGO TOTAL MES	\$ 0,00	0,81%	\$0,00	\$23,425,61	30	93,58	721,07
5,97%	30-04-22	PAGO TOTAL MES	\$ 0,00	0,81%	\$0,00	\$23,425,61	31	115,65	836,72
7,04%	30-05-22	PAGO TOTAL MES	\$ 0,00	0,81%	\$0,00	\$23,425,61	30	131,36	968,07
7,72%	30-06-22	PAGO TOTAL MES	\$ 0,00	0,81%	\$0,00	\$23,425,61	31	148,42	1,116,50
9,30%	30-07-22	PAGO TOTAL MES	\$ 0,00	0,81%	\$0,00	\$23,425,61	30	171,85	1,288,34
10,57%	30-08-22	PAGO TOTAL MES	\$ 0,00	0,81%	\$0,00	\$23,425,61	31	200,76	1,489,11
10,99%	30-09-22	PAGO TOTAL MES	\$ 0,00	0,81%	\$0,00	\$23,425,61	31	208,37	1,697,48
11,60%	30-10-22	PAGO TOTAL MES	\$ 0,00	0,81%	\$0,00	\$23,425,61	30	212,27	1,909,75
12,63%	30-11-22	PAGO TOTAL MES	\$ 0,00	0,81%	\$0,00	\$23,425,61	31	237,83	2,147,58
13,42%	30-12-22	PAGO TOTAL MES	\$ 3,103,762,00	0,81%	\$25,140,47	\$48,566,08	30	243,72	2,391,30
13,91%	30-01-23	PAGO TOTAL MES	\$ 0,00	0,81%	\$0,00	\$48,566,08	31	540,19	2,931,49
14,39%	28-02-23	PAGO TOTAL MES	\$ 0,00	0,81%	\$0,00	\$48,566,08	29	521,55	3,453,05
13,31%	30-03-23	PAGO TOTAL MES	\$ 0,00	0,81%	\$0,00	\$48,566,08	30	501,37	3,954,41
12,53%	30-04-23	PAGO TOTAL MES	\$ 0,00	0,81%	\$0,00	\$48,566,08	31	489,38	4,443,79
12,57%	30-05-23	PAGO TOTAL MES	\$ 0,00	0,81%	\$0,00	\$48,566,08	30	474,95	4,918,74
13,02%	30-06-23	PAGO TOTAL MES	\$ 0,00	0,81%	\$0,00	\$48,566,08	31	507,49	5,426,22
13,58%	30-07-23	PAGO TOTAL MES	\$ 0,00	0,81%	\$0,00	\$48,566,08	30	510,97	5,937,19
13,71%	30-08-23	PAGO TOTAL MES	\$ 0,00	0,81%	\$0,00	\$48,566,08	31	532,86	6,470,05
13,07%	30-09-23	PAGO TOTAL MES	\$ 0,00	0,81%	\$0,00	\$48,566,08	31	509,33	6,979,38
13,09%	30-10-23	PAGO TOTAL MES	\$ 0,00	0,81%	\$0,00	\$48,566,08	30	493,53	7,472,91
12,76%	30-11-23	PAGO TOTAL MES	\$ 0,00	0,81%	\$0,00	\$48,566,08	31	497,89	7,970,79
12,63%	30-12-23	PAGO TOTAL MES	\$ 0,00	0,81%	\$0,00	\$48,566,08	30	477,10	8,447,89
11,62%	30-01-24	PAGO TOTAL MES	\$ 0,00	0,81%	\$0,00	\$48,566,08	31	455,56	8,903,45
11,07%	28-02-24	PAGO TOTAL MES	\$ 0,00	0,81%	\$0,00	\$48,566,08	29	406,82	9,310,27
10,85%	30-03-24	PAGO TOTAL MES	\$ 0,00	0,81%	\$0,00	\$48,566,08	31	426,75	9,737,02
10,56%	30-04-24	PAGO TOTAL MES	\$ 0,00	0,81%	\$0,00	\$48,566,08	31	415,85	10,152,87
10,24%	30-05-24	PAGO TOTAL MES	\$ 0,00	0,81%	\$0,00	\$48,566,08	30	390,72	10,543,59
10,14%	30-06-24	PAGO TOTAL MES	\$ 0,00	0,81%	\$0,00	\$48,566,08	31	400,02	10,943,61

CONSOLIDADO DE LIQUIDACION DE CRÉDITO Y COSTAS

PENSIONADO	HERRERA LOPEZ GUILLERMO
CEDULA DE CIUDADANIA	2,422,663
TOTAL CAPITAL CUOTAS PARTES	CON CORTE A 30-12-22 \$ 48,566,08
INTERESES ANTES DE LEY 1066 DE 2006	CON CORTE A 28-07-06 \$ 0,00
INTERESES LEY 1066 DE 2006	CON CORTE A 30-06-24 \$ 10,943,61
COSTAS PROCESALES (8%)	PROCESO No. 23-213 \$ 4,760,77

TOTAL LIQUIDACIÓN DE CRÉDITO Y COSTAS
\$ 64,270,46



LIQUIDACION DE CREDITO Y COSTAS

PENSIONADO SANCHEZ QUINTERO CESAR TULIO CEDULA DE CIUDADANIA 1,756,942

PROCESO: 24-082

ENTIDAD: MUNICIPIO RIO DE ORO - CESAR

CONSOLIDADO DE LIQUIDACION DE CRÉDITO Y COSTAS

PENSIONADO	SANCHEZ QUINTERO CESAR TULIO		
CEDULA DE CIUDADANIA	1,756,942		
TOTAL CAPITAL CUOTAS PARTES	CON CORTE A	30-12-22	\$ 1,622,995,00
INTERESES ANTES DE LEY 1066 DE 2006	CON CORTE A	28-07-06	\$ 0,00
INTERESES LEY 1066 DE 2006	CON CORTE A	30-06-24	\$ 285,332,30
COSTAS PROCESALES (8%)	PROCESO	24-082	\$ 152,666,18

TOTAL LIQUIDACIÓN DE CRÉDITO Y COSTAS

\$ 2,060,993,48

ELABORÓ: CCS/DMPM

APROBÓ: RAÚL RUEDA

5/08/2024

REPORTE DE MOVIMIENTOS POR PERIODO CUENTAS POR COBRAR

Penisionado	SANCHEZ QUINTERO CESAR TULIO	Número documento	1756942	Tipo documento	CC
Entidad	MUNICIPIO RIO DE ORO-CESAR	NIT Entidad	892300123	Concurrencia	28,13%
Tipo pensión	Vejez	Resolución	00376	Fecha resolución	09/05/2002
Efectividad	02/02/2000	Mesada	0,00	Estado	
Tipo cotizante	Causante	Fecha defunción	01/01/1900	Grupo pensional	E
Observación					

Entidades:

NIT	Nombre Entidad	Concurrencia	Fecha inicio	Fecha corte de capital	Fecha corte de intereses
892300123	MUNICIPIO RIO DE ORO-CESAR	28,13%	01/12/2022	30/12/2022	
899999010	CAJA NACIONAL DE PREVISION SOCIAL EICE EN LIQUIDACION	66,69%			
899999734	FONDO DE PREVISIÓN SOCIAL DEL CONGRESO DE LA REPÚBLICA	5,18%			30/06/2024

Sustitutos:

El pensionado no tiene sustitutos

Periodo	Mesada	Valor Cuota Parte	Saldo Capital	Intereses	Saldo interés	Total Saldos	DTF	Días
202212	5.769.624,00	1.622.995,00	1.622.995,00	0,00	0,00	1.622.995,00	13,42%	31
202301	0,00	0,00	1.622.995,00	18.052,06	18.052,06	1.641.047,06	13,91%	31
202302	0,00	0,00	1.622.995,00	16.825,26	34.877,32	1.657.872,32	14,39%	28
202303	0,00	0,00	1.622.995,00	17.316,15	52.193,47	1.675.188,47	13,31%	31
202304	0,00	0,00	1.622.995,00	15.823,95	68.017,42	1.691.012,42	12,53%	30
202305	0,00	0,00	1.622.995,00	16.403,60	84.421,02	1.707.416,02	12,57%	31
202306	0,00	0,00	1.622.995,00	16.409,30	100.830,32	1.723.825,32	13,02%	30
202307	0,00	0,00	1.622.995,00	17.647,75	118.478,07	1.741.473,07	13,58%	31
202308	0,00	0,00	1.622.995,00	17.807,16	136.285,23	1.759.280,23	13,71%	31
202309	0,00	0,00	1.622.995,00	16.468,90	152.754,12	1.775.749,12	13,07%	30
202310	0,00	0,00	1.622.995,00	17.045,42	169.799,55	1.792.794,55	13,09%	31
202311	0,00	0,00	1.622.995,00	16.098,99	185.898,54	1.808.893,54	12,76%	30
202312	0,00	0,00	1.622.995,00	16.477,80	202.376,34	1.825.371,34	12,63%	31
202401	0,00	0,00	1.622.995,00	15.224,00	217.600,34	1.840.595,34	11,62%	31
202402	0,00	0,00	1.622.995,00	13.595,16	231.195,51	1.854.190,51	11,07%	29
202403	0,00	0,00	1.622.995,00	14.261,15	245.456,65	1.868.451,65	10,85%	31
202404	0,00	0,00	1.622.995,00	13.446,74	258.903,39	1.881.898,39	10,56%	30
202405	0,00	0,00	1.622.995,00	13.494,01	272.397,40	1.895.392,40	10,24%	31
202406	0,00	0,00	1.622.995,00	12.934,90	285.332,30	1.908.327,30	10,14%	30
TOTALES	5.769.624,00	1.622.995,00		285.332,30				

SALDO TOTAL CAPITAL:	1.622.995,00
SALDO TOTAL INTERESES:	285.332,30
TOTAL LIQUIDACION CREDITO:	1.908.327,30



LIQUIDACION DE CREDITO Y COSTAS

PENSIONADO SANTANA DURAN HECTOR ONOFRE CEDULA DE CIUDADANIA 1,757,165

PROCESO: 24-082


ENTIDAD: MUNICIPIO RIO DE ORO - CESAR

CONSOLIDADO DE LIQUIDACION DE CRÉDITO Y COSTAS

PENSIONADO	SANTANA DURAN HECTOR ONOFRE		
CEDULA DE CIUDADANIA	1,757,165		
TOTAL CAPITAL CUOTAS PARTES	CON CORTE A	30-12-22	\$ 247,830,00
INTERESES ANTES DE LEY 1066 DE 2006	CON CORTE A	28-07-06	\$ 0,00
INTERESES LEY 1066 DE 2006	CON CORTE A	30-06-24	\$ 43,570,01
COSTAS PROCESALES (8%)	PROCESO	24-082	\$ 23,312,00

TOTAL LIQUIDACIÓN DE CRÉDITO Y COSTAS	\$ 314,712,01
--	----------------------

ELABORÓ: CCS/DMPM
APROBÓ: RAÚL RUEDA
5/08/2024



Penisionado	SANTANA DURAN HECTOR ONOFRE	Número documento	1757165	Tipo documento	CC
Entidad	MUNICIPIO RIO DE ORO-CESAR	NIT Entidad	892300123	Concurrencia	1,84%
Tipo pensión	Vejez	Resolución	0091	Fecha resolución	03/02/2011
Efectividad	03/02/2011	Mesada	0,00	Estado	
Tipo cotizante	Causante	Fecha defunción	01/01/1900	Grupo pensional	E
Observación					

Entidades:

NIT	Nombre Entidad	Concurrencia	Fecha inicio	Fecha corte de capital	Fecha corte de intereses
860013816	INSTITUTO DE SEGUROS SOCIALES	34,99%	01/12/2022	30/12/2022	
892300123	MUNICIPIO RIO DE ORO-CESAR	1,84%			
899999010	CAJA NACIONAL DE PREVISION SOCIAL EICE EN LIQUIDACION	31,51%			
899999734	FONDO DE PREVISIÓN SOCIAL DEL CONGRESO DE LA REPÚBLICA	31,66%			

Sustitutos:

El pensionado no tiene sustitutos

Periodo	Mesada	Valor Cuota Parte	Saldo Capital	Intereses	Saldo interés	Total Saldos	DTF	Días
202212	13.469.004,00	247.830,00	247.830,00	0,00	0,00	247.830,00	13,42%	31
202301	0,00	0,00	247.830,00	2.756,54	2.756,54	250.586,54	13,91%	31
202302	0,00	0,00	247.830,00	2.569,20	5.325,74	253.155,74	14,39%	28
202303	0,00	0,00	247.830,00	2.644,16	7.969,90	255.799,90	13,31%	31
202304	0,00	0,00	247.830,00	2.416,30	10.386,20	258.216,20	12,53%	30
202305	0,00	0,00	247.830,00	2.504,82	12.891,02	260.721,02	12,57%	31
202306	0,00	0,00	247.830,00	2.505,69	15.396,71	263.226,71	13,02%	30
202307	0,00	0,00	247.830,00	2.694,80	18.091,50	265.921,50	13,58%	31
202308	0,00	0,00	247.830,00	2.719,14	20.810,64	268.640,64	13,71%	31
202309	0,00	0,00	247.830,00	2.514,79	23.325,43	271.155,43	13,07%	30
202310	0,00	0,00	247.830,00	2.602,82	25.928,25	273.758,25	13,09%	31
202311	0,00	0,00	247.830,00	2.458,30	28.386,55	276.216,55	12,76%	30
202312	0,00	0,00	247.830,00	2.516,15	30.902,70	278.732,70	12,63%	31
202401	0,00	0,00	247.830,00	2.324,69	33.227,39	281.057,39	11,62%	31
202402	0,00	0,00	247.830,00	2.075,97	35.303,36	283.133,36	11,07%	29
202403	0,00	0,00	247.830,00	2.177,67	37.481,03	285.311,03	10,85%	31
202404	0,00	0,00	247.830,00	2.053,31	39.534,33	287.364,33	10,56%	30
202405	0,00	0,00	247.830,00	2.060,52	41.594,86	289.424,86	10,24%	31
202406	0,00	0,00	247.830,00	1.975,15	43.570,01	291.400,01	10,14%	30
TOTALES	13.469.004,00	247.830,00		43.570,01				

SALDO TOTAL CAPITAL:	247.830,00
SALDO TOTAL INTERESES:	43.570,01
TOTAL LIQUIDACION CREDITO:	291.400,01



MUNICIPIO RIO DE ORO - CESAR
CONSOLIDADO
PROCESO: 24-082

ITEM	NOMBRE	CEDULA	CAPITAL	INTERESES	COSTAS 8%	TOTAL
1	SANCHEZ QUINTERO CESAR TULIO	1,756,942	\$ 1,622,995,00	\$ 285,332,30	\$ 152,666,18	\$ 2,060,993,48
2	SANTANA DURAN HECTOR ONOFRE	1,757,165	\$ 247,830,00	\$ 43,570,01	\$ 23,312,00	\$ 314,712,01
	TOTAL		\$ 1,870,825,00	\$ 328,902,31	\$ 175,978,18	\$ 2,375,705,49

ELABORÓ: CCS/DMPM

APROBÓ: RAÚL RUEDA

5/08/2024



LIQUIDACION DE CREDITO Y COSTAS

 PENSIONADO **RAMIREZ MORALES RAMIRO** CEDULA DE CIUDADANIA **12,108,537**

 ENTIDAD : **MUNICIPIO DE PLANADAS - TOLIMA**

 RESOLUCION No.: **317** de 10-06-19

 FECHA DE RECONOCIMIENTO: **2017-01-07**

PORCENTAJE DE CONCURRENCIA

21,36%

 CUANTIA INICIAL **\$ 668,518,00**

 PENSION INICIAL **\$ 3,129,621,36**

 PROCESO No. **24-083**

LEY 68 de 1923 Art. 9	12,00%
FECHA ENVIO CUENTA DE COBRO	17-01-23

FECHA INICIO	30-12-22
FECHA CORTE DE CAPITAL	30-12-22
FECHA CORTE DE INTERESES	30-06-24

CEDULA	FECHA	CONCEPTO	VALOR PAGADO (MESADA)	PARTICIPACION	VALOR CUOTA PARTE	VALOR CUOTA PARTE ACUMULADO	DIAS DE MORA	INTERESES	INTERES ACUMULADO
DTF						\$0,00			0,00
13,42%	30-12-22	PAGO TOTAL MES	\$ 6,972,712,00	21,36%	\$1,489,440,08	\$1,489,440,08	30	0,00	0,00
13,91%	30-01-23	PAGO TOTAL MES	\$ 0,00	21,36%	\$0,00	\$1,489,440,08	31	16,566,67	16,566,67
14,39%	28-02-23	PAGO TOTAL MES	\$ 0,00	21,36%	\$0,00	\$1,489,440,08	29	15,995,19	32,561,87
13,31%	30-03-23	PAGO TOTAL MES	\$ 0,00	21,36%	\$0,00	\$1,489,440,08	30	15,376,06	47,937,92
12,53%	30-04-23	PAGO TOTAL MES	\$ 0,00	21,36%	\$0,00	\$1,489,440,08	31	15,008,44	62,946,37
12,57%	30-05-23	PAGO TOTAL MES	\$ 0,00	21,36%	\$0,00	\$1,489,440,08	30	14,565,88	77,512,24
13,02%	30-06-23	PAGO TOTAL MES	\$ 0,00	21,36%	\$0,00	\$1,489,440,08	31	15,563,72	93,075,96
13,58%	30-07-23	PAGO TOTAL MES	\$ 0,00	21,36%	\$0,00	\$1,489,440,08	30	15,670,45	108,746,42
13,71%	30-08-23	PAGO TOTAL MES	\$ 0,00	21,36%	\$0,00	\$1,489,440,08	31	16,341,92	125,088,33
13,07%	30-09-23	PAGO TOTAL MES	\$ 0,00	21,36%	\$0,00	\$1,489,440,08	31	15,620,26	140,708,59
13,09%	30-10-23	PAGO TOTAL MES	\$ 0,00	21,36%	\$0,00	\$1,489,440,08	30	15,135,70	155,844,29
12,76%	30-11-23	PAGO TOTAL MES	\$ 0,00	21,36%	\$0,00	\$1,489,440,08	31	15,269,36	171,113,65
12,63%	30-12-23	PAGO TOTAL MES	\$ 0,00	21,36%	\$0,00	\$1,489,440,08	30	14,631,75	185,745,40
11,62%	30-01-24	PAGO TOTAL MES	\$ 0,00	21,36%	\$0,00	\$1,489,440,08	31	13,971,32	199,716,71
11,07%	28-02-24	PAGO TOTAL MES	\$ 0,00	21,36%	\$0,00	\$1,489,440,08	29	12,476,44	212,193,15
10,85%	30-03-24	PAGO TOTAL MES	\$ 0,00	21,36%	\$0,00	\$1,489,440,08	31	13,087,69	225,280,84
10,56%	30-04-24	PAGO TOTAL MES	\$ 0,00	21,36%	\$0,00	\$1,489,440,08	31	12,753,43	238,034,27
10,24%	30-05-24	PAGO TOTAL MES	\$ 0,00	21,36%	\$0,00	\$1,489,440,08	30	11,982,60	250,016,87
10,14%	30-06-24	PAGO TOTAL MES	\$ 0,00	21,36%	\$0,00	\$1,489,440,08	31	12,267,92	262,284,79

CONSOLIDADO DE LIQUIDACION DE CRÉDITO Y COSTAS

PENSIONADO		RAMIREZ MORALES RAMIRO	
CEDULA DE CIUDADANIA		12,108,537	
TOTAL CAPITAL CUOTAS PARTES	CON CORTE A	30-12-22	\$ 1,489,440,08
INTERESES ANTES DE LEY 1066 DE 2006	CON CORTE A	28-07-06	\$ 0,00
INTERESES LEY 1066 DE 2006	CON CORTE A	30-06-24	\$ 262,284,79
COSTAS PROCESALES (8%)	PROCESO No.	24-083	\$ 140,137,99

TOTAL LIQUIDACIÓN DE CRÉDITO Y COSTAS
\$ 1,891,862,86

 ELABORÓ: CCS/DMPM
 APROBÓ: RAÚL RUEDA
 5/08/2024





LIQUIDACION DE CREDITO Y COSTAS

PENSIONADO ARANA DELGADILLO FARID CEDULA DE CIUDADANIA 17,159,087

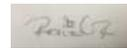
PROCESO: 24-091
ENTIDAD: UNIVERSIDAD DE CARTAGENA

CONSOLIDADO DE LIQUIDACION DE CREDITO Y COSTAS

PENSIONADO	ARANA DELGADILLO FARID
CEDULA DE CIUDADANIA	17,159,087
TOTAL CAPITAL CUOTAS PARTES	CON CORTE A 30-12-21 \$ 2,520,956,00
INTERESES ANTES DE LEY 1066 DE 2006	CON CORTE A 28-07-06 \$ 0,00
INTERESES LEY 1066 DE 2006	CON CORTE A 30-06-24 \$ 657,005,30
COSTAS PROCESALES (8%)	PROCESO 24-091 \$ 254,236,90

TOTAL LIQUIDACIÓN DE CRÉDITO Y COSTAS \$ 3,432,198,20

ELABORÓ: CCS/DMPM
APROBÓ: RAÚL RUEDA
5/08/2024



Pensionado	ARANA DELGADILLO FARID	Número documento	17159087	Tipo documento	CC
Entidad	UNIVERSIDAD DE CARTAGENA	NIT Entidad	890480123	Concurrencia	4,96%
Tipo pensión	Vejez	Resolución	0155	Fecha resolución	05/02/2003
Efectividad	05/02/2003	Mesada	0,00	Estado	
Tipo cotizante	Causante	Fecha defunción	01/01/1900	Grupo pensional	E
Observación					

Entidades:

NIT	Nombre Entidad	Concurrencia	Fecha inicio	Fecha corte de capital	Fecha corte de intereses
800028432	MUNICIPIO DE MAGANGUE	47,36%	01/09/2021	30/12/2021	
890480059	DEPARTAMENTO DE BOLIVAR	26,46%			
890480123	UNIVERSIDAD DE CARTAGENA	4,96%			
899999010	CAJA NACIONAL DE PREVISION SOCIAL EICE EN LIQUIDACION	11,3%			
899999734	FONDO DE PREVISIÓN SOCIAL DEL CONGRESO DE LA REPÚBLICA	9,92%			

Sustitutos:

El pensionado no tiene sustitutos

Periodo	Mesada	Valor Cuota Parte	Saldo Capital	Intereses	Saldo interés	Total Saldos	DTF	Días
202109	10.165.150,00	504.191,00	504.191,00	0,00	0,00	504.191,00	2,05%	30
202110	10.165.150,00	504.191,00	1.008.382,00	941,11	941,11	1.009.323,11	2,22%	31
202111	10.165.150,00	504.191,00	1.512.573,00	2.170,05	3.111,17	1.515.684,17	2,65%	30
202112	20.330.300,00	1.008.383,00	2.520.956,00	4.798,77	7.909,94	2.528.865,94	3,8%	31
202201	0,00	0,00	2.520.956,00	7.314,12	15.224,06	2.536.180,06	3,47%	31
202202	0,00	0,00	2.520.956,00	8.173,61	23.397,67	2.544.353,67	4,31%	28
202203	0,00	0,00	2.520.956,00	10.406,57	33.804,24	2.554.760,24	4,97%	31
202204	0,00	0,00	2.520.956,00	12.043,34	45.847,57	2.566.803,57	5,97%	30
202205	0,00	0,00	2.520.956,00	14.608,40	60.455,97	2.581.411,97	7,04%	31
202206	0,00	0,00	2.520.956,00	15.455,62	75.911,60	2.596.867,60	7,72%	30
202207	0,00	0,00	2.520.956,00	19.111,83	95.023,43	2.615.979,43	9,3%	31
202208	0,00	0,00	2.520.956,00	21.605,26	116.628,69	2.637.584,69	10,57%	31
202209	0,00	0,00	2.520.956,00	21.697,56	138.326,25	2.659.282,25	10,99%	30
202210	0,00	0,00	2.520.956,00	23.608,32	161.934,57	2.682.890,57	11,6%	31
202211	0,00	0,00	2.520.956,00	24.764,77	186.699,35	2.707.655,35	12,63%	30
202212	0,00	0,00	2.520.956,00	27.106,71	213.806,05	2.734.762,05	13,42%	31
202301	0,00	0,00	2.520.956,00	28.039,80	241.845,86	2.762.801,86	13,91%	31
202302	0,00	0,00	2.520.956,00	26.134,23	267.980,09	2.788.936,09	14,39%	28
202303	0,00	0,00	2.520.956,00	26.896,73	294.876,82	2.815.832,82	13,31%	31
202304	0,00	0,00	2.520.956,00	24.578,93	319.455,75	2.840.411,75	12,53%	30
202305	0,00	0,00	2.520.956,00	25.479,29	344.935,03	2.865.891,03	12,57%	31
202306	0,00	0,00	2.520.956,00	25.488,14	370.423,17	2.891.379,17	13,02%	30
202307	0,00	0,00	2.520.956,00	27.411,80	397.834,97	2.918.790,97	13,58%	31
202308	0,00	0,00	2.520.956,00	27.659,39	425.494,36	2.946.450,36	13,71%	31
202309	0,00	0,00	2.520.956,00	25.580,71	451.075,07	2.972.031,07	13,07%	30
202310	0,00	0,00	2.520.956,00	26.476,22	477.551,29	2.998.507,29	13,09%	31
202311	0,00	0,00	2.520.956,00	25.006,15	502.557,44	3.023.513,44	12,76%	30
202312	0,00	0,00	2.520.956,00	25.594,53	528.151,97	3.049.107,97	12,63%	31
202401	0,00	0,00	2.520.956,00	23.647,05	551.799,02	3.072.755,02	11,62%	31
202402	0,00	0,00	2.520.956,00	21.117,01	572.916,03	3.093.872,03	11,07%	29
202403	0,00	0,00	2.520.956,00	22.151,47	595.067,50	3.116.023,50	10,85%	31
202404	0,00	0,00	2.520.956,00	20.886,47	615.953,97	3.136.909,97	10,56%	30
202405	0,00	0,00	2.520.956,00	20.959,89	636.913,86	3.157.869,86	10,24%	31
202406	0,00	0,00	2.520.956,00	20.091,44	657.005,30	3.177.961,30	10,14%	30
TOTALES	50.825.750,00	2.520.956,00		657.005,30				

SALDO TOTAL CAPITAL: 2.520.956,00
SALDO TOTAL INTERESES: 657.005,30
TOTAL LIQUIDACION CREDITO: 3.177.961,30



LIQUIDACION DE CREDITO Y COSTAS

PENSIONADO BENEDETTI VARGAS ALVARO ENRIQUE CEDULA DE CIUDADANIA 9,074,551

PROCESO: 24-091

ENTIDAD: UNIVERSIDAD DE CARTAGENA

CONSOLIDADO DE LIQUIDACION DE CRÉDITO Y COSTAS

PENSIONADO	BENEDETTI VARGAS ALVARO ENRIQUE		
CEDULA DE CIUDADANIA	9,074,551		
TOTAL CAPITAL CUOTAS PARTES	CON CORTE A	30-12-21	\$ 23,462,685,00
INTERESES ANTES DE LEY 1066 DE 2006	CON CORTE A	28-07-06	\$ 0,00
INTERESES LEY 1066 DE 2006	CON CORTE A	30-06-24	\$ 6,114,786,81
COSTAS PROCESALES (8%)	PROCESO	24-091	\$ 2,366,197,74

TOTAL LIQUIDACIÓN DE CRÉDITO Y COSTAS

\$ 31,943,669,55

ELABORÓ: CCS/DMPM

APROBÓ: RAÚL RUEDA

5/08/2024

REPORTE DE MOVIMIENTOS POR PERIODO CUENTAS POR COBRAR

Pensionado	BENEDETTI VARGAS ALVARO ENRIQUE	Número documento	9074551	Tipo documento	CC
Entidad	UNIVERSIDAD DE CARTAGENA	NIT Entidad	890480123	Concurrencia	20,66%
Tipo pensión	Vejez	Resolución	2129	Fecha resolución	20/02/1997
Efectividad	20/02/1997	Mesada	0,00	Estado	
Tipo cotizante	Causante	Fecha defunción	01/01/1900	Grupo pensional	E
Observación					

Entidades:

NIT	Nombre Entidad	Concurrencia	Fecha inicio	Fecha corte de capital	Fecha corte de intereses
860013816	INSTITUTO DE SEGUROS SOCIALES	2,29%	01/09/2021	30/12/2021	30/06/2024
890480059	DEPARTAMENTO DE BOLIVAR	22,21%			
890480123	UNIVERSIDAD DE CARTAGENA	20,66%			
899999010	CAJA NACIONAL DE PREVISION SOCIAL EICE EN LIQUIDACION	8,37%			
899999734	FONDO DE PREVISIÓN SOCIAL DEL CONGRESO DE LA REPÚBLICA	46,46%			

Sustitutos: El pensionado no tiene sustitutos

Periodo	Mesada	Valor Cuota Parte	Saldo Capital	Intereses	Saldo interés	Total Saldos	DTF	Días
202109	22.713.150,00	4.692.537,00	4.692.537,00	0,00	0,00	4.692.537,00	2,05%	30
202110	22.713.150,00	4.692.537,00	9.385.074,00	8.759,01	8.759,01	9.393.833,01	2,22%	31
202111	22.713.150,00	4.692.537,00	14.077.611,00	20.196,81	28.955,83	14.106.566,83	2,65%	30
202112	45.426.300,00	9.385.074,00	23.462.685,00	44.662,49	73.618,32	23.536.303,32	3,8%	31
202201	0,00	0,00	23.462.685,00	68.072,92	141.691,24	23.604.376,24	3,47%	31
202202	0,00	0,00	23.462.685,00	76.072,24	217.763,48	23.680.448,48	4,31%	28
202203	0,00	0,00	23.462.685,00	96.854,55	314.618,03	23.777.303,03	4,97%	31
202204	0,00	0,00	23.462.685,00	112.088,05	426.706,08	23.889.391,08	5,97%	30
202205	0,00	0,00	23.462.685,00	135.961,23	562.667,31	24.025.352,31	7,04%	31
202206	0,00	0,00	23.462.685,00	143.846,38	706.513,70	24.169.198,70	7,72%	30
202207	0,00	0,00	23.462.685,00	177.874,95	884.388,64	24.347.073,64	9,3%	31
202208	0,00	0,00	23.462.685,00	201.081,45	1.085.470,09	24.548.155,09	10,57%	31
202209	0,00	0,00	23.462.685,00	201.940,45	1.287.410,54	24.750.095,54	10,99%	30
202210	0,00	0,00	23.462.685,00	219.724,03	1.507.134,56	24.969.819,56	11,6%	31
202211	0,00	0,00	23.462.685,00	230.487,20	1.737.621,76	25.200.306,76	12,63%	30
202212	0,00	0,00	23.462.685,00	252.283,71	1.989.905,48	25.452.590,48	13,42%	31
202301	0,00	0,00	23.462.685,00	260.968,08	2.250.873,56	25.713.558,56	13,91%	31
202302	0,00	0,00	23.462.685,00	243.232,84	2.494.106,40	25.956.791,40	14,39%	28
202303	0,00	0,00	23.462.685,00	250.329,44	2.744.435,84	26.207.120,84	13,31%	31
202304	0,00	0,00	23.462.685,00	228.757,50	2.973.193,34	26.435.878,34	12,53%	30
202305	0,00	0,00	23.462.685,00	237.137,23	3.210.330,58	26.673.015,58	12,57%	31
202306	0,00	0,00	23.462.685,00	237.219,58	3.447.550,16	26.910.235,16	13,02%	30
202307	0,00	0,00	23.462.685,00	255.123,20	3.702.673,35	27.165.358,35	13,58%	31
202308	0,00	0,00	23.462.685,00	257.427,58	3.960.100,93	27.422.785,93	13,71%	31
202309	0,00	0,00	23.462.685,00	238.081,17	4.198.182,10	27.660.867,10	13,07%	30
202310	0,00	0,00	23.462.685,00	246.415,69	4.444.597,79	27.907.282,79	13,09%	31
202311	0,00	0,00	23.462.685,00	232.733,70	4.677.331,49	28.140.016,49	12,76%	30
202312	0,00	0,00	23.462.685,00	238.209,82	4.915.541,31	28.378.226,31	12,63%	31
202401	0,00	0,00	23.462.685,00	220.084,46	5.135.625,77	28.598.310,77	11,62%	31
202402	0,00	0,00	23.462.685,00	196.537,29	5.332.163,06	28.794.848,06	11,07%	29
202403	0,00	0,00	23.462.685,00	206.165,01	5.538.328,07	29.001.013,07	10,85%	31
202404	0,00	0,00	23.462.685,00	194.391,58	5.732.719,65	29.195.404,65	10,56%	30
202405	0,00	0,00	23.462.685,00	195.074,96	5.927.794,61	29.390.479,61	10,24%	31
202406	0,00	0,00	23.462.685,00	186.992,21	6.114.786,81	29.577.471,81	10,14%	30
TOTALES	113.565.750,00	23.462.685,00		6.114.786,81				

SALDO TOTAL CAPITAL: 23.462.685,00
SALDO TOTAL INTERESES: 6.114.786,81
TOTAL LIQUIDACION CREDITO: 29.577.471,81



LIQUIDACION DE CREDITO Y COSTAS

PENSIONADO CONSUEGRA HIGGINS JOSE ENRIQUE CEDULA DE CIUDADANIA 2,878,972

PROCESO: 24-091

ENTIDAD: UNIVERSIDAD DE CARTAGENA

CONSOLIDADO DE LIQUIDACION DE CRÉDITO Y COSTAS

PENSIONADO	CONSUEGRA HIGGINS JOSE ENRIQUE		
CEDULA DE CIUDADANIA	2,878,972		
TOTAL CAPITAL CUOTAS PARTES	CON CORTE A	30-12-21	\$ 11,565,549,00
INTERESES ANTES DE LEY 1066 DE 2006	CON CORTE A	28-07-06	\$ 0,00
INTERESES LEY 1066 DE 2006	CON CORTE A	30-06-24	\$ 3,014,184,72
COSTAS PROCESALES (8%)	PROCESO	24-091	\$ 1,166,378,70

TOTAL LIQUIDACIÓN DE CRÉDITO Y COSTAS

\$ 15,746,112,42

ELABORÓ: CCS/DMPM
APROBÓ: RAÚL RUEDA
5/08/2024

REPORTE DE MOVIMIENTOS POR PERIODO CUENTAS POR COBRAR

Penisionado	CONSUEGRA HIGGINS JOSE ENRIQUE	Número documento	2878972	Tipo documento	CC
Entidad	UNIVERSIDAD DE CARTAGENA	NIT Entidad	890480123	Concurrencia	16,42%
Tipo pensión	Vejez	Resolución	0271	Fecha resolución	01/01/1992
Efectividad	01/01/1992	Mesada	0,00	Estado	
Tipo cotizante	Causante	Fecha defunción	28/12/2013	Grupo pensional	E
Observación					

Entidades:

NIT	Nombre Entidad	Concurrencia	Fecha inicio	Fecha corte de capital	Fecha corte de intereses
890102257	UNIVERSIDAD DEL ATLANTICO	37,07%	01/09/2021	30/12/2021	
890480059	DEPARTAMENTO DE BOLIVAR	21,92%			
890480123	UNIVERSIDAD DE CARTAGENA	16,42%			
899999734	FONDO DE PREVISIÓN SOCIAL DEL CONGRESO DE LA REPÚBLICA	24,6%			

Sustitutos:

Tipo del Id.	Número de Documento	Nombre Pensionado	Genero	Porcentaje Sustitución %	Fecha Afiliación	Fecha Causación	Fecha Inicio Pago	Tipo Pensión	Valor Mesada
CC	20167908	BOLIVAR DE CONSUEGRA ANA DEL SOCORRO	Femenino	100,00	01/06/2014	29/12/2013	01/06/2014	Sobrevivencia	0.00

Periodo	Mesada	Valor Cuota Parte	Saldo Capital	Intereses	Saldo interés	Total Saldos	DTF	Días
202109	14.087.147,00	2.313.110,00	2.313.110,00	0,00	0,00	2.313.110,00	2,05%	30
202110	14.087.147,00	2.313.110,00	4.626.220,00	4.317,61	4.317,61	4.630.537,61	2,22%	31
202111	14.087.147,00	2.313.110,00	6.939.330,00	9.955,69	14.273,31	6.953.603,31	2,65%	30
202112	28.174.294,00	4.626.219,00	11.565.549,00	22.015,65	36.288,96	11.601.837,96	3,8%	31
202201	0,00	0,00	11.565.549,00	33.555,44	69.844,40	11.635.393,40	3,47%	31
202202	0,00	0,00	11.565.549,00	37.498,57	107.342,97	11.672.891,97	4,31%	28
202203	0,00	0,00	11.565.549,00	47.742,87	155.085,84	11.720.634,84	4,97%	31
202204	0,00	0,00	11.565.549,00	55.251,98	210.337,83	11.775.886,83	5,97%	30
202205	0,00	0,00	11.565.549,00	67.019,88	277.357,71	11.842.906,71	7,04%	31
202206	0,00	0,00	11.565.549,00	70.906,74	348.264,44	11.913.813,44	7,72%	30
202207	0,00	0,00	11.565.549,00	87.680,56	435.945,00	12.001.494,00	9,3%	31
202208	0,00	0,00	11.565.549,00	99.119,83	535.064,83	12.100.613,83	10,57%	31
202209	0,00	0,00	11.565.549,00	99.543,26	634.608,09	12.200.157,09	10,99%	30
202210	0,00	0,00	11.565.549,00	108.309,39	742.917,48	12.308.466,48	11,6%	31
202211	0,00	0,00	11.565.549,00	113.614,92	856.532,39	12.422.081,39	12,63%	30
202212	0,00	0,00	11.565.549,00	124.359,15	980.891,55	12.546.440,55	13,42%	31
202301	0,00	0,00	11.565.549,00	128.639,97	1.109.531,52	12.675.080,52	13,91%	31
202302	0,00	0,00	11.565.549,00	119.897,67	1.229.429,19	12.794.978,19	14,39%	28
202303	0,00	0,00	11.565.549,00	123.395,83	1.352.825,02	12.918.374,02	13,31%	31
202304	0,00	0,00	11.565.549,00	112.762,29	1.465.587,31	13.031.136,31	12,53%	30
202305	0,00	0,00	11.565.549,00	116.892,94	1.582.480,25	13.148.029,25	12,57%	31
202306	0,00	0,00	11.565.549,00	116.933,54	1.699.413,79	13.264.962,79	13,02%	30
202307	0,00	0,00	11.565.549,00	125.758,83	1.825.172,62	13.390.721,62	13,58%	31
202308	0,00	0,00	11.565.549,00	126.894,74	1.952.067,36	13.517.616,36	13,71%	31
202309	0,00	0,00	11.565.549,00	117.358,24	2.069.425,59	13.634.974,59	13,07%	30
202310	0,00	0,00	11.565.549,00	121.466,61	2.190.892,20	13.756.441,20	13,09%	31
202311	0,00	0,00	11.565.549,00	114.722,29	2.305.614,49	13.871.163,49	12,76%	30
202312	0,00	0,00	11.565.549,00	117.421,66	2.423.036,15	13.988.585,15	12,63%	31
202401	0,00	0,00	11.565.549,00	108.487,05	2.531.523,21	14.097.072,21	11,62%	31
202402	0,00	0,00	11.565.549,00	96.879,86	2.628.403,07	14.193.952,07	11,07%	29
202403	0,00	0,00	11.565.549,00	101.625,69	2.730.028,76	14.295.577,76	10,85%	31
202404	0,00	0,00	11.565.549,00	95.822,17	2.825.850,92	14.391.399,92	10,56%	30
202405	0,00	0,00	11.565.549,00	96.159,03	2.922.009,95	14.487.558,95	10,24%	31
202406	0,00	0,00	11.565.549,00	92.174,77	3.014.184,72	14.579.733,72	10,14%	30
TOTALES	70.435.735,00	11.565.549,00		3.014.184,72				

SALDO TOTAL CAPITAL: 11.565.549,00
SALDO TOTAL INTERESES: 3.014.184,72
TOTAL LIQUIDACION CREDITO: 14.579.733,72



LIQUIDACION DE CREDITO Y COSTAS

PENSIONADO ESPINOSA FACIOLINCE CARLOS ADOLFO CEDULA DE CIUDADANIA 3,227,101

PROCESO: 24-091

ENTIDAD: UNIVERSIDAD DE CARTAGENA

CONSOLIDADO DE LIQUIDACION DE CRÉDITO Y COSTAS

PENSIONADO	ESPINOSA FACIOLINCE CARLOS ADOLFO
CEDULA DE CIUDADANIA	3,227,101
TOTAL CAPITAL CUOTAS PARTES	CON CORTE A 30-12-21 \$ 1,583,060,00
INTERESES ANTES DE LEY 1066 DE 2006	CON CORTE A 28-07-06 \$ 0,00
INTERESES LEY 1066 DE 2006	CON CORTE A 30-06-24 \$ 412,573,17
COSTAS PROCESALES (8%)	PROCESO 24-091 \$ 159,650,65

TOTAL LIQUIDACIÓN DE CRÉDITO Y COSTAS

\$ 2,155,283,82

ELABORÓ: CCS/DMPM

APROBÓ: RAÚL RUEDA

5/08/2024

Pensionado	ESPINOSA FACIOLINCE CARLOS ADOLFO	Número documento	3227101	Tipo documento	CC
Entidad	UNIVERSIDAD DE CARTAGENA	NIT Entidad	890480123	Concurrencia	1,39%
Tipo pensión	Vejez	Resolución	0601	Fecha resolución	14/09/2008
Efectividad	14/09/2008	Mesada	0,00	Estado	
Tipo cotizante	Causante	Fecha defunción	05/03/2019	Grupo pensional	E
Observación					

Entidades:

NIT	Nombre Entidad	Concurrencia	Fecha inicio	Fecha corte de capital	Fecha corte de intereses
890480059	DEPARTAMENTO DE BOLIVAR	6,29%	01/09/2021	30/12/2021	
890480123	UNIVERSIDAD DE CARTAGENA	1,39%			
899999010	CAJA NACIONAL DE PREVISION SOCIAL EICE EN LIQUIDACION	25%			
899999734	FONDO DE PREVISIÓN SOCIAL DEL CONGRESO DE LA REPÚBLICA	67,32%			30/06/2024

Sustitutos:

Tipo del Id.	Número de Documento	Nombre Pensionado	Genero	Porcentaje Sustitución %	Fecha Afiliación	Fecha Causación	Fecha Inicio Pago	Tipo Pensión	Valor Mesada
CC	57450818	RESTREPO MENDOZA ROSA CRISTINA	Femenino	100,00	01/09/2019	06/03/2019	01/09/2019	Sobrevivencia	0.00

Periodo	Mesada	Valor Cuota Parte	Saldo Capital	Intereses	Saldo interés	Total Saldos	DTF	Días
202109	22.713.150,00	316.612,00	316.612,00	0,00	0,00	316.612,00	2,05%	30
202110	22.713.150,00	316.612,00	633.224,00	590,98	590,98	633.814,98	2,22%	31
202111	22.713.150,00	316.612,00	949.836,00	1.362,71	1.953,69	951.789,69	2,65%	30
202112	45.426.300,00	633.224,00	1.583.060,00	3.013,44	4.967,13	1.588.027,13	3,8%	31
202201	0,00	0,00	1.583.060,00	4.592,97	9.560,11	1.592.620,11	3,47%	31
202202	0,00	0,00	1.583.060,00	5.132,70	14.692,81	1.597.752,81	4,31%	28
202203	0,00	0,00	1.583.060,00	6.534,91	21.227,72	1.604.287,72	4,97%	31
202204	0,00	0,00	1.583.060,00	7.562,74	28.790,45	1.611.850,45	5,97%	30
202205	0,00	0,00	1.583.060,00	9.173,49	37.963,95	1.621.023,95	7,04%	31
202206	0,00	0,00	1.583.060,00	9.705,52	47.669,46	1.630.729,46	7,72%	30
202207	0,00	0,00	1.583.060,00	12.001,47	59.670,93	1.642.730,93	9,3%	31
202208	0,00	0,00	1.583.060,00	13.567,25	73.238,18	1.656.298,18	10,57%	31
202209	0,00	0,00	1.583.060,00	13.625,20	86.863,38	1.669.923,38	10,99%	30
202210	0,00	0,00	1.583.060,00	14.825,09	101.688,47	1.684.748,47	11,6%	31
202211	0,00	0,00	1.583.060,00	15.551,29	117.239,76	1.700.299,76	12,63%	30
202212	0,00	0,00	1.583.060,00	17.021,93	134.261,69	1.717.321,69	13,42%	31
202301	0,00	0,00	1.583.060,00	17.607,88	151.869,57	1.734.929,57	13,91%	31
202302	0,00	0,00	1.583.060,00	16.411,26	168.280,83	1.751.340,83	14,39%	28
202303	0,00	0,00	1.583.060,00	16.890,08	185.170,90	1.768.230,90	13,31%	31
202304	0,00	0,00	1.583.060,00	15.434,59	200.605,49	1.783.665,49	12,53%	30
202305	0,00	0,00	1.583.060,00	15.999,98	216.605,47	1.799.665,47	12,57%	31
202306	0,00	0,00	1.583.060,00	16.005,54	232.611,01	1.815.671,01	13,02%	30
202307	0,00	0,00	1.583.060,00	17.213,52	249.824,52	1.832.884,52	13,58%	31
202308	0,00	0,00	1.583.060,00	17.369,00	267.193,52	1.850.253,52	13,71%	31
202309	0,00	0,00	1.583.060,00	16.063,67	283.257,19	1.866.317,19	13,07%	30
202310	0,00	0,00	1.583.060,00	16.626,01	299.883,20	1.882.943,20	13,09%	31
202311	0,00	0,00	1.583.060,00	15.702,87	315.586,06	1.898.646,06	12,76%	30
202312	0,00	0,00	1.583.060,00	16.072,35	331.658,41	1.914.718,41	12,63%	31
202401	0,00	0,00	1.583.060,00	14.849,40	346.507,82	1.929.567,82	11,62%	31
202402	0,00	0,00	1.583.060,00	13.260,64	359.768,46	1.942.828,46	11,07%	29
202403	0,00	0,00	1.583.060,00	13.910,24	373.678,70	1.956.738,70	10,85%	31
202404	0,00	0,00	1.583.060,00	13.115,87	386.794,57	1.969.854,57	10,56%	30
202405	0,00	0,00	1.583.060,00	13.161,98	399.956,55	1.983.016,55	10,24%	31
202406	0,00	0,00	1.583.060,00	12.616,62	412.573,17	1.995.633,17	10,14%	30
TOTALES	113.565.750,00	1.583.060,00		412.573,17				

SALDO TOTAL CAPITAL: 1.583.060,00
SALDO TOTAL INTERESES: 412.573,17
TOTAL LIQUIDACION CREDITO: 1.995.633,17



LIQUIDACION DE CREDITO Y COSTAS


PENSIONADO GOMEZ PRADA INES CEDULA DE CIUDADANIA 41,354,234
PROCESO: 24-091
ENTIDAD: UNIVERSIDAD DE CARTAGENA

CONSOLIDADO DE LIQUIDACION DE CREDITO Y COSTAS

PENSIONADO	GOMEZ PRADA INES
CEDULA DE CIUDADANIA	41,354,234
TOTAL CAPITAL CUOTAS PARTES	CON CORTE A 30-12-21 \$ 4,099,724,00
INTERESES ANTES DE LEY 1066 DE 2006	CON CORTE A 28-07-06 \$ 0,00
INTERESES LEY 1066 DE 2006	CON CORTE A 30-06-24 \$ 1,068,459,91
COSTAS PROCESALES (8%)	PROCESO 24-091 \$ 413,454,71

TOTAL LIQUIDACIÓN DE CRÉDITO Y COSTAS	\$ 5,581,638,62
--	------------------------

ELABORÓ: CCS/DMPM
APROBÓ: RAÚL RUEDA
5/08/2024



Penisionado	GOMEZ PRADA INES	Número documento	41354234	Tipo documento	CC
Entidad	UNIVERSIDAD DE CARTAGENA	NIT Entidad	890480123	Concurrencia	3,61%
Tipo pensión	Vejez	Resolución	01232	Fecha resolución	20/07/1998
Efectividad	20/07/1998	Mesada	0,00	Estado	
Tipo cotizante	Causante	Fecha defunción	01/01/1900	Grupo pensional	E
Observación					

Entidades:

NIT	Nombre Entidad	Concurrencia	Fecha inicio	Fecha corte de capital	Fecha corte de intereses
860013816	INSTITUTO DE SEGUROS SOCIALES	60,52%	01/09/2021	30/12/2021	
890480123	UNIVERSIDAD DE CARTAGENA	3,61%			
899999010	CAJA NACIONAL DE PREVISION SOCIAL EICE EN LIQUIDACION	7,86%			
899999063	UNIVERSIDAD NACIONAL DE COLOMBIA	14,4%			
899999734	FONDO DE PREVISIÓN SOCIAL DEL CONGRESO DE LA REPÚBLICA	13,61%			

Sustitutos: El pensionado no tiene sustitutos

Periodo	Mesada	Valor Cuota Parte	Saldo Capital	Intereses	Saldo interés	Total Saldos	DTF	Días
202109	22.713.150,00	819.945,00	819.945,00	0,00	0,00	819.945,00	2,05%	30
202110	22.713.150,00	819.945,00	1.639.890,00	1.530,50	1.530,50	1.641.420,50	2,22%	31
202111	22.713.150,00	819.945,00	2.459.835,00	3.529,07	5.059,56	2.464.894,56	2,65%	30
202112	45.426.300,00	1.639.889,00	4.099.724,00	7.804,05	12.863,61	4.112.587,61	3,8%	31
202201	0,00	0,00	4.099.724,00	11.894,64	24.758,25	4.124.482,25	3,47%	31
202202	0,00	0,00	4.099.724,00	13.292,39	38.050,64	4.137.774,64	4,31%	28
202203	0,00	0,00	4.099.724,00	16.923,76	54.974,41	4.154.698,41	4,97%	31
202204	0,00	0,00	4.099.724,00	19.585,57	74.559,98	4.174.283,98	5,97%	30
202205	0,00	0,00	4.099.724,00	23.757,02	98.317,00	4.198.041,00	7,04%	31
202206	0,00	0,00	4.099.724,00	25.134,82	123.451,82	4.223.175,82	7,72%	30
202207	0,00	0,00	4.099.724,00	31.080,76	154.532,59	4.254.256,59	9,3%	31
202208	0,00	0,00	4.099.724,00	35.135,72	189.668,31	4.289.392,31	10,57%	31
202209	0,00	0,00	4.099.724,00	35.285,82	224.954,13	4.324.678,13	10,99%	30
202210	0,00	0,00	4.099.724,00	38.393,21	263.347,35	4.363.071,35	11,6%	31
202211	0,00	0,00	4.099.724,00	40.273,90	303.621,25	4.403.345,25	12,63%	30
202212	0,00	0,00	4.099.724,00	44.082,49	347.703,74	4.447.427,74	13,42%	31
202301	0,00	0,00	4.099.724,00	45.599,94	393.303,68	4.493.027,68	13,91%	31
202302	0,00	0,00	4.099.724,00	42.501,00	435.804,68	4.535.528,68	14,39%	28
202303	0,00	0,00	4.099.724,00	43.741,01	479.545,69	4.579.269,69	13,31%	31
202304	0,00	0,00	4.099.724,00	39.971,67	519.517,36	4.619.241,36	12,53%	30
202305	0,00	0,00	4.099.724,00	41.435,89	560.953,25	4.660.677,25	12,57%	31
202306	0,00	0,00	4.099.724,00	41.450,28	602.403,53	4.702.127,53	13,02%	30
202307	0,00	0,00	4.099.724,00	44.578,64	646.982,17	4.746.706,17	13,58%	31
202308	0,00	0,00	4.099.724,00	44.981,30	691.963,47	4.791.687,47	13,71%	31
202309	0,00	0,00	4.099.724,00	41.600,83	733.564,30	4.833.288,30	13,07%	30
202310	0,00	0,00	4.099.724,00	43.057,15	776.621,44	4.876.345,44	13,09%	31
202311	0,00	0,00	4.099.724,00	40.666,44	817.287,89	4.917.011,89	12,76%	30
202312	0,00	0,00	4.099.724,00	41.623,31	858.911,19	4.958.635,19	12,63%	31
202401	0,00	0,00	4.099.724,00	38.456,19	897.367,39	4.997.091,39	11,62%	31
202402	0,00	0,00	4.099.724,00	34.341,71	931.709,09	5.031.433,09	11,07%	29
202403	0,00	0,00	4.099.724,00	36.023,99	967.733,09	5.067.457,09	10,85%	31
202404	0,00	0,00	4.099.724,00	33.966,78	1.001.699,87	5.101.423,87	10,56%	30
202405	0,00	0,00	4.099.724,00	34.086,19	1.035.786,05	5.135.510,05	10,24%	31
202406	0,00	0,00	4.099.724,00	32.673,86	1.068.459,91	5.168.183,91	10,14%	30
TOTALES	113.565.750,00	4.099.724,00		1.068.459,91				

SALDO TOTAL CAPITAL: 4.099.724,00
SALDO TOTAL INTERESES: 1.068.459,91
TOTAL LIQUIDACION CREDITO: 5.168.183,91



LIQUIDACION DE CREDITO Y COSTAS

PENSIONADO NAVARRO DIAZGRANADOS EFRAIN CEDULA DE CIUDADANIA 9,045,682

PROCESO: 24-091
ENTIDAD: UNIVERSIDAD DE CARTAGENA

CONSOLIDADO DE LIQUIDACION DE CRÉDITO Y COSTAS

PENSIONADO	NAVARRO DIAZGRANADOS EFRAIN		
CEDULA DE CIUDADANIA	9,045,682		
TOTAL CAPITAL CUOTAS PARTES	CON CORTE A	30-12-21	\$ 5,598,791,00
INTERESES ANTES DE LEY 1066 DE 2006	CON CORTE A	28-07-06	\$ 0,00
INTERESES LEY 1066 DE 2006	CON CORTE A	30-06-24	\$ 1,459,143,03
COSTAS PROCESALES (8%)	PROCESO	24-091	\$ 564,634,72

TOTAL LIQUIDACIÓN DE CRÉDITO Y COSTAS

\$ 7,622,568,75

ELABORÓ: CCS/DMPM

APROBÓ: RAÚL RUEDA

5/08/2024

REPORTE DE MOVIMIENTOS POR PERIODO CUENTAS POR COBRAR

Penisionado	NAVARRO DIAZGRANADOS EFRAIN	Número documento	9045682	Tipo documento	CC
Entidad	UNIVERSIDAD DE CARTAGENA	NIT Entidad	890480123	Concurrencia	4,93%
Tipo pensión	Vejez	Resolución	01280	Fecha resolución	19/07/1993
Efectividad	19/07/1993	Mesada	0,00	Estado	
Tipo cotizante	Causante	Fecha defunción	15/05/2023	Grupo pensional	E
Observación					

Entidades:

NIT	Nombre Entidad	Concurrencia	Fecha inicio	Fecha corte de capital	Fecha corte de intereses
890480123	UNIVERSIDAD DE CARTAGENA	4,93%	01/09/2021	30/12/2021	
899999734	FONDO DE PREVISIÓN SOCIAL DEL CONGRESO DE LA REPÚBLICA	95,07%			30/06/2024

Sustitutos:

Tipo del Id.	Número de Documento	Nombre Pensionado	Genero	Porcentaje Sustitución %	Fecha Afiliación	Fecha Causación	Fecha Inicio Pago	Tipo Pensión	Valor Mesada
CC	33124467	ESPINOSA DE NAVARRO MARIA IDA DE LA CRUZ	Femenino	100,00	01/08/2023	01/06/2023	01/08/2023	Sobrevivencia	0.00

Periodo	Mesada	Valor Cuota Parte	Saldo Capital	Intereses	Saldo interés	Total Saldos	DTF	Días
202109	22.713.150,00	1.119.758,00	1.119.758,00	0,00	0,00	1.119.758,00	2,05%	30
202110	22.713.150,00	1.119.758,00	2.239.516,00	2.090,12	2.090,12	2.241.606,12	2,22%	31
202111	22.713.150,00	1.119.758,00	3.359.274,00	4.819,47	6.909,59	3.366.183,59	2,65%	30
202112	45.426.300,00	2.239.517,00	5.598.791,00	10.657,60	17.567,19	5.616.358,19	3,8%	31
202201	0,00	0,00	5.598.791,00	16.243,92	33.811,12	5.632.602,12	3,47%	31
202202	0,00	0,00	5.598.791,00	18.152,76	51.963,88	5.650.754,88	4,31%	28
202203	0,00	0,00	5.598.791,00	23.111,95	75.075,83	5.673.866,83	4,97%	31
202204	0,00	0,00	5.598.791,00	26.747,05	101.822,88	5.700.613,88	5,97%	30
202205	0,00	0,00	5.598.791,00	32.443,79	134.266,67	5.733.057,67	7,04%	31
202206	0,00	0,00	5.598.791,00	34.325,39	168.592,06	5.767.383,06	7,72%	30
202207	0,00	0,00	5.598.791,00	42.445,47	211.037,53	5.809.828,53	9,3%	31
202208	0,00	0,00	5.598.791,00	47.983,13	259.020,66	5.857.811,66	10,57%	31
202209	0,00	0,00	5.598.791,00	48.188,11	307.208,76	5.905.999,76	10,99%	30
202210	0,00	0,00	5.598.791,00	52.431,72	359.640,48	5.958.431,48	11,6%	31
202211	0,00	0,00	5.598.791,00	55.000,08	414.640,57	6.013.431,57	12,63%	30
202212	0,00	0,00	5.598.791,00	60.201,29	474.841,85	6.073.632,85	13,42%	31
202301	0,00	0,00	5.598.791,00	62.273,60	537.115,45	6.135.906,45	13,91%	31
202302	0,00	0,00	5.598.791,00	58.041,52	595.156,96	6.193.947,96	14,39%	28
202303	0,00	0,00	5.598.791,00	59.734,95	654.891,91	6.253.682,91	13,31%	31
202304	0,00	0,00	5.598.791,00	54.587,33	709.479,25	6.308.270,25	12,53%	30
202305	0,00	0,00	5.598.791,00	56.586,95	766.066,20	6.364.857,20	12,57%	31
202306	0,00	0,00	5.598.791,00	56.606,60	822.672,80	6.421.463,80	13,02%	30
202307	0,00	0,00	5.598.791,00	60.878,86	883.551,66	6.482.342,66	13,58%	31
202308	0,00	0,00	5.598.791,00	61.428,74	944.980,40	6.543.771,40	13,71%	31
202309	0,00	0,00	5.598.791,00	56.812,20	1.001.792,59	6.600.583,59	13,07%	30
202310	0,00	0,00	5.598.791,00	58.801,03	1.060.593,62	6.659.384,62	13,09%	31
202311	0,00	0,00	5.598.791,00	55.536,16	1.116.129,78	6.714.920,78	12,76%	30
202312	0,00	0,00	5.598.791,00	56.842,90	1.172.972,67	6.771.763,67	12,63%	31
202401	0,00	0,00	5.598.791,00	52.517,73	1.225.490,40	6.824.281,40	11,62%	31
202402	0,00	0,00	5.598.791,00	46.898,78	1.272.389,18	6.871.180,18	11,07%	29
202403	0,00	0,00	5.598.791,00	49.196,19	1.321.585,37	6.920.376,37	10,85%	31
202404	0,00	0,00	5.598.791,00	46.386,75	1.367.972,13	6.966.763,13	10,56%	30
202405	0,00	0,00	5.598.791,00	46.549,83	1.414.521,95	7.013.312,95	10,24%	31
202406	0,00	0,00	5.598.791,00	44.621,08	1.459.143,03	7.057.934,03	10,14%	30
TOTALES	113.565.750,00	5.598.791,00		1.459.143,03				

SALDO TOTAL CAPITAL: 5.598.791,00
SALDO TOTAL INTERESES: 1.459.143,03
TOTAL LIQUIDACION CREDITO: 7.057.934,03



LIQUIDACION DE CREDITO Y COSTAS

PENSIONADO PEÑALOSA GALLO ISMAEL CEDULA DE CIUDADANIA 3,792,015

PROCESO: 24-091
ENTIDAD: UNIVERSIDAD DE CARTAGENA

CONSOLIDADO DE LIQUIDACION DE CRÉDITO Y COSTAS

PENSIONADO	PENALOSA GALLO ISMAEL		
CEDULA DE CIUDADANIA	3,792,015		
TOTAL CAPITAL CUOTAS PARTES	CON CORTE A	30-12-21	\$ 4,187,975,00
INTERESES ANTES DE LEY 1066 DE 2006	CON CORTE A	28-07-06	\$ 0,00
INTERESES LEY 1066 DE 2006	CON CORTE A	30-06-24	\$ 1,091,459,66
COSTAS PROCESALES (8%)	PROCESO	24-091	\$ 422,354,77

TOTAL LIQUIDACIÓN DE CRÉDITO Y COSTAS

\$ 5,701,789,43

ELABORÓ: CCS/DMPM
APROBÓ: RAÚL RUEDA
5/08/2024

REPORTE DE MOVIMIENTOS POR PERIODO CUENTAS POR COBRAR

Penisionado	PENALOSA GALLO ISMAEL	Número documento	3792015	Tipo documento	CC
Entidad	UNIVERSIDAD DE CARTAGENA	NIT Entidad	890480123	Concurrencia	5,51%
Tipo pensión	Vejez	Resolución	0971	Fecha resolución	01/01/1997
Efectividad	01/01/1997	Mesada	0,00	Estado	
Tipo cotizante	Causante	Fecha defunción	01/01/1900	Grupo pensional	E
Observación					

Entidades:

NIT	Nombre Entidad	Concurrencia	Fecha inicio	Fecha corte de capital	Fecha corte de intereses
860013816	INSTITUTO DE SEGUROS SOCIALES	8,92%	01/09/2021	30/12/2021	
890480059	DEPARTAMENTO DE BOLIVAR	32,07%			
890480123	UNIVERSIDAD DE CARTAGENA	5,51%			
899999010	CAJA NACIONAL DE PREVISION SOCIAL EICE EN LIQUIDACION	7,71%			
899999028	MINISTERIO DE AGRICULTURA	43,52%			
899999734	FONDO DE PREVISIÓN SOCIAL DEL CONGRESO DE LA REPÚBLICA	2,28%			

Sustitutos:

El pensionado no tiene sustitutos

Periodo	Mesada	Valor Cuota Parte	Saldo Capital	Intereses	Saldo interés	Total Saldos	DTF	Días
202109	15.201.358,00	837.595,00	837.595,00	0,00	0,00	837.595,00	2,05%	30
202110	15.201.358,00	837.595,00	1.675.190,00	1.563,44	1.563,44	1.676.753,44	2,22%	31
202111	15.201.358,00	837.595,00	2.512.785,00	3.605,03	5.168,47	2.517.953,47	2,65%	30
202112	30.402.716,00	1.675.190,00	4.187.975,00	7.972,04	13.140,51	4.201.115,51	3,8%	31
202201	0,00	0,00	4.187.975,00	12.150,69	25.291,20	4.213.266,20	3,47%	31
202202	0,00	0,00	4.187.975,00	13.578,52	38.869,72	4.226.844,72	4,31%	28
202203	0,00	0,00	4.187.975,00	17.288,07	56.157,79	4.244.132,79	4,97%	31
202204	0,00	0,00	4.187.975,00	20.007,17	76.164,96	4.264.139,96	5,97%	30
202205	0,00	0,00	4.187.975,00	24.268,42	100.433,38	4.288.408,38	7,04%	31
202206	0,00	0,00	4.187.975,00	25.675,88	126.109,25	4.314.084,25	7,72%	30
202207	0,00	0,00	4.187.975,00	31.749,81	157.859,07	4.345.834,07	9,3%	31
202208	0,00	0,00	4.187.975,00	35.892,06	193.751,12	4.381.726,12	10,57%	31
202209	0,00	0,00	4.187.975,00	36.045,39	229.796,51	4.417.771,51	10,99%	30
202210	0,00	0,00	4.187.975,00	39.219,67	269.016,18	4.456.991,18	11,6%	31
202211	0,00	0,00	4.187.975,00	41.140,84	310.157,02	4.498.132,02	12,63%	30
202212	0,00	0,00	4.187.975,00	45.031,41	355.188,44	4.543.163,44	13,42%	31
202301	0,00	0,00	4.187.975,00	46.581,53	401.769,97	4.589.744,97	13,91%	31
202302	0,00	0,00	4.187.975,00	43.415,88	445.185,85	4.633.160,85	14,39%	28
202303	0,00	0,00	4.187.975,00	44.682,59	489.868,43	4.677.843,43	13,31%	31
202304	0,00	0,00	4.187.975,00	40.832,10	530.700,53	4.718.675,53	12,53%	30
202305	0,00	0,00	4.187.975,00	42.327,84	573.028,37	4.761.003,37	12,57%	31
202306	0,00	0,00	4.187.975,00	42.342,54	615.370,91	4.803.345,91	13,02%	30
202307	0,00	0,00	4.187.975,00	45.538,25	660.909,16	4.848.884,16	13,58%	31
202308	0,00	0,00	4.187.975,00	45.949,57	706.858,73	4.894.833,73	13,71%	31
202309	0,00	0,00	4.187.975,00	42.496,33	749.355,06	4.937.330,06	13,07%	30
202310	0,00	0,00	4.187.975,00	43.984,00	793.339,06	4.981.314,06	13,09%	31
202311	0,00	0,00	4.187.975,00	41.541,83	834.880,89	5.022.855,89	12,76%	30
202312	0,00	0,00	4.187.975,00	42.519,29	877.400,18	5.065.375,18	12,63%	31
202401	0,00	0,00	4.187.975,00	39.284,00	916.684,19	5.104.659,19	11,62%	31
202402	0,00	0,00	4.187.975,00	35.080,95	951.765,14	5.139.740,14	11,07%	29
202403	0,00	0,00	4.187.975,00	36.799,45	988.564,59	5.176.539,59	10,85%	31
202404	0,00	0,00	4.187.975,00	34.697,95	1.023.262,54	5.211.237,54	10,56%	30
202405	0,00	0,00	4.187.975,00	34.819,93	1.058.082,47	5.246.057,47	10,24%	31
202406	0,00	0,00	4.187.975,00	33.377,20	1.091.459,66	5.279.434,66	10,14%	30
TOTALES	76.006.790,00	4.187.975,00		1.091.459,66				

SALDO TOTAL CAPITAL: 4.187.975,00
SALDO TOTAL INTERESES: 1.091.459,66
TOTAL LIQUIDACION CREDITO: 5.279.434,66

LIQUIDACION DE CREDITO Y COSTAS

 PENSIONADO **RICAUARTE ARMESTRO ANDRES** CEDULA DE CIUDADANIA **9,054,051**

 ENTIDAD : **UNIVERSIDAD DE CARTAGENA**

 RESOLUCION No.: **890** de 14-09-02

 FECHA DE RECONOCIMIENTO: **2000-10-27**

PORCENTAJE DE CONCURRENCIA

9,68%

 CUANTIA INICIAL **\$ 771,914,44**

 PENSION INICIAL **\$ 7,978,364,46**

 PROCESO No. **24-091**

LEY 68 de 1923 Art. 9	12,00%	FECHA INICIO	30-09-21
FECHA ENVIO CUENTA DE COBRO	11-10-21	FECHA CORTE DE CAPITAL	30-12-21
		FECHA CORTE DE INTERESES	30-06-24

CEDULA	FECHA	CONCEPTO	VALOR PAGADO (MESADA)	PARTICIPACION	VALOR CUOTA PARTE	VALOR CUOTA PARTE ACUMULADO	DIAS DE MORA	INTERESES	INTERES ACUMULADO
DTF						\$0,00			0,00
2,05%	30-09-21	PAGO TOTAL MES	\$ 22,713,150,00	9,68%	\$2,197,519,12	\$2,197,519,12	31	0,00	0,00
2,22%	30-10-21	PAGO TOTAL MES	\$ 22,713,150,00	9,68%	\$2,197,519,12	\$4,395,038,24	30	3,969,44	3,969,44
2,65%	30-11-21	PAGO TOTAL MES	\$ 22,713,150,00	9,68%	\$2,197,519,12	\$6,592,557,37	31	9,773,90	13,743,34
3,08%	30-12-21	PAGO TOTAL MES	\$ 45,426,300,00	9,68%	\$4,395,038,24	\$10,987,595,61	30	16,457,76	30,201,10
3,47%	30-01-22	PAGO TOTAL MES	\$ 0,00	9,68%	\$0,00	\$10,987,595,61	31	31,878,80	62,079,90
4,31%	28-02-22	PAGO TOTAL MES	\$ 0,00	9,68%	\$0,00	\$10,987,595,61	29	36,899,30	98,979,20
4,97%	30-03-22	PAGO TOTAL MES	\$ 0,00	9,68%	\$0,00	\$10,987,595,61	30	43,891,28	142,870,48
5,97%	30-04-22	PAGO TOTAL MES	\$ 0,00	9,68%	\$0,00	\$10,987,595,61	31	54,245,46	197,115,94
7,04%	30-05-22	PAGO TOTAL MES	\$ 0,00	9,68%	\$0,00	\$10,987,595,61	30	61,611,49	258,727,42
7,72%	30-06-22	PAGO TOTAL MES	\$ 0,00	9,68%	\$0,00	\$10,987,595,61	31	69,616,59	328,344,02
9,30%	30-07-22	PAGO TOTAL MES	\$ 0,00	9,68%	\$0,00	\$10,987,595,61	30	80,602,58	408,946,60
10,57%	30-08-22	PAGO TOTAL MES	\$ 0,00	9,68%	\$0,00	\$10,987,595,61	31	94,167,18	503,113,77
10,99%	30-09-22	PAGO TOTAL MES	\$ 0,00	9,68%	\$0,00	\$10,987,595,61	31	97,736,09	600,849,87
11,60%	30-10-22	PAGO TOTAL MES	\$ 0,00	9,68%	\$0,00	\$10,987,595,61	30	99,563,30	700,413,17
12,63%	30-11-22	PAGO TOTAL MES	\$ 0,00	9,68%	\$0,00	\$10,987,595,61	31	111,554,53	811,967,70
13,42%	30-12-22	PAGO TOTAL MES	\$ 0,00	9,68%	\$0,00	\$10,987,595,61	30	114,314,49	926,282,19
13,91%	30-01-23	PAGO TOTAL MES	\$ 0,00	9,68%	\$0,00	\$10,987,595,61	31	122,212,31	1,048,494,51
14,39%	28-02-23	PAGO TOTAL MES	\$ 0,00	9,68%	\$0,00	\$10,987,595,61	29	117,996,50	1,166,491,01
13,31%	30-03-23	PAGO TOTAL MES	\$ 0,00	9,68%	\$0,00	\$10,987,595,61	30	113,429,13	1,279,920,13
12,53%	30-04-23	PAGO TOTAL MES	\$ 0,00	9,68%	\$0,00	\$10,987,595,61	31	110,717,23	1,390,637,37
12,57%	30-05-23	PAGO TOTAL MES	\$ 0,00	9,68%	\$0,00	\$10,987,595,61	30	107,452,45	1,498,089,81
13,02%	30-06-23	PAGO TOTAL MES	\$ 0,00	9,68%	\$0,00	\$10,987,595,61	31	114,813,52	1,612,903,33
13,58%	30-07-23	PAGO TOTAL MES	\$ 0,00	9,68%	\$0,00	\$10,987,595,61	30	115,600,89	1,728,504,22
13,71%	30-08-23	PAGO TOTAL MES	\$ 0,00	9,68%	\$0,00	\$10,987,595,61	31	120,554,28	1,849,058,50
13,07%	30-09-23	PAGO TOTAL MES	\$ 0,00	9,68%	\$0,00	\$10,987,595,61	31	115,230,59	1,964,289,09
13,09%	30-10-23	PAGO TOTAL MES	\$ 0,00	9,68%	\$0,00	\$10,987,595,61	30	111,656,03	2,075,945,12
12,76%	30-11-23	PAGO TOTAL MES	\$ 0,00	9,68%	\$0,00	\$10,987,595,61	31	112,642,01	2,188,587,13
12,63%	30-12-23	PAGO TOTAL MES	\$ 0,00	9,68%	\$0,00	\$10,987,595,61	30	107,938,38	2,296,525,51
11,62%	30-01-24	PAGO TOTAL MES	\$ 0,00	9,68%	\$0,00	\$10,987,595,61	31	103,066,36	2,399,591,87
11,07%	28-02-24	PAGO TOTAL MES	\$ 0,00	9,68%	\$0,00	\$10,987,595,61	29	92,038,65	2,491,630,52
10,85%	30-03-24	PAGO TOTAL MES	\$ 0,00	9,68%	\$0,00	\$10,987,595,61	31	96,547,83	2,588,178,35
10,56%	30-04-24	PAGO TOTAL MES	\$ 0,00	9,68%	\$0,00	\$10,987,595,61	31	94,082,05	2,682,260,40
10,24%	30-05-24	PAGO TOTAL MES	\$ 0,00	9,68%	\$0,00	\$10,987,595,61	30	88,395,58	2,770,655,99
10,14%	30-06-24	PAGO TOTAL MES	\$ 0,00	9,68%	\$0,00	\$10,987,595,61	31	90,500,42	2,861,156,40

CONSOLIDADO DE LIQUIDACION DE CRÉDITO Y COSTAS

PENSIONADO	RICAUARTE ARMESTRO ANDRES		
CEDULA DE CIUDADANIA	9,054,051		
TOTAL CAPITAL CUOTAS PARTES	CON CORTE A	30-12-21	\$ 10,987,595,61
INTERESES ANTES DE LEY 1066 DE 2006	CON CORTE A	28-07-06	\$ 0,00
INTERESES LEY 1066 DE 2006	CON CORTE A	30-06-24	\$ 2,861,156,40
COSTAS PROCESALES (8%)	PROCESO No.	24-091	\$ 1,107,900,16

TOTAL LIQUIDACIÓN DE CRÉDITO Y COSTAS
\$ 14,956,652,17



LIQUIDACION DE CREDITO Y COSTAS

PENSIONADO SERJE AHUMADA GUMERCINDO CEDULA DE CIUDADANIA 2,858,420

PROCESO: 24-091
ENTIDAD: UNIVERSIDAD DE CARTAGENA


CONSOLIDADO DE LIQUIDACION DE CRÉDITO Y COSTAS

PENSIONADO	SERJE AHUMADA GUMERCINDO
CEDULA DE CIUDADANIA	2,858,420
TOTAL CAPITAL CUOTAS PARTES	CON CORTE A 30-12-21 \$ 45,948,701,00
INTERESES ANTES DE LEY 1066 DE 2006	CON CORTE A 28-07-06 \$ 0,00
INTERESES LEY 1066 DE 2006	CON CORTE A 30-06-24 \$ 11,975,036,57
COSTAS PROCESALES (8%)	PROCESO 24-091 \$ 4,633,899,01

TOTAL LIQUIDACIÓN DE CRÉDITO Y COSTAS

\$ 62,557,636,58

ELABORÓ: CCS/DMPM
APROBÓ: RAÚL RUEDA
5/08/2024



Penisionado	SERJE AHUMADA GUMERCINDO	Número documento	2858420	Tipo documento	CC
Entidad	UNIVERSIDAD DE CARTAGENA	NIT Entidad	890480123	Concurrencia	40,46%
Tipo pensión	Vejez	Resolución	0879	Fecha resolución	12/06/2006
Efectividad	16/01/1999	Mesada	0,00	Estado	
Tipo cotizante	Causante	Fecha defunción	24/09/2009	Grupo pensional	
Observación					

Entidades:

NIT	Nombre Entidad	Concurrencia	Fecha inicio	Fecha corte de capital	Fecha corte de intereses
890102006	DEPARTAMENTO DEL ATLANTICO	32,31%	01/09/2021	30/12/2021	
890102018	DISTRITO ESPECIAL INDUSTRIAL Y PORTUARIO DE BARRANQUILLA	,6%			
890480123	UNIVERSIDAD DE CARTAGENA	40,46%			30/06/2024
899999041	ALMACENES GENERALES DE DEPOSITO ALMAGRARIO S A	3,72%			
899999094	EMPRESA DE ACUEDUCTO, ALCANTARILLADO Y ASEO DE BOGOTA ESP	5,6%			
899999734	FONDO DE PREVISIÓN SOCIAL DEL CONGRESO DE LA REPÚBLICA	17,31%			

Sustitutos:

Tipo del Id.	Número de Documento	Nombre Pensionado	Genero	Porcentaje Sustitución %	Fecha Afiliación	Fecha Causación	Fecha Inicio Pago	Tipo Pensión	Valor Mesada
CC	1042995257	SERJE GALVAN GUMERSINDO	Masculino	0,00	01/03/2010	01/10/2009	01/03/2010	Sobrevivencia	0.00

Periodo	Mesada	Valor Cuota Parte	Saldo Capital	Intereses	Saldo interés	Total Saldos	DTF	Días
202109	22.713.150,00	9.189.740,00	9.189.740,00	0,00	0,00	9.189.740,00	2,05%	30
202110	22.713.150,00	9.189.740,00	18.379.480,00	17.153,42	17.153,42	18.396.633,42	2,22%	31
202111	22.713.150,00	9.189.740,00	27.569.220,00	39.552,91	56.706,33	27.625.926,33	2,65%	30
202112	45.426.300,00	18.379.481,00	45.948.701,00	87.465,84	144.172,17	46.092.873,17	3,8%	31
202201	0,00	0,00	45.948.701,00	133.312,21	277.484,38	46.226.185,38	3,47%	31
202202	0,00	0,00	45.948.701,00	148.977,86	426.462,23	46.375.163,23	4,31%	28
202203	0,00	0,00	45.948.701,00	189.677,38	616.139,62	46.564.840,62	4,97%	31
202204	0,00	0,00	45.948.701,00	219.510,27	835.649,88	46.784.350,88	5,97%	30
202205	0,00	0,00	45.948.701,00	266.262,88	1.101.912,77	47.050.613,77	7,04%	31
202206	0,00	0,00	45.948.701,00	281.704,95	1.383.617,71	47.332.318,71	7,72%	30
202207	0,00	0,00	45.948.701,00	348.345,59	1.731.963,30	47.680.664,30	9,3%	31
202208	0,00	0,00	45.948.701,00	393.792,58	2.125.755,88	48.074.456,88	10,57%	31
202209	0,00	0,00	45.948.701,00	395.474,82	2.521.230,70	48.469.931,70	10,99%	30
202210	0,00	0,00	45.948.701,00	430.301,72	2.951.532,42	48.900.233,42	11,6%	31
202211	0,00	0,00	45.948.701,00	451.380,03	3.402.912,44	49.351.613,44	12,63%	30
202212	0,00	0,00	45.948.701,00	494.065,75	3.896.978,19	49.845.679,19	13,42%	31
202301	0,00	0,00	45.948.701,00	511.072,99	4.408.051,18	50.356.752,18	13,91%	31
202302	0,00	0,00	45.948.701,00	476.340,75	4.884.391,92	50.833.092,92	14,39%	28
202303	0,00	0,00	45.948.701,00	490.238,56	5.374.630,48	51.323.331,48	13,31%	31
202304	0,00	0,00	45.948.701,00	447.992,63	5.822.623,11	51.771.324,11	12,53%	30
202305	0,00	0,00	45.948.701,00	464.403,27	6.287.026,38	52.235.727,38	12,57%	31
202306	0,00	0,00	45.948.701,00	464.564,55	6.751.590,93	52.700.291,93	13,02%	30
202307	0,00	0,00	45.948.701,00	499.626,51	7.251.217,44	53.199.918,44	13,58%	31
202308	0,00	0,00	45.948.701,00	504.139,36	7.755.356,80	53.704.057,80	13,71%	31
202309	0,00	0,00	45.948.701,00	466.251,85	8.221.608,65	54.170.309,65	13,07%	30
202310	0,00	0,00	45.948.701,00	482.573,96	8.704.182,61	54.652.883,61	13,09%	31
202311	0,00	0,00	45.948.701,00	455.779,52	9.159.962,13	55.108.663,13	12,76%	30
202312	0,00	0,00	45.948.701,00	466.503,81	9.626.465,93	55.575.166,93	12,63%	31
202401	0,00	0,00	45.948.701,00	431.007,58	10.057.473,51	56.006.174,51	11,62%	31
202402	0,00	0,00	45.948.701,00	384.893,43	10.442.366,94	56.391.067,94	11,07%	29
202403	0,00	0,00	45.948.701,00	403.748,09	10.846.115,03	56.794.816,03	10,85%	31
202404	0,00	0,00	45.948.701,00	380.691,32	11.226.806,35	57.175.507,35	10,56%	30
202405	0,00	0,00	45.948.701,00	382.029,64	11.608.835,99	57.557.536,99	10,24%	31
202406	0,00	0,00	45.948.701,00	366.200,58	11.975.036,57	57.923.737,57	10,14%	30
TOTALES	113.565.750,00	45.948.701,00		11.975.036,57				

SALDO TOTAL CAPITAL:	45.948.701,00
SALDO TOTAL INTERESES:	11.975.036,57
TOTAL LIQUIDACION CREDITO:	57.923.737,57

**UNIVERSIDAD DE CARTAGENA
CONSOLIDADO
PROCESO: 24-091**

ITEM	NOMBRE	CEDULA	CAPITAL	INTERESES	COSTAS 8%	TOTAL
1	ARANA DELGADILLO FARID	17,159,087	\$ 2,520,956,00	\$ 657,005,30	\$ 254,236,90	\$ 3,432,198,20
2	BENEDETTI VARGAS ALVARO ENRIQUE	9,074,551	\$ 23,462,685,00	\$ 6,114,786,81	\$ 2,366,197,74	\$ 31,943,669,55
3	CONSUEGRA HIGGINS JOSE ENRIQUE	2,878,972	\$ 11,565,549,00	\$ 3,014,184,72	\$ 1,166,378,70	\$ 15,746,112,42
4	ESPINOSA FACIOLINCE CARLOS ADOLFO	3,227,101	\$ 1,583,060,00	\$ 412,573,17	\$ 159,650,65	\$ 2,155,283,82
5	GOMEZ PRADA INES	41,354,234	\$ 4,099,724,00	\$ 1,068,459,91	\$ 413,454,71	\$ 5,581,638,62
6	NAVARRO DIAZGRANADOS EFRAIN	9,045,682	\$ 5,598,791,00	\$ 1,459,143,03	\$ 564,634,72	\$ 7,622,568,75
7	PEÑALOSA GALLO ISMAEL	3,792,015	\$ 4,187,975,00	\$ 1,091,459,66	\$ 422,354,77	\$ 5,701,789,43
8	RICAUARTE ARMESTRO ANDRES	9,054,051	\$ 10,987,595,61	\$ 2,861,156,40	\$ 1,107,900,16	\$ 14,956,652,17
9	SERJE AHUMADA GUMERCINDO	2,858,420	\$ 45,948,701,00	\$ 11,975,036,57	\$ 4,633,899,01	\$ 62,557,636,58
	TOTAL		\$ 109,955,036,61	\$ 28,653,805,57	\$ 11,088,707,37	\$ 149,697,549,55

ELABORÓ: CCS/DMPM

APROBÓ: RAÚL RUEDA

5/08/2024

